

Test case 1: Authentication Flow:

Test case: Search and filter flow:

test case: filter

Test case: Search not found product:

Tên Test Case: Kiểm thử bộ lọc sản phẩm trên trang web

Tên Test Case: Kiểm thử bộ lọc sản phẩm trên trang web và filter

kiểm thử chọn loại sản phẩm

Tên Test Case: Kiểm thử clear filter

Tên Test Case: Chọn 1 loại sản phẩm, tăng kích thước, thêm vào giỏ hàng

Tên Test Case: Chọn 1 loại sản phẩm, tăng số lượng, thêm vào giỏ hàng

Tên Test Case: Chọn nhiều loại sản phẩm, thêm vào giỏ hàng

Tên Test Case: xóa sản phẩm trong giỏ hàng

tăng và giảm số lượng sản phẩm trong giỏ hàng kiểm tra số tiền

~~**Tên Test Case:** Thêm mã khuyến mãi khi ở trang giỏ hàng và nhận giảm giá~~

Tên Test Case: Kiểm thử lọc sản phẩm theo khuyến mãi

Kiểm thử đặt hàng

Thêm giỏ hàng tiếp tục mua hàng không thanh toán

Thay đổi thông tin cá nhân

Cập nhật địa chỉ

thêm địa chỉ

Test case 1: Authentication Flow:

1. Navigate to <http://teststore.automationtesting.co.uk/>
2. Enter invalid email and incorrect password.
3. Click "Login" and verify the unsuccessful login.
4. Ensure the page stays on the login screen.
5. Enter valid email and password.
6. Click "Login" and verify the successful login.
7. Confirm redirection to the "My Account" page.
8. On the "My Account" page, click "Logout" and verify successful logout.

Test case: Search and filter flow:

1. Navigate to <http://teststore.automationtesting.co.uk/>
2. Enter search
3. Verify return **Kiểm Tra Tất Cả Các Kết Quả Có Chứa Từ Khóa Tìm Kiếm:**

test case: filter

1. truy cập <http://teststore.automationtesting.co.uk/3-clothes>
2. Sắp xếp theo giá thấp đến cao: Chọn tùy chọn sắp xếp giá thấp đến cao trên trang tìm kiếm.
3. Lấy danh sách sản phẩm đã sắp xếp: Lấy danh sách sản phẩm sau khi đã sắp xếp theo giá.
4. **Kiểm Tra Tăng Giá:**
 - Thực hiện một vòng lặp while để kiểm tra xem giá của sản phẩm thứ "i" có tăng dần không.

Test case: Search not found product:

1. Navigate to <http://teststore.automationtesting.co.uk/>
2. Enter search **nhon dep trai**
3. Verify return Sorry for the inconvenience

Tên Test Case: Kiểm thử bộ lọc sản phẩm trên trang web

1. Navigate to <http://teststore.automationtesting.co.uk/6-accessories>
2. Click **Home Accessories (8)**
3. Lấy Tổng Số Lượng Sản Phẩm Trên Trang:
4. Xác minh rằng số lượng sản phẩm sau khi áp dụng bộ lọc đúng như số lượng sản phẩm trên trang.

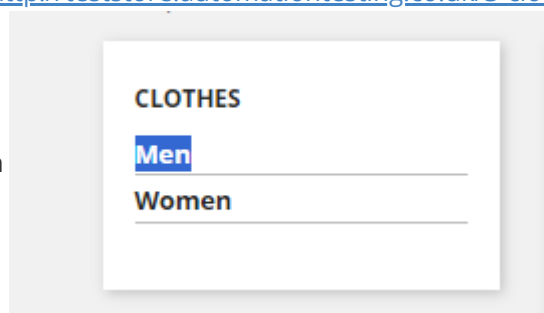
Tên Test Case: Kiểm thử bộ lọc sản phẩm trên trang web và filter

1. Navigate to <http://teststore.automationtesting.co.uk/6-accessories>
2. Click **Home Accessories (8)**
3. *Lấy Tổng Số Lượng Sản Phẩm Trên Trang:
4. Xác minh rằng số lượng sản phẩm sau khi áp dụng bộ lọc đúng như số lượng sản phẩm trên trang.
5. Sắp xếp theo giá thấp đến cao: Chọn tùy chọn sắp xếp giá thấp đến cao trên trang tìm kiếm.
6. Lấy danh sách sản phẩm đã sắp xếp: Lấy danh sách sản phẩm sau khi đã sắp xếp theo giá.

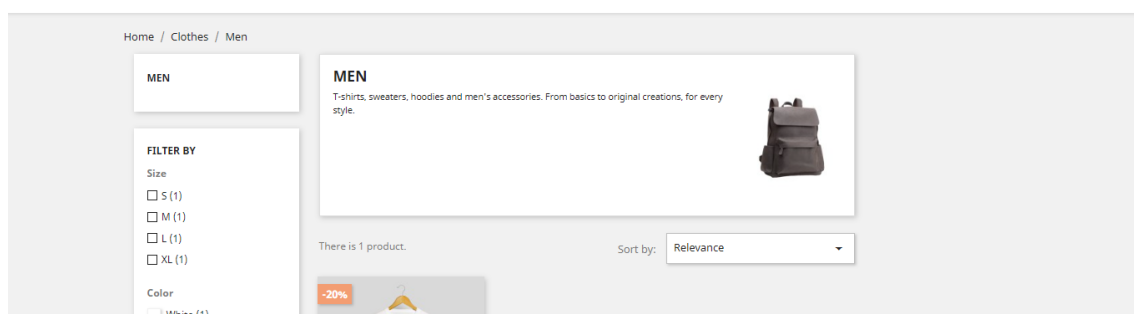
kiểm thử chọn loại sản phẩm

1. truy cập <http://teststore.automationtesting.co.uk/3-clothes>

2. chọn men

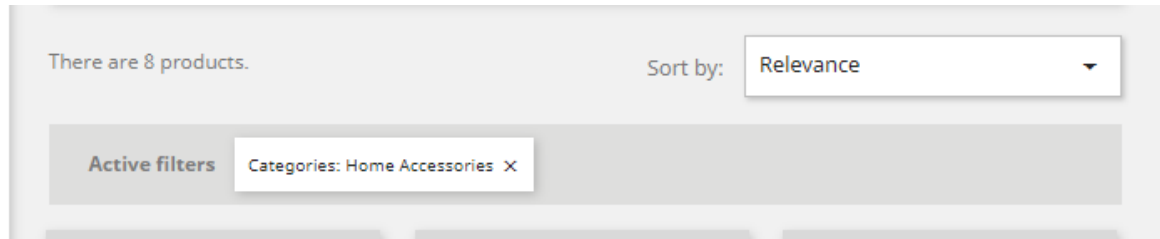


3. Kiểm tra



Tên Test Case: Kiểm thử clear filter

1. Navigate to <http://teststore.automationtesting.co.uk/6-accessories>
2. Click **Home Accessories** (8) &
3. Click clear all button
4. Kiểm tra active filter mất or check số lượng sản phẩm



Tên Test Case: Chọn 1 loại sản phẩm, tăng kích thước, thêm vào giỏ hàng

1. Truy Cập: <http://teststore.automationtesting.co.uk/>
2. scoll on product and click quick view
3. **Chọn loại sản phẩm:** Chọn loại của sản phẩm trên trang sản phẩm.
4. **Tăng kích thước:** Tăng kích thước sản phẩm (ví dụ: 60x90cm).
5. kiểm tra kích thước bằng với kích thước hiển thị trên giỏ hàng

Tên Test Case: Chọn 1 loại sản phẩm, tăng số lượng, thêm vào giỏ hàng

1. Truy Cập: <http://teststore.automationtesting.co.uk/>
2. scoll on product and click quick view
3. **Chọn loại sản phẩm:** Chọn loại của sản phẩm trên trang sản phẩm.
4. tăng số lượng +1
5. **Thêm vào giỏ hàng:** Nhấn nút "Thêm vào giỏ hàng" sau khi đã chọn biến thể và tăng kích thước.
6. Click button giỏ hàng
7. kiểm tra số lượng sản phẩm có đúng == 2

Tên Test Case: Chọn nhiều loại sản phẩm, thêm vào giỏ hàng

1. Truy Cập: <http://teststore.automationtesting.co.uk/>
2. scoll on product and click quick view
3. **Chọn loại sản phẩm:** Chọn loại của sản phẩm trên trang sản phẩm.
4. Thêm một sản phẩm khác
5. Click button giỏ hàng
6. kiểm tra số lượng sản phẩm có đúng == 2

Tên Test Case: xóa sản phẩm trong giỏ hàng

1. Truy Cập: <http://teststore.automationtesting.co.uk/>
2. scoll on product and click quick view

3. **Chọn loại sản phẩm:** Chọn loại của sản phẩm trên trang sản phẩm.
 4. **Tăng kích thước:** Tăng kích thước sản phẩm (ví dụ: 60x90cm).
 5. **Thêm vào giỏ hàng:** Nhấn nút "Thêm vào giỏ hàng" sau khi đã chọn biến thể và tăng kích thước.
 6. Click button giỏ hàng
 7. xóa sản phẩm trong giỏ hàng
 8. kiểm tra số lượng sản phẩm có đúng == 0
-

tăng và giảm số lượng sản phẩm trong giỏ hàng kiểm tra số tiền

~~Tên Test Case: Thêm mã khuyến mãi khi ở trang giỏ hàng và nhận giảm giá~~

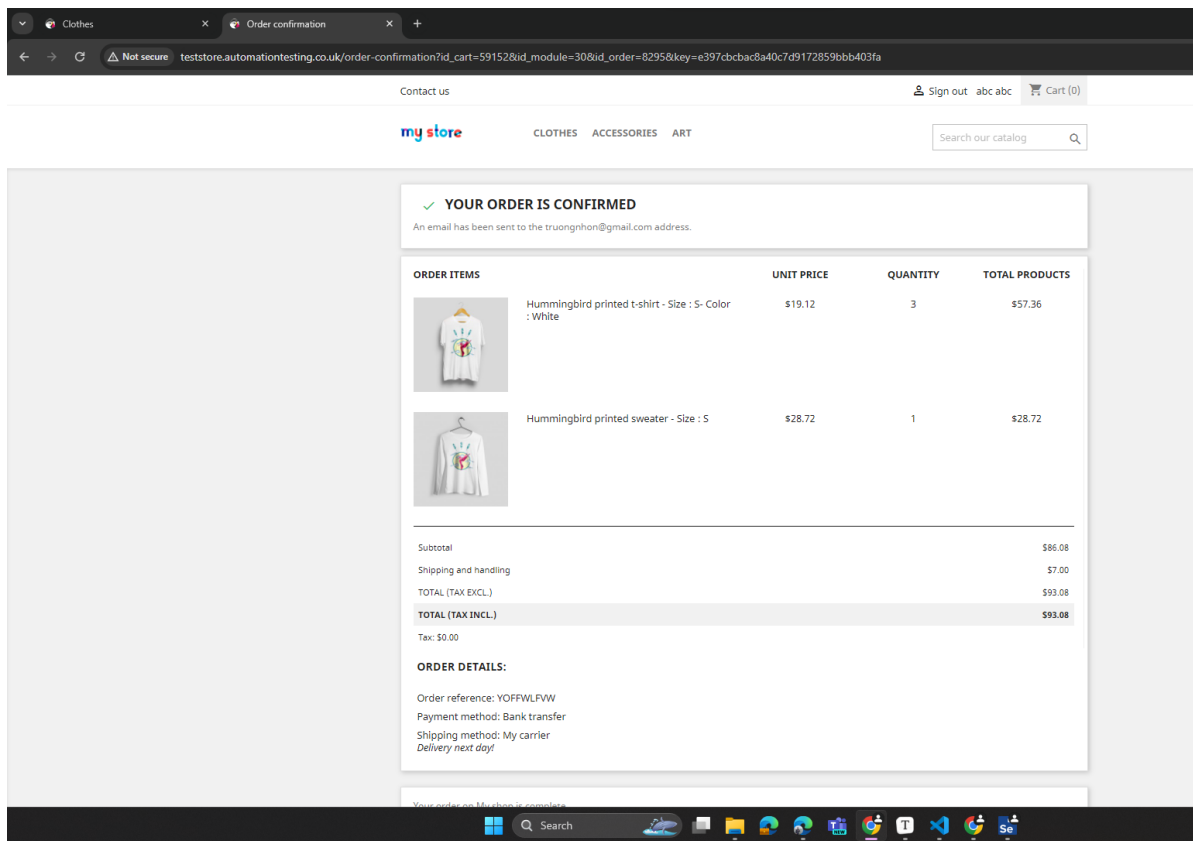
1. ~~Truy Cập:~~ <http://teststore.automationtesting.co.uk/cart>
 2. ~~Nhập mã khuyến mãi:~~ Nhập mã khuyến mãi hợp lệ vào trường tương ứng trên trang giỏ hàng.
 3. ~~Nhận giảm giá:~~ Xác nhận giảm giá sau khi nhập mã khuyến mãi và lấy giá trị tổng giá trị mới.
-

Tên Test Case: Kiểm thử lọc sản phẩm theo khuyến mãi

1. truy cập <http://teststore.automationtesting.co.uk/prices-drop>
 2. **Kiểm Tra Sản Phẩm Hiện Thị Có Khuyến Mãi:**
 - Sử dụng vòng lặp để kiểm tra từng sản phẩm trong danh sách và đảm bảo rằng chúng có thông báo khuyến mãi.
-

Kiểm thử đặt hàng

1. truy cập web
2. click giỏ hàng
3. click thanh toán
4. điền thông tin address, payment (option 2)
5. kiểm tra số lượng sản phẩm đúng



Thêm giỏ hàng tiếp tục mua hàng không thanh toán

Thay đổi thông tin cá nhân

1. <http://teststore.automationtesting.co.uk/identity>
2. đổi thông tin
3. save
4. check sau khi reload ten đã update

Cập nhật địa chỉ

thêm địa chỉ