

La chaine de valeur

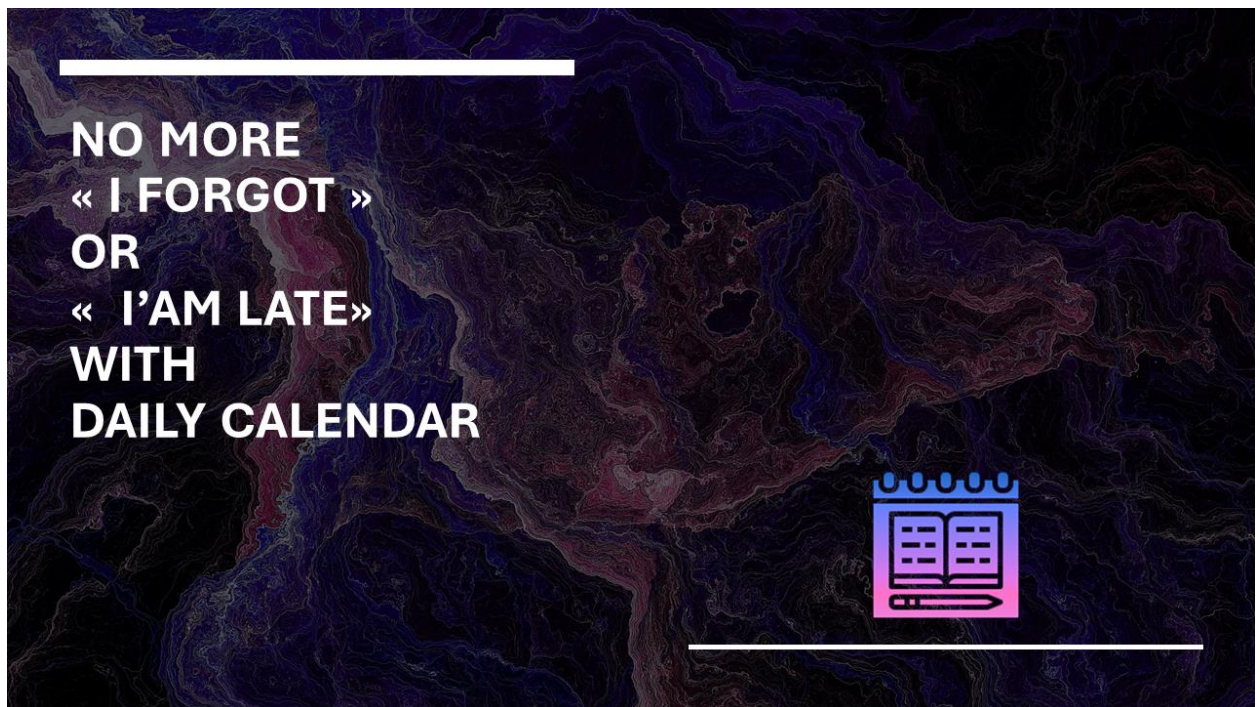
Table des matières

Logo	1
Slogan	2
Formulaire	3
Les personas.....	4
Benchmark.....	5
Les fonctionnalités du Digitalendar	6
Les spécifités du Digitalendar	7
Les avantages du Digitalendar.....	8

Logo



Slogan



Formulaire

https://docs.google.com/forms/d/e/1FAIpQLSeMIbutZpqxDsXi8VHTy438E1gkwAZzgPccYNLTUD1KXFf4mg/viewform?usp=pp_url

Personas

Bernard



Âge
21

Niveau d'études
Master

Réseaux sociaux



Les applications préférées au lieu d'éducation

- Gmail
- Teams
- Skype
- Zoom

Objectifs

- Optimiser la productivité
- Réduire le flux d'emails

outils nécessaires au quotidien

- outil d'e-mailing
- outil de communication

Besoins

- Avoir un calendrier automatique avec toutes les réunions et tous les cours en déterminant les durées

Emiline



Âge
19

Niveau d'études
Licence

Réseaux sociaux



Les applications préférées au lieu d'éducation

- Gmail
- Discord
- Google meet

Outils nécessaires au quotidien

- Outil d'e-mailing
- outil de communication

Objectifs

avoir une vision globale de l'activité au niveau d'un rdv dans un calendrier

Besoins

- Possibilité de créer et planifier des tâches et des événements avec une description détaillée
- Afficher et gérer les calendriers dans des colonnes indépendantes

Tanguy



Âge
22

Niveau d'études
bachelor

Réseaux sociaux



Les applications préférées au lieu d'éducation

- Gmail
- Merlin
- Teams

Outils nécessaires au quotidien

- outil d'e-mailing
- outil de communication


Besoins



- un moteur de recherche dans un calendrier qui permet de lancer des recherches dans tous les événements passés et futurs
- Afficher et gérer les calendriers dans des colonnes indépendantes, cela indique clairement qu'il est plus rapide et plus facile

Objectifs

- Gagner du temps

Benchmark

	Les fonctionnalités	Synchronisation plusieurs calendriers	Les plateformes	La satisfaction des clients
Google agenda 	<ul style="list-style-type: none">-Personnaliser le calendrier-Gérer plusieurs calendriers en même temps-Récupérer les rdv supprimés	Oui (selon l'adresse de votre compte google)	<ul style="list-style-type: none">-Android-Windows-Apple	4.9/5

Teams agenda 	- Voir toutes les réunions passées ou à venir - Effectuer des actions clés sur des réunions telles que Rejoindre, Modifier et Annuler à partir du menu contextuel des réunions affichées	Non	-Android -Windows -Apple -Ubuntu	4.2/5
Outlook 	-Partager votre agenda avec d'autres personnes -Alerte avant 15min de rdv	Oui	-Android -Windows -Apple	4.6/5

Les fonctionnalités du digitalendar :

- 1. Saisie des événements (Conférence, Soutenance, Suivi ...) :**
 - Prévoir un événement (date, jour, durée ...)
- 2. Création de tâche et d'évènements :**
 - Possibilité de créer et planifier des tâches et des évènements avec une description détaillée
- 3. Préciser le lieu où l'application du rdv**
 - Afficher le lieu et les coordonnées du rdv ou la plateforme à utiliser pour le rdv
- 4. Afficher les jours fériés et les vacances scolaires**
 - Possibilité de voir les jours fériés et les vacances scolaires par rapport à la localisation de l'utilisateur
- 5. Un moteur de recherche**

- Le moteur de recherche de Digitalendar permet de lancer des recherches dans tous les événements passés et futurs

6. Ajouter un commentaire ou un document dans un rdv

- L'utilisateur permet d'ajouter un commentaire ou un document a un rdv pour avoir une vision sur cette réunion

7. Déclenchez différentes actions dynamiques

- Plusieurs événements dynamiques sont disponibles dans daily calendrier, tels que: le clic sur la date, le clic sur l'événement, la suppression / le déplacement d'événement, le redimensionnement de l'événement et système drag and drop un évènement. Chacun des événements dynamiques renvoie des données spécifiques.

Les spécificités du Digitalendar :

1. Gérez plusieurs calendriers côte à côte

- Afficher et gérer les calendriers dans des colonnes indépendantes. Cela indique clairement qu'il est plus rapide et plus facile pour les étudiants qui gèrent plusieurs calendriers

2. Personnalisez votre calendrier

- Cette application offre davantage d'options de personnalisation aux utilisateurs, qui peuvent choisir d'afficher ou de masquer les week-ends s'il n'y a pas de réunion ces jours-là
- Différentes couleurs et nuances peuvent être utilisées comme identificateurs pour un calendrier ou une réunion

3. Le partage de digitalendar

- Vous pouvez autoriser un collègue en lecture et repartage sur votre digitalendar
- De même, vous pouvez autoriser l'accès à votre agenda dans votre école ou le rendre public si besoin

- Aussi vous pouvez générer une URL pour votre agenda et transmettre ce lien à l'extérieur

Les avantages du digitalendar :

1. Gagner du temps

- Digitalendar permet de centraliser toutes les informations sur la disponibilité des équipes d'une entreprise

2. Avoir une vision globale de l'activité

- Digitalendar permet d'avoir une vision globale sur l'ensemble de l'activité d'une conférence

3. Limiter les erreurs

- Digitalendar permet de limiter les dysfonctionnements organisationnels comme les doubles rendez-vous sur un même créneau horaire par exemple.

4. Réduire le flux d'emails

- Généralement, une grande partie des mails concernent des prises de rendez-vous. En utilisant Digitalendar, il est plus simple de repositionner des échéances, d'annuler des réunions et d'en informer les étudiants.

5. Optimiser la productivité

- Grâce à digitalendar, un étudiant gagnera du temps dans la gestion quotidienne des plannings. Un temps précieux, qu'il pourra mettre à profit dans la réalisation de son travail