

出力[190]:

Mリーグレポート

目次:

- [1. Mリーグ成績表](#)
- [2. まだ出ていない選手がいる！](#)
- [3. チーム順位](#)
- [4. ベストスコア](#)
- [5. 順位回数](#)
- [6. アガリ率とトップ率](#)
- [7. 平均打点と放銃平均打点](#)
- [8. さいごに](#)

データ取得日: 2021/10/13

1. Mリーグ成績表

データ取得日時点の成績表は以下になります。

各選手まだ1試合から2試合の出場でまだまだこれからですね。

個人成績をみると松ヶ瀬選手が早くも4試合出ています。

4試合中1位が2回となかなかの好スタートです。

新規加入選手が全員1試合は出場しました。

どの選手もますますの立ち上がりで今後の起用のされ方、活躍に注目です。

出力[194]:

選手名	試合数	総局数	ポイント	平着	1位	2位	3位	4位	トップ率	連対率	ラス回避率	ベストスコア	平均打点	副露率	リーチ率	アガリ率
園田賢	2.0	19.0	-9.8	2.5	0.0	1.0	1.0	0.0	0.0	0.5	1.0	26700.0	2560.0	0.42	0.1	0.26
村上淳	1.0	10.0	-29.4	3.0	0.0	0.0	1.0	0.0	0.0	0.0	1.0	10600.0	5200.0	0.2	0.5	0.1
鈴木たろう	2.0	21.0	36.3	2.0	1.0	0.0	1.0	0.0	0.5	0.5	1.0	40000.0	6100.0	0.19	0.14	0.23
丸山奏子	1.0	10.0	-26.6	3.0	0.0	0.0	1.0	0.0	0.0	0.0	1.0	13400.0	4650.0	0.2	0.2	0.2
二階堂亜樹	1.0	10.0	73.0	1.0	1.0	0.0	0.0	0.0	1.0	1.0	1.0	53000.0	7525.0	0.2	0.3	0.4
勝又健志	0	0	0	0	0	0	0	0	0	0	0	0	0	0	0	0
松ヶ瀬隆弥	4.0	41.0	86.7	2.0	2.0	1.0	0.0	1.0	0.5	0.75	0.75	48400.0	8300.0	0.12	0.29	0.19
二階堂瑠美	1.0	13.0	-57.4	4.0	0.0	0.0	0.0	1.0	0.0	0.0	0.0	2600.0	7350.0	0.0	0.15	0.15
内川幸太郎	1.0	11.0	9.6	2.0	0.0	1.0	0.0	0.0	0.0	1.0	1.0	29600.0	12000.0	0.27	0.0	0.09
岡田紗佳	2.0	19.0	-37.7	3.0	0.0	1.0	0.0	1.0	0.0	0.5	0.5	24900.0	4650.0	0.21	0.21	0.21
沢崎誠	1.0	13.0	68.2	1.0	1.0	0.0	0.0	0.0	1.0	1.0	1.0	48200.0	7666.66	0.3	0.15	0.23
堀慎吾	2.0	21.0	-80.2	3.5	0.0	0.0	1.0	1.0	0.0	0.0	0.5	14900.0	4800.0	0.09	0.09	0.09
滝沢和典	2.0	24.0	-16.1	2.5	0.0	1.0	1.0	0.0	0.0	0.5	1.0	33400.0	6500.0	0.04	0.2	0.16
佐々木寿人	2.0	21.0	33.4	2.5	1.0	0.0	0.0	1.0	0.5	0.5	0.5	56200.0	6520.0	0.14	0.23	0.23
高宮まり	1.0	11.0	-53.1	4.0	0.0	0.0	0.0	1.0	0.0	0.0	0.0	6900.0	2900.0	0.09	0.36	0.09
伊達朱里紗	1.0	13.0	6.0	2.0	0.0	1.0	0.0	0.0	0.0	1.0	1.0	26000.0	8400.0	0.38	0.23	0.23

選手名	試合数	総局数	ポイント	平着	1位	2位	3位	4位	トップ率	連対率	ラス回避率	ベストスコア	平均打点	副露率	リーチ率	アガリ率
多井隆晴	1.0	10.0	-20.2	3.0	0.0	0.0	1.0	0.0	0.0	0.0	1.0	19800.0	5200.0	0.0	0.4	0.1
白鳥翔	1.0	10.0	14.0	2.0	0.0	1.0	0.0	0.0	0.0	1.0	1.0	34000.0	8900.0	0.0	0.3	0.2
松本吉弘	2.0	19.0	22.3	2.0	1.0	0.0	1.0	0.0	0.5	0.5	1.0	33100.0	3200.0	0.21	0.15	0.21
日向藍子	2.0	22.0	-39.3	3.0	0.0	1.0	0.0	1.0	0.0	0.5	0.5	35400.0	5300.0	0.18	0.31	0.18
魚谷侑未	2.0	21.0	42.0	2.0	1.0	0.0	1.0	0.0	0.5	0.5	1.0	38100.0	4628.57	0.14	0.33	0.33
近藤誠一	1.0	10.0	-52.0	4.0	0.0	0.0	0.0	1.0	0.0	0.0	0.0	8000.0	2000.0	0.1	0.1	0.1
茅森早香	2.0	24.0	11.3	2.5	1.0	0.0	0.0	1.0	0.5	0.5	0.5	52300.0	7960.0	0.12	0.37	0.2
東城りお	1.0	10.0	15.7	2.0	0.0	1.0	0.0	0.0	0.0	1.0	1.0	35700.0	7000.0	0.0	0.5	0.3
萩原聖人	2.0	24.0	70.5	1.5	1.0	1.0	0.0	0.0	0.5	1.0	1.0	38600.0	5462.5	0.25	0.25	0.33
瀬戸熊直樹	1.0	10.0	-44.6	4.0	0.0	0.0	0.0	1.0	0.0	0.0	0.0	15400.0	0.0	0.2	0.1	0.0
黒沢咲	1.0	11.0	50.4	1.0	1.0	0.0	0.0	0.0	1.0	1.0	1.0	30400.0	4700.0	0.18	0.27	0.27
本田朋広	2.0	20.0	6.3	2.5	1.0	0.0	0.0	1.0	0.5	0.5	0.5	47400.0	8633.33	0.35	0.15	0.15
小林剛	2.0	23.0	-60.6	3.5	0.0	0.0	1.0	1.0	0.0	0.0	0.5	29000.0	9333.33	0.21	0.17	0.13
朝倉康心	1.0	13.0	-16.8	3.0	0.0	0.0	1.0	0.0	0.0	0.0	1.0	23200.0	2000.0	0.3	0.23	0.15
石橋伸洋	1.0	11.0	-19.1	3.0	0.0	0.0	1.0	0.0	0.0	0.0	1.0	20900.0	4200.0	0.45	0.18	0.27
瑞原明奈	2.0	21.0	17.2	2.0	0.0	2.0	0.0	0.0	0.0	1.0	1.0	28700.0	3287.5	0.28	0.23	0.38

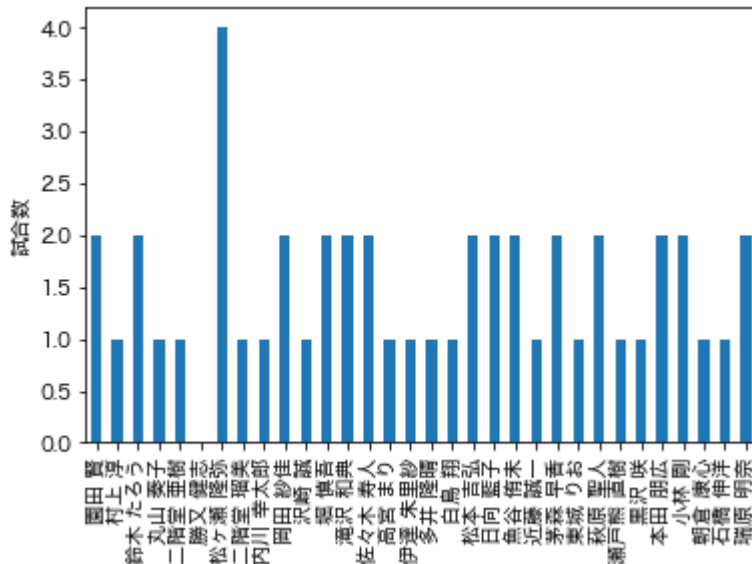
まだ勝俣選手が出ていません。
いつ出るのか待ち遠しいですね。

EX風林火山は松ヶ瀬選手が初戦から連投と早くも4試合出場とMリーグへの慣れも含め、オーディションから勝ち上がった勢いをMリーグにぶつけていく形でしょう。

EX風林火山の采配に注目です。

出力[195]:

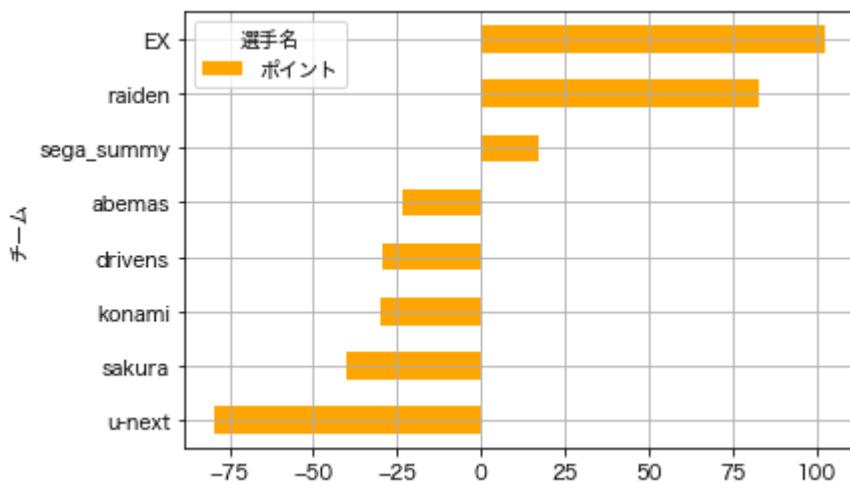
Text(0, 0.5, '試合数')



全チームのポイント数を見ていきましょう。
好スタートの雷電でしたが、EX風林火山がわずかに19.3ポイントのリードで首位に立っています。
順位の回数は雷電と風林火山は一緒です。得点数の差が出ているだけです。
3位からはu-nextが若干低く再開となっていますが、どんぐりの背比べです。
1位を取れば順位はすぐに大きく入れ替わります。
u-nextとしては、3位、4位は避けて序盤から突き放されないようにしたいところです。

出力[197]:

選手名	試合数	総局数	ポイント	1位	2位	3位	4位
チーム							
EX	6.0	64.0	102.3	3.0	1.0	0.0	2.0
raiden	6.0	65.0	82.6	3.0	1.0	0.0	2.0
sega_summy	6.0	65.0	17.0	2.0	1.0	1.0	2.0
abemas	6.0	61.0	-23.2	1.0	2.0	2.0	1.0
drivens	6.0	60.0	-29.5	1.0	1.0	4.0	0.0
konami	6.0	69.0	-29.8	1.0	2.0	1.0	2.0
sakura	6.0	64.0	-40.1	1.0	2.0	1.0	2.0
u-next	6.0	68.0	-79.3	0.0	2.0	3.0	1.0



4. ベストスコア

コナミの56200と攻撃力の高さは今シーズンも光っています。

u-nextはここまで3万点も満たないです。

打点が低いところが気になります。

なかなか得点を伸ばせないところ、合理的な打ち方で守備への意識が強い結果かわかりませんが、昨シーズンからのなかなか得点を積み上げて勝ちきれないところが残っている印象があります。

少し気になるところです。

abemasは35400点のベストスコアと低い中でもトータルポイントは-23.2と順位は3位。

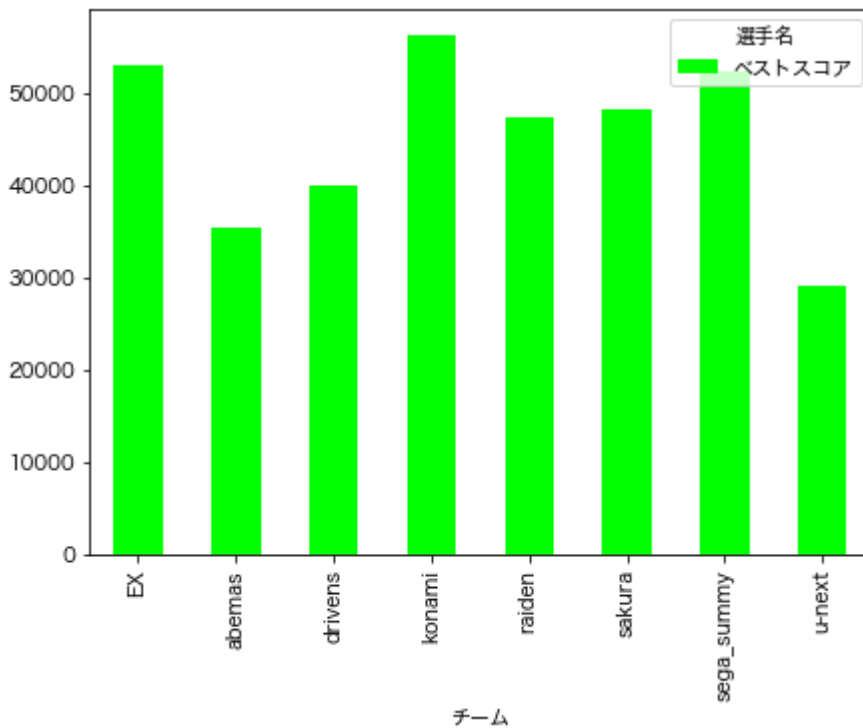
守るところは守り、少ないチャンスをものにするところは今シーズンも光っており、強さを感じます。

出力[199]:

選手名	ベストスコア
チーム	
EX	53000.0
abemas	35400.0
drivens	40000.0
konami	56200.0
raiden	47400.0
sakura	48200.0
sega_summy	52300.0
u-next	29000.0

出力[200]:

<AxesSubplot:xlabel='チーム'>



5. 順位回数

各チームの順位回数を集計したグラフになります。

u-next以外は1回以上1位を取り、まずは1勝これからだということでしょう。

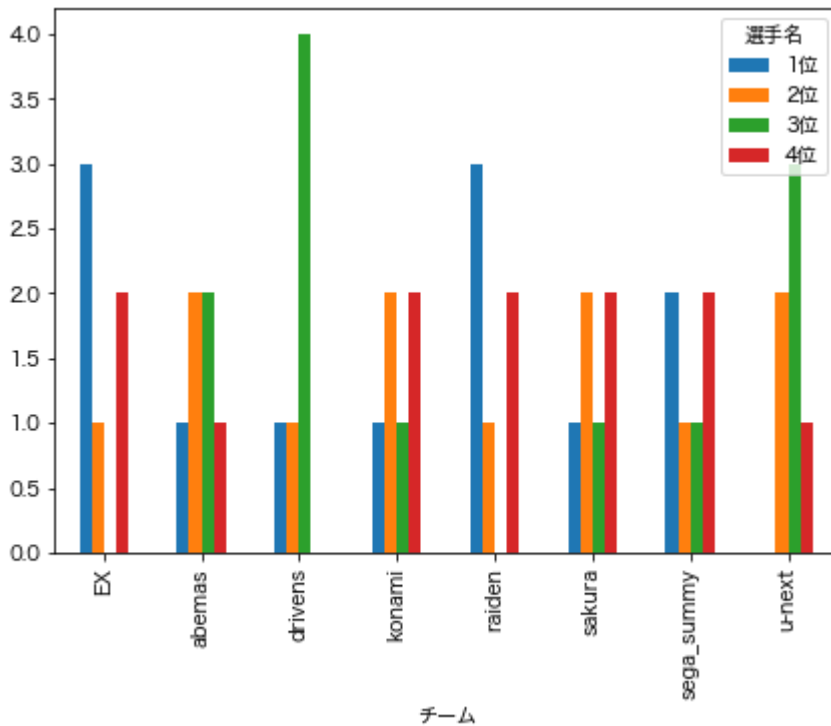
まだ1位を取れていないu-nextがなかなかまた波に乗れないのではないかと心配などころです。

まあまだ6試合ですからね。

1回1位、役満とかとると雰囲気がガラッと変わるので長い目で見ましょう。

出力[201]:

<AxesSubplot:xlabel='チーム'>



6. アガリ率とトップ率

チーム別平均の上がり率とトップ率の散布図になります。

1位雷電は唯一放銃率が9%を下回ります。

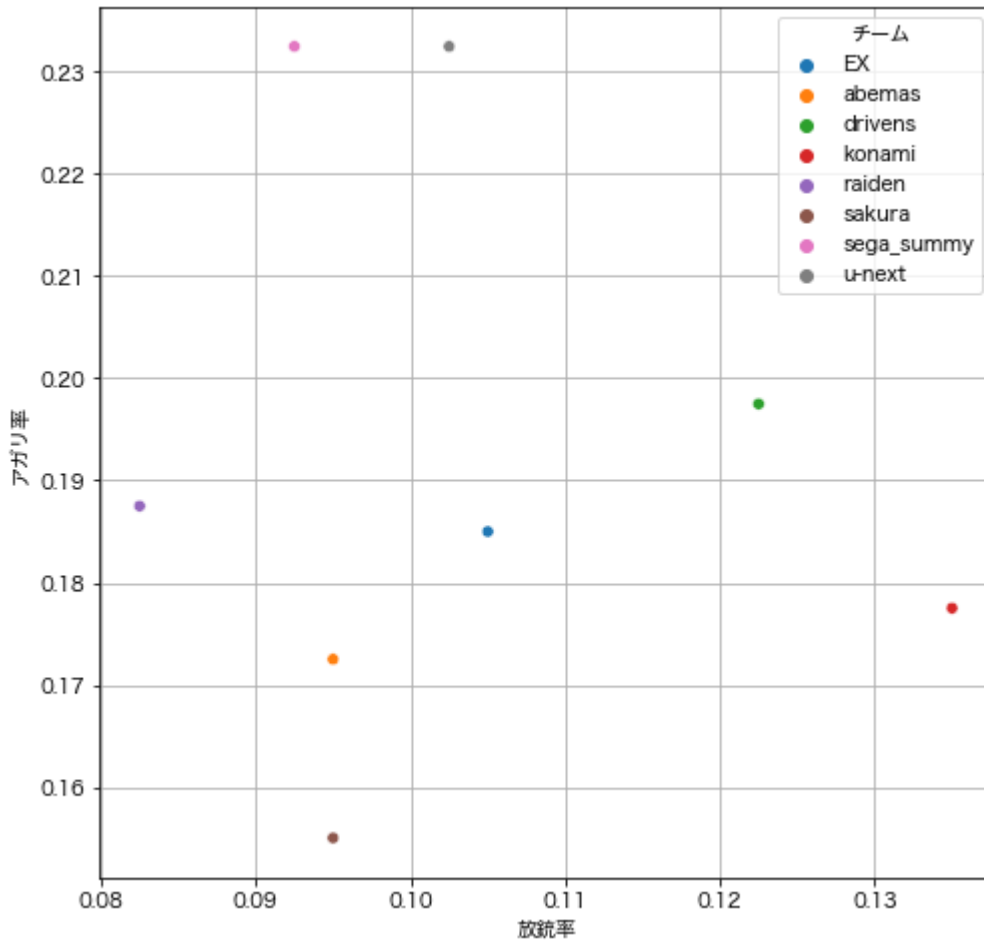
アガリ率は19%弱と8チームの中の平均的なところですが、振り込まずに上がっているところがスタート6試合で強いところでしょう。

コナミは放銃率が一番高く、アガリ率が低いと現在のところなかなか厳しい戦いになっています。

佐藤寿人選手を筆頭に高いリーチ率でアガって高得点を決めていくスタイルの麻雀としてはここは我慢のしどころでしょうか。

セガサミー、u-nextはトップのアガリ率を最初6試合のデータでは取っておりますが、なかなか思うような麻雀はできていません。

ただアガリ率が高く放銃率は抑えているので最初6試合の結果が思うようにいかなくてもこれから数字がついてくるところを期待しましょう。



7. 平均打点と放銃平均打点

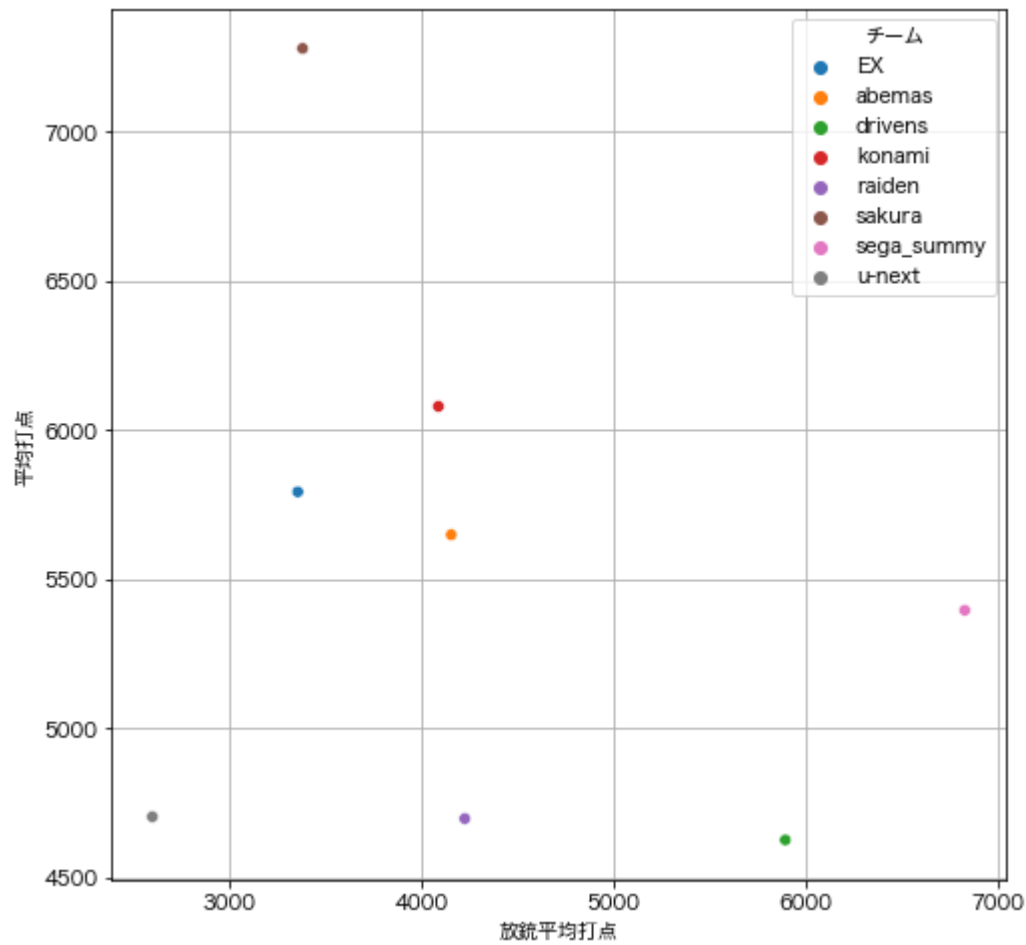
ここではチーム別平均打点と放銃平均打点の散布図を示します。

グラフからサクラナイツは平均打点7000を超えと他チームから頭ひとつ抜けています。

セガサミーは放銃平均打点が一番高く、序盤の戦いでは1回の失点が大きいのところが厳しい現状でしょう。

意外にも雷電は平均打点が高くありません。

しかし、接戦を勝ち抜いて現在順位が1位！少し差を縮められましたが、突き放していきたいところです。



8. さいごに

まだ始まったばかりです。

各チームの活躍を期待しましょう！