

# MANUAL BOOK

***SISMORAWA***

***SISTEM INFORMASI  
MONITORING KEHADIRAN  
ANGGOTA ORAMAWA***

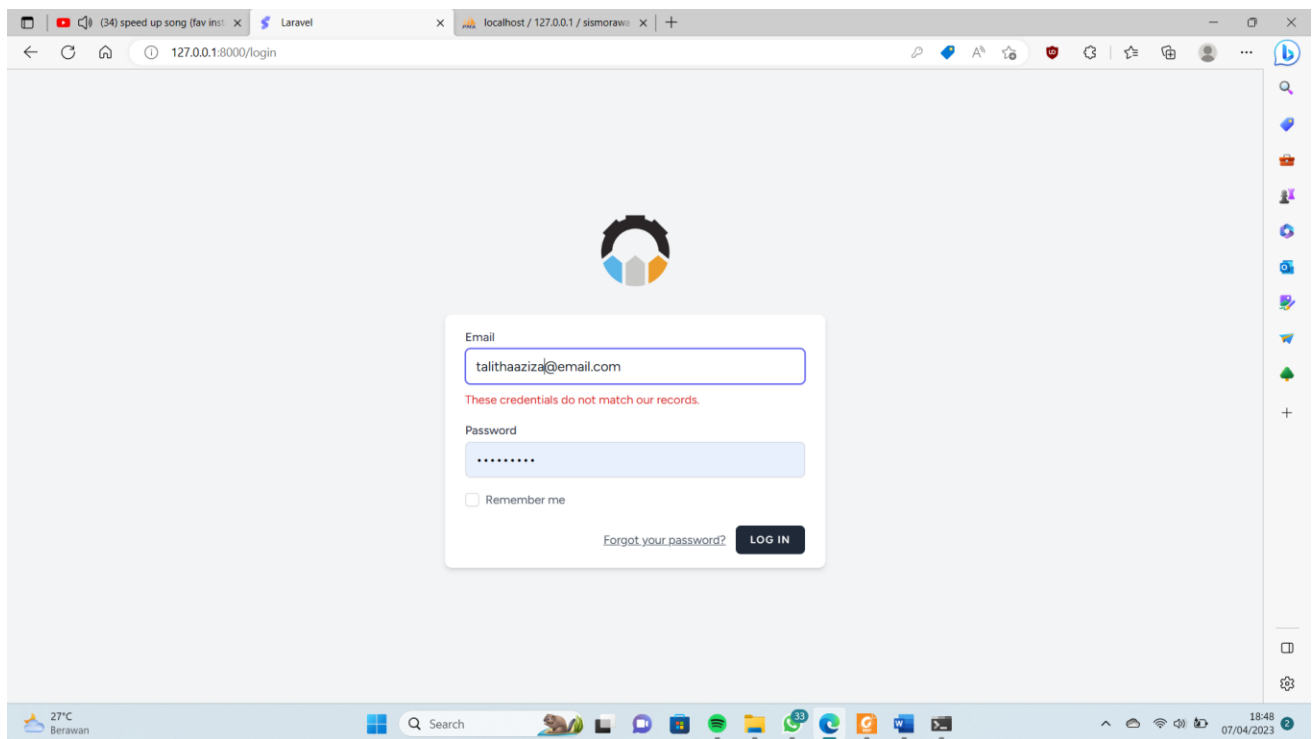
# Pengenalan Aplikasi

SISMORAWA atau sebuah Sistem Informasi Monitoring Kehadiran Anggota Ormawa di Politeknik Negeri Cilacap adalah suatu aplikasi yang dirancang untuk mempermudah monitoring kehadiran di setiap ormaawa untuk mendapatkan surat keaktifan berorganisasi.

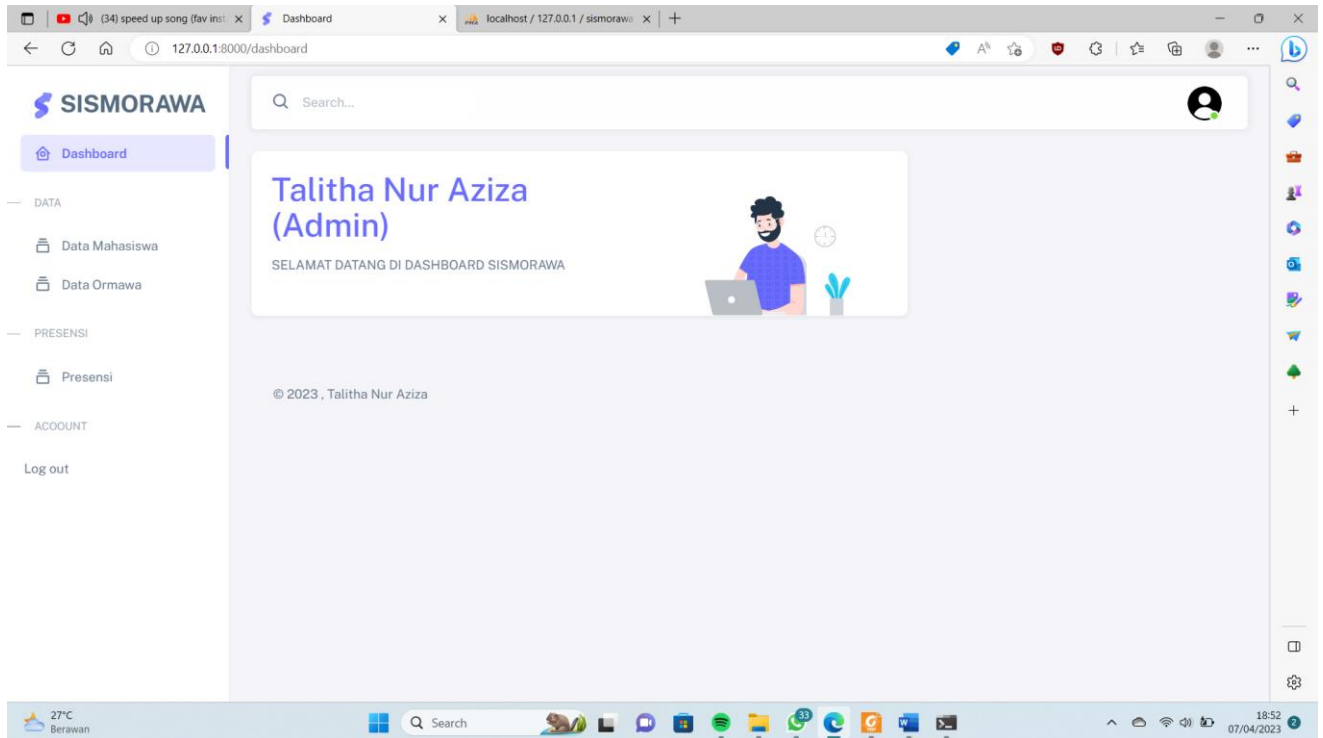
Aplikasi ini dibangun dengan berbasis website dan bersifat multi-user (Admin, Ketua Ormawa, Anggota Ormawa) dengan menggunakan Bahasa pemrograman PHP (Hypertext Preprocessor) dan MySQL sebagai database yang digunakan dalam pengembangan aplikasi.

## Memulai Aplikasi

1. Buka aplikasi browser (Firefox, Chrome, Microsoft Edge, dll) dengan cara double-click pada icon di laptop/PC.
2. Pada bagian alamat url ketik <http://127.0.0.1:8000/login> untuk menuju website SISMORAWA.
3. Akan muncul tampilan form login ke aplikasi, masukkan email dan password untuk masuk ke dalam aplikasi (*email : [talithaaziza@email.com](mailto:talithaaziza@email.com), password : admin123*).

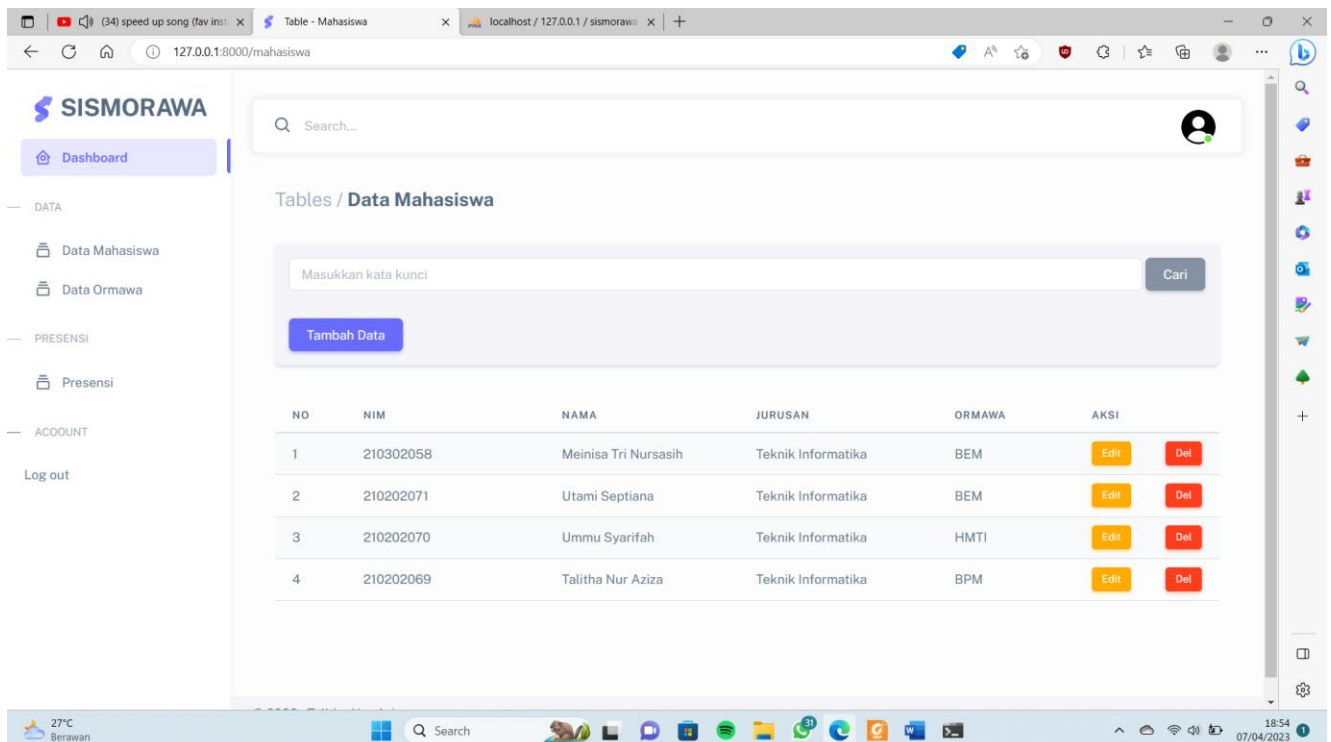


4. Berikut merupakan tampilan dashboard aplikasi pengguna berhasil login



Bagian dashboard hanya menampilkan informasi pengguna yang berhasil login.

5. Pada menu Data Mahasiswa terdapat informasi nama mahasiswa yang masuk dalam organisasi beserta nama organisasi yang diikuti.



- Ketika terdapat anggota baru yang masuk dalam organisasi, maka admin harus mendaftarkan anggota tersebut dengan mengisi form dengan cara klik tombol **Tambah Data** setelah klik akan muncul seperti form di bawah ini

**SISMORAWA**

Search...

Form / Tambah Data Mahasiswa

NIM: 210302072

NAMA: Zolly Citra Prayogi

JURUSAN: Teknik Informatika

ORMAWA: BEM

**SIMPAN** **KEMBALI**

- Dalam form tambah data mahasiswa wajib mengisi form yang ada. Setelah mengisi data admin harus click tombol **SIMPAN** dan data berhasil tersimpan

**SISMORAWA**

Search...

Data Berhasil Ditambahkan

Tables / Data Mahasiswa

Masukkan kata kunci **Cari**

**Tambah Data**

NO	NIM	NAMA	JURUSAN	ORMAWA	AKSI
1	210302072	Zolly Citra Prayogi	Teknik Informatika	BEM	<b>Edit</b> <b>Del</b>
2	210302058	Meinisa Tri Nursasih	Teknik Informatika	BEM	<b>Edit</b> <b>Del</b>
3	210202071	Utami Septiana	Teknik Informatika	BEM	<b>Edit</b> <b>Del</b>
4	210202070	Ummu Syarifah	Teknik Informatika	HMTI	<b>Edit</b> <b>Del</b>
5	210202069	Talitha Nur Aziza	Teknik Informatika	BPM	<b>Edit</b> <b>Del</b>

6. Ketika ada kesalahan pada sebuah inputan, maka admin berhak mengedit dengan mengklik tombol edit yang terdapat pada halaman data mahasiswa, yang nantinya dalam form terdapat data sebelumnya, namun nim mahasiswa sudah tidak bisa diganti.

The screenshot shows the 'Form / Edit Data Mahasiswa' page in the SISMORAWA application. The form contains the following data:

Field	Value
NIM	210302072
NAMA	Zolly Citra Prayogi
JURUSAN	Teknik Informatika
ORMAWA	BPM

Buttons: KEMBALI, EDIT

Setelah mengtati kesalahan klik tombol edit untuk menyimpan hasil pengeditan dan data yang akan berhasil teredit

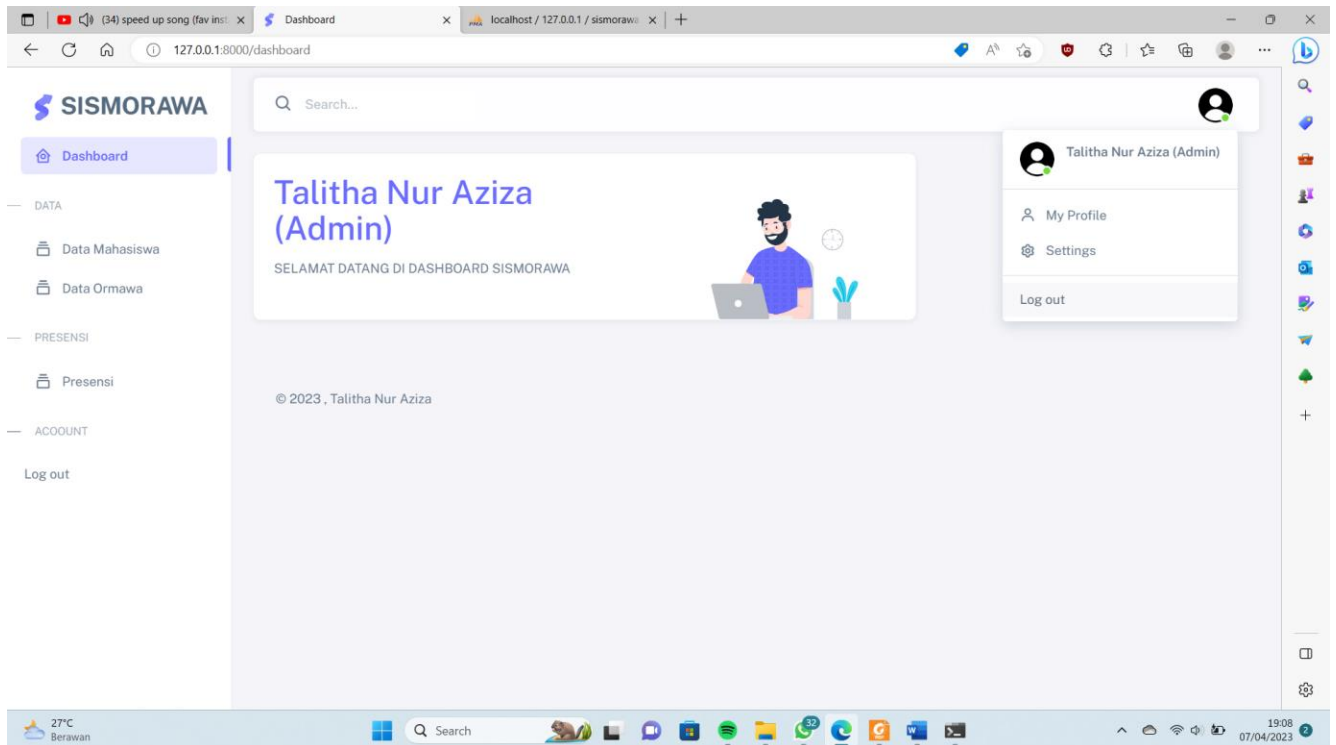
The screenshot shows the 'Tables / Data Mahasiswa' page in the SISMORAWA application. A green message 'Berhasil Mengubah Data' is displayed at the top. Below the message is a table with 5 rows of student data. Each row has 'Edit' and 'Del' buttons.

NO	NIM	NAMA	JURUSAN	ORMAWA	AKSI
1	210302072	Zolly Citra Prayogi	Teknik Informatika	BPM	Edit Del
2	210302058	Meinisa Tri Nursasih	Teknik Informatika	BEM	Edit Del
3	210202071	Utami Septiana	Teknik Informatika	BEM	Edit Del
4	210202070	Ummu Syarifah	Teknik Informatika	HMTI	Edit Del
5	210202069	Talitha Nur Aziza	Teknik Informatika	BPM	Edit Del

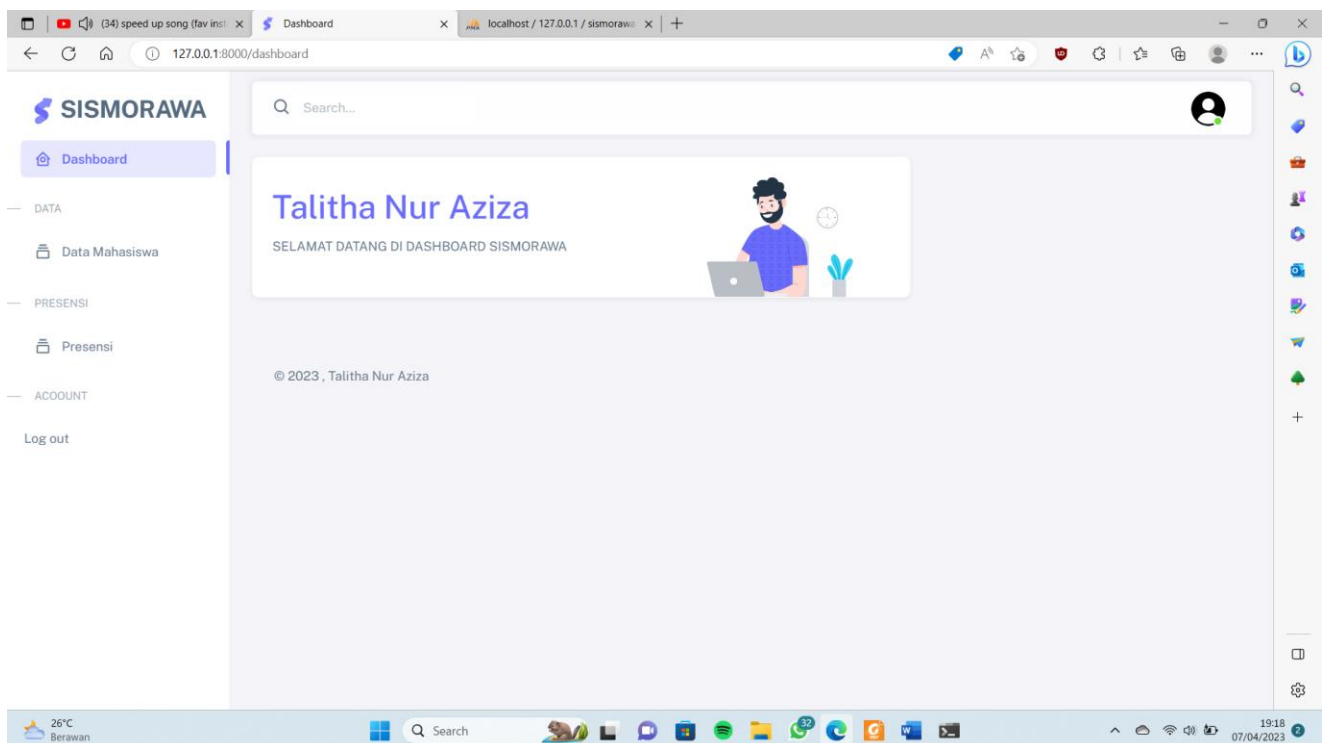
Pada tombol tambah data, edit dan juga delete hanya dapat diakses oleh admin saja.

## 7. Log out aplikasi

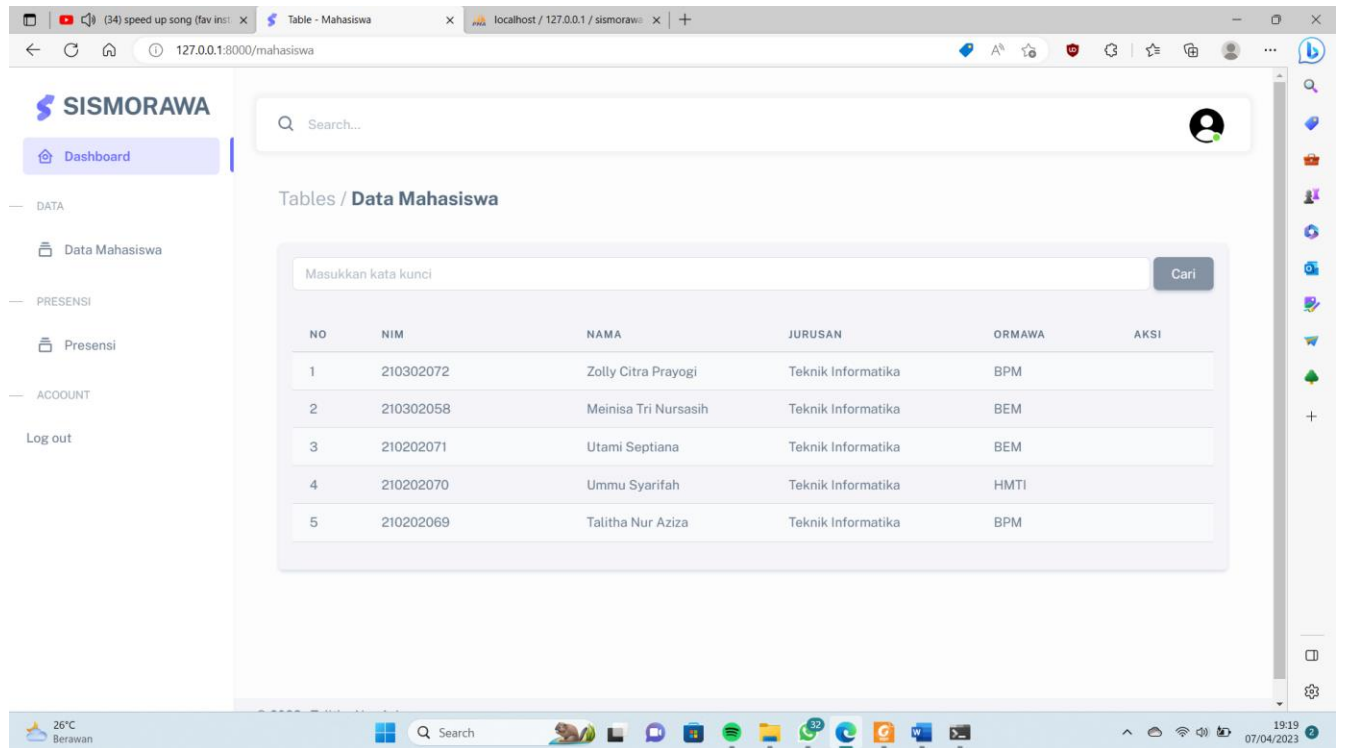
Logout bisa dilakukan dengan mengklik menu logout di samping kiri atau dengan membuka foto user



8. Kemudian login sebagai mahasiswa. Akan muncul tampilan form login ke aplikasi, masukkan email dan password untuk masuk ke dalam aplikasi ([email : talitha@email.com](mailto:talitha@email.com), [password : 123456789](#)).



Tampilan dashboard hampir sama, namun pada bagian sidebar hanya terdapat data mahasiswa dan juga hanya dapat dilihat tanpa bisa melakukan aksi apapun



## 9. Logout aplikasi

Logout bisa dilakukan dengan mengklik menu logout di samping kiri atau dengan membuka foto user

