


Feladat leírása

A weboldal képe:

HORIZONT UTAZÁSI IRODA

[Kezdőlap](#)[Úticélok](#)[Kapcsolat](#)




Üdvözzük!



Lorem ipsum dolor sit amet, consectetur adipiscing elit. Sed do eiusmod tempor incididunt ut labore et dolore magna aliqua.

Ut enim ad minim veniam, quis nostrud exercitation ullamco laboris nisi ut aliquip ex ea commodo consequat.

Népszerű úticélok


Kép	Úticél	Ár (HUF)
	Párizs	150,000
	Róma	120,000
	Bali	300,000

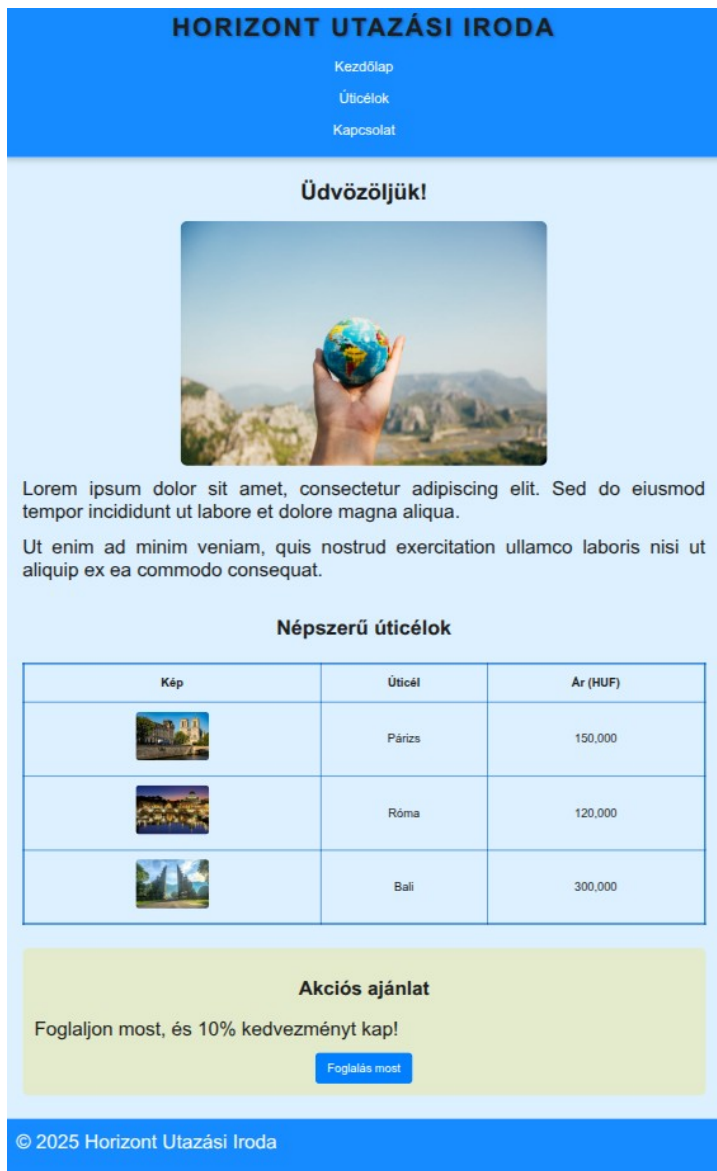
Akciós ajánlat

Foglaljon most, és 10% kedvezményt kap!

Foglalás most

© 2025 Horizont Utazási Iroda





HTML:

- Az oldal nyelve magyar legyen.
- A címsorban megjelenő cím: Utazási Iroda.
- Linkeld be a style.css fájlt!
- A fejlécben legyen egy 1-es szintű címsor: Horizont Utazási Iroda.
- A fejlécben legyen egy navigációs menü, amely egy rendezetlen listát tartalmaz három elemmel: Kezdőlap, Úticélok, Kapcsolat. Mindegyik egy link legyen, amelyek a megfelelő azonosítójú szekciókra mutatnak (**home**, **destinations**, **contact**), és mindegyikük osztálya legyen **nav-link**.
- A fő tartalom tartalmaz két szekciót:
 - Az első szekció azonosítója **home**, egy 2-es szintű címsorral: Üdvözljük!, alatta egy travel.jpg képpel, amely, ha nem jelenne meg, akkor helyette az Utazási iroda szöveg jelenjen meg, és azonosítója **main-image**. Alatta két lorem bekezdés legyen.
 - A második szekció azonosítója **destinations**, egy 3-as szintű címsorral: Népszerű úticélok. Ezalatt egy article címkében egy táblázat legyen, amelynek fejléce: Kép, Úticél, Ár (HUF). A táblázat három sort tartalmazzon, képekkel (paris.jpg, rome.jpg, bali.jpg), úticélok (Párizs, Róma, Bali) és árakkal (150,000, 120,000, 300,000 HUF).

A képek osztálya legyen **table-img**.

A táblázat első sorának mezői fejlécként legyenek formázva!

- Az előbbi szekció alatt legyen egy aside elem, amely egy 4-es szintű címsort tartalmaz (Akciós ajánlat), egy bekezdést (Foglaljon most, és 10% kedvezményt kap!), és egy Foglalás most linket, amelynek osztálya btn, és a book azonosítóra mutat.
- Az oldal alján legyen egy lábléc (footer), amely egy bekezdést tartalmaz: © 2025 Horizont Utazási Iroda.

Stíluslap (style.css):

Alkalmazd CSS resetet az univerzális szelektor használatával!

- Az oldal háttérszíne legyen rgb: 220, 240, 255, betűtípusa Arial, szövegszíne rgb: 30, 30, 30, sormagassága 1.6rem.
- A fejléc (header) háttérszíne legyen rgba: 0, 128, 255, 0.9, belső margója 1rem, szövege középre igazítva, és legyen egy box-shadow árnyéka: jobbra 0, lefelé 4px, elmosódása: 8px, színe rgba: 0, 0, 0, 0.2.
- A fejléc 1-es szintű címsora legyen 2.5rem betűméretű, nagybetűs, karakterek közötti távolsága 3px, és legyen text-shadow árnyéka jobbra: 2px, lefelé: 2px, elmosódás: 4px, színe: rgba: 0, 0, 0, 0.3.
- A navigációs menü lista elemei legyenek flexbox segítségével középre igazítva, a lista elemei előtt ne legyenek disk-ek, és a lista elemek közötti margó legyen 1.5rem. A navigációs menü listája fölött a külső margó 1rem legyen.
- A nav-link osztályú linkek szövege legyen fehér, betűmérete 1.2rem, ne legyen aláhúzás, és legyen egy transition effekt a **színváltozáshoz** (0.3s ease). Hover esetén a szín legyen rgb: 255, 215, 0, és a kurzor legyen mutató (pointer).
- A fő tartalom (main) szélessége legyen 80%, legyen vízszintesen középre igazítva, és külső eltartása alul-felül 2 rem legyen.
- A szekciók közötti alsó margó legyen 2rem.
- A címsorok (h2, h3, h4) legyenek középre igazítva, alsó-felső margójuk 1.5rem.
- A main-image azonosítójú kép töltsse ki a rendelkezésre álló helyet, maximális szélessége legyen 500px, legyen lekerekített 10px-nyire, lebegjen balra, jobb margója 1rem.
- A bekezdések legyenek sorkizártak, alsó margójuk 1rem.
- A táblázat legyen középre igazítva, külső eltartása alul-felül 2rem, szélessége 100%, szegélye 2px folytonos vonal, színe rgb: 0, 100, 200, és legyen szimpla szegélye. A táblázat celláinak szegélye legyen 1px folyamatos vonal, színe rgb: 0, 100, 200, belső margójuk 0.8rem, szövegük középre igazítva.
- A table-img osztályú képek szélessége legyen 100px, és legyenek lekerekítve 5px-re.
- Az aside háttérszíne legyen rgba: 255, 215, 0, 0.2, belső margója 1rem, lekerekítése 8px, szövege középre igazítva.
- A btn osztályú link legyen inline-block, belső margója 0.5rem 1rem, háttérszíne rgb: 0, 128, 255, szövege fehér, lekerekítése 5px, és legyen egy transition effekt a transform tulajdonságra (0.2s ease). Hover esetén legyen enyhe nagyítás (transform: scale(1.05)). A szövege ne legyen aláhúzva!

- A lábléc háttérszíne legyen rgba: 0, 128, 255, 0.9, szövege fehér, belső margója 1rem, középre igazítva, pozíciója legyen relative, igazodjon alulra egészen alulra, és töltsd ki a teljes szélességet.
- @media lekérdezés max-width: 1000px esetén:
 - A fő tartalom szélessége legyen 95%.
 - A fejléc címsora legyen 2rem betűméretű.
 - A navigációs menü lista elemei legyenek egymás alatt, középre igazítva.
 - A navigációs lista elemek margója legyen 0.5rem alul és fölül.
 - A main-image ne lebegjen, legyen középre igazítva, és alakítsd block típusú elemmé. Külső eltartása alul és fölül legyen 1rem.