



**Boomerang  
Ideas**

# **Ergebnisse Social Media Umfrage**

## **Tamedia AG**

**Reisemittel & Klimadiskussion – Juli 2019**

17.07.2019

# Wie reist Du dieses Jahr in die Ferien?

---

- 1) Auto
- 2) Flugzeug
- 3) Zug
- 4) Anderes
- 5) Gar nicht

# Wie reist Du dieses Jahr in die Ferien?



CH-Social Media Nutzer  
zw. 13-64 Jahren sagen:



24,8%

Auto



23,4%

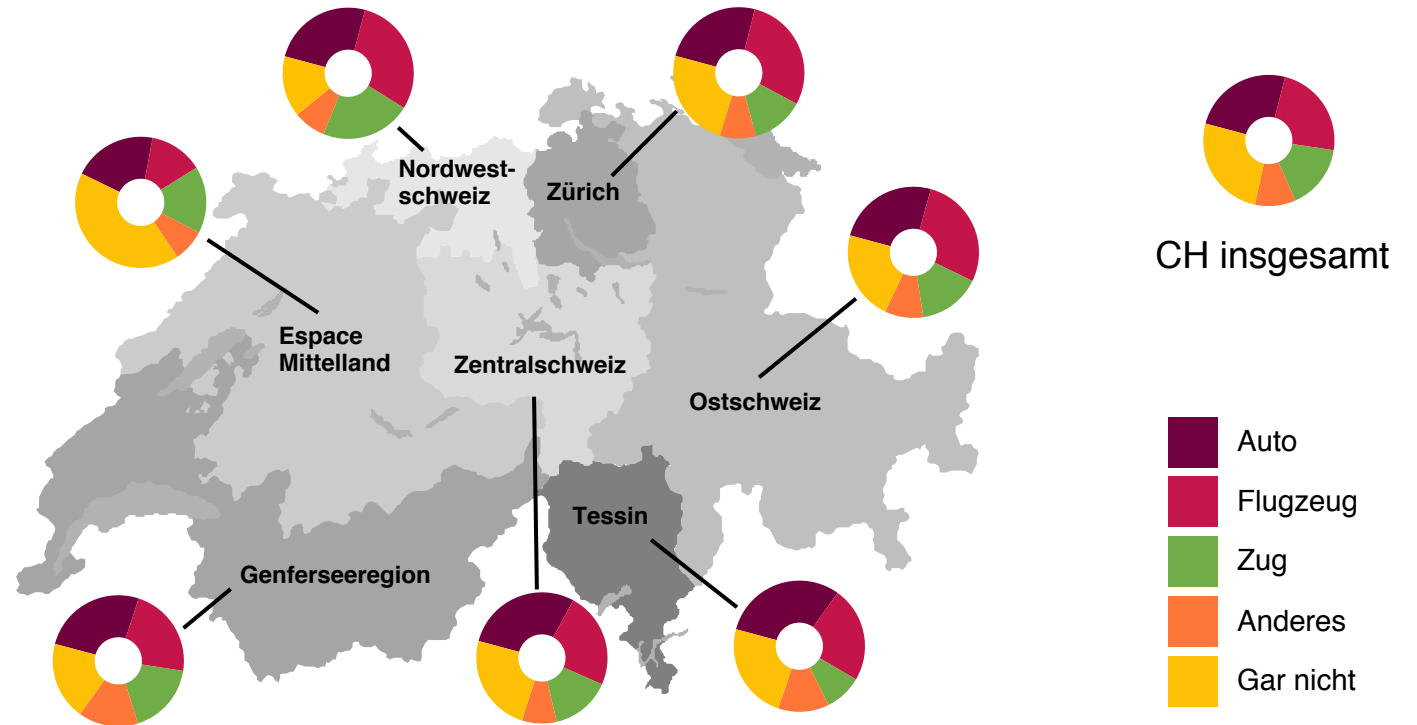
Flugzeug



16,0%

Zug

## Antworten nach den 7 Schweizer Grossregionen



## Methode

- Quantitative Befragung mit standardisierter Datenerhebung basierend auf Social Media Posts in der jeweiligen Landessprache der Teilnehmer (DE/FR/IT)
- Befragt wurden Schweizer Facebook- und Instagram-Benutzer aller Geschlechter zwischen 13 und 64 Jahren
- Repräsentative Gewichtung nach Altersgruppe und Einwohnerzahl der 7 Schweizer Grossregionen
- n = 966 / Mehrfachnennungen möglich

# Wie reist Du dieses Jahr in die Ferien?



Jugendliche CH-Social Media Nutzer zw. 13-17 Jahren sagen:



36,6%

Auto



29,9%

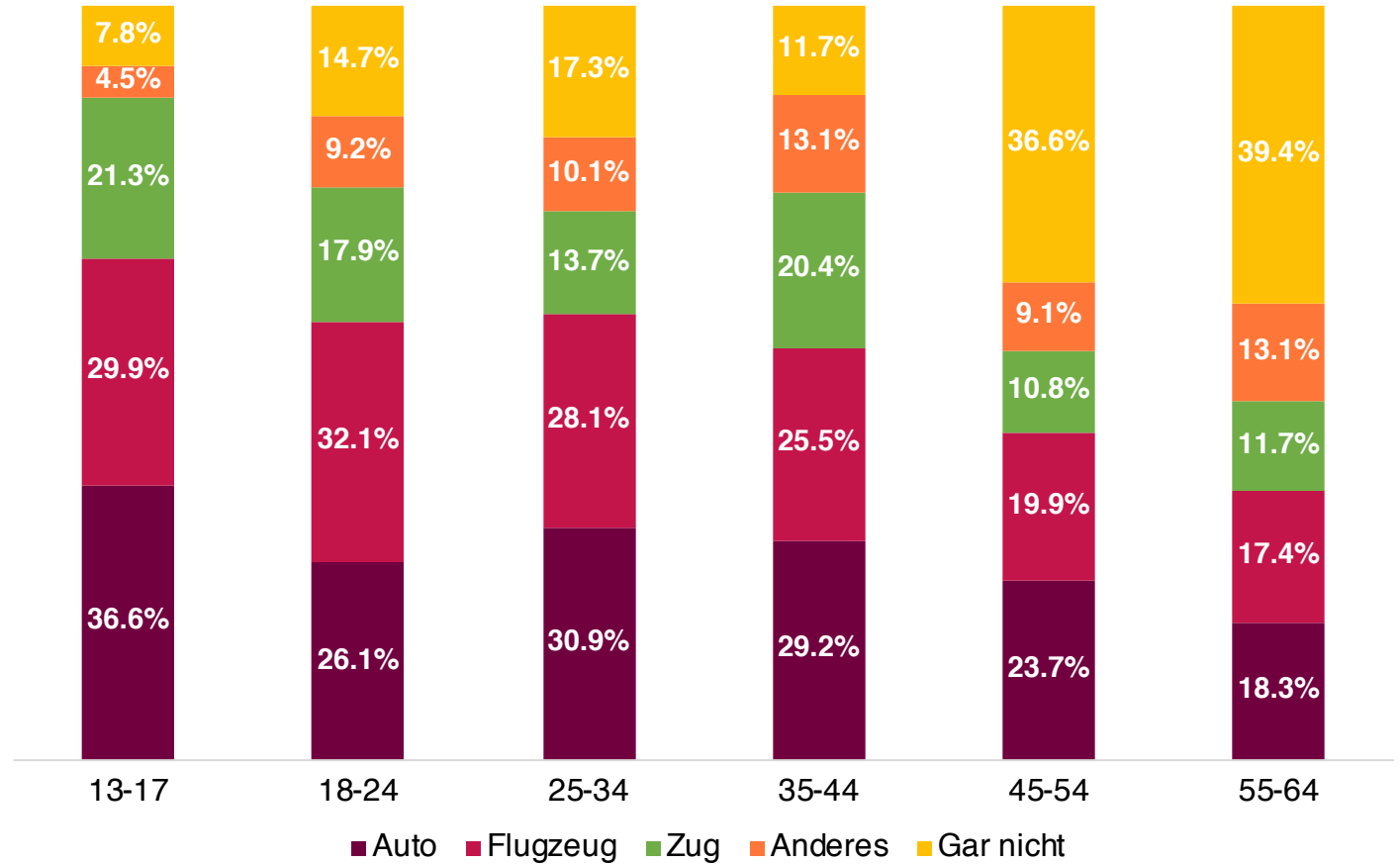
Flugzeug



21,3%

Zug

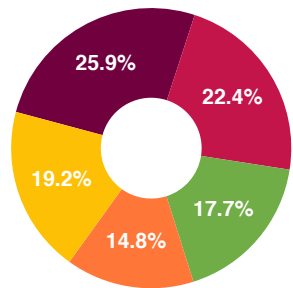
## Verteilung nach Altersgruppen



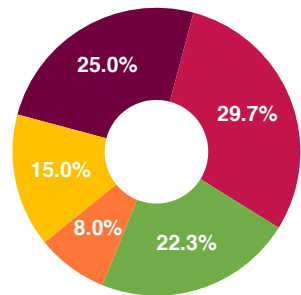
# Detailresultate und Stimmen aus den Grossregionen (1/2)



Genferseeregion



Espace Mittelland



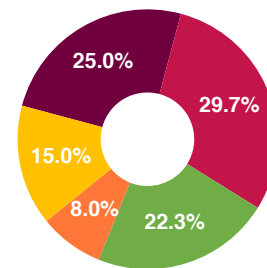
**Comment 1:** Train => pollue le moin, et si on prend les billets à l'avance on peut avoir de très bons prix même en première classe.  
13-17w

**Comment 2:** Nous C ou uluons aller en train mais vu les tarifs pour une famille, on prendra la voiture oir pouvoir payer 4x moins cher...  
35-44w

**Comment 3:** Je reste a Nyon plage sa va très bien aussi dans notre lac  
55-64w



Nordwestschweiz



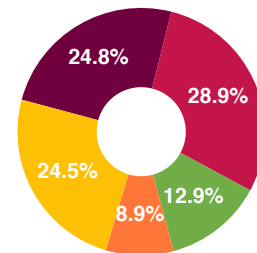
**Comment 1:** Zug und Auto flüge sind zu umweltbelastend #climatechange  
13-17w

**Comment 2:** ner Am besten Wandern irgenwo hin . Denkt an die Umwelt LEUTE  
25-34w

**Comment 3:** r Raumschiff Enterprise?  
55-64m



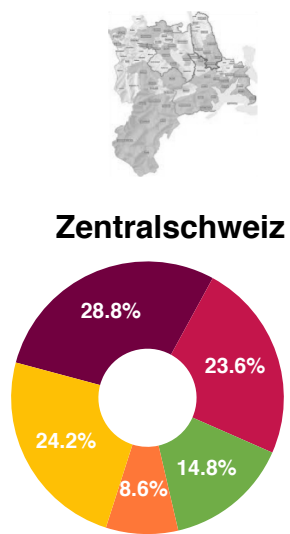
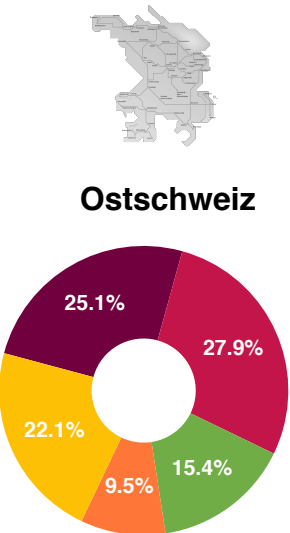
Zürich



**Comment 1:** leider kann ich nicht mitentscheiden mit was wir in die ferien gehen und obwohl ich flugangst hab gehen meine eltern UND ICH mit dem flugzeug  
13-17w

**Comment 2:** Ferien ? was ist das noch nie davon gehört  
55-64m

# Detailresultate und Stimmen aus den Grossregionen (2/2)



**Stimme 1:** [Name] Flugzeug. Was anderes gibts nicht!!!!  
18-24m

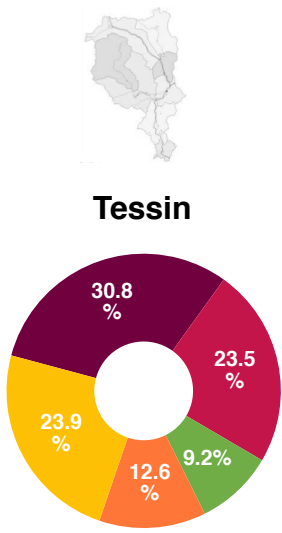
**Stimme 2:** [Name] Zu Fuss mit Rucksack und Hund 🐶❤️🙏  
45-54w

**Stimme 3:** [Name] 2 und 3, wenn man weiter reisen möchte, geht das nicht anders  
45-54w

**Stimme 4:** [Name] Bin arm also 5  
18-24m

**Stimme 5:** [Name] Mit dem Nachtzug(3) und dann geht es weiter mit dem 🚆  
45-54w

**Stimme 6:** [Name] Zu Hause in der Schweiz 🇨🇭 mit Bahn Schiff Zug Auto  
55-64w



**Stimme 7:** [Name] Prima macchina poi aereo poi macchina poi treno  
18-24w

**Stimme 8:** [Name] s 1 + nave 🚢  
25-34m

**Stimme 9:** [Name] Sto a casa 🏠  
35-44w

**Stimme 10:** [Name] e a casa è una vita vado in vacanza sul mio balcone  
55-64w

[Like](#) · [Reply](#) · [Message](#) · [See Translation](#) · 2d

# Metrics

## Boomerang Metrics

- Audience Size (population): **3,5M**  
(CH Nutzer DE/FR/IT w/m auf Facebook, Instagram zw. 13-64 Jahren)
- Reach (sample/«Stichprobe»): **147'553**
- Respondents (n): **966**
- Response rate: **0.7%**
- Like-Ratio: **5,9%** (8'765 Likes)
- Poll-Dauer: **09.07.-15.07.19**

# Nimmt die Klimadiskussion Einfluss auf die Wahl Deiner Feriendestination?

---



# Nimmt die Klimadiskussion Einfluss auf die Wahl Deiner Feriendestination?



CH-Social Media Nutzer  
zw. 13-64 Jahren sagen:



44,8%  
Ja

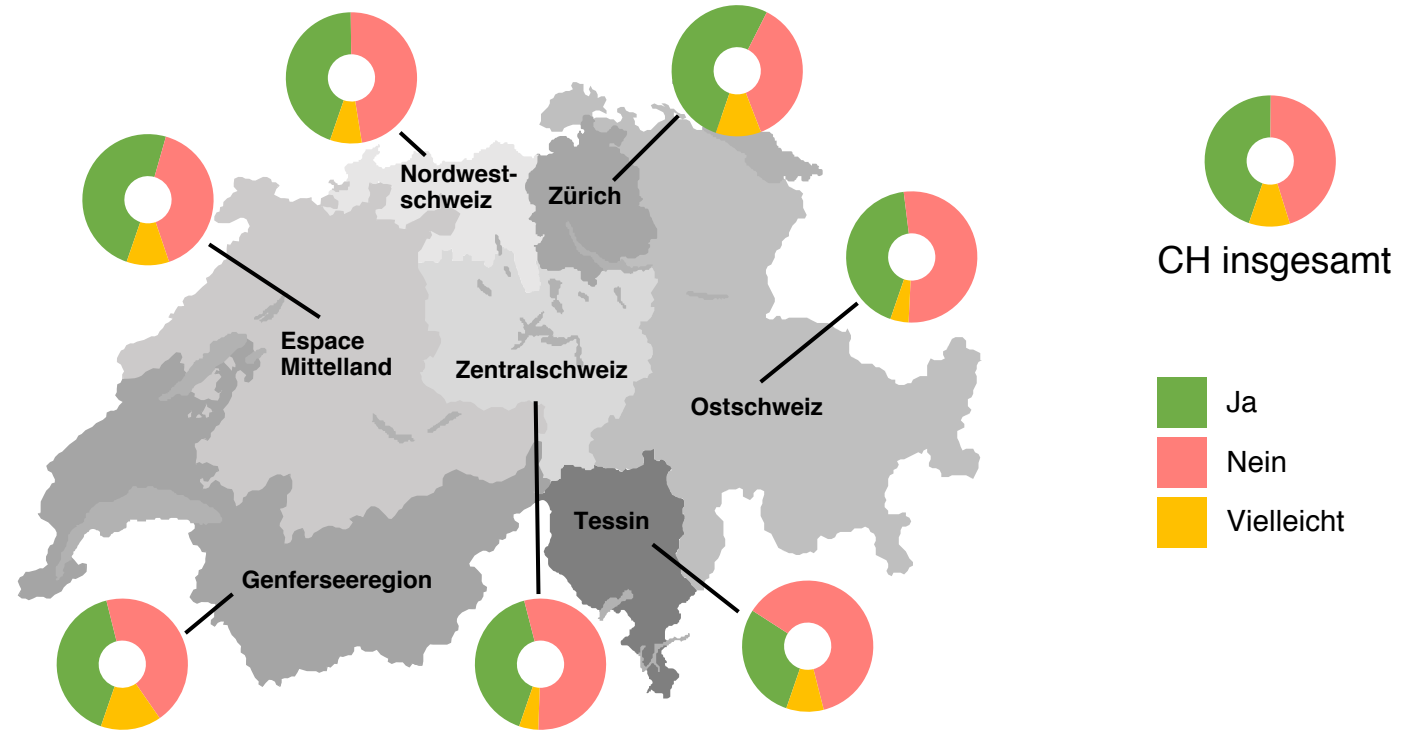


45,0%  
Nein



10,1%  
Vielleicht

## Verteilung nach den 7 Schweizer Grossregionen



## Methode

- Quantitative Befragung mit standardisierter Datenerhebung basierend auf Social Media Posts in der jeweiligen Landessprache der Teilnehmer (DE/FR/IT)
- Befragt wurden Schweizer Facebook- und Instagram-Benutzer aller Geschlechter zwischen 13 und 64 Jahren
- Repräsentative Gewichtung nach Altersgruppe und Einwohnerzahl der 7 Schweizer Grossregionen
- n = 1001 / Mehrfachnennungen möglich

# Nimmt die Klimadiskussion Einfluss auf die Wahl Deiner Feriendestination?



Jugendliche CH-Social Media Nutzer zw. 13-17 Jahren sagen:



35,9%

Ja



50,4%

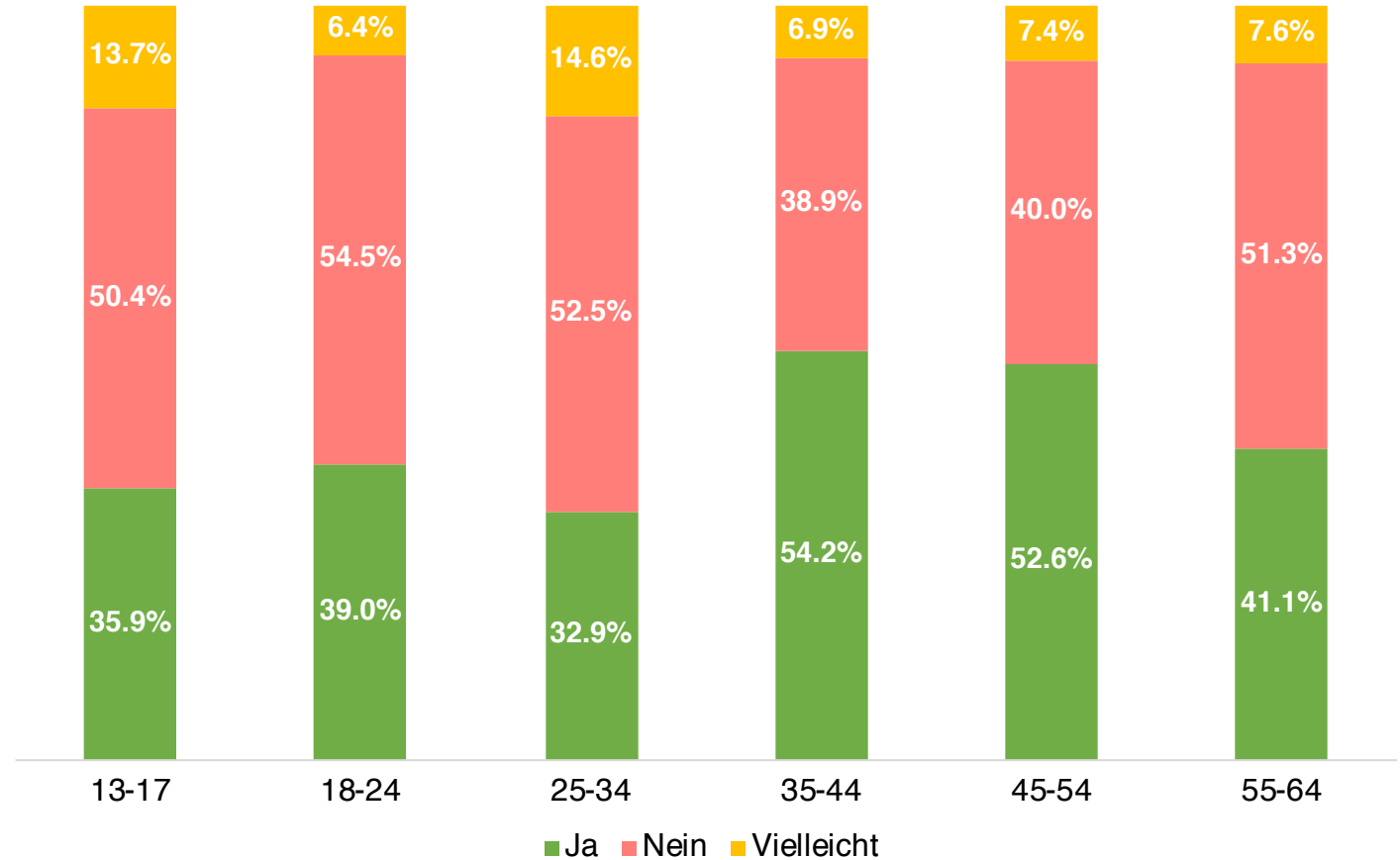
Nein



13,7%

Vielleicht

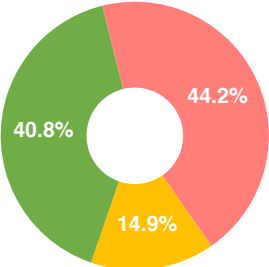
## Verteilung nach Altersgruppen



# Detailresultate und Stimmen aus den Grossregionen (1/2)



Genferseeregion



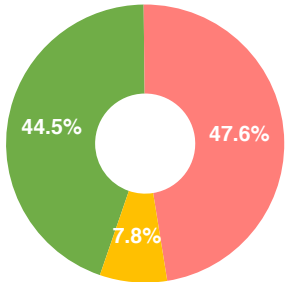
■ [Name] 4 2 malheureusement  
13-17m

■ [Name] Malheureusement ma famille vit a l'autre bout du monde et je suis un peu obligée de prendre l'avion pour les voir de temps en temps  
13-17w

■ [Name] z 1 vacances exclusivement en suisse cet été  
25-34w



Nordwestschweiz



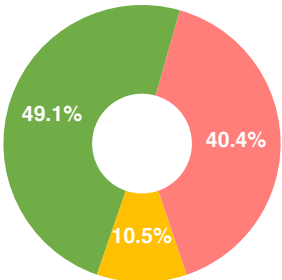
■ [Name] Die fliegerei trägt nur 3 % zum kw bei also wohl kaum  
18-24m

■ [Name] ! Machen, nicht nur reden!  
45-54w

■ [Name] Ja aber nicht wegen den Demo. 1  
55-64w



Espace Mittelland



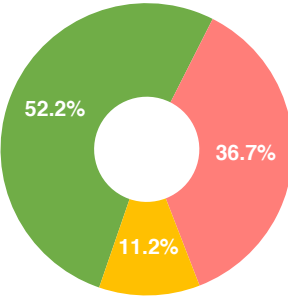
■ [Name] Nicht die Klimadiskusion sondern die Klimasituation  
13-17m

■ [Name] 1- aso das jahr isch sicher nix mit flüge  
18-24m

■ [Name] 1 Velo/zu Fuss und mt dem Zug Tagesausflüge  
45-54w



Zürich

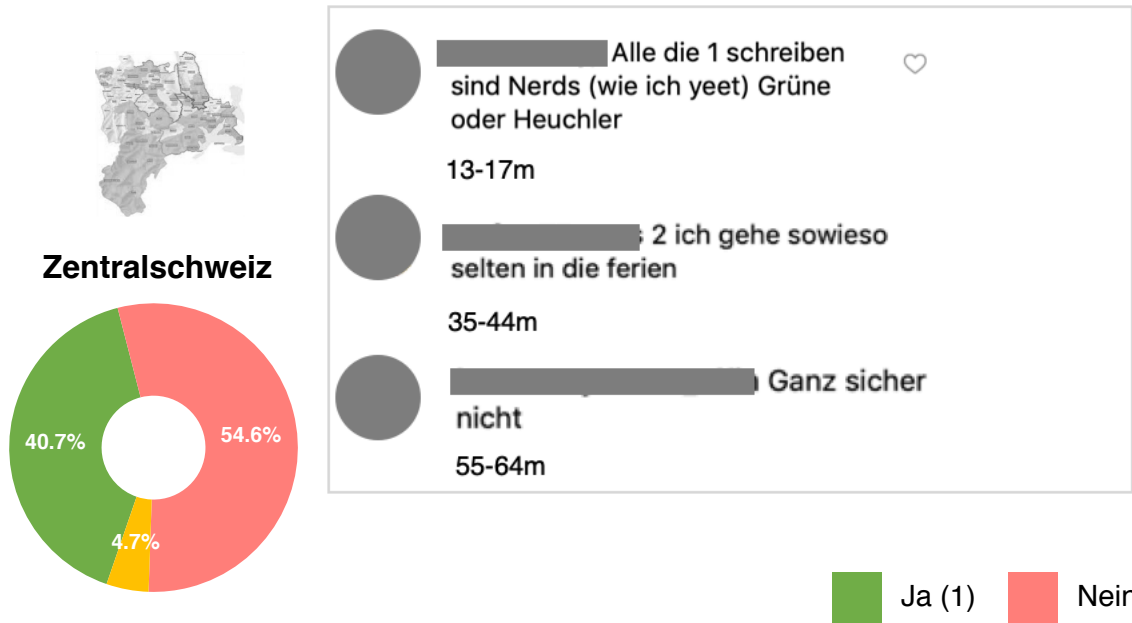
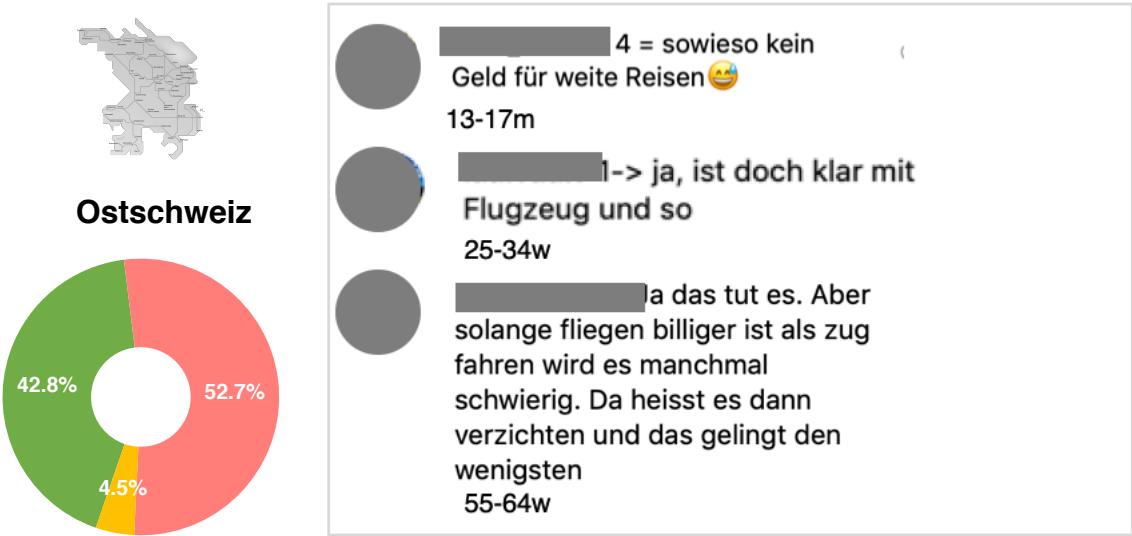


■ [Name] k 2 —> es gibt ne website da kann man das kompensieren indem man einer umweltorganisation geld gibt  
18-24m

■ [Name] Einfach erst einmal alles was in der nähe ist erkunden  
35-44m

■ [Name] Nein!! Sicher nicht!! Diese ganze Klimahysterie geht mir völlig auf den Sack!!!  
55-64m

# Detailresultate und Stimmen aus den Grossregionen (2/2)



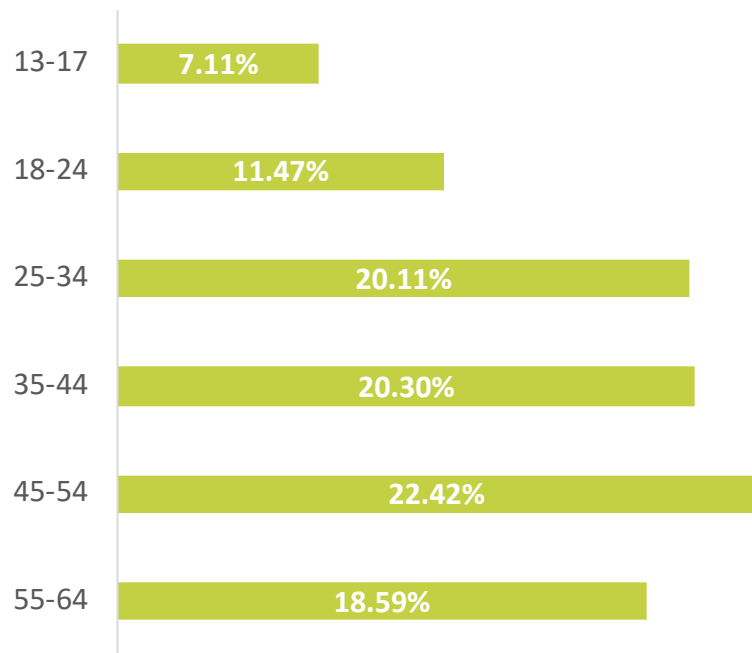
# Metrics

## Boomerang Metrics

- Audience Size (population): **3,5M**  
(CH Nutzer DE/FR/IT w/m auf Facebook, Instagram zw. 13-64 Jahren)
- Reach (sample/«Stichprobe»): 111'807
- Respondents (n): **1'001**
- Response rate: **0.9%**
- Like-Ratio: **8,2%** (9'120 Likes)
- Poll-Dauer: **09.07.-15.07.19**

# Methodik der repräsentativen Gewichtung

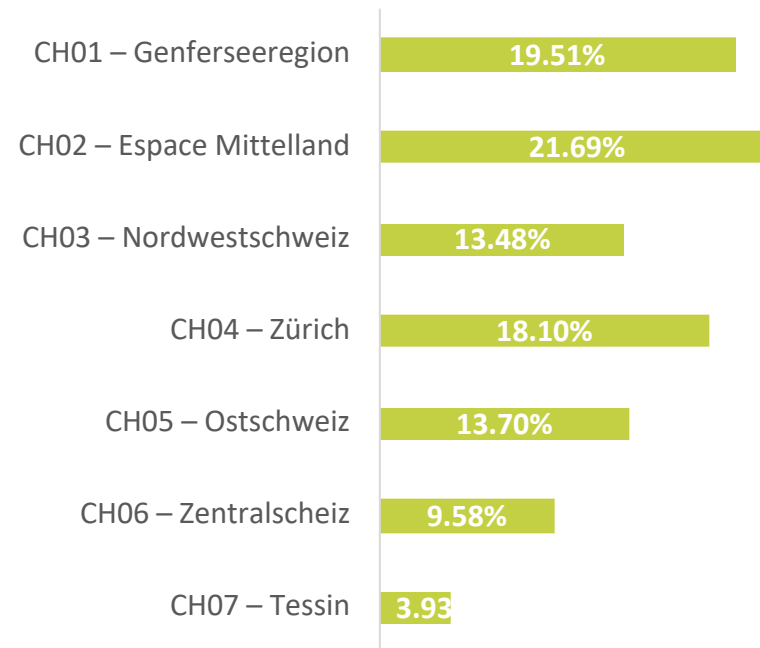
## Gewichtung der Altersgruppen



### Methode

- Die Antworten werden repräsentativ nach Altersverteilung der Schweizer Bevölkerung zw. 13 -64 Jahren gewichtet (Quelle: «Ständige Wohnbevölkerung Schweiz», BFU, 2017)

## Gewichtung der 7 Schweizer Grossregionen



### Methode

- Die Antworten werden repräsentativ nach Einwohner der jeweiligen Regionen gewichtet (Quelle: «Ständige Wohnbevölkerung nach Staatsangehörigkeitskategorie, Alter und Kanton, 3. Quartal 2018» BFU 19.12.2018)