

GitHubアカウントの作成

Created by [プロマリ](#) ([@tamito0201](#))

プログラミングとのご縁結びなら[プロマリ](#)へ

プログラミングとのご縁結びなら[プロマリ](#)。



プログラミング学習ができる[プロマリ](#)を運営しています。
一緒に面白いアプリを作りませんか。

アジェンダ

バージョン管理ツールとして使われるGitHubのアカウントを作成しましょう。

- **GitHubアカウントの作成**

1. GitHubとは
2. アカウントの作成
3. 終わりに

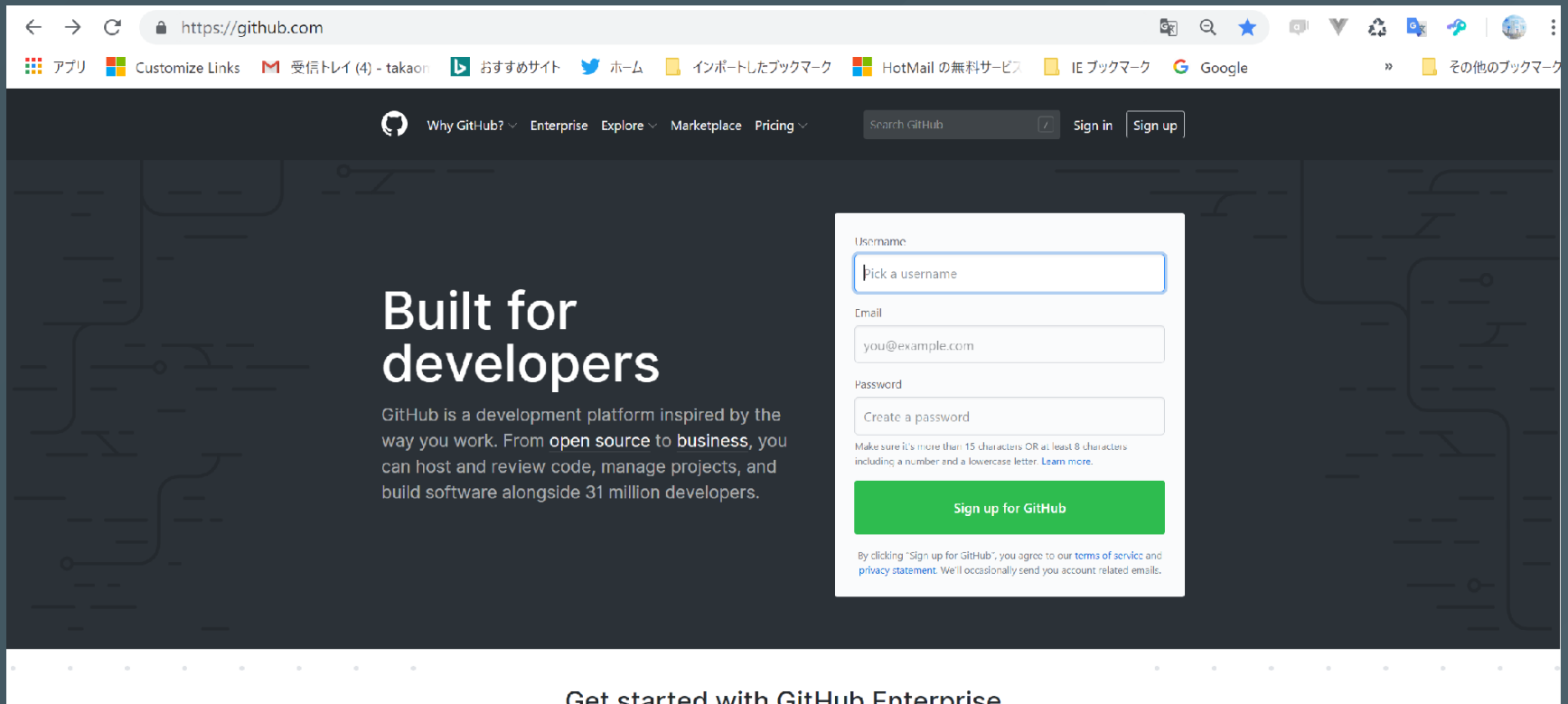
1. GitHubとは

- “ [GitHub](#)とは[Git](#)を利用したバージョン管理のウェブサービスです。ではGitとは何かと申しますと、コンピュータ上のファイルなどに発生した変更を記録し、その記録履歴を管理するための[バージョン管理ツール](#)の一つです。 ”
- “ バージョン管理ツールを使わないと、ファイルを削除してしまったら、取り返しがつかなくなったり、変更前のファイル構成に戻せないことなど、開発を行う上で非常に苦難を伴います。 ”
- “ プロマリでは実開発で用いられるバージョン管理ツールの一つGitを用いてバージョン管理を学習していきましょう。そのためにGitHubへのアカウントの登録を行います。 ”

2. アカウントの作成

以下ページにアクセスします。

<https://github.com/>





ユーザ名、パスワードを入力したら「Sign up for Github」をクリックします。


「Join GitHub」というページが表示されます。

Join GitHub

The best way to design, build, and ship software.

**Step 1:**
Set up your account


**Step 2:**
Choose your plan

**Step 3:**
Tailor your experience

Verify account

Please solve this puzzle so we know you are a real person

Verify



You'll love GitHub

Unlimited public repositories

Unlimited private repositories


- ✓ Limitless collaboration
- ✓ Frictionless development
- ✓ Open source community


Create an account


中央にある「Verify」というボタンをクリックします。

Join GitHub

The best way to design, build, and ship software.

**Step 1:**
Set up your account


**Step 2:**
Choose your plan

**Step 3:**
Tailor your experience

Verify account

Please solve this puzzle so we know you are a real person

Verify

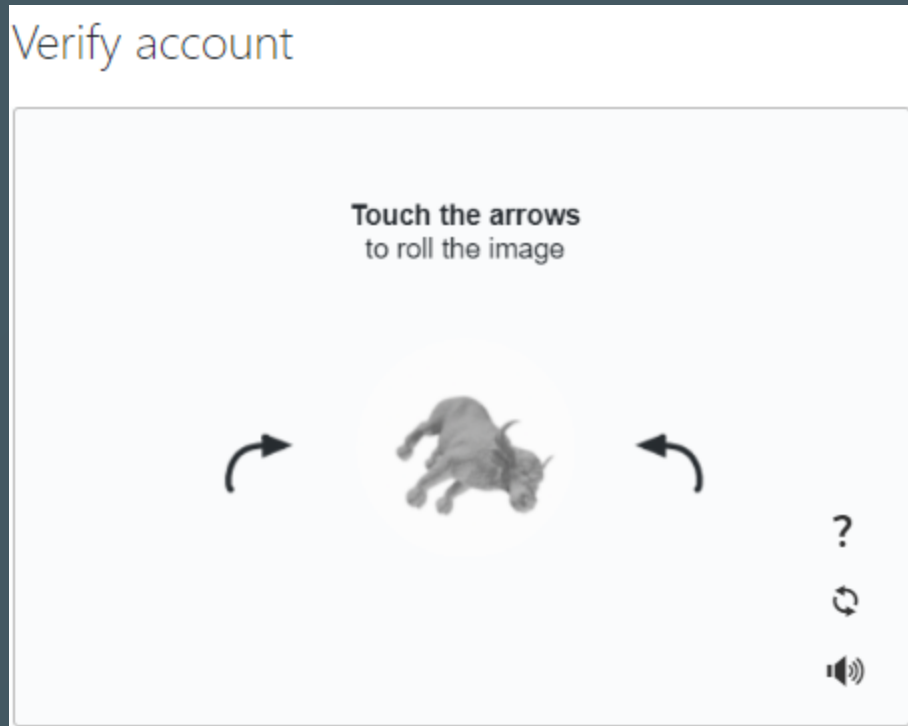


You'll love GitHub

- Unlimited** public repositories
- Unlimited** private repositories
- ✓ Limitless collaboration
- ✓ Frictionless development
- ✓ Open source community

Create an account

動物が表示されるので、動物を直立させるように ➡ を使って操作します。





正しく直立させると「Done」というボタンが表示されるのでクリックします。



ページ下部に「Create an account」というボタンが表示されますので、クリックします。

a lowercase letter. [Learn more.](#)

Verify account



By clicking "Create an account" below, you agree to our [terms of service](#) and [privacy statement](#). We'll occasionally send you account related emails.


[Create an account](#)


プランを選択する画面が表示されますが、デフォルトのフリープランで問題ありませんので、ページ下部の「Continue」をクリックします。

Welcome to GitHub

You're a few steps away from building better software, @promari-develop.


✓ Completed
Set up your account

 Step 2:
Choose your plan

 Step 3:
Personalize your experience

Choose your plan

With tools developers love and the world's largest open source community, there's no wrong choice.



Free

The basics of GitHub for every developer


\$0

per month

Includes:

- ∞ Unlimited public and private repositories
- ✓ 3 collaborators for private repositories
- ✓ Issues and bug tracking
- ✓ Project management

Are you a [student](#)? Get access to the best developer tools for free with the [GitHub Student Developer Pack](#).



Pro

Pro tools for developers with advanced requirements

\$7

per month
[\(view in JPY\)](#)

Includes:

- ∞ Unlimited public and private repositories
- ∞ Unlimited collaborators
- ✓ Issues and bug tracking
- ✓ Project management
- ✓ [Advanced tools and insights](#)


☐ **Help me set up an organization next**


Organizations are separate from personal accounts and are best suited for businesses who need to manage permissions for many employees.
[Learn more about organizations](#)


プログラミングの経験やGithubの仕様目的、自分のスキルレベルを回答します。

Welcome to GitHub

You'll find endless opportunities to learn, code, and create, [@promari-develop](#).

 **Completed**
Set up a personal account

 **Step 2:**
Choose your plan

 **Step 3:**
Tailor your experience

How would you describe your level of programming experience?

☐ Very experienced ☐ Somewhat experienced ☐ Totally new to programming

What do you plan to use GitHub for? (check all that apply)

☐ School projects ☐ Design ☐ Research
☐ Project Management ☐ Development ☐ Other (please specify)

Which is closest to how you would describe yourself?

☐ I'm a professional ☐ I'm a hobbyist ☐ I'm a student
☐ Other (please specify)

What are you interested in?

e.g. tutorials, android, ruby, web-development, machine-learning, open-source

[Submit](#) [skip this step](#)

以下は翻訳した画面です。

GitHubへようこそ

@ promari-Develop を学び、コーディングし、作成するための無限の機会があります。

 完成し
、個人アカウントを設定

 ステップ2:
計画を選択してください

 ステップ3:
あなたの経験を調整する

あなたのプログラミング経験のレベルをどのように説明しますか？

☒ とても経験豊富

☐ やや経験豊富

☐ まったく新しいプログラミング

GitHubを何に使うつもりですか？（当てはまるもの全てをご確認ください）

☒ 学校プロジェクト

☐ 設計

☐ 研究

☐ プロジェクト管理

☒ 開発

☐ その他（指定してください）

あなた自身をどのように表現するかに最も近いのはどれですか？

☒ 私はプロです

☐ 私は趣味です

☐ 私は学生です

☐ その他（指定してください）

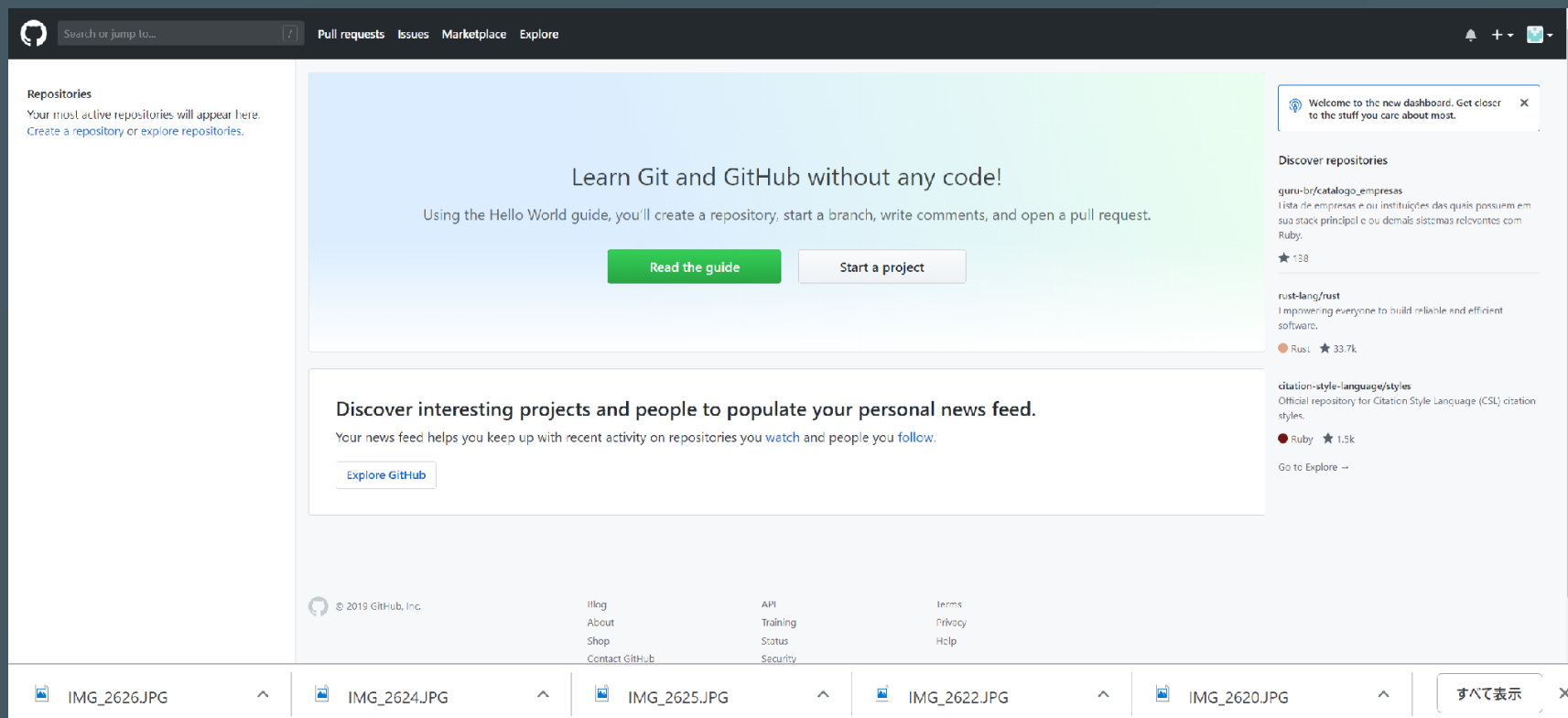
あなたは何に興味がありますか？

例：チュートリアル、Android、Ruby、Web開発、機械学習、オープンソース

送信

[このステップをスキップする](#)

入力したら「送信」をクリックしましょう。以下のページが表示されましたらGitHubへの登録完了です。



3. 終わりに

バージョン管理システムはどんな開発現場でも使われているツールです。この後、そのバージョン管理ツールも学習していきますので、しっかりと使い方を覚えていきましょう。

プログラミングとのご縁結びなら[プロマリ](#)。



プログラミング学習ができる[プロマリ](#)を運営しています。
一緒に面白いアプリを作りませんか。

Created by [プロマリ](#) ([@tamito0201](#))