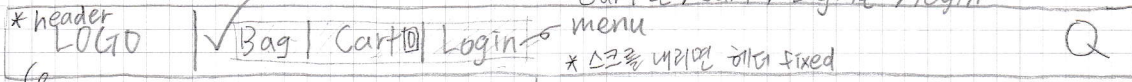


리액트 쇼핑몰 화면구현 아이디어 스케치 (김태경)

\* main\_page

- Nav는 고정 → 각 페이지로 이동

Nav 안 Home은 Main 링크, Bag은 /Sub 링크  
Cart는 /Cart, Login은 /login

\* header  


로그인을 클릭하면 메인페이지로 들어간다.

slogan  
text

\* main-visual - 01

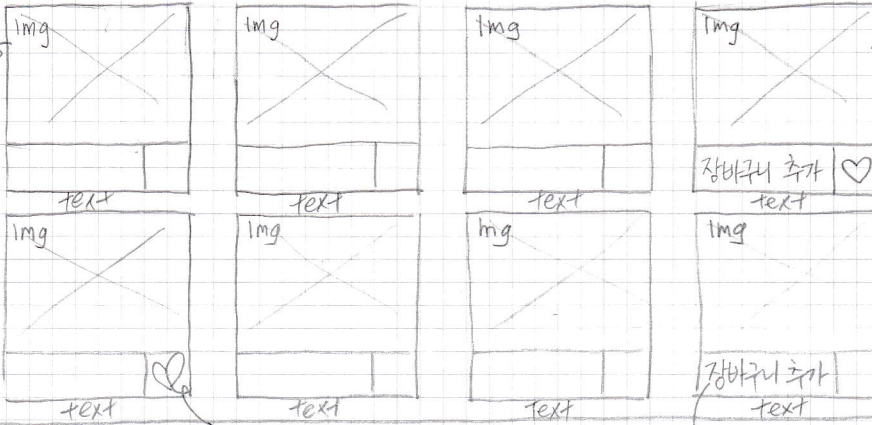
\* Item

New arrivals

react bootstrap 'tab' 사용

Best items

Tab으로 각 카테고리 클릭하면 상품 이미지 바뀜



img 호버시  
제품 착용샷과  
장바구니 그리고  
좋아요 버튼이  
나온다.

\* (TEXT)  
= 제품명  
가격

\* Promotion

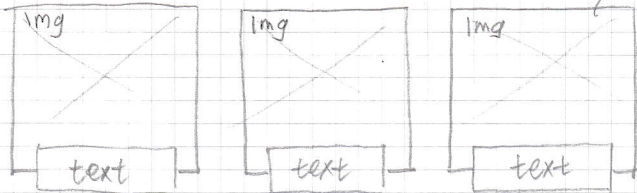
하트 아이콘 누르면 색 변함

img

장바구니 추가 누르면  
메뉴 장바구니 숫자가 올라감

\* Brand-story


BRAND STORY



img 호버시  
img scale 커지면서  
새로운 컬러의 이미지가  
기존 이미지를 살짝  
가려면서 텍스트 강조

\* Footer \* footer는 fix

(Nav) 호버시 텍스트 색 변함



Social media  
각 SNS로 이동.

\* Header와 footer는 변하지 않고 레이아웃 변함

• Sub-page

\* header  
LOGO

Home

✓ Bag

| Cart

| Login

• header fixed


• Nav의 각 메뉴는 클릭시 이동

페이지




Q

Bag

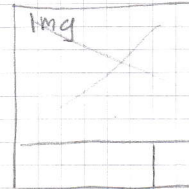


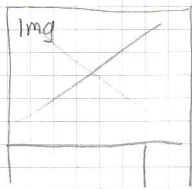
mg 누르면  
상품 detail은  
모달창으로  
떠올라감



바구니 담아서  
15,000원



→ main-page  
Best item  
이미지와  
효과 있음!



더보기 8개씩 상품 더보기

\* Footer


\* Header와 footer는 fixed

LOGO

SNS SNS SNS

# Detail - page (모달창)

- 상품 누르면 모달창 띄워지긴 X 누르거나 배경(rgba(0,0,0.05)) 누르면 꺼지게 함



바쿠 스탠다드 파머스 마켓

15,000 KRW

- 0 +



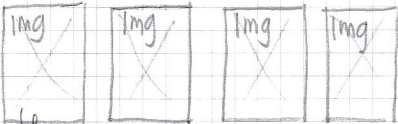
바구니  
수량을  
증감  
가능

총 상품금액: 원

상단 수량에 따라  
총 금액이 달라짐.

장바구니

구매하기



각 img를 누를때마다 상단 img가  
바뀜

\* Item-Info (React-Bootstrap - accordion)를 사용하여 클릭했을때 상세설명 확장 가능

배송정보

✓

교환 및 반품안내

✓

상품리뷰

✓

아이템에 대한 자세한 정보

내용이  
너무길면  
삭제함