



Plataforma México vs COVID-19

Guía paso a paso

www.beta.mexicovscovid191.mx



1

Al ingresar a www.beta.mexicovscovid191.mx se te pedirá acceso a la **ubicación, por favor permítela**, esto se hace para poder localizar al donante y a quien necesita ayuda.

beta.mexicovscovid191.mx wants to



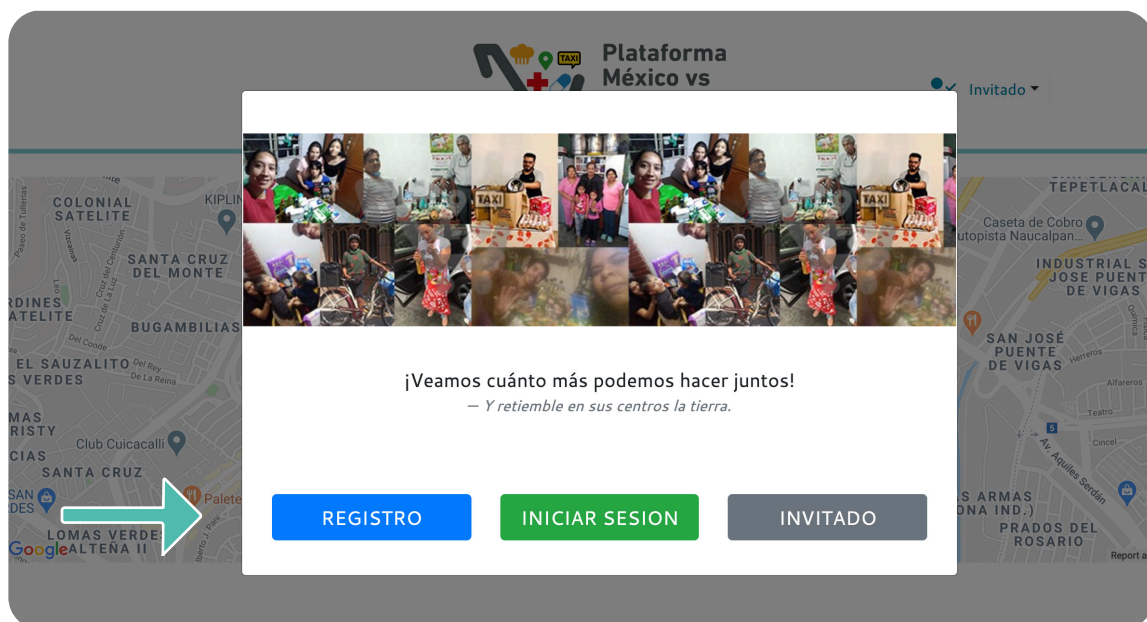
Know your location

Block

Allow

2

Después de dar acceso a la ubicación, da click en **"REGISTRO"**





3

Por favor, para continuar con tu registro **ingresa todos los datos que se te piden.**

Registrar usuario

Email

Password

La contraseña debe cumplir:

1. Entre 8 y 16 caracteres.
2. Al menos una letra minúscula.
3. Al menos una letra mayúscula.
4. Al menos un caracter de la lista [-* _# @ () . ! % &].

Confirma password

Nombre(s)

Cancelar Enviar

Nong Khrok Hot
บ้านพ...

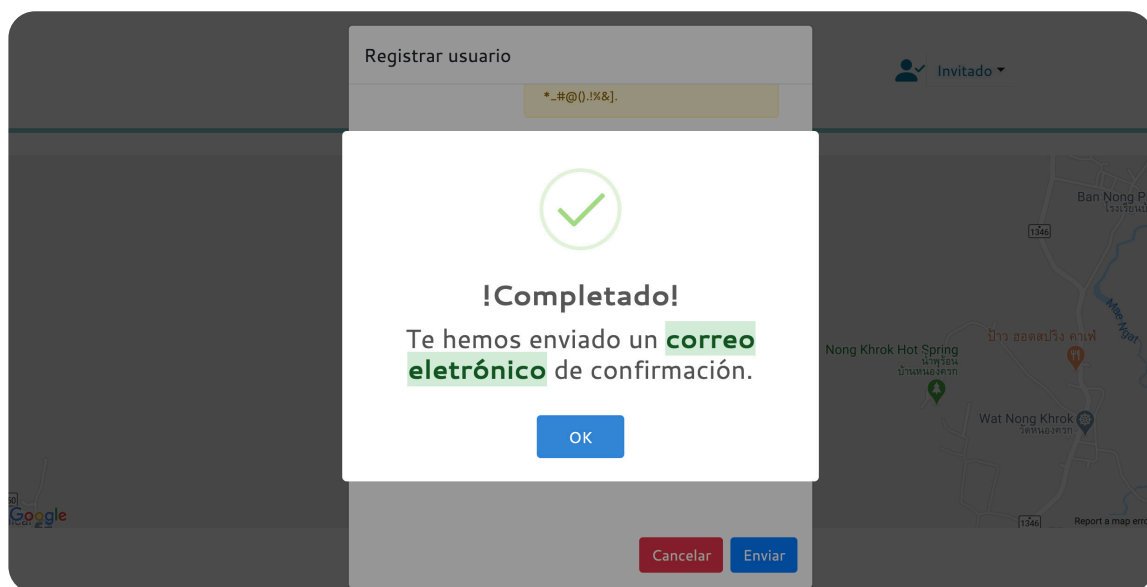
4

Al terminar da click en **"ENVIAR"**.



5

Al dar click en "ENVIAR", **tu registro se ha completado**, dirígete a tu correo electrónico que registraste para continuar el proceso



6

Ingresa a tu correo electrónico y **abre el correo** que te acabamos de mandar, da click en **"COMPLETAR REGISTRO"**





7

Al hacer click en "COMPLETAR REGISTRO", te dirigirá a esta página, que te dirá que te has registrado correctamente, ahora sólo debes **hacer click en la palabra "LINK"** para iniciar sesión , o bien, dirigirte a www.beta.mexicovscovid191.mx e **iniciar sesión**

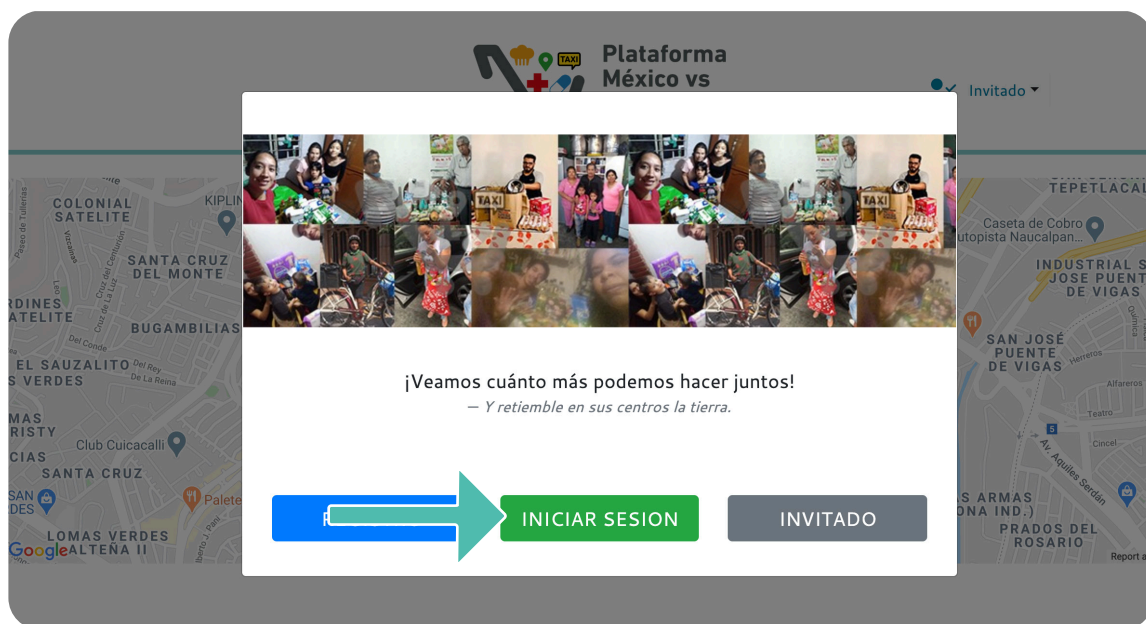


Gracias tu correo electronico ha sido validado, ya puedes iniciar sesion en [link](#).

#PlataformaMexicoCovid19
¡Conectar puntos es lo que multiplica!

8

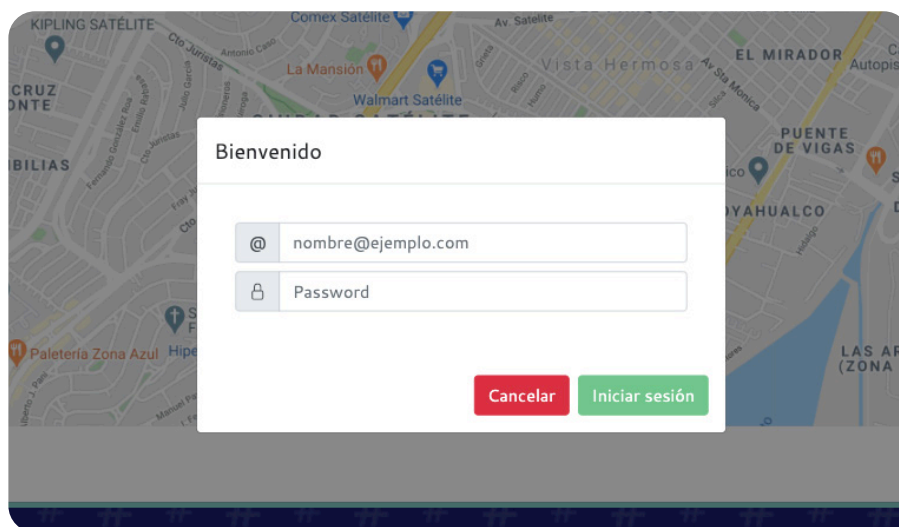
De vuelta en la plataforma, ahora da click en **INICIAR SESIÓN**





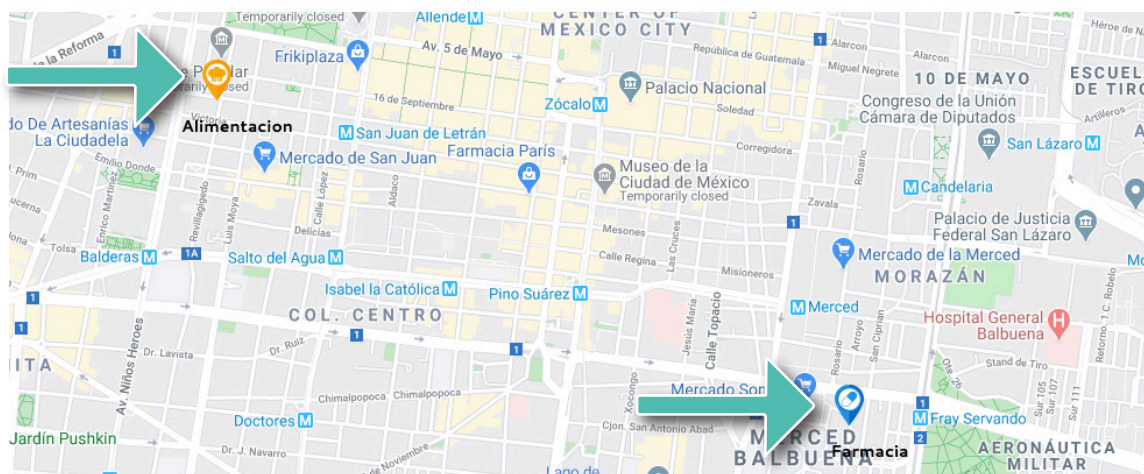
9

Inicia sesión con tu correo y contraseña que previamente registraste **en la plataforma**



10

Ya dentro de la plataforma, **navega en el mapa** para conocer quiénes ofrecen ayuda:
Aquí mostramos ayuda de alimento y de farmacia





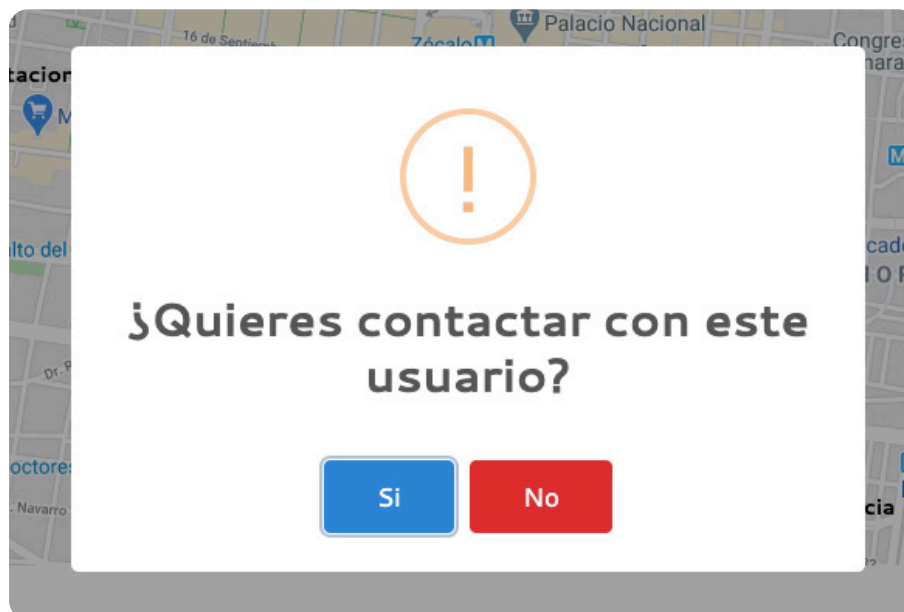
9

Al dar click al icono se mostrará lo que ofrece, y al hacer click en **CONTACTAR**, se te preguntará si quieres contactar con ese usuario.



10


Da click en **SI**, de esta manera sus datos te serán enviados a tu correo electrónico para que se ayuden directamente.





11

Para ofrecer o ayudar da click en la zona del mapa que te encuentras y verás lo siguiente



12

Elige una opción ya sea que quieras ayudar, o estés solicitando ayuda.

OFRECER MI AYUDA

Nombre
Daniel

Tipo de ayuda
▼

Detalle
[Text area]

Enviar

SOLICITAR AYUDA

Nombre
Daniel

Tipo de ayuda
▼

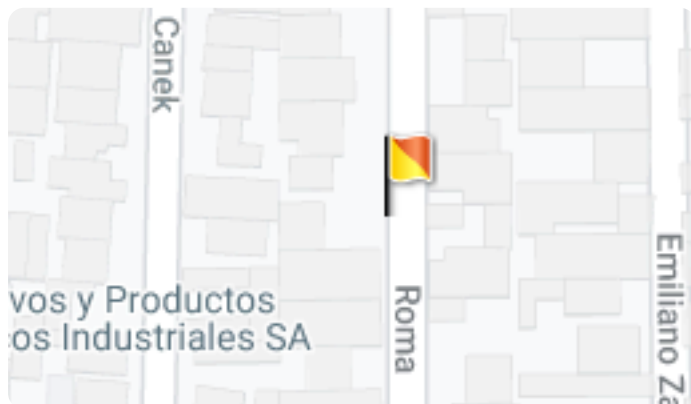
Detalle
[Text area]

Enviar



12

Al ofrecer o solicitar ayuda podrás ver en el mapa este icono, significa que **ya eres visible para ofrecer o solicitar ayuda.**



Agradecemos enormemente que formes parte de



**Plataforma
México vs
COVID-19**

Con tu ayuda y la de miles de voluntarios podremos salir adelante con la fuerza que nos caracteriza como mexicanos

