



## Average Selling Price

Iphone 6: 64 \$ (-)

Last Week: 64 \$

Min: 46 \$ Max: 88 \$

16G: 163 \$ 63 \$ - \$ 38 \$

32G: 126 \$ 68 \$ - \$ 33 \$

64G: 176 \$ 71 \$ - \$ 46 \$

128G: 186 \$ 90 \$ - \$ 53 \$

Iphone 6S: 89 \$ (-)

Last Week: 89 \$

Min: 62 \$ Max: 118 \$

16G: 160 \$ 84 \$ - \$ 48 \$

32G: 151 \$ 82 \$ - \$ 54 \$

64G: 214 \$ 92 \$ - \$ 57 \$

128G: 231 \$ 108 \$ - \$ 54 \$

Iphone 6S Plus: 129 \$ (+0.78%)

Last Week: 128 \$

Min: 86 \$ Max: 189 \$

16G: 230 \$ 125 \$ - \$ 90 \$

32G: 231 \$ 134 \$ - \$ 88 \$

64G: 310 \$ 142 \$ - \$ 99 \$

128G: - \$ 139 \$ - \$ 111 \$

Iphone 6 Plus: 105 \$ (+1.94%)

Last Week: 103 \$

Min: 67 \$ Max: 141 \$

16G: 241 \$ 99 \$ - \$ 62 \$

64G: - \$ 116 \$ - \$ 68 \$

128G: 238 \$ 130 \$ - \$ 80 \$

Iphone 7: 135 \$ (-0.74%)

Last Week: 136 \$

Min: 96 \$ Max: 177 \$

32G: 214 \$ 123 \$ - \$ 77 \$

128G: 280 \$ 147 \$ - \$ 82 \$

256G: 335 \$ 162 \$ - \$ 99 \$

Iphone 7 Plus: 218 \$ (+0.46%)

Last Week: 217 \$

Min: 162 \$ Max: 271 \$

32G: 292 \$ 211 \$ - \$ 122 \$

128G: 365 \$ 232 \$ - \$ 144 \$

256G: - \$ 254 \$ - \$ 158 \$

Iphone 8: 215 \$ (-0.46%)  
Last Week: 216 \$  
Min: 160 \$ Max: 274 \$  
64G: 333 \$ 205 \$ - \$ 125 \$  
256G: 381 \$ 244 \$ - \$ 152 \$

Iphone 8 Plus: 308 \$ (+1.32%)  
Last Week: 304 \$  
Min: 234 \$ Max: 384 \$  
64G: 450 \$ 306 \$ - \$ 192 \$  
256G: 592 \$ 354 \$ - \$ 224 \$

Iphone X: 373 \$ (-)  
Last Week: 373 \$  
Min: 279 \$ Max: 451 \$  
64G: 513 \$ 369 \$ - \$ 251 \$  
256G: 586 \$ 411 \$ - \$ 261 \$

Iphone XS: 442 \$ (-0.23%)  
Last Week: 443 \$  
Min: 349 \$ Max: 529 \$  
64G: 547 \$ 412 \$ - \$ 284 \$  
256G: 646 \$ 463 \$ - \$ 309 \$  
512G: 717 \$ 515 \$ - \$ 307 \$

Iphone XS Max: 510 \$ (-)  
Last Week: 510 \$  
Min: 388 \$ Max: 640 \$  
64G: 717 \$ 486 \$ - \$ 358 \$  
256G: 753 \$ 554 \$ - \$ 414 \$  
512G: 892 \$ 634 \$ - \$ 347 \$

Iphone XR: 375 \$ (+0.27%)  
Last Week: 374 \$  
Min: 263 \$ Max: 480 \$  
64G: 509 \$ 374 \$ - \$ 252 \$  
128G: 569 \$ 430 \$ - \$ 256 \$  
256G: 566 \$ 445 \$ - \$ 272 \$

Iphone 11: 593 \$ (-0.17%)  
 Last Week: 594 \$  
 Min: 442 \$ Max: 735 \$  
 64G: 680 \$ 570 \$ - \$ 451 \$  
 128G: 738 \$ 638 \$ - \$ 437 \$  
 256G: 843 \$ 689 \$ - \$ 594 \$

Iphone 11 Pro: 862 \$ (-0.12%)  
 Last Week: 863 \$  
 Min: 696 \$ Max: 1020 \$  
 64G: 917 \$ 786 \$ - \$ 612 \$  
 256G: 1058 \$ 907 \$ - \$ 696 \$  
 512G: 1231 \$ 970 \$ - \$ 769 \$

Iphone 11 Pro Max: 937 \$ (+0.54%)  
 Last Week: 932 \$  
 Min: 709 \$ Max: 1175 \$  
 64G: 1002 \$ 859 \$ - \$ 681 \$  
 256G: 1129 \$ 989 \$ - \$ 776 \$  
 512G: 1362 \$ 1116 \$ - \$ 791 \$

General = Black  
 New = Blue  
 Used = Yellow  
 Bad ESN = Red  
 iCloud/For parts = Grey

Galaxy S8: 155 \$ (+1.31%)  
 Last Week: 153 \$  
 Galaxy S8 Plus: 171 \$ (+1.79%)  
 Last Week: 168 \$  
 Galaxy S9: 218 \$ (-1.8%)  
 Last Week: 222 \$  
 Galaxy S9 Plus: 242 \$ (+6.14%)  
 Last Week: 228 \$  
 Galaxy S10: 384 \$ (-1.03%)  
 Last Week: 388 \$  
 Galaxy S10 Plus: 426 \$ (+1.19%)  
 Last Week: 421 \$

## Average Selling Price (Iphone) - Carrier Locked / Unlocked

### Iphone 6

16G: 58 \$ 57 \$ 58 \$ 55 \$ 68 \$  
 32G: 82 \$ 74 \$ - \$ 45 \$ 81 \$  
 64G: 63 \$ 67 \$ 65 \$ 59 \$ 81 \$  
 128G: 72 \$ 90 \$ - \$ - \$ 100 \$

### Iphone 6S

16G: 79 \$ 83 \$ 71 \$ 73 \$ 93 \$  
 32G: 79 \$ 86 \$ 89 \$ 75 \$ 94 \$  
 64G: 87 \$ 86 \$ 83 \$ 81 \$ 104 \$  
 128G: 86 \$ 110 \$ 97 \$ - \$ 116 \$

### Iphone 6S Plus

16G: 126 \$ 139 \$ 98 \$ 96 \$ 151 \$  
 32G: 154 \$ 176 \$ 97 \$ - \$ 165 \$  
 64G: 141 \$ 140 \$ 114 \$ 119 \$ 175 \$  
 128G: 141 \$ - \$ - \$ - \$ 177 \$

### Iphone 6 Plus

16G: 89 \$ 98 \$ 81 \$ 63 \$ 99 \$  
 64G: 104 \$ 105 \$ 89 \$ 96 \$ 120 \$  
 128G: 108 \$ 129 \$ 135 \$ 128 \$ 132 \$

### Iphone 7

32G: 114 \$ 126 \$ 104 \$ 100 \$ 138 \$  
 128G: 132 \$ 144 \$ 133 \$ 122 \$ 154 \$  
 256G: 126 \$ 144 \$ 146 \$ 138 \$ 183 \$

### Iphone 7 Plus

32G: 188 \$ 202 \$ 178 \$ 162 \$ 221 \$  
 128G: 209 \$ 231 \$ 200 \$ 180 \$ 236 \$  
 256G: 213 \$ 241 \$ 231 \$ - \$ 272 \$

### Iphone 8

64G: 186 \$ 210 \$ 183 \$ 165 \$ 224 \$  
 256G: 230 \$ 241 \$ 200 \$ 204 \$ 264 \$

### Iphone 8 Plus

64G: 261 \$ 301 \$ 279 \$ 230 \$ 322 \$  
 256G: 316 \$ 344 \$ 289 \$ 296 \$ 381 \$

#### Iphone X

64G: 343 \$ 362 \$ 365 \$ 300 \$ 378 \$  
256G: 363 \$ 400 \$ 373 \$ 389 \$ 426 \$

#### Iphone XS

64G: 410 \$ 420 \$ 395 \$ 342 \$ 432 \$  
256G: 432 \$ 467 \$ 486 \$ 404 \$ 491 \$  
512G: 516 \$ 628 \$ - \$ - \$ 535 \$

#### Iphone XS Max

64G: 448 \$ 502 \$ 427 \$ 431 \$ 523 \$  
256G: 498 \$ 566 \$ 560 \$ 466 \$ 598 \$  
512G: 559 \$ 614 \$ 623 \$ 578 \$ 654 \$

#### Iphone XR

64G: 354 \$ 406 \$ 326 \$ 299 \$ 414 \$  
128G: 371 \$ 435 \$ 410 \$ 391 \$ 466 \$  
256G: 420 \$ 427 \$ 446 \$ 495 \$ 468 \$

#### Iphone 11

64G: 527 \$ 605 \$ 528 \$ 475 \$ 658 \$  
128G: 614 \$ 655 \$ 595 \$ 626 \$ 704 \$  
256G: 569 \$ 712 \$ 664 \$ 607 \$ 787 \$

#### Iphone 11 Pro

64G: 713 \$ 777 \$ 750 \$ 656 \$ 868 \$  
256G: 863 \$ 878 \$ 960 \$ 805 \$ 1001 \$  
512G: 1026 \$ 1033 \$ - \$ 837 \$ 1134 \$

#### Iphone 11 Pro Max

64G: 805 \$ 844 \$ 755 \$ 739 \$ 936 \$  
256G: 936 \$ 930 \$ 956 \$ 964 \$ 1086 \$  
512G: 924 \$ 1080 \$ - \$ - \$ 1300 \$

AT&T = Blue

Verizon = Black

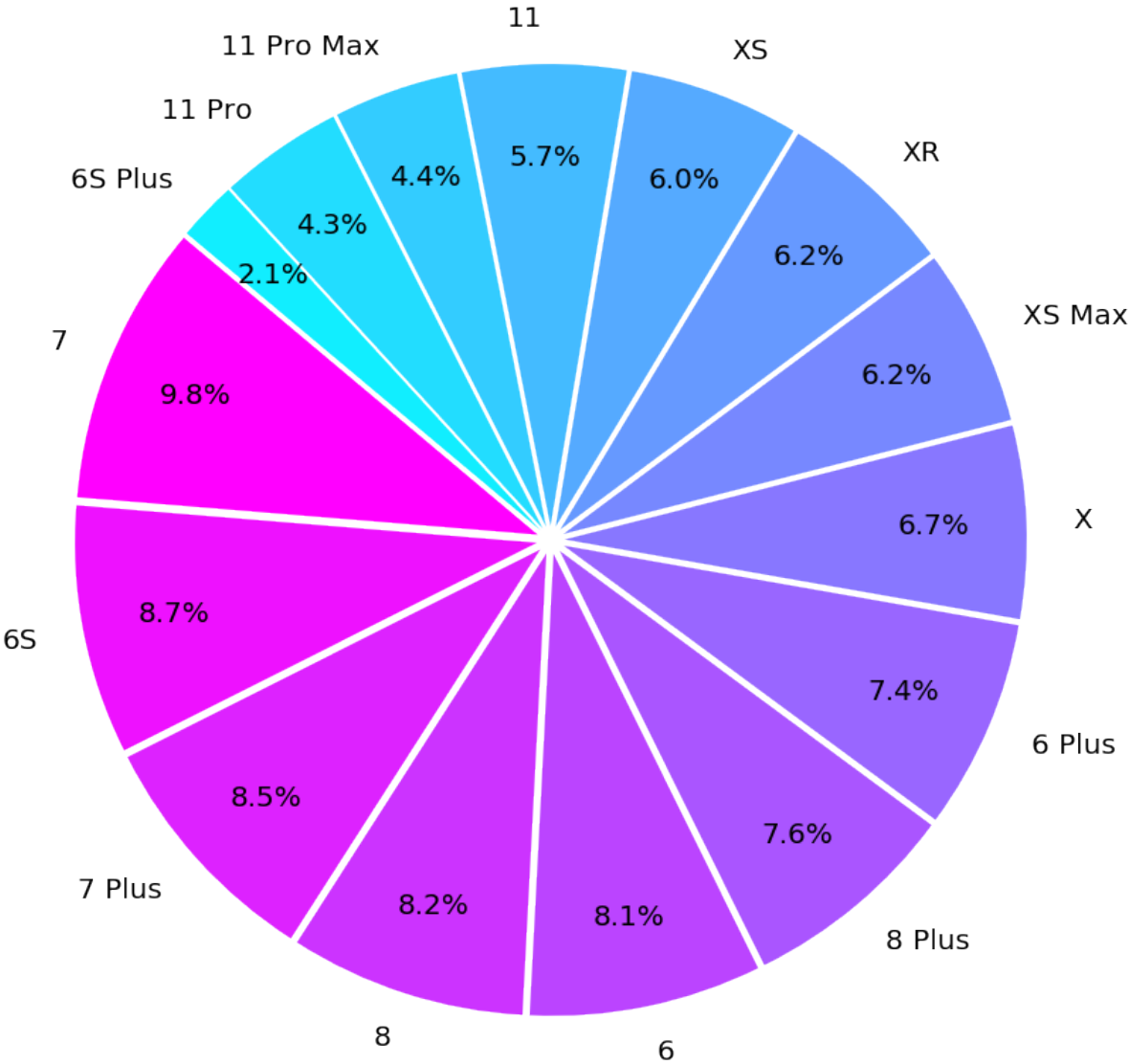
T-Mobile = Magenta

Sprint = Yellow

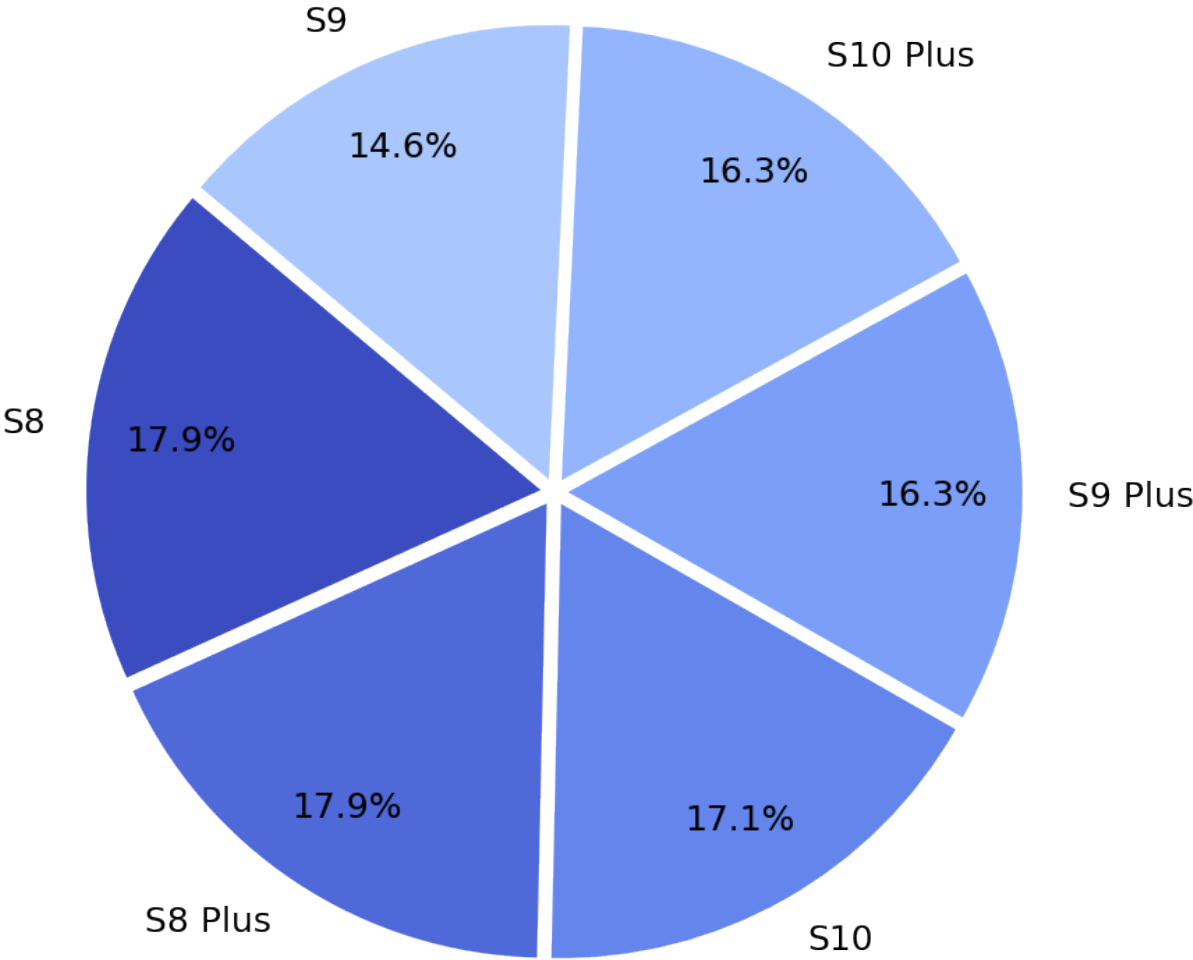
Unlocked = Cyan

Tip: '-' = Not enough data available

Sellings (Iphone)

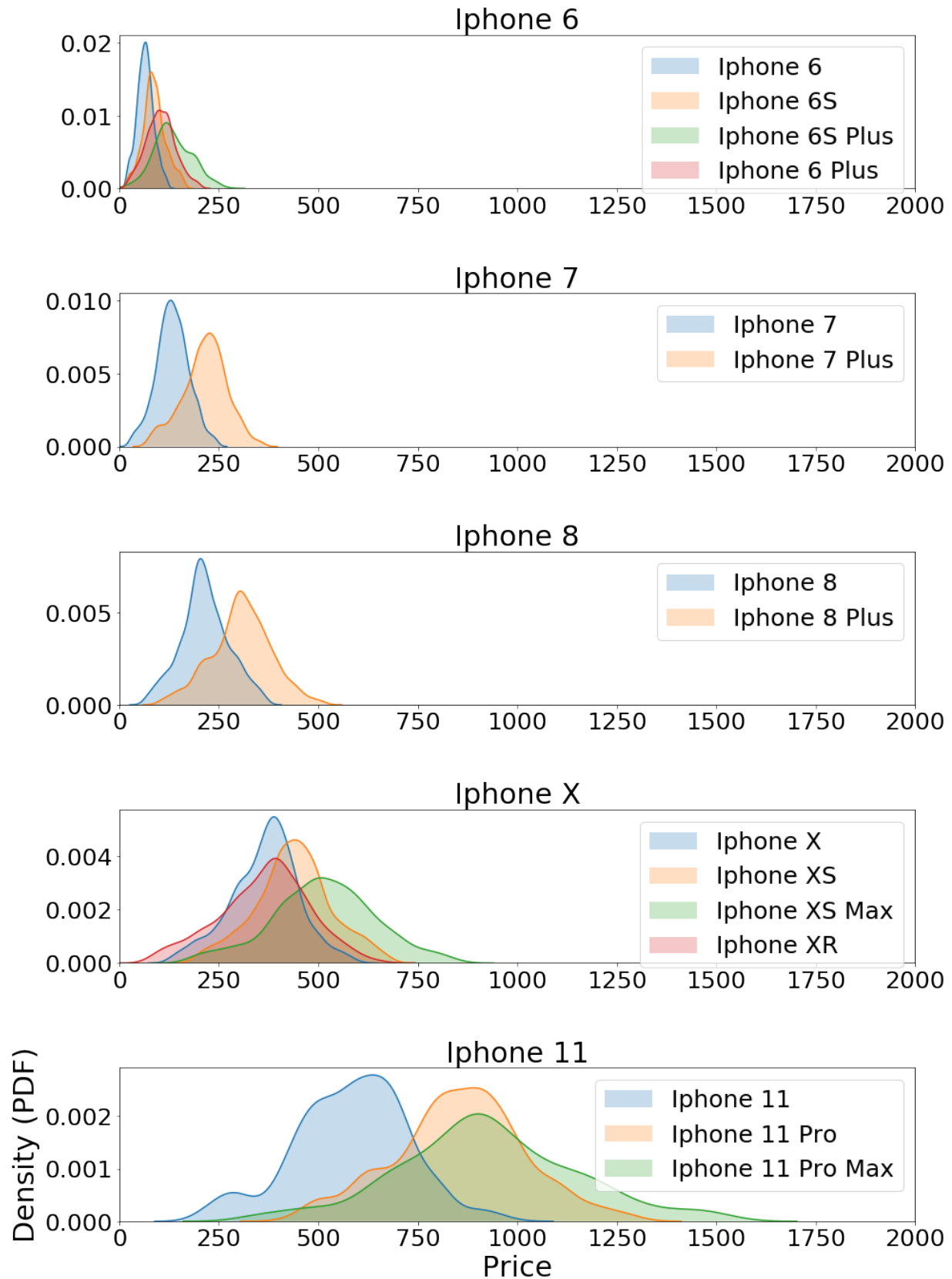


Sellings (Galaxy)

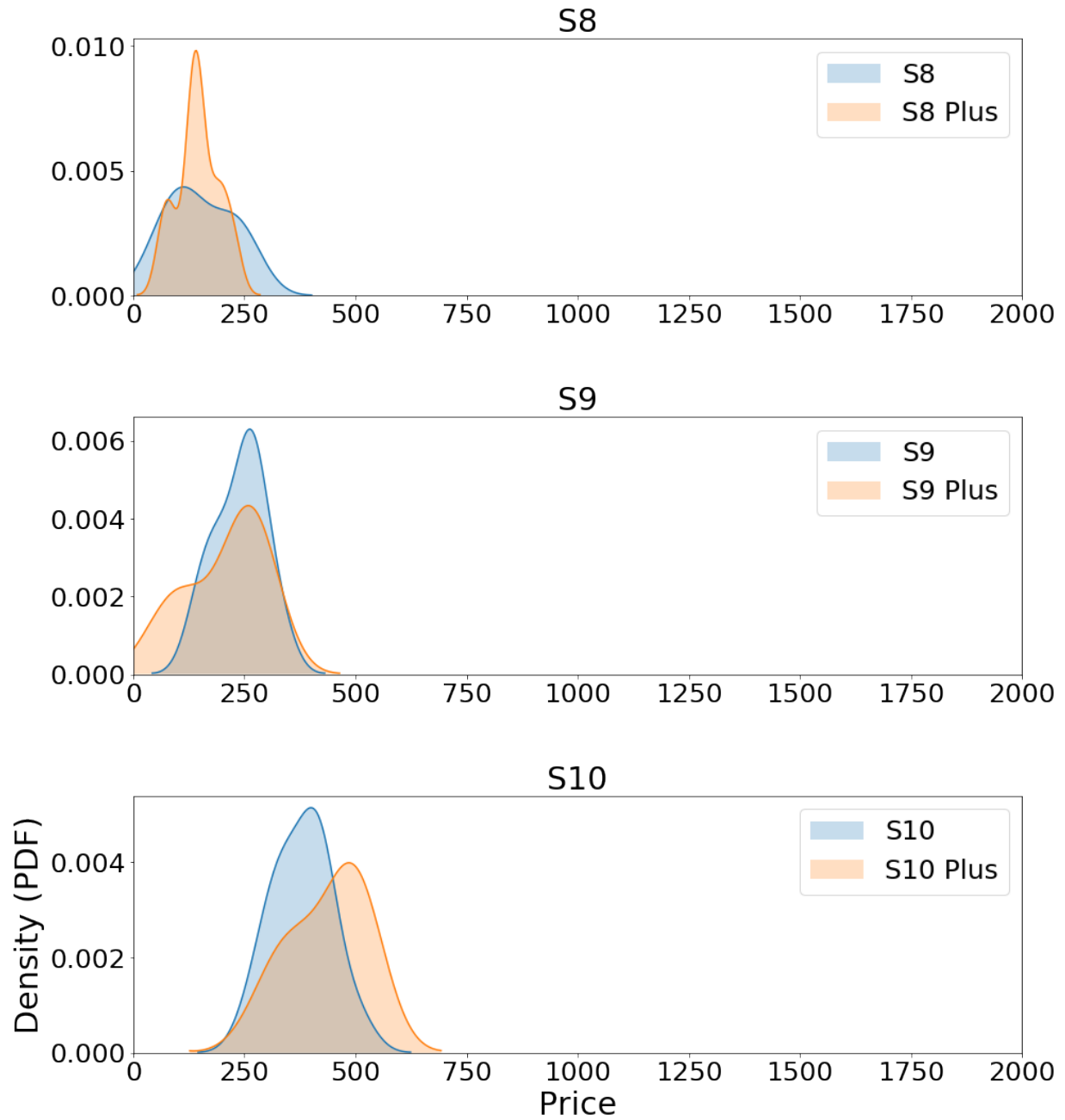




## Selling Pricing Range (Iphone)



## Selling Price Range (Galaxy)



Tip: 'PDF' = Probability that a given phone ends up in the price range.

