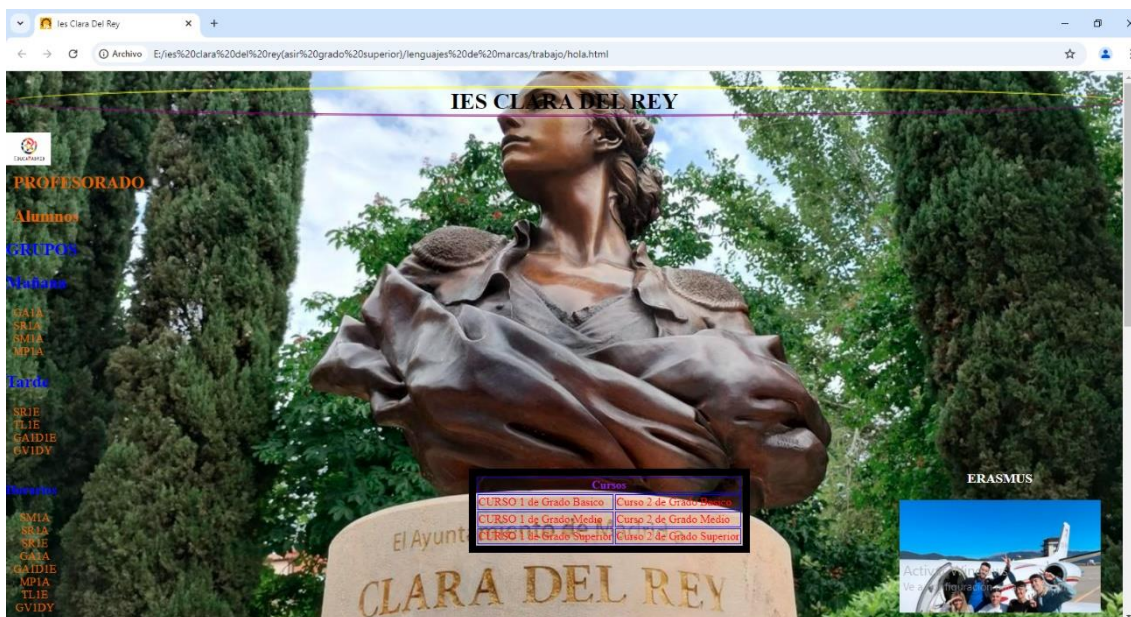
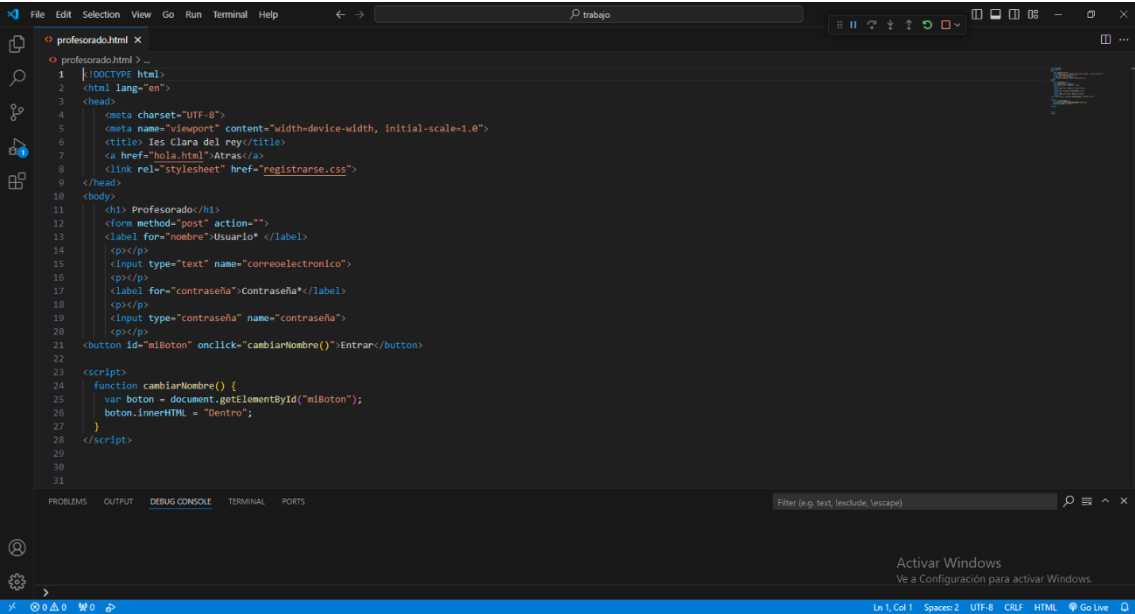


Hecho Por: Adrian Garcia-Miguel Gonzalez

```
<doctype html>  
<html lang="es">  
  <head>  
    <meta charset="UTF-8">  
    <meta name="viewport" content="width=device-width, initial-scale=1.0">  
    <link rel="stylesheet" href="insclara.css">  
    <title>Ins Clara Del Rey</title>  
    <link rel="icon" type="image/x-icon" href="insclara.ico">  
  </head>  
  <body>  
    <div>  
      <h1>IES CLARA DEL REY</h1>  
      <div class="ling">  
        </div>  
      <div class="grupos">  
        <p><span style="color: blue;"><a href="#profesorado.html">PROFESORADO:</a></span></p>  
        <p><span style="color: blue;"><a href="#alumnos.html">Alumnos:</a></span></p>  
      </div>  
      <div class="GRUPOS">  
        <div>  
          <div class="formulario.html">GALA/</div>  
          <div class="formulario.html">SRI/</div>  
          <div class="formulario.html">SRI/</div>  
          <div class="formulario.html">WPIA/</div>  
        </div>  
        <div>  
          <div class="formulario.html">SRI/</div>  
          <div class="formulario.html">TLIE/</div>  
          <div class="formulario.html">GAIDIE/</div>  
          <div class="formulario.html">GAIDIE/</div>  
        </div>  
      </div>  
      <div class="horario">  
        <div class="Horarios">  
          <div>  
            <div class="SRIA.html">SRIA/</div>  
            <div class="SRIA.html">SRIA/</div>  
            <div class="Calendario.html">SRI/</div>  
            <div class="GALA.html">GALA/</div>  
            <div class="GAIDIE.html">GAIDIE/</div>  
            <div class="WPIA.html">WPIA/</div>  
            <div class="TLIE.html">TLIE/</div>  
            <div class="GAIDIE.html">GAIDIE/</div>  
          </div>  
        </div>  
      </div>  
      <table>  
        <tr>  
          <th colspan="2">Cursos </th>  
        </tr>  
        <tr>  
          <td>CURSO 1 de Grado Basico/&td>  
          <td>Curso 2 de Grado Basico/&td>  
        </tr>  
        <tr>  
          <td>CURSO 1 de Grado Medio/&td>  
          <td>Curso 2 de Grado Medio/&td>  
        </tr>  
        <tr>  
          <td>CURSO 1 de Grado Superior/&td>  
          <td>Curso 2 de Grado Superior/&td>  
        </tr>  
      </table>  
      <div class="examen">  
        <div style="color: white;">BIENOS </div>  
        <a href="#examen.html"></a></div>  
    </div>  
  </body>  
</html>  
<div class="formulario">  
  <a href="#INGRESO.html">Inscribirse</a>  
</div>  
</Footer>
```




Hecho Por: Adrian Garcia-Miguel Gonzalez



```
1 <!DOCTYPE html>
2 <html lang="en">
3 <head>
4   <meta charset="UTF-8">
5   <meta name="viewport" content="width=device-width, initial-scale=1.0">
6   <title> Ies Clara del rey</title>
7   <a href="holo.html">Atras</a>
8   <link rel="stylesheet" href="registrarse.css">
9 </head>
10 <body>
11   <h1> Profesorado</h1>
12   <form method="post" action="">
13     <label for="nombre">Usuario</label>
14     <p></p>
15     <input type="text" name="correoelectronico">
16     <p></p>
17     <label for="contraseña">Contraseña</label>
18     <p></p>
19     <input type="contraseña" name="contraseña">
20     <p></p>
21     <button id="miBoton" onclick="cambiarNombre()">Entrar</button>
22
23   <script>
24     function cambiarNombre() {
25       var boton = document.getElementById("miBoton");
26       boton.innerHTML = "Dentro";
27     }
28   </script>
29
30
31
```



Hecho Por: Adrian Garcia-Miguel Gonzalez



```
alumnos.html X
1 |<!DOCTYPE html>
2 |<html lang="en">
3 |<head>
4 |   <meta charset="UTF-8">
5 |   <meta name="viewport" content="width=device-width, initial-scale=1.0">
6 |   <title> Ies Clara del rey</title>
7 |   <a href="hola.html">Atras</a>
8 |   <link rel="stylesheet" href="registrarse.css">
9 |</head>
10|<body>
11|  <h1>Alumnos</h1>
12|  <form method="post" action="">
13|    <label for="nombre">Usuario* </label>
14|    <p></p>
15|    <input type="text" name="correoelectronico">
16|    <p></p>
17|    <label for="contraseña">Contraseña* </label>
18|    <p></p>
19|    <input type="password" name="contraseña">
20|    <p></p>
21|    <button id="miBoton" onclick="cambiarNombre()">Entrar</button>
22|
23|    <script>
24|      function cambiarNombre() {
25|        var boton = document.getElementById("miBoton");
26|        boton.innerHTML = "Dentro";
27|      }
28|    </script>
29|
30|
31|
```

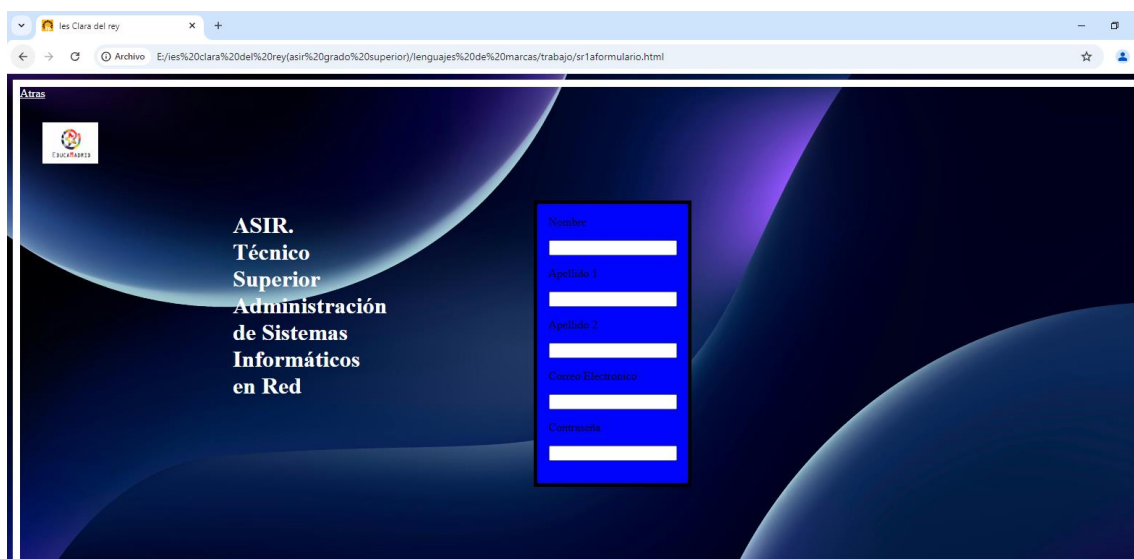
Hecho Por: Adrian Garcia-Miguel Gonzalez

```
GA1Dformulario.html X
GA1Dformulario.html > @ html > @ body > @ a > @ button#miBoton
1 <!DOCTYPE html>
2 <html lang="en">
3 <head>
4 <meta charset="UTF-8">
5 <meta name="viewport" content="width=device-width, initial-scale=1.0">
6 <link rel="stylesheet" href="formulario.css">
7 <link rel="icon" type="image/x-icon" href="insclara.ico">
8 <title> Ies Clara del rey</title>
9 <a href="holis.html">Atras</a>
10 </head>
11 <body>
12 <div class="img">
13 </div>
14 <h1> GA. Grado Medio en Gestion Administrativa</h1>
15 <div class="formulario">
16 <form method="post" action="">
17 <label for="name">Nombre</label>
18 <input type="text" id="name" name="name" required minlength="8" maxlength="50" size="20" />
19 <input type="text" id="apellido" name="apellido" required minlength="8" maxlength="50" size="20" />
20 <input type="text" id="apellido" name="apellido" required minlength="8" maxlength="50" size="20" />
21 <input type="text" id="apellido" name="apellido" required minlength="8" maxlength="50" size="20" />
22 <input type="text" id="apellido" name="apellido" required minlength="8" maxlength="50" size="20" />
23 <input type="text" id="apellido" name="apellido" required minlength="8" maxlength="50" size="20" />
24 <input type="text" id="apellido" name="apellido" required minlength="8" maxlength="50" size="20" />
25 <input type="text" id="apellido" name="apellido" required minlength="8" maxlength="50" size="20" />
26 <input type="text" id="apellido" name="apellido" required minlength="8" maxlength="50" size="20" />
27 <input type="text" id="apellido" name="apellido" required minlength="8" maxlength="50" size="20" />
28 <input type="text" id="apellido" name="apellido" required minlength="8" maxlength="50" size="20" />
29 <input type="text" id="apellido" name="apellido" required minlength="8" maxlength="50" size="20" />
30 <input type="text" id="apellido" name="apellido" required minlength="8" maxlength="50" size="20" />
31 <input type="text" id="apellido" name="apellido" required minlength="8" maxlength="50" size="20" />
32 <input type="text" id="apellido" name="apellido" required minlength="8" maxlength="50" size="20" />
33 <input type="text" id="apellido" name="apellido" required minlength="8" maxlength="50" size="20" />
34 <input type="text" id="apellido" name="apellido" required minlength="8" maxlength="50" size="20" />
35 <input type="text" id="apellido" name="apellido" required minlength="8" maxlength="50" size="20" />
36 <input type="text" id="apellido" name="apellido" required minlength="8" maxlength="50" size="20" />
37 <input type="text" id="apellido" name="apellido" required minlength="8" maxlength="50" size="20" />
38 <input type="text" id="apellido" name="apellido" required minlength="8" maxlength="50" size="20" />
39 <input type="text" id="apellido" name="apellido" required minlength="8" maxlength="50" size="20" />
40 <input type="text" id="apellido" name="apellido" required minlength="8" maxlength="50" size="20" />
41 <input type="text" id="apellido" name="apellido" required minlength="8" maxlength="50" size="20" />
42 <input type="text" id="apellido" name="apellido" required minlength="8" maxlength="50" size="20" />
43 <input type="text" id="apellido" name="apellido" required minlength="8" maxlength="50" size="20" />
44 <input type="text" id="apellido" name="apellido" required minlength="8" maxlength="50" size="20" />
45 </div>
46 </body>
47 </html>
```



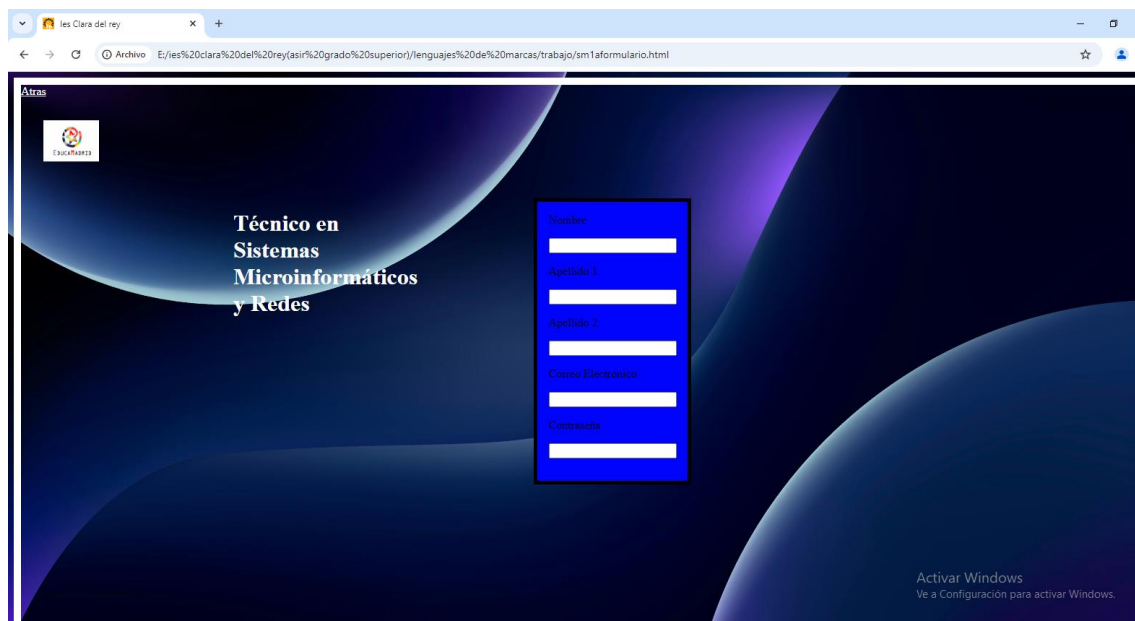
Hecho Por: Adrian Garcia-Miguel Gonzalez

```
srtaformulario.html X
srtaformulario.html > html > body > a > button#miBoton
1 <!DOCTYPE html>
2 <html lang="en">
3 <head>
4   <meta charset="UTF-8">
5   <meta name="viewport" content="width=device-width, initial-scale=1.0">
6   <link rel="stylesheet" href="formulario.css">
7   <link rel="icon" type="image/x-icon" href="iesclara.ico">
8   <title> Ies Clara del rey</title>
9   <a href="hola.html">Atras</a>
10 </head>
11 <body>
12   <div class="iing">
13     </div>
14   <h1> ASIR. Técnico Superior Administración de Sistemas Informáticos en Red</h1>
15   <div class="formulario">
16     <form method="post" action="">
17       <label for="name">Nombre</label>
18       <p></p>
19       <input type="text" id="name" name="name" required minlength="0" maxlength="50" size="20" />
20       <p></p>
21       <label for="apellido">Apellido 1</label>
22       <p></p>
23       <input type="text" id="apellido" name="apellido" required minlength="0" maxlength="50" size="20" />
24       <p></p>
25       <label for="apellido">Apellido 2</label>
26       <p></p>
27       <input type="text" id="apellido" name="apellido" required minlength="0" maxlength="50" size="20" />
28       <p></p>
29       <label for="nombre">Correo Electronico </label>
30       <p></p>
31       <input type="text" name="correoelectronico">
32       <p></p>
33       <label for="contraseña">Contraseña</label>
34       <p></p>
35       <input type="contraseña" name="contraseña">
36       <p></p>
37     </select></form></div>
38   <p></p>
39   <a href="informacion.html">
40     <button type="button" id="miBoton">Entrar</button>
41   </a>
42
43
44
45 </body>
46 </html>
```



Hecho Por: Adrian Garcia-Miguel Gonzalez

```
sm1aformulario.html X
sm1aformulario.html > html > body > a > button#miBoton
1 <!DOCTYPE html>
2 <html lang="en">
3 <head>
4   <meta charset="UTF-8">
5   <meta name="viewport" content="width=device-width, initial-scale=1.0">
6   <link rel="stylesheet" href="formulario.css">
7   <link rel="icon" type="image/x-icon" href="iesclara.ico">
8   <title> Ies Clara del rey</title>
9   <a href="hola.html">Atras</a>
10 </head>
11 <body>
12   <div class="iing">
13     </div>
14     <h1> Técnico en Sistemas Microinformáticos y Redes</h1>
15     <div class="formulario">
16       <form method="post" action="">
17         <label for="name">Nombre</label>
18         <p></p>
19         <input type="text" id="name" name="name" required minlength="0" maxlength="50" size="20" />
20         <p></p>
21         <label for="apellido">Apellido 1</label>
22         <p></p>
23         <input type="text" id="apellido" name="apellido" required minlength="0" maxlength="50" size="20" />
24         <p></p>
25         <label for="apellido">Apellido 2</label>
26         <p></p>
27         <input type="text" id="apellido" name="apellido" required minlength="0" maxlength="50" size="20" />
28         <p></p>
29         <label for="nombre">Correo Electronico</label>
30         <p></p>
31         <input type="text" name="correoelectronico">
32         <p></p>
33         <label for="contraseña">Contraseña</label>
34         <p></p>
35         <input type="contraseña" name="contraseña">
36         <p></p>
37       </select></form></div>
38       <p></p>
39       <a href="informacion.html">
40       <button type="button" id="miBoton">Entrar</button>
41     </a>
42   </div>
43   </div>
44   </div>
45 </body>
46 </html>
```




Hecho Por: Adrian Garcia-Miguel Gonzalez

```
mp1aformulario.html X
mp1aformulario.html > html > body > a > button#miBoton
1 <!DOCTYPE html>
2 <html lang="en">
3 <head>
4   <meta charset="UTF-8">
5   <meta name="viewport" content="width=device-width, initial-scale=1.0">
6   <link rel="stylesheet" href="formulario.css">
7   <link rel="icon" type="image/x-icon" href="iesclara.ico">
8   <title> Ies Clara del rey</title>
9   <a href="hola.html">Atras</a>
10 </head>
11 <body>
12   <div class="iing">
13     
14     <h1> Técnico en Marketing y Publicidad</h1>
15     <div class="formulario">
16       <form method="post" action="">
17         <label for="name">Nombre</label>
18         <p></p>
19         <input type="text" id="name" name="name" required minlength="0" maxlength="50" size="20" />
20         <p></p>
21         <label for="apellido">Apellido 1</label>
22         <p></p>
23         <input type="text" id="apellido" name="apellido" required minlength="0" maxlength="50" size="20" />
24         <p></p>
25         <label for="apellido">Apellido 2</label>
26         <p></p>
27         <input type="text" id="apellido" name="apellido" required minlength="0" maxlength="50" size="20" />
28         <p></p>
29         <label for="nombre">Correo Electronico </label>
30         <p></p>
31         <input type="text" name="correoelectronico">
32         <p></p>
33         <label for="contraseña">Contraseña</label>
34         <p></p>
35         <input type="contraseña" name="contraseña">
36         <p></p>
37       </select></form></div>
38       <p></p>
39       <a href="informacion.html">
40         <button type="button" id="miBoton">Entrar</button>
41       </a>
42     </div>
43   </div>
44 </body>
45 </html>
```

ies Clara del rey

Archivo E:/ies%20clara%20de%20rey(asir%20grado%20superior)/lenguajes%20de%20marcas/trabajo/mp1aformulario.html

Atras



Técnico en Marketing y Publicidad

Nombre

Apellido 1

Apellido 2

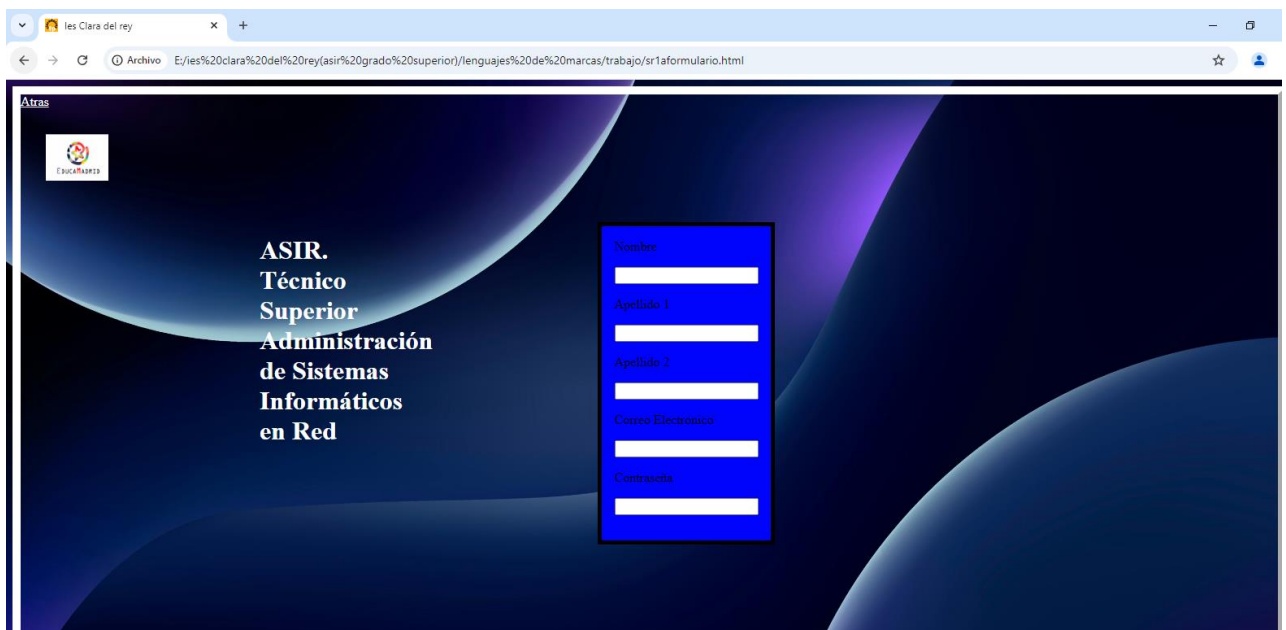
Correo Electronico

Contraseña

Activar Windows
Ve a Configuración para activar Windows.

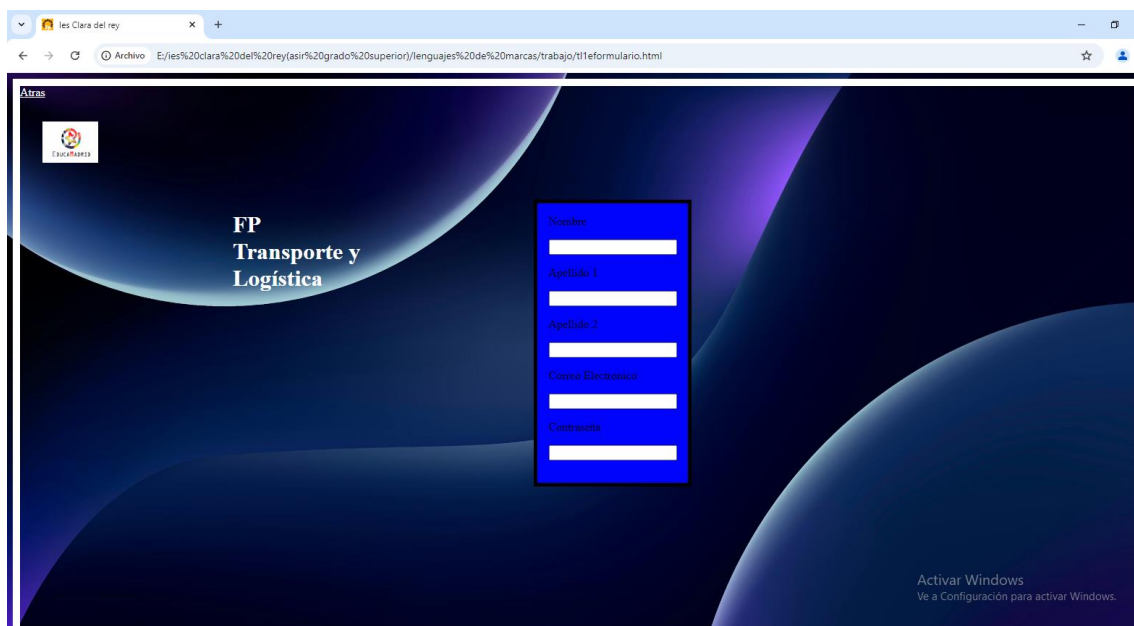
Hecho Por: Adrian Garcia-Miguel Gonzalez

```
sr1aformulario.html X
sr1aformulario.html > html > body > a > button#miBoton
1 <!DOCTYPE html>
2 <html lang="en">
3 <head>
4   <meta charset="UTF-8">
5   <meta name="viewport" content="width=device-width, initial-scale=1.0">
6   <link rel="stylesheet" href="formulario.css">
7   <link rel="icon" type="image/x-icon" href="iesclara.ico">
8   <title> Ies Clara del rey</title>
9   <a href="hola.html">Atras</a>
10 </head>
11 <body>
12   <div class="ling">
13     </div>
14   <h1> ASIR. Técnico Superior Administración de Sistemas Informáticos en Red</h1>
15   <div class="formulario">
16     <form method="post" action="">
17       <label for="name">Nombre</label>
18       <p></p>
19       <input type="text" id="name" name="name" required minlength="0" maxlength="50" size="20" />
20       <p></p>
21       <label for="apellido">Apellido 1</label>
22       <p></p>
23       <input type="text" id="apellido" name="apellido" required minlength="0" maxlength="50" size="20" />
24       <p></p>
25       <label for="apellido">Apellido 2</label>
26       <p></p>
27       <input type="text" id="apellido" name="apellido" required minlength="0" maxlength="50" size="20" />
28       <p></p>
29       <label for="nombre"> Correo Electronico </label>
30       <p></p>
31       <input type="text" name="correoelectronico">
32       <p></p>
33       <label for="contraseña">Contraseña</label>
34       <p></p>
35       <input type="contraseña" name="contraseña">
36       <p></p>
37     </select></form></div>
38   <p></p>
39   <a href="informacion.html">
40     <button type="button" id="miBoton">Entrar</button>
41   </a>
42
43
44
45 </body>
46 </html>
```



Hecho Por: Adrian Garcia-Miguel Gonzalez

```
ti1formulario.html X
ti1formulario.html > html > body > a > button#miBoton
1 <!DOCTYPE html>
2 <html lang="en">
3 <head>
4   <meta charset="UTF-8">
5   <meta name="viewport" content="width=device-width, initial-scale=1.0">
6   <link rel="stylesheet" href="formulario.css">
7   <link rel="icon" type="image/x-icon" href="iesclara.ico">
8   <title> Ies Clara del rey</title>
9   <a href="hola.html">Atras</a>
10 </head>
11 <body>
12   <div class="iing">
13     </div>
14     <h1> FP Transporte y Logística</h1>
15     <div class="formulario">
16       <form method="post" action="">
17         <label for="name">Nombre</label>
18         <p></p>
19         <input type="text" id="name" name="name" required minlength="0" maxlength="50" size="20" />
20         <p></p>
21         <label for="apellido">Apellido 1</label>
22         <p></p>
23         <input type="text" id="apellido" name="apellido" required minlength="0" maxlength="50" size="20" />
24         <p></p>
25         <label for="apellido">Apellido 2</label>
26         <p></p>
27         <input type="text" id="apellido" name="apellido" required minlength="0" maxlength="50" size="20" />
28         <p></p>
29         <label for="nombre"> Correo Electronico </label>
30         <p></p>
31         <input type="text" name="correoelectronico">
32         <p></p>
33         <label for="contraseña">Contraseña</label>
34         <p></p>
35         <input type="password" name="contraseña">
36         <p></p>
37       </select></form></div>
38     <p></p>
39     <a href="informacion.html">
40     <button type="button" id="miBoton">Entrar</button>
41   </a>
42
43
44
45 </body>
46 </html>
```



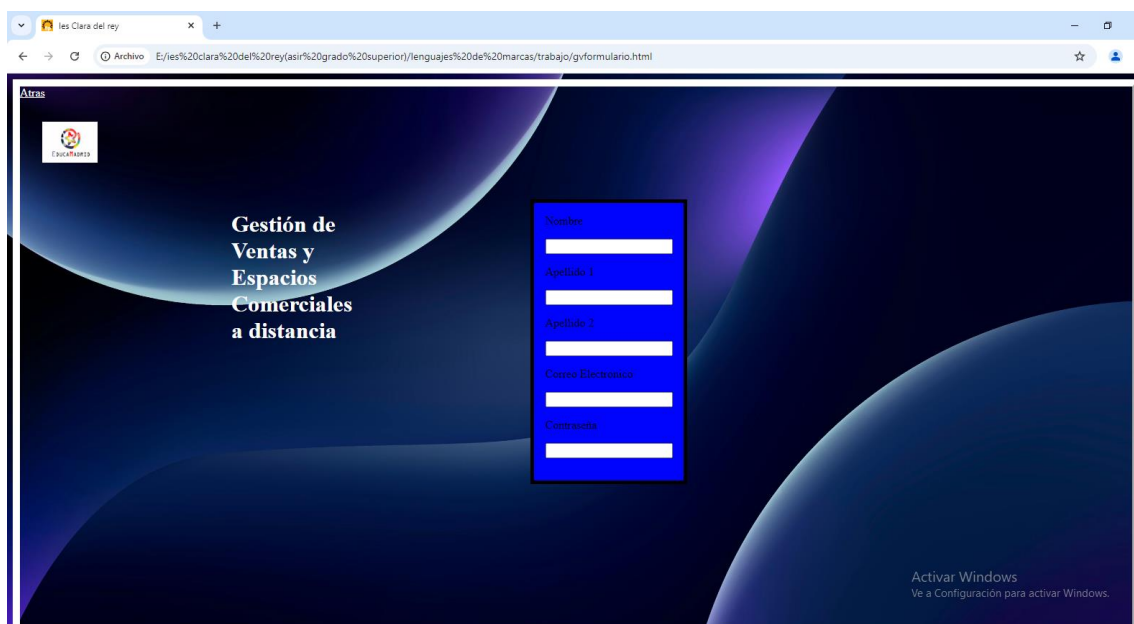
Hecho Por: Adrian Garcia-Miguel Gonzalez

```
ga1deformulario.html X
ga1deformulario.html > html > body > a > button#miBoton
1 <!DOCTYPE html>
2 <html lang="en">
3 <head>
4   <meta charset="UTF-8">
5   <meta name="viewport" content="width=device-width, initial-scale=1.0">
6   <link rel="stylesheet" href="formulario.css">
7   <link rel="icon" type="image/x-icon" href="iesclara.ico">
8   <title> Ies Clara del rey</title>
9   <a href="hola.html">Atras</a>
10 </head>
11 <body>
12   <div class="iing">
13     </div>
14   <h1> Grado Medio en Gestión Administrativa Dual</h1>
15   <div class="formulario">
16     <form method="post" action="">
17       <label for="name">Nombre</label>
18       <p></p>
19       <input type="text" id="name" name="name" required minlength="0" maxlength="50" size="20" />
20       <p></p>
21       <label for="apellido">Apellido 1</label>
22       <p></p>
23       <input type="text" id="apellido" name="apellido" required minlength="0" maxlength="50" size="20" />
24       <p></p>
25       <label for="apellido">Apellido 2</label>
26       <p></p>
27       <input type="text" id="apellido" name="apellido" required minlength="0" maxlength="50" size="20" />
28       <p></p>
29       <label for="nombre"> Correo Electronico </label>
30       <p></p>
31       <input type="text" name="correoelectronico">
32       <p></p>
33       <label for="contraseña">Contraseña</label>
34       <p></p>
35       <input type="contraseña" name="contraseña">
36       <p></p>
37     </select></form></div>
38   <p></p>
39   <a href="informacion.html">
40     <button type="button" id="miBoton">Entrar</button>
41   </a>
42 </body>
43 </html>
```



Hecho Por: Adrian Garcia-Miguel Gonzalez

```
gvformulario.html X
gvformulario.html > html > body > a > button#miBoton
1 <!DOCTYPE html>
2 <html lang="en">
3 <head>
4   <meta charset="UTF-8">
5   <meta name="viewport" content="width=device-width, initial-scale=1.0">
6   <link rel="stylesheet" href="formulario.css">
7   <link rel="icon" type="image/x-icon" href="iesclara.ico">
8   <title> Ies Clara del rey</title>
9   <a href="hola.html">Atras</a>
10 </head>
11 <body>
12   <div class="ling">
13     </div>
14     <h1> Gestión de Ventas y Espacios Comerciales a distancia</h1>
15     <div class="formulario">
16       <form method="post" action="">
17         <label for="name">Nombre</label>
18         <p></p>
19         <input type="text" id="name" name="name" required minlength="0" maxlength="50" size="20" />
20         <p></p>
21         <label for="apellido">Apellido 1</label>
22         <p></p>
23         <input type="text" id="apellido" name="apellido" required minlength="0" maxlength="50" size="20" />
24         <p></p>
25         <label for="apellido">Apellido 2</label>
26         <p></p>
27         <input type="text" id="apellido" name="apellido" required minlength="0" maxlength="50" size="20" />
28         <p></p>
29         <label for="nombre"> Correo Electronico </label>
30         <p></p>
31         <input type="text" name="correoelectronico">
32         <p></p>
33         <label for="contraseña">Contraseña</label>
34         <p></p>
35         <input type="password" name="contraseña">
36         <p></p>
37       </select></form></div>
38       <p></p>
39       <a href="informacion.html">
40         <button type="button" id="miBoton">Entrar</button>
41       </a>
42     </div>
43   </body>
44 </html>
```



Hecho Por: Adrian Garcia-Miguel Gonzalez

```

1  <!DOCTYPE html>
2  <html lang="es">
3  <head>
4    <meta charset="UTF-8">
5    <meta name="viewport" content="width=device-width, initial-scale=1.0">
6    <link rel="stylesheet" href="smia.css">
7    <title>Horario SMIA</title>
8  </head>
9  <body>
10
11  <div>Horario del Grupo SMIA</div>
12
13  <table>
14    <thead>
15      <tr>
16        <th><br></th>
17        <th>Lunes</th>
18        <th>Martes</th>
19        <th>Miércoles</th>
20        <th>Jueves</th>
21        <th>Viernes</th>
22      </tr>
23    </thead>
24    <tbody>
25      <tr>
26        <td>8:20 - 9:15</td>
27        <td class="plan-edcon-redes" rowspan="2">RIDES LOCALES <br>Carlos Moreno</td>
28        <td class="fundamentos-hu" rowspan="2">Montaje y estado <br>Francisco Javier Sanchez</td>
29        <td class="ipe" rowspan="2">IPE I <br>Olga Romay</td>
30        <td class="lang-marcas-ugi" rowspan="2">Aplicaciones Informáticas <br>Juan Ignacio Contreras</td>
31        <td class="implant-sist-operat" rowspan="2">Sis Op Mono&opl<br>Cristina Fernández</td>
32      </tr>
33      <tr>
34        <td>9:15 - 10:10</td>
35      </tr>
36      <tr>
37        <td>10:10 - 11:05</td>
38        <td class="fundamentos-hu" rowspan="2">Montaje y estado <br>Francisco Javier Sanchez</td>
39        <td class="plan-edcon-redes" rowspan="2">Redes Locales <br>Carlos Moreno</td>
40        <td class="lang-marcas-ugi" rowspan="2">Aplicaciones Informáticas <br>Juan Ignacio Contreras</td>
41        <td class="plan-edcon-redes" rowspan="2">Redes Locales <br>Carlos Moreno</td>
42        <td class="lang-marcas-ugi" rowspan="2">Aplicaciones Informáticas <br>Juan Ignacio Contreras</td>
43      </tr>
44      <tr>
45        <td>11:05 - 11:30</td>
46      </tr>
47      <tr>
48        <td colspan="5" class="recreo">Recreo</td>
49      </tr>
50      <tr>
51        <td>11:30 - 12:25</td>
52        <td class="fundamentos-hu" rowspan="2">Montaje y estado <br>Francisco Javier Sanchez</td>
53        <td class="plan-edcon-redes" rowspan="2">Redes Locales <br>Carlos Moreno</td>
54        <td class="lang-marcas-ugi" rowspan="2">Aplicaciones Informáticas <br>Juan Ignacio Contreras</td>
55        <td class="implant-sist-operat" rowspan="2">Sis Op Mono&opl<br>Jose Ramón García</td>
56        <td class="ipe" rowspan="2">IPE I <br>Olga Romay</td>
57      </tr>
58      <tr>
59        <td>12:25 - 13:20</td>
60      </tr>
61      <tr>
62        <td colspan="5" rowspan="2">Recreo</td>
63      </tr>
64      <tr>
65        <td>13:20 - 14:15</td>
66      </tr>
67      <tr>
68        <td colspan="5" rowspan="2">Recreo</td>
69      </tr>
70      <tr>
71        <td>14:15 - 15:10</td>
72      </tr>
73      <tr>
74        <td colspan="5" rowspan="2">Recreo</td>
75      </tr>
76      <tr>
77        <td>15:10 - 16:05</td>
78      </tr>
79    </tbody>
80  </table>
81
82  </body>
83  </html>

```

Horario del Grupo SMIA

Hora	Lunes	Martes	Miércoles	Jueves	Viernes
8:20 - 9:15	RIDES LOCALES Carlos Moreno	Montaje y estado Francisco Javier Sanchez	SIPE I Olga Romay	Aplicaciones informáticas Juan Ignacio Contreras	Sis Op Moner&angel Cristina Fernández
9:15 - 10:10	Montaje y estado Francisco Javier Sanchez	Redes Locales Carlos Moreno	Aplicaciones informáticas Juan Ignacio Contreras	Redes Locales Carlos Moreno	Aplicaciones Informáticas Juan Ignacio Contreras
10:10 - 11:05	Montaje y estado Francisco Javier Sanchez	Redes Locales Carlos Moreno	Aplicaciones Informáticas Juan Ignacio Contreras	Sis Op Moner&angel Jose Ramón García	SIPE I Olga Romay
11:05 - 11:30	Recreo				
11:30 - 12:25	Montaje y estado Francisco Javier Sanchez	Redes Locales Carlos Moreno	Aplicaciones Informáticas Juan Ignacio Contreras	Sis Op Moner&angel Jose Ramón García	SIPE I Olga Romay
12:25 - 13:20	Sis Op Moner&angel Jose Ramón García	Aplicaciones Informáticas Juan Ignacio Contreras	Montaje y estado Francisco Javier Sanchez	Redes Locales Carlos Moreno	Redes Locales Carlos Moreno
13:20 - 14:15	Sis Op Moner&angel Jose Ramón García	Aplicaciones Informáticas Juan Ignacio Contreras	Montaje y estado Francisco Javier Sanchez	Redes Locales Carlos Moreno	Redes Locales Carlos Moreno
14:15 - 15:10	TUT 1ª Jose Ramón García				
15:10 - 16:05					

Hecho Por: Adrian Garcia-Miguel Gonzalez

```

// Horario del Grupo SR1A
// Este archivo define el horario de las clases para el grupo SR1A.
// Se define un array de objetos que representan las clases y sus horarios.
// Cada objeto tiene las propiedades: hora, dia, profesor y tema.
// El array se llama 'clases' y contiene 18 elementos.
// El horario se genera a partir de este array.

// Definición de las clases
const clases = [
  { hora: '8:20 - 9:15', dia: 'Lunes', profesor: 'Plan Admon', tema: 'Redes' },
  { hora: '8:20 - 9:15', dia: 'Martes', profesor: 'Gestion de Bases de datos', tema: 'Calos Moreno' },
  { hora: '8:20 - 9:15', dia: 'Miércoles', profesor: 'implant-sist-operat', tema: 'Camino Pardo Vega' },
  { hora: '8:20 - 9:15', dia: 'Jueves', profesor: 'gestion-bases-datos', tema: 'Carlos moreno' },
  { hora: '8:20 - 9:15', dia: 'Viernes', profesor: 'implant-sist-operat', tema: 'Camino Pardo Vega' },
  { hora: '9:15 - 10:10', dia: 'Lunes', profesor: 'Luis Miguel Cobo', tema: 'Redes' },
  { hora: '9:15 - 10:10', dia: 'Martes', profesor: 'Calos Moreno', tema: 'Gestion de Bases de datos' },
  { hora: '9:15 - 10:10', dia: 'Miércoles', profesor: 'Camino Pardo Vega', tema: 'implant-sist-operat' },
  { hora: '9:15 - 10:10', dia: 'Jueves', profesor: 'Carlos moreno', tema: 'gestion-bases-datos' },
  { hora: '9:15 - 10:10', dia: 'Viernes', profesor: 'Camino Pardo Vega', tema: 'implant-sist-operat' },
  { hora: '10:10 - 11:05', dia: 'Lunes', profesor: 'IPE I (GS)', tema: 'Julia Borrero' },
  { hora: '10:10 - 11:05', dia: 'Martes', profesor: 'fundament-program', tema: 'Ismael Perez Roldan' },
  { hora: '10:10 - 11:05', dia: 'Miércoles', profesor: 'gestion-bases-datos', tema: 'Carlos Moreno' },
  { hora: '10:10 - 11:05', dia: 'Jueves', profesor: 'implant-sist-operat', tema: 'Camino pardo vega' },
  { hora: '10:10 - 11:05', dia: 'Viernes', profesor: 'implant-sist-operat', tema: 'Camino Pardo Vega' },
  { hora: '11:05 - 11:30', dia: 'Lunes', profesor: 'Recreo', tema: '' },
  { hora: '11:05 - 11:30', dia: 'Martes', profesor: 'Recreo', tema: '' },
  { hora: '11:05 - 11:30', dia: 'Miércoles', profesor: 'Recreo', tema: '' },
  { hora: '11:05 - 11:30', dia: 'Jueves', profesor: 'Recreo', tema: '' },
  { hora: '11:05 - 11:30', dia: 'Viernes', profesor: 'Recreo', tema: '' },
  { hora: '11:30 - 12:25', dia: 'Lunes', profesor: 'Plan Admon', tema: 'Redes' },
  { hora: '11:30 - 12:25', dia: 'Martes', profesor: 'fundament-program', tema: 'Ismael Perez roldan' },
  { hora: '11:30 - 12:25', dia: 'Miércoles', profesor: 'gestion-bases-datos', tema: 'Carlos Moreno' },
  { hora: '11:30 - 12:25', dia: 'Jueves', profesor: 'implant-sist-operat', tema: 'Camino Pardo Vega' },
  { hora: '11:30 - 12:25', dia: 'Viernes', profesor: 'fundamentos-liv', tema: 'Francisco Javier Sanchez' },
  { hora: '12:25 - 13:20', dia: 'Lunes', profesor: 'Luis Miguel Cobo', tema: 'Redes' },
  { hora: '12:25 - 13:20', dia: 'Martes', profesor: 'leng-marcas-agi', tema: 'Elvira Guron' },
  { hora: '12:25 - 13:20', dia: 'Miércoles', profesor: 'IPE I (GS)', tema: 'Julia Borrero' },
  { hora: '12:25 - 13:20', dia: 'Jueves', profesor: 'fundamentos-liv', tema: 'Francisco Javier Sanchez' },
  { hora: '12:25 - 13:20', dia: 'Viernes', profesor: 'Plan Admon', tema: 'Redes' },
  { hora: '13:20 - 14:15', dia: 'Lunes', profesor: 'gestion-bases-datos', tema: 'Calos Moreno' },
  { hora: '13:20 - 14:15', dia: 'Martes', profesor: 'leng-marcas-agi', tema: 'Elvira Guron' },
  { hora: '13:20 - 14:15', dia: 'Miércoles', profesor: 'IPE I (GS)', tema: 'Julia Borrero' },
  { hora: '13:20 - 14:15', dia: 'Jueves', profesor: 'fundamentos-liv', tema: 'Francisco Javier Sanchez' },
  { hora: '13:20 - 14:15', dia: 'Viernes', profesor: 'Plan Admon', tema: 'Redes' },
  { hora: '14:15 - 15:10', dia: 'Lunes', profesor: 'TUT 1º', tema: 'Francisco Jose Sanchez' },
  { hora: '14:15 - 15:10', dia: 'Martes', profesor: 'TUT 1º', tema: 'Francisco Jose Sanchez' },
  { hora: '14:15 - 15:10', dia: 'Miércoles', profesor: 'TUT 1º', tema: 'Francisco Jose Sanchez' },
  { hora: '14:15 - 15:10', dia: 'Jueves', profesor: 'TUT 1º', tema: 'Francisco Jose Sanchez' },
  { hora: '14:15 - 15:10', dia: 'Viernes', profesor: 'TUT 1º', tema: 'Francisco Jose Sanchez' }
];

// Generación del horario
const horario = {
  Lunes: [],
  Martes: [],
  Miércoles: [],
  Jueves: [],
  Viernes: []
};

// Asignación de las clases al horario
clases.forEach(clase => {
  horario[clase.dia].push(clase);
});

// Visualización del horario
const mostrarHorario = () => {
  console.log('Horario del Grupo SR1A');
  console.log('-----');
  console.log('Lunes:');
  horario.Lunes.forEach(clase => console.log(`${clase.hora} - ${clase.dia} - ${clase.profesor} - ${clase.tema}`));
  console.log('Martes:');
  horario.Martes.forEach(clase => console.log(`${clase.hora} - ${clase.dia} - ${clase.profesor} - ${clase.tema}`));
  console.log('Miércoles:');
  horario.Miércoles.forEach(clase => console.log(`${clase.hora} - ${clase.dia} - ${clase.profesor} - ${clase.tema}`));
  console.log('Jueves:');
  horario.Jueves.forEach(clase => console.log(`${clase.hora} - ${clase.dia} - ${clase.profesor} - ${clase.tema}`));
  console.log('Viernes:');
  horario.Viernes.forEach(clase => console.log(`${clase.hora} - ${clase.dia} - ${clase.profesor} - ${clase.tema}`));
};

// Ejecución de la función
mostrarHorario();
```

Horario del Grupo SR1A

Hora	Lunes	Martes	Miércoles	Jueves	Viernes
8:20 - 9:15	Plan admon Redes Luis Miguel Cobo	Gestion de Bases de datos Calos Moreno	implant-sist-operat Camino Pardo Vega	gestion-bases-datos Carlos moreno	implant-sist-operat Camino Pardo Vega
9:15 - 10:10				gestion-bases-datos Carlos Moreno	
10:10 - 11:05	IPE I (GS) Julia Borrero	fundament-program Ismael Perez Roldan	gestion-bases-datos Carlos Moreno	implant-sist-operat Camino pardo vega	
11:05 - 11:30	Recreo				
11:30 - 12:25	Plan Admon redes Luis Miguel Cobo	fundament-program Ismael Perez roldan	gestion-bases-datos Carlos Moreno	implant-sist-operat Camino Pardo Vega	fundamentos-liv Francisco Javier Sanchez
12:25 - 13:20					
13:20 - 14:15	gestion-bases-datos Calos Moreno	leng-marcas-agi Elvira Guron	IPE I (GS) Julia Borrero	fundamentos-liv Francisco Javier Sanchez	Plan Admon Redes Luis Miguel Cobo
14:15 - 15:10	TUT 1º Francisco Jose Sanchez				

Hecho Por: Adrian Garcia-Miguel Gonzalez

[illegible]

Horario del Grupo SR1E

Hora	Lunes	Martes	Miércoles	Jueves	Viernes
14:15 - 15:10					TUT 1º Fernando Balué
15:10 - 16:05	Fundamentos HW Manuel Retamosa	Implant sist operat. Cristina Fernández	IPE I (GS) Isabel Mª González	Leng. marcas y SGI Fernando Balué	Implant sist operat. Cristina Fernández
16:05 - 17:00					
17:00 - 17:55	Gestión bases datos Ernesto Niño	Plan y Admón redes Mª José Villar Rubal	Plan y Admón redes Mª José Villar Rubal	Implant sist operat. Cristina Fernández	Fundam. Program. José Luis López
17:55 - 18:20	Recreo				
18:20 - 19:15	Gestión bases datos Ernesto Niño	Plan y Admón redes Mª José Villar Rubal	Plan y Admón redes Mª José Villar Rubal	Implant sist operat. Cristina Fernández	Fundam. Program. José Luis López
19:15 - 20:10	Plan y Admón redes Mª José Villar Rubal	Leng. marcas y SGI Fernando Balué	Gestión bases datos Ernesto Niño	Gestión bases datos Ernesto Niño	Fundamentos HW Manuel Retamosa
20:10 - 21:05					IPE I (GS) Isabel Mª González

Hecho Por: Adrian Garcia-Miguel Gonzalez

```
GA1A.html > @html > @body > @table > @tbody
1 <!DOCTYPE html>
2 <html lang="es">
3 <head>
4 <meta charset="UTF-8">
5 <meta name="viewport" content="width=device-width, initial-scale=1.0">
6 <link rel="stylesheet" href="gala.css">
7 <title>Horario GA1A</title>
8 </head>
9 <body>
10 <div>Horario del Grupo GA1A</div>
11
12 <table>
13 <thead>
14 <tr>
15 <th>Hora</th>
16 <th>Lunes</th>
17 <th>Martes</th>
18 <th>Miércoles</th>
19 <th>Jueves</th>
20 <th>Viernes</th>
21 </tr>
22 </thead>
23 <tbody>
24 <tr>
25 <td>8:20 - 9:15</td>
26 <td class="lps" rowspan="2">IPE I <br> Julia Borrero</td>
27 <td class="OACV" rowspan="2">OACV <br> Ana Isabel Abad</td>
28 <td class="TII" rowspan="2">TII <br> Angel Ruiz</td>
29 <td class="CAC" rowspan="2">CAC <br> Cristina Garcia</td>
30 <td class="CAC" rowspan="2">CAC <br> Cristina Garcia</td>
31 </tr>
32 <tr>
33 </tr>
34 <tr>
35 <td>9:15 - 10:10</td>
36 <td>
37 <td class="TC" rowspan="2">TC <br> Juan Pablo Alvarez</td>
38 <td class="TII" rowspan="2">TII <br> Angel Ruiz</td>
39 <td class="EAdmon" rowspan="2">E.Admon <br> Ana Isabel Abad</td>
40 <td class="TII" rowspan="2">TII <br> Angel Ruiz</td>
41 <td class="lps" rowspan="2">IPE I <br> Julia Borrero</td>
42 </tr>
43 <tr>
44 </tr>
45 <tr>
46 <td>10:05 - 11:05</td>
47 <td colspan="5" class="recreo">Recreo</td>
48 </tr>
49 <tr>
50 <td>11:30 - 12:25</td>
51 <td class="TC" rowspan="2">TC <br> Juan Pablo Alvarez</td>
52 <td class="TC" rowspan="2">TC <br> Juan Pablo Alvarez</td>
53 <td class="EAdmon" rowspan="2">E.Admon <br> Ana Isabel Abad</td>
54 <td class="TII" rowspan="2">TII <br> Angel Ruiz</td>
55 <td class="intr.OAGT" rowspan="2">intr.OAGT <br> Maria Alonso Hernandez</td>
56 </tr>
57 <tr>
58 </tr>
59 <tr>
60 <td>12:25 - 13:20</td>
61 <td class="TII" rowspan="2">TII <br> Angel Ruiz</td>
62 <td class="IP" rowspan="2">IP <br> Isabel Arias Intopifuen</td>
63 <td class="OACV" rowspan="2">OACV <br> Ana Isabel Abad</td>
64 <td class="OACV" rowspan="2">OACV <br> Ana Isabel Abad</td>
65 </tr>
66 <tr>
67 </tr>
68 <tr>
69 <td>13:20 - 14:15</td>
70 <td class="intr.OAGT" rowspan="2">intr.OAGT <br> Maria Alonso Hernandez</td>
71 <td class="EAdmon" rowspan="2">E.Admon <br> Ana Isabel Abad</td>
72 <td>
73 <td>
74 <td>
75 </tr>
76 <tr>
77 </tr>
78 </tbody>
79 </table>
80 </body>
81 </html>
```

Horario GA1A

Hora	Lunes	Martes	Miércoles	Jueves	Viernes
8:20 - 9:15	IPE I Julia Borrero	OACV Ana Isabel Abad	TII Angel Ruiz	CAC Cristina Garcia	CAC Cristina Garcia
9:15 - 10:10	TC Juan Pablo Alvarez	TII Angel Ruiz	E.Admon Ana Isabel Abad	TII Angel Ruiz	IPE I Julia Borrero
10:05 - 11:05	Recreo				
11:30 - 12:25	TC Juan Pablo Alvarez	TC Juan Pablo Alvarez	E.Admon Ana Isabel Abad	TII Angel Ruiz	intr.OAGT Maria Alonso Hernandez
12:25 - 13:20	TII Angel Ruiz	intr.OAGT Maria Alonso Hernandez	IP Isabel Arias Intopifuen	OACV Ana Isabel Abad	OACV Ana Isabel Abad
13:20 - 14:15				E.Admon Ana Isabel Abad	
14:15 - 15:10	TUT 1º Jose Ramón Garcia				

Hecho Por: Adrian Garcia-Miguel Gonzalez

Horario del Grupo GA1D1E

Hora	Lunes	Martes	Miércoles	Jueves	Viernes
14:10 - 15:10					TUT 1ª Angelos Perez
15:10 - 16:05	OAGT+Introd David Resno	IPE I + II Juan C Varela	TII+DIGIT Beatriz tello	IP Isabel arias Estopujan	TC+TDC+TDC++ Marina Touceda
16:05 - 17:00					
17:00 - 17:55		TII+DIGIT Beatriz tello	CAC+EA Cristina Garcia	TII+DIGIT Beatriz Tello	Cvta+EyA+Sost Angelos Perez
17:55 - 18:20	Recreo				
18:20 - 19:15	CAC+EA Cristina Garcia	TII+DIGIT Beatriz Tello	OARRHH Beatriz Tello	TII+DIGIT Jose Ramón Garcia	Cvta+EyA+Sost
19:20 - 20:10		TC+TDC+TDC++ Marina Touceda	Cvta+EyA+Sost Angelos Perez	OAGT+Introd David Resno	IPE I + II Juan C Varela
20:10 - 21:05	TC+TDC+TDC++ Marina Touceda			OARRHH Beatriz Tello	

Hecho Por: Adrian Garcia-Miguel Gonzalez

Horario del Grupo MP1A

Hora	Lunes	Martes	Miércoles	Jueves	Viernes
8:20 - 9:15	IPE I Delia contreras	Gestion y Finan E Maria Jose Fernandez	int Demc Guillermo Narvaez Rivero	Gestion Econ y Finan E Maria Jose Fernandez	Mktng Digital Guillermo Narvaez Rivero
9:15 - 10:10		Investig Comer Maria Cristina Medina Mediavill	Polit Mktng Beatriz Vega	Mktng Digital Guillermo Narvaez Rivero	Gestion Econ y Finan E Maria Jose Fernandez
10:10 - 11:05	Ip (GS) Ana Andrea Suarez				
11:05 - 11:30	Recreo				
11:30 - 12:25	IP (GS) Ana Andrea Suarez	Mktng Digital Guillermo Narvaez Rivero	Polit Mktng beatriz Vega	Guillermo Narvaez Rivero	Gestion Econ y Finan E Maria Jose Fernandez
12:25 - 13:20	Polit Mktng Betritz Vega	IPE I Delia contreras	Gestion Econ y Finan E Maria Jose Fernandez	Investig Comer Maria Cristina Muñoz Mediavill	Polit Mktng Beatriz Vega
13:20 - 14:15					
14:15 - 15:10	TUT 1º Guillermo Narvaez Rivero				

Hecho Por: Adrian Garcia-Miguel Gonzalez

Horario TL1E

E/ies%20clara%20de%20rey(asir%20grado%20superior)/lenguajes%20de%20marcas/trabajo/TL1E.html

Horario del Grupo TL1E

Hora	Lunes	Martes	Miércoles	Jueves	Viernes				
14:20					TUT 1ª Felipe Mendez				
15:10									
15:40									
16:05	Gest. Adm. Com. Int. Yolanda Alonso	IP (GS) Oscar Gonzalez	Transp. Int. Mercanc (GS) Felisa Mato San Jose	Gest Econ. y Financ. e Cristina Millan	Gest Econ. y Financ. e Cristina Millan				
16:05									
16:05									
17:00									
17:00	Logistica Alm. Francisco J. Garcia	CMO. adm. G.A. com. it. Felipe Mendez	Gest. adm. com. adm. Yolanda Alonso	IPE I (GS) Juan C. Varela	transp. int. mercanc Felisa Mato San Jose				
17:55									
17:55	Recreo								
18:20									
18:20	Logistica Alm. Francisco J. Garcia	CMO. adm. G.A. com. it. Felipe Mendez	Gest. adm. com. adm. Yolanda Alonso	IPE I (GS) Juan C. Varela	transp. int. mercanc Felisa Mato San Jose				
19:15									
19:15	transp. int. mercanc Felisa Mato San Jose	IPE I (GS) Juan C. Varela	Gest Econ. y Financ. e Cristina Millan	Logistica Alm Francisco J. Garcia	Gest. adm. com. adm. Yolanda Alonso				
20:10									
20:10									

Windows

Actualización para activar Windows

Hecho Por: Adrian Garcia-Miguel Gonzalez

[illegible]

les Clara del rey

Archivo | E:\es\20clara\20def\20rey\es\20grado\20superior\lenguaje\20de\20marca\trabajo\NECRIFICIONES.html

Formulario para Inscribirse en les Clara del Rey

Nombre

Apellido 1

Apellido 2

Código Electrónico

Contraseña

Fecha de Nacimiento

Tipo de Estado

Tipo de EPI

Distancia de su casa al les Clara del Rey

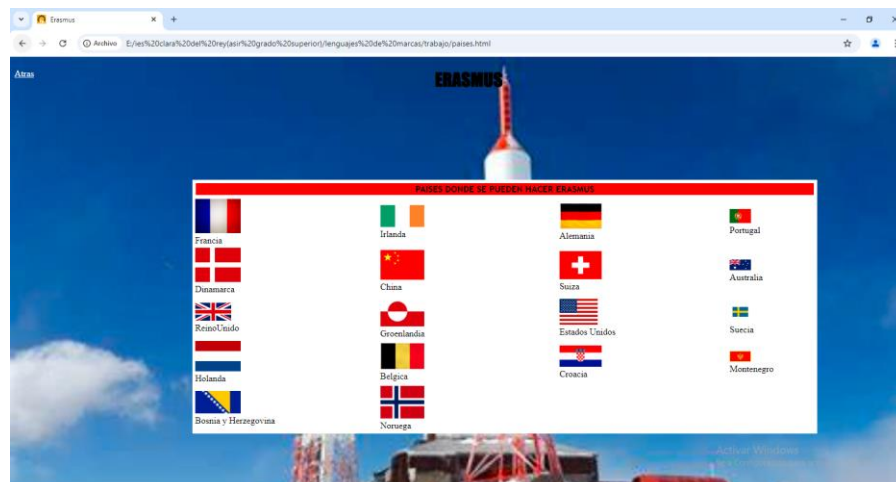
Subir una foto del DNI

Activar Windows
Ver la Configuración para activar Windows

Hecho Por: Adrian Garcia-Miguel Gonzalez

```
poises.html X
poises.html > head > link
1 <!DOCTYPE html>
2 <head>
3 <title>Erasmus</title>
4 <meta charset="UTF-8">
5 <meta name="viewport" content="width=device-width, initial-scale=1.0">
6 <link rel="stylesheet" href="paises.css">
7 <link rel="icon" type="image/x-icon" href="iesclara.ico">
8 <a href="hola.html">Atras</a>
9 </head>
10 <body>
11 <h1>ERASMUS</h1>
12 <div class="tabla"> <table>
13 <tr>
14 <th>PAISES DONDE SE PUEDEN HACER ERASMUS</th>
15 </tr>
16 </table>
17 <table>
18 <tr>
19 <td><a href="mapamundy.html"></a>Francia</td>
20 <td><a href="mapamundy.html"></a>Irlanda</td>
21 <td><a href="mapamundy.html"></a>Alemania</td>
22 <td><a href="mapamundy.html"></a>Portugal</td>
23 </tr>
24 <tr>
25 <td><a href="mapamundy.html"></a>Dinamarca</td>
26 <td><a href="mapamundy.html"></a>China</td>
27 <td><a href="mapamundy.html"></a>Suiza</td>
28 <td><a href="mapamundy.html"></a>Australia</td>
29 </tr>
30 <tr>
31 <td><a href="mapamundy.html"></a>Reino Unido</td>
32 <td><a href="mapamundy.html"></a>Groenlandia</td>
33 <td><a href="mapamundy.html"></a>Estados Unidos</td>
34 <td><a href="mapamundy.html"></a>Suecia</td>
35 </tr>
36 <tr>
37 <td><a href="mapamundy.html"></a>Holanda</td>
38 <td><a href="mapamundy.html"></a>Belgica</td>
39 <td><a href="mapamundy.html"></a>Croacia</td>
40 <td><a href="mapamundy.html"></a>Montenegro</td>
41 </tr>
42 <tr>
43 <td><a href="mapamundy.html"></a>Bosnia y Herzegovina</td>
44 <td><a href="mapamundy.html"></a>Noruega</td>
45 </tr>
46 </table>
47 </div>
48 </body>
49 </html>
```

```
países.css X
países.css > a: hover
1 a{float:left; color: white;}
2 /* Efecto hover */
3 a: hover {
4 background-color: cyan;
5 color: black;
6 }
7 body{background-image: url("mundo.jpg"); background-repeat: no-repeat; background-size: cover;}
8 h1{text-align:center; font-family: fantasy;}
9 .tabla{background-color: white; border: solid 2px white; width: 70%; margin-left: 20%; margin-top: 10%;}
10 th{font-family: 'Trebuchet MS', 'Lucida Sans Unicode', 'Lucida Grande', 'Lucida Sans', Arial, sans-serif; border: solid 2px white; background-color: red; width: 200px;}
11 img{width: 25%; height: 10%;}
```



Hecho Por: Adrian Garcia-Miguel Gonzalez

Cada captura que he hecho del codigo, pertenece a la imagen que viene debajo del codigo vale.