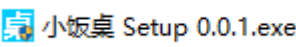


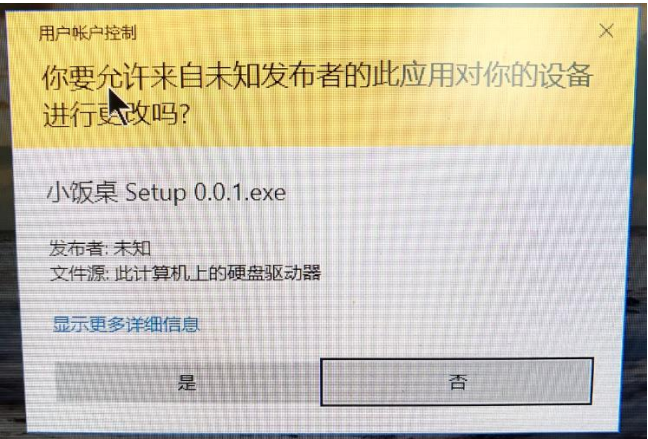
小饭桌使用手册

一、安装

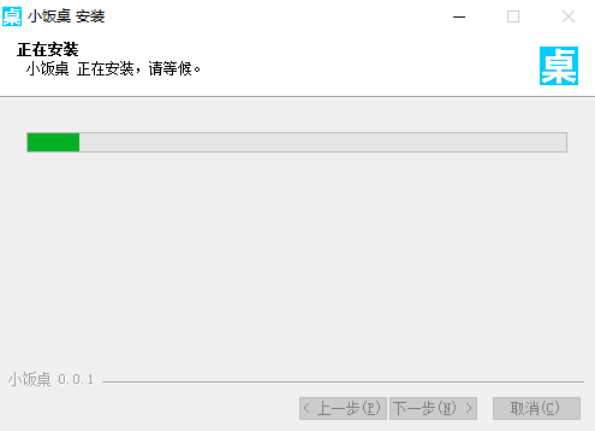
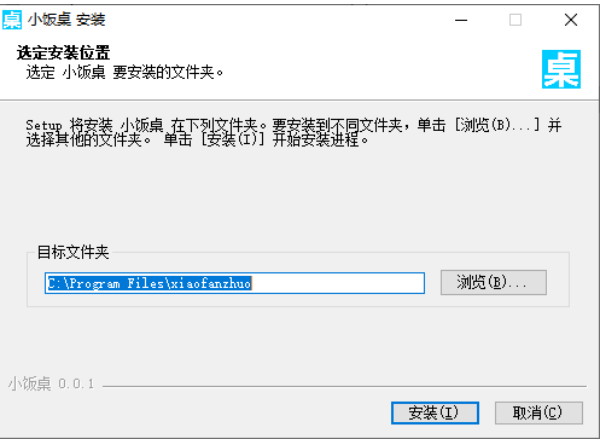
双击安装包图标



跳出安全提示（未认证发布者警告，无危害），选择是跳过



选择安装地址后点击安装开始安装



安装成功后可以直接运行

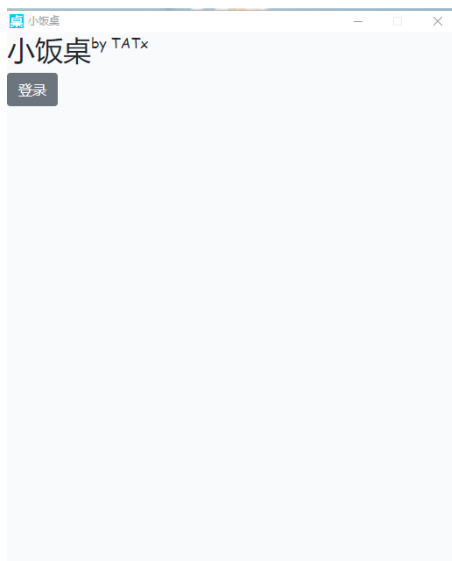


二、运行

第一次运行会跳出授权窗口，授权操作全部通过官方途径，账号密码不留存本地



如果窗口不小心关闭，可在窗口点击登录再次打开授权窗口



点击登录即可登录成功。

三、使用

点击左上角头像可看到注销以及进入个人主页的入口



点击用户名称可进入用户个人主页

点击关闭只会让窗口缩小到托盘，如需退出需右键点击托盘图标，然后选择退出

