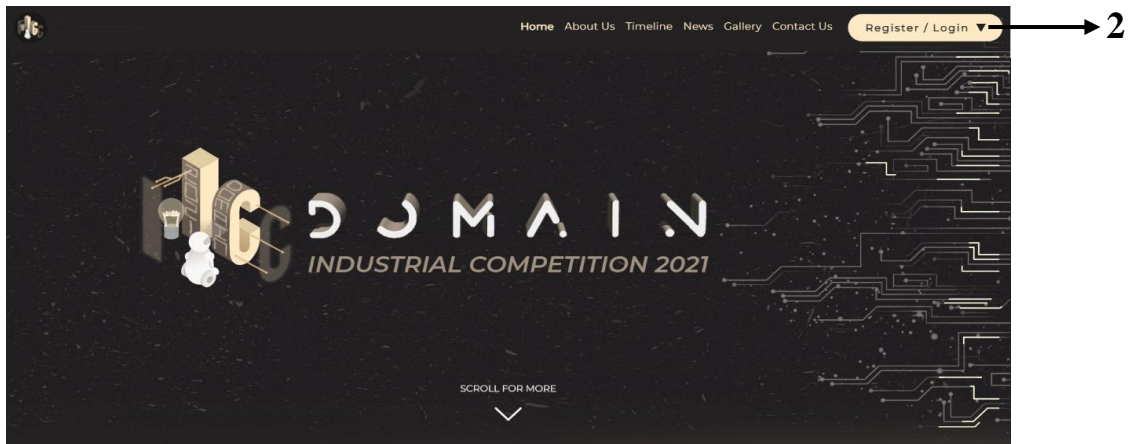


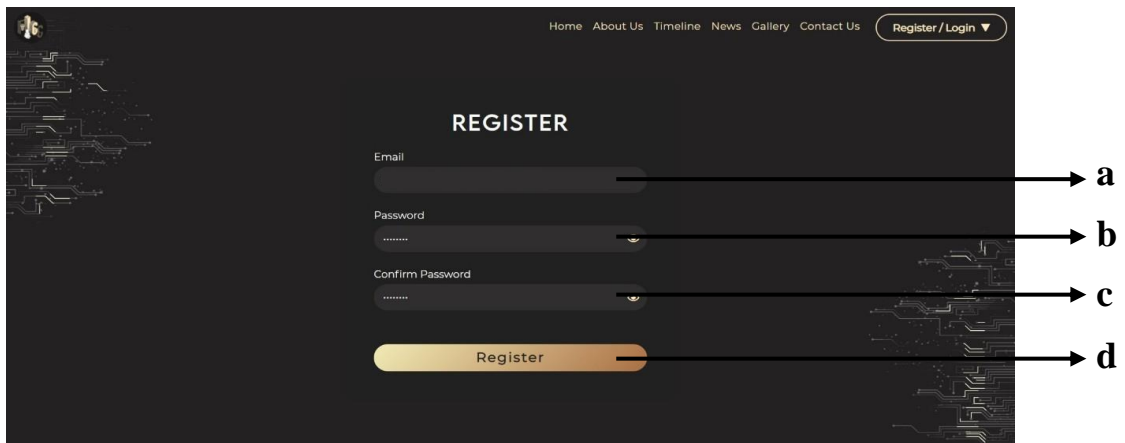


CARA PENDAFTARAN IC 2021

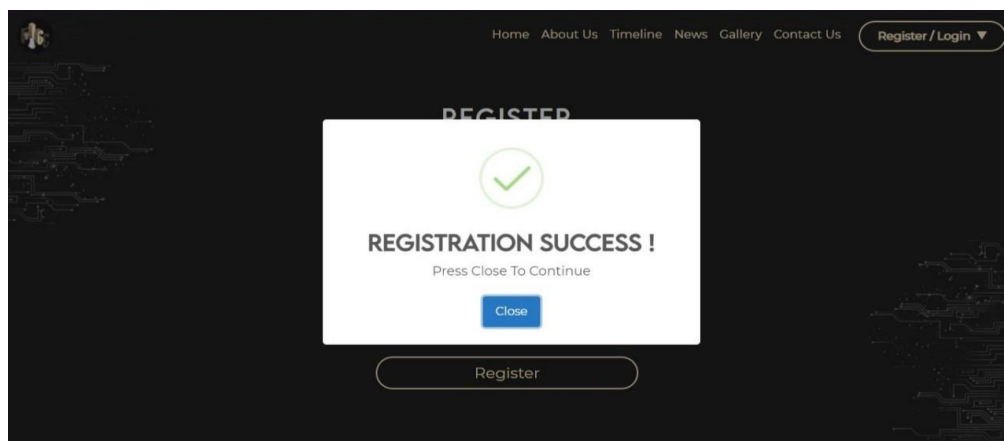
1. Mengakses *website Industrial Competition 2021* melalui <https://ic.petra.ac.id>.
2. Melakukan registrasi akun dengan klik tombol di kanan atas.



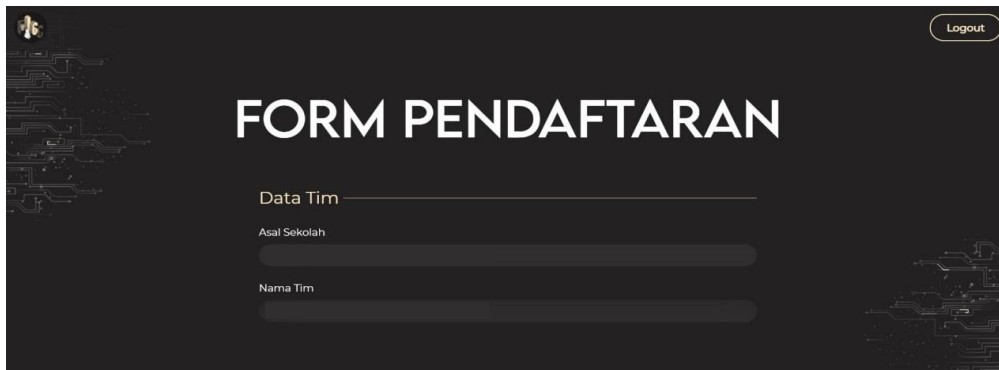
3. Mengisi alamat *E-mail* yang aktif (a), *Password* (b), *Confirm Password* (c), lalu klik '*Register*' (d)



4. Apabila registrasi berhasil, maka akan ada *pop-up box* bertuliskan '*REGISTRATION SUCCESS*', lalu tekan tombol '*Close*' untuk melanjutkan ke bagian pengisian '*FORM PENDAFTARAN*'.



5. Pada bagian ‘FORM PENDAFTARAN’, peserta diwajibkan untuk mengisi Data Tim, Data Peserta 1-4 beserta Bukti Transfer Pembayaran lalu klik ‘*SUBMIT*’.
- Rekening pembayaran dapat dilihat melalui link di bawah ini:
<https://bit.ly/PeraturanPendaftaranIC2021>



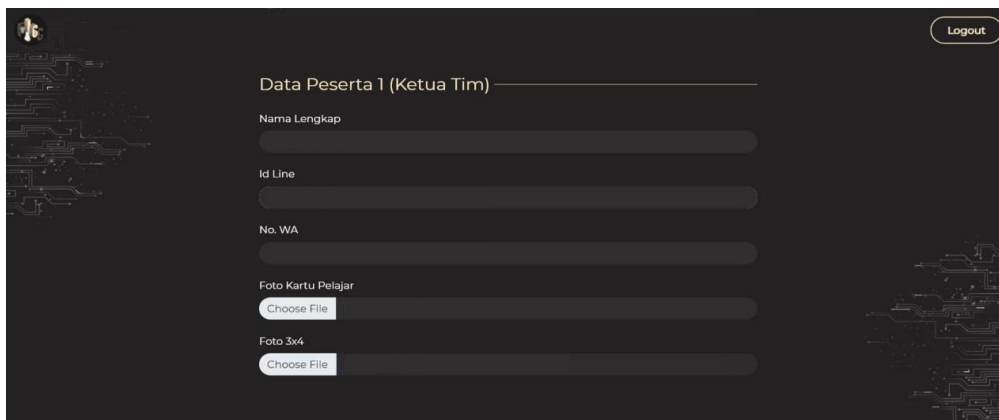
Logout

FORM PENDAFTARAN

Data Tim

Asal Sekolah

Nama Tim



Logout

Data Peserta 1 (Ketua Tim)

Nama Lengkap

Id Line

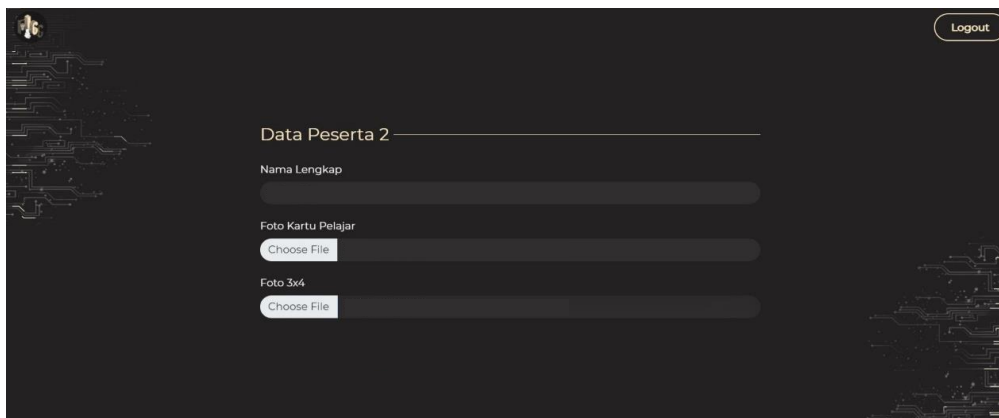
No. WA

Foto Kartu Pelajar

Choose File

Foto 3x4

Choose File



Logout

Data Peserta 2

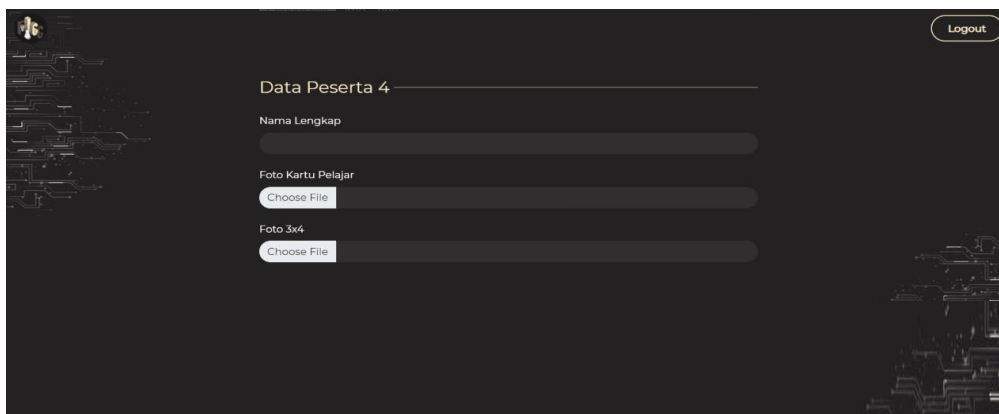
Nama Lengkap

Foto Kartu Pelajar

Choose File

Foto 3x4

Choose File



Logout

Data Peserta 4

Nama Lengkap

Foto Kartu Pelajar

Choose File

Foto 3x4

Choose File

This screenshot shows the 'Data Peserta 3' registration form. It includes a 'Logout' button in the top right corner. The form fields are: 'Nama Lengkap' (Full Name), 'Foto Kartu Pelajar' (Student ID Card Photo) with a 'Choose File' button, and 'Foto 3x4' (3x4 Photo) with a 'Choose File' button. The background features a dark theme with circuit-like patterns on the left and right sides.

This screenshot shows the 'Foto Bukti' (Proof Photo) registration form. It includes a 'Logout' button in the top right corner. The form fields are: 'Bukti Transfer Pembayaran' (Payment Transfer Proof) with a 'Choose File' button, and a 'SUBMIT' button at the bottom center. The background features a dark theme with circuit-like patterns on the left and right sides.


6. Apabila seluruh data telah terisi, maka akan ada *pop-up box* bertuliskan '*SUCCESS*' setelah menekan tombol '*SUBMIT*', lalu silahkan menunggu *E-mail* konfirmasi yang akan dikirimkan maksimal H+3 pendaftaran melalui *e-mail* yang sudah didaftarkan.

This screenshot shows the 'Data Peserta 4' registration form with a success pop-up box. The form fields are: 'Nama Lengkap' (Full Name), 'Foto Kartu Pelajar' (Student ID Card Photo) with a 'Choose File' button, 'Foto 3x4' (3x4 Photo) with a 'Choose File' button, 'Foto Bukti' (Proof Photo), and 'Bukti Transfer P' (Payment Transfer Proof) with a 'Choose File' button. A white pop-up box with a green checkmark and the text 'SUCCESS' is centered over the form, with an 'OK' button below it. The background features a dark theme with circuit-like patterns on the left and right sides.

7. Terdapat 2 bentuk *E-mail* konfirmasi:

1. Registrasi berhasil.

Tim berhasil melakukan registrasi dan silahkan menunggu informasi selanjutnya.



2. Registrasi gagal.

Dikarenakan ada beberapa kekurangan dalam pengisian data ataupun hal khusus lainnya, diharapkan untuk dapat kembali melakukan pengisian 'FORM PENDAFTARAN' dengan melakukan 'Login' melalui website dengan menggunakan *e-mail* dan *password* yang sudah didaftarkan sebelumnya.

