

**COMPONENTE FRONTEND DEL PROYECTO FORMATIVO Y PROYECTOS DE
CLASE (LISTAS DE CHEQUEO)
GA7-220501096- AA4-EV03
FASE- EJECUCION
EVIDENCIA #003**

**APRENDIZ:
TATIANA SÁNCHEZ CARRERO**

**SERVICIO NACIONAL DE APRENDIZAJE SENA
REGIONAL CUNDINAMARCA
CENTRO DE LA TECNOLOGÍA Y DISEÑO DE LA PRODUCTIVIDAD EMPRESARIAL
MODALIDAD VIRTUAL
TECNÓLOGO EN ANÁLISIS Y DESARROLLO DE SOFTWARE
FICHA 2758348
GIRARDOT
2024**

**COMPONENTE FRONTEND DEL PROYECTO FORMATIVO Y PROYECTOS DE
CLASE (LISTAS DE CHEQUEO)
GA7-220501096- AA4-EV03
FASE- EJECUCION
EVIDENCIA #003**

**APRENDIZ:
TATIANA SÁNCHEZ CARRERO**

**INSTRUCTOR:
MILTON IVAN BARBOSA GAONA**

**SERVICIO NACIONAL DE APRENDIZAJE SENA
REGIONAL CUNDINAMARCA
CENTRO DE LA TECNOLOGÍA Y DISEÑO DE LA PRODUCTIVIDAD EMPRESARIAL
MODALIDAD VIRTUAL
TECNÓLOGO EN ANÁLISIS Y DESARROLLO DE SOFTWARE
FICHA 2758347
GIRARDOT
2024**

TABLA DE CONTENIDO

	Pág.
1.INTRODUCCIÓN.....	4
2. OBJETIVOS	5
3. COMPONENTE FRONTEND DEL PROYECTO FORMATIVO.....	6
3.1 DIAGRAMA DE CLASES.....	6
3.2 DIAGRAMA DE CASOS DE USO.....	7
3.3 HISTORIAS DE USUARIO.....	8
3.3 DISEÑOS Y PROTOTIPOS.....	9
4. CONCLUSIONES	11
BIBLIOGRAFÍA.....	12

1. INTRODUCCIÓN

En esta evidencia realizare la codificación del frontend con react del proyecto a desarrollar en este caso la floristeria tejulia teniendo en cuenta los artefactos del ciclo del software y lo visto anteriormente en el proceso de aprendizaje.

2. OBJETIVO GENERAL

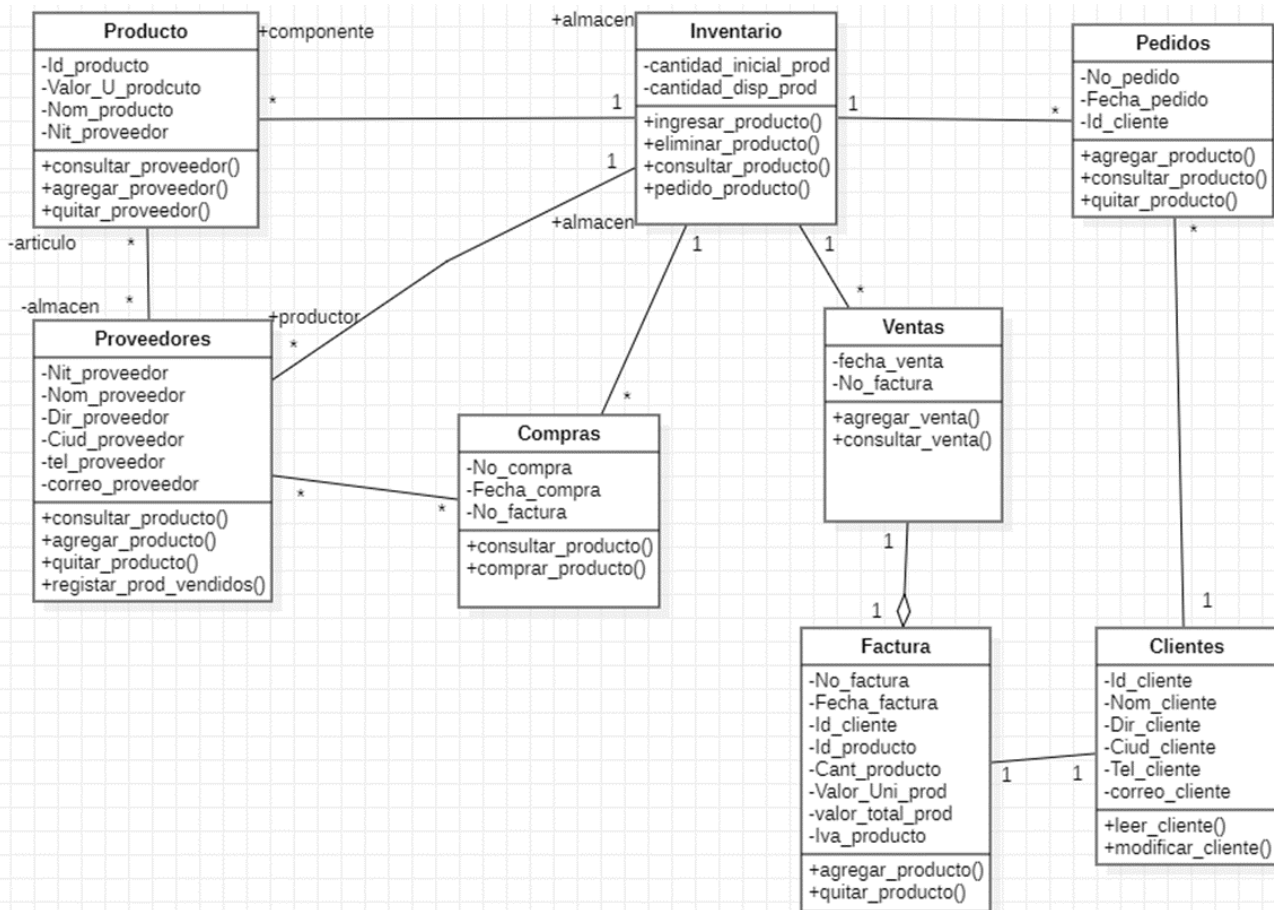
Realizar un buen uso de React JS, esto nos permitirá crear una codificación bastante buena y clara que nos permita realizar nuestro código de acuerdo al proyecto.

OBJETIVOS ESPECÍFICOS

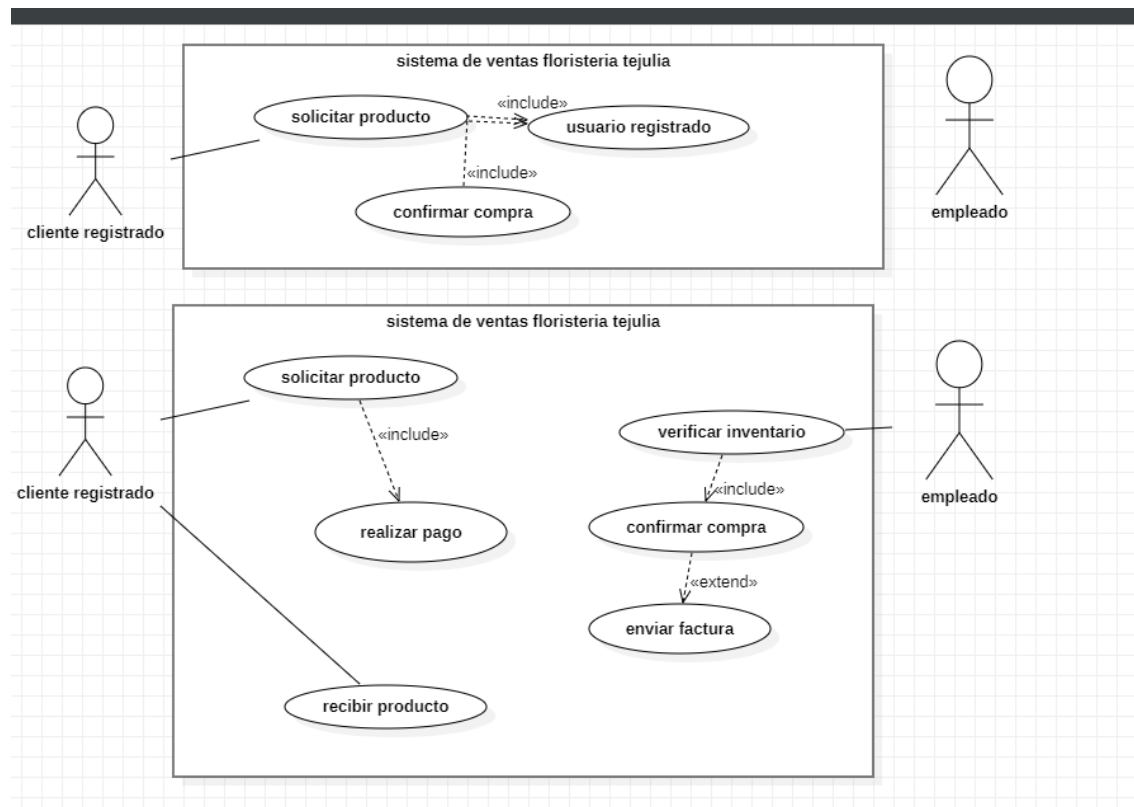
- ✓ Cumplir con los estándares de codificación
- ✓ Realizar el código de acuerdo con su función
- ✓ Verificar que nuestro código funcione correctamente

3. COMPONENTE FRONTEND DEL PROYECTO FORMATIVO Y PROYECTOS DE CLASE (LISTAS DE CHEQUEO)

3.1 DIAGRAMA DE CLASES



3.2 DIAGRAMA CASOS DE USO



3.3 HISTORIAS DE USUARIOS

Historia de usuario			
Numero:	01	Nombre de la historia:	Inscripción
Usuario:	cliente		
Prioridad:	S	Puntos estimados:	2.5
Descripción:	Como cliente quiero poder inscribirme en el sistema para recibir un mejor servicio		
Observaciones:	Ser informara si la inscripción fue correcta o erronea		
Criterios de aceptación:	Inscripción realizada con éxito		

Historia de usuario				
Numero:	02	Nombre de la historia:	Modificaciones en compras	
Usuario:	cliente			
Prioridad:	C	Puntos estimados:	3	
Descripción:	Como cliente quiero poder modificar o cancelar una compra			
Observaciones:	En caso de querer agregar un producto o eliminar uno.			
Criterios de aceptación:	Se cambiara de cantidad o producto, O se cancela la compra.			

Historia de usuario				
Numero:	03	Nombre de la historia:	catalogo	
Usuario:	Cliente			
Prioridad:	M	Puntos estimados:	5	
Descripción:	Como cliente quiero consultar el catalogo para poder comprar los productos que deseo			
Observaciones:	Cuando se despliegue el listado de categorías a seleccionar.			
Criterios de aceptación:	Categoría sin productos, ordenamiento de categorías.			

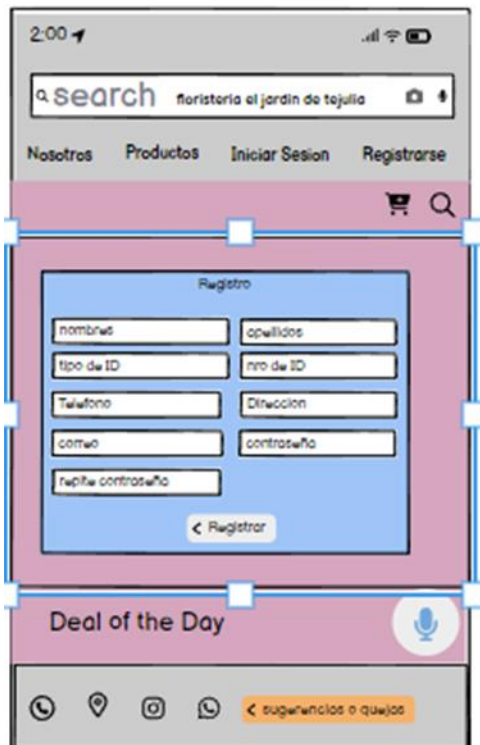
Historia de usuario				
Numero:	04	Nombre de la historia:	Inicio de sesión según usuario	
Usuario:	Administración-cliente			
Prioridad:	W	Puntos estimados:	3	
Descripción:	Como usuario quiero poder ingresar al sistema según mi rol			
Observaciones:	El ingreso del administrador es diferente al del cliente			
Criterios de aceptación:	Se ingresó como administrador, se ingresó como cliente.			

Historia de usuario				
Numero:	05	Nombre de la historia:	disponibilidad	
Usuario:	cliente			
Prioridad:	M	Puntos estimados:	5	
Descripción:	Como usuario deseo poder ingresar al sistema a cualquier hora			
Observaciones:	Se podrá acceder al sistema a cualquier hora.			
Criterios de aceptación:	Se permitió el acceso continuo desde computadores o Tablet.			

Historia de usuario				
Numero:	06	Nombre de la historia:	Base de datos	
Usuario:	administrador			
Prioridad:	S	Puntos estimados:	4	
Descripción:	Como administrador quiero poder ingresar información a la base de datos.			
Observaciones:	Se ha registrado una nueva modificación en la base de datos.			
Criterios de aceptación:	Se han presentado nuevos cambios en la información guardada en la base de datos.			

3.4 DISEÑO Y PROTOTIPADO

Movil



Wed

Google Chrome

[nosotros](#) | [Productos](#) | [iniciar](#) | [registrarse](#)

inicio de sesión

usuario

contraseña

¿has olvidado tu contraseña?

ingresar

Google Chrome

[nosotros](#) | [Productos](#) | [iniciar](#) | [registrarse](#)

Registro

nombres

apellidos

tipo de ID

nro de ID

Telefono

Direccion

correo

contraseña

repite contraseña

< Registrar

Google Chrome

[https://floristeria/eljardindetejulia.es](#)

registro de articulos

ID

nombre

barra

contenido

tipo

tiempo de duracion

< Ingresar

4. CONCLUSIONES

En conclusión, este taller recopila todo el proceso que hemos venido desarrollando para la realización de nuestro proyecto, donde podemos observar que tenemos un objetivo claro para nuestro software.

BIBLIOGRAFÍA

Tomado de: evidencias anteriores

Material Sena: