



SOLUSOFT

**Manual de Usuario  
Enlace Contable  
Área Hotelería**

# Enlace contable

The screenshot shows a software window titled "1020-Poliza Hotelaria". It contains two main sections: "Rangos" and "Generales de la Poliza".

**Rangos**

- Fecha Inicio: viernes , 1 de enero de 2021
- Fecha Fin: viernes , 31 de diciembre de 2021

**Generales de la Poliza**

- Fecha De Hoy: domingo , 31 de octubre de 2021
- ID Poliza: [Empty text box]
- Concepto: [Empty text box]

At the bottom right, there are two buttons: "Reportes" and "Ayuda". At the bottom center, there are two buttons: "Aceptar" and "Cancelar".

## Apartado de Rangos de fechas

Primero se tiene que seleccionar la fecha inicial a la cual vamos a realizar la consulta de la póliza y seguido se seleccionará la fecha final en relacion al saldo o bien la partida ya realizada a la cual haremos referencia para crear el respectivo movimiento contable.

This is a close-up of the "Rangos" section from the previous screenshot. It shows the date selection dropdowns.

**Rangos**

- Fecha Inicio: viernes , 1 de enero de 2021
- Fecha Fin: viernes , 31 de diciembre de 2021

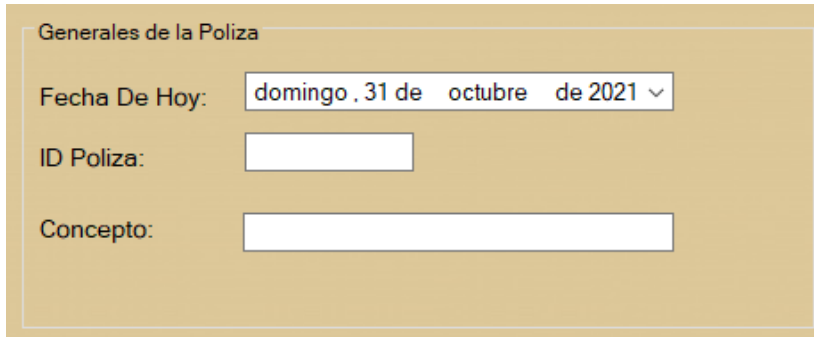
Abrimos la fecha inicio y buscamos el día, mes y año al cual haremos referencia seguido abrimos la fecha fin que prácticamente es el mismo proceso anterior, cabe mencionar que dicha póliza se realizara de manera efectiva si ya existe una póliza creada entre las fechas establecidas, de lo contrario muestra un error en el cual especifica que no existe póliza de movimientos en las fechas escritas.

The screenshot shows a calendar for "octubre de 2021". The days of the week are listed at the top: dom., lun., mar., mié., jue., vie., sáb. The dates are arranged in a grid. The date "1" is highlighted in a blue box. Below the calendar, there is a text box containing "Hoy: 8/11/2021".

dom.	lun.	mar.	mié.	jue.	vie.	sáb.
26	27	28	29	30	1	2
3	4	5	6	7	8	9
10	11	12	13	14	15	16
17	18	19	20	21	22	23
24	25	26	27	28	29	30
31	1	2	3	4	5	6

Hoy: 8/11/2021

## Apartado Generales de Póliza



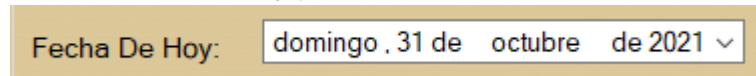
Generales de la Poliza

Fecha De Hoy: domingo, 31 de octubre de 2021 ▾

ID Poliza:

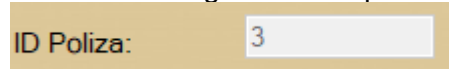
Concepto:

- **Fecha De Hoy:** Se debe de seleccionar la fecha del día en relación al movimiento que vamos a almacenar y posterior consultar en la Base de Datos.



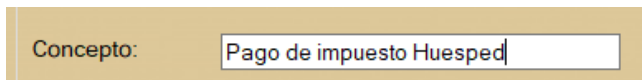
Fecha De Hoy: domingo, 31 de octubre de 2021 ▾

- **ID póliza:** En dicho apartado se genera automáticamente el No. ID correspondiente a la póliza que corresponda, se realiza una búsqueda en la Base de Datos y allí es donde se obtiene cual registro corresponde.



ID Poliza: 3

- **Concepto:** Es este recuadro se coloca el concepto de la póliza que se va a insertar.



Concepto: Pago de impuesto Huesped

- **Botones de aceptar y cancelar**

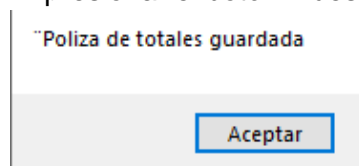


Aceptar Cancelar

**Aceptar:** Una vez ya se inserto un rango de fechas y posterior se llenó la póliza con todos los datos, el botón de Aceptar crea una póliza en relacion a todos los movimientos que se realizaron y los almacena en la Base de Datos general.

Cabe mencionar que la póliza se almacenara si antes ya existe creado un movimiento en el rango de fechas establecido, así mismo tiene que cuadrar los saldos de Abonos y Cargos, si todo esta correcto si se realiza con éxito la póliza.

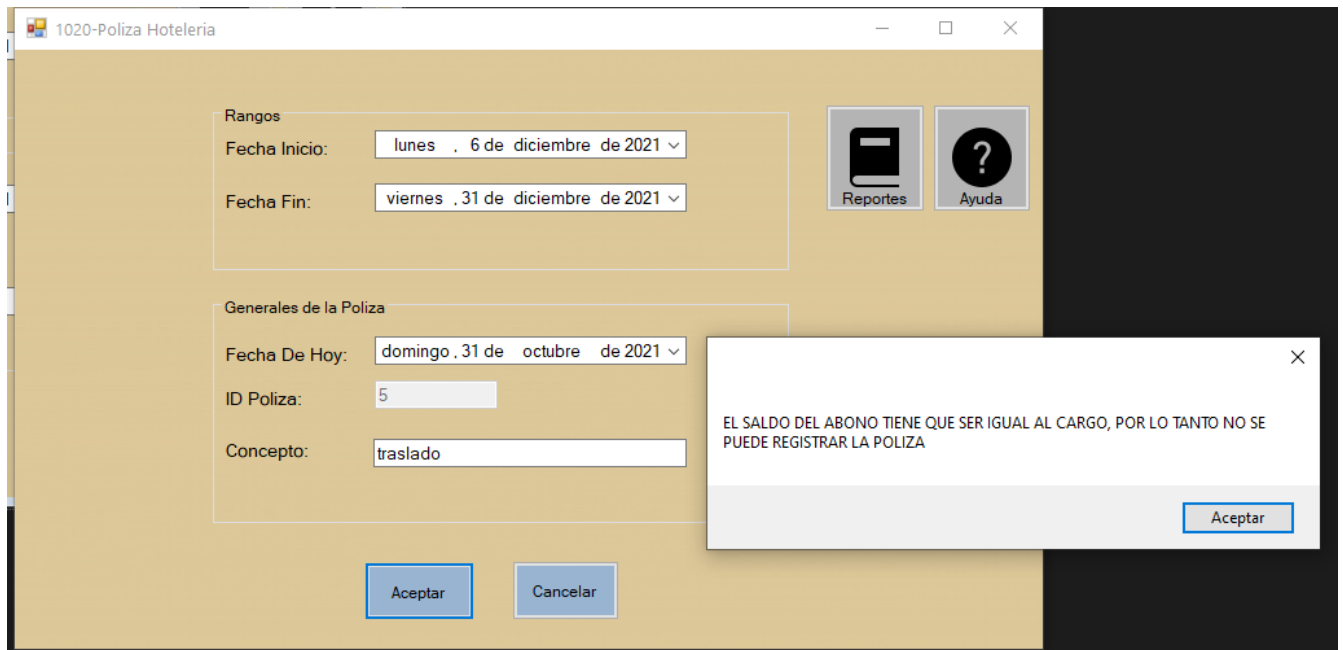
Al presionar el botón muestra el siguiente mensaje.



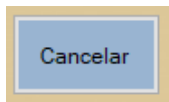
Poliza de totales guardada

Aceptar

- **Caso Contrario:** El programa cuenta con la validación que, si el saldo de abono y cargo no coinciden, es decir no poseen la misma cantidad el programa no puede guardar una póliza que no consta con los parámetros contables, por ello se debe de insertar un saldo que cuadre los abonos y cargos o simplemente verificar la póliza que se insertó, el siguiente mensaje de error es:

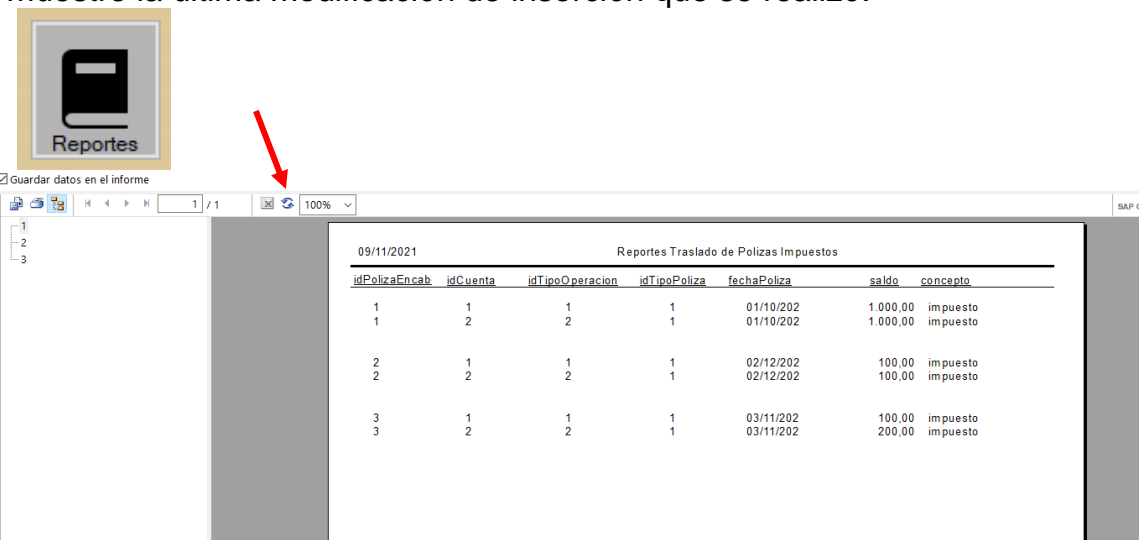


**Cancelar:** Este botón limpia los recuadros.



- **Botón Reportes:**

Al momento de dar click en el botón de reportes se nos desplegara un formulario en el cual nos va a mostrar todos los movimientos que se generaron en relacion a pólizas efectuadas y almacenadas ya en la base de datos de Hotelería. Así mismo cada vez que se crea un registro se necesita actualizar el reporte para que se muestre la última modificación de inserción que se realizó.



- **Botón Ayudas:**

Al momento de presionar el botón de ayudas se nos abrirá un manual el cual explica como es el funcionamiento del formulario de Traslado de póliza contable del área de hotelería en relacion a impuestos.

