

USER STORY

“Ujian Online”



TAUPAN PADANA
XII – RPL

Sinopsis Aplikasi

Aplikasi ini adalah aplikasi yang akan membantu dan memudahkan seseorang dalam melakukan ujian. Aplikasi ini membuat suasana Ujian menjadi lebih menyenangkan dan mudah. Tidak perlu lama lama membulatkan jawaban hanya me nekan tobol option dak tekan tombole next saja.

KEGIATAN

Dalam aplikasi ini ada tiga tingkatan yaitu user, guru, dan admin.

Dalam aplikasi di tingkatan USER akan di berikan menu yaitu "Ujian" dan "logout".

Menu ujian Adalah menu dimana kita dapat melakukan ujian, di dalam menu ujian anda dapat memilih mata plajaran yang di ujikan sesua dengan pelajaran yang di tentukan guru.

Menu logout adalah menu yang di buat untuk mengeluarkan akun setelah melakukan ujian.

Dalam aplikasi di tingkatan GURU akan di berikan menu yaitu "Ujian", "Mata plajaran", "Soal", "Nilai", dan "logout".

Menu ujain di dalam menu guru hanya untuk menguji dan mengoreksi soal yang ingin di tampilkan pada ujain.

Menu Soal di dalam menu guru adalah menu untuk membuat soal, mengedit soal, menghapus soal, dan menentukan soal untuk di kategorika berdasarkan mata plajaran dan kelas.

Menu Mata Pelajaran di dalam menu guru adalah menu untuk membuat mataplajaran baru yang ingin di ujikan, mengedit nama mata pejaran, menghapus matapajaran.

Menu Nilai di dalam menu guru adalah hasil dari ujian yang dilakukan siswa atau siswi yang mengikuti ujian dan terdapat keterangan nama dan kelas beserta mata plajaran. Dimenu ini guru hanya dapat menghapus atau mencetak hasil saja.

Menu logout adalah menu yang di buat untuk mengeluarkan akun setelah melakukan ujian.

Dalam aplikasi di tingkatan ADMIN akan di berikan menu yaitu "Ujian", "Mata plajaran", "Soal", "Nilai", "Siswa" dan "logout".

Menu ujian di dalam menu guru hanya untuk menguji dan mengoreksi soal yang ingin di tampilkan pada ujian.

Menu Soal di dalam menu guru adalah menu untuk membuat soal, mengedit soal, menghapus soal, dan menentukan soal untuk di kategorika berdasarkan mata plajaran dan kelas.

Menu Mata Pelajaran di dalam menu guru adalah menu untuk membuat matapelajaran baru yang ingin di ujikan, mengedit nama mata pejaran, menghapus matapajaran.

Menu Nilai di dalam menu guru adalah hasil dari ujian yang dilakukan siswa atau siswi yang mengikuti ujian dan terdapat keterangan nama dan kelas beserta mata plajaran. Dimenu ini guru hanya dapat menghapus atau mencetak hasil saja.

Menu Siswa adalah menu yang di buat untuk melihat user dan guru yang aktif dan dapat melakukan login kedalam aplikasi. Dimenu ini admin dapat mengatur seluruh user mana saja yang dapat login dan bias menon-aktifkannya. Bagi user dan guru yang baru terdaftar harus melakukan konfirmasi terlebih dahulu agar mereka dapat login setelah registrasi .

Menu Logout adalah menu yang di buat untuk mengeluarkan akun setelah melakukan ujian.

Tujuan :

- Memudahkan siswa/siswi dalam melakukan ujian.
- Membuat siswa/siswi tidak bosan dengan system ujian.
- Mempercepat waktu dalam melakukan pengisian.
- Memudahkan guru dalam membuat soal.
- Membuat guru tidak perlu melakukan pengoreksian.
- Lebih terjaga kerahasian soal ujian.

Pengguna :

Siswa/siswi, guru, admin/TU.

Tampilan Login

Ujian Online

LoginSign Up

Login

Username

Username

Password

Password

Login

Login memiliki 2 menu yaitu menu "Login", dan "Sign Up".

Login digunakan untuk masuk kedalam aplikasi sesuai dengan tingkatan yang anda miliki.

Sign Up berfungsi untuk melakukan register atau pendaftaran jika anda tidak memiliki user untuk login. Setelah anda mendaftar, segera konfirmasi kepada admin disekolah anda.

Tampilan Sign Up

Ujian Online

LoginSign Up

Register

Username

Password

Pilih Kelas

Kelas 1

Register

Setelah klik menu Sign Up maka akan muncul tampilan seperti ini.

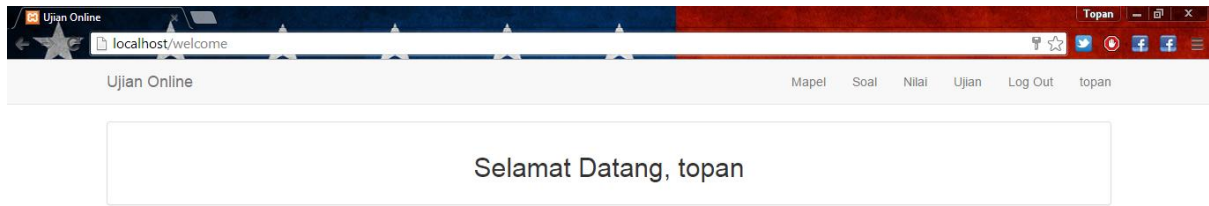
Tampilan diatas berfungsi untuk melakukan register atau pendaftaran jika anda tidak memiliki user untuk login.Setelah anda mendaftar, segera konfirmasi kepada admin disekolah anda.

_Tampilan Admin

Selamat Datang, admin

Tampilan diatas adalah tampilan awal pada user dengan tingkatan admin.

Tampilan Guru



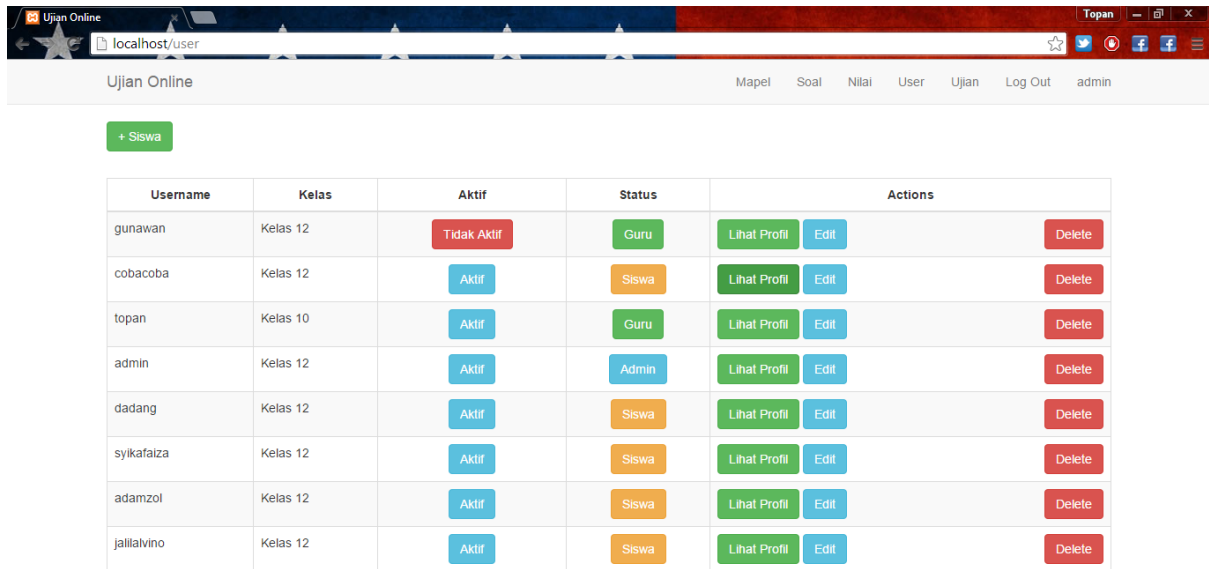
Tampilan diatas adalah tampilan awal pada user dengan tingkatan Guru.

Tampilan Siswa



Tampilan diatas adalah tampilan awal pada user dengan tingkatan Siswa.

Tampilan data User pada menu Admin



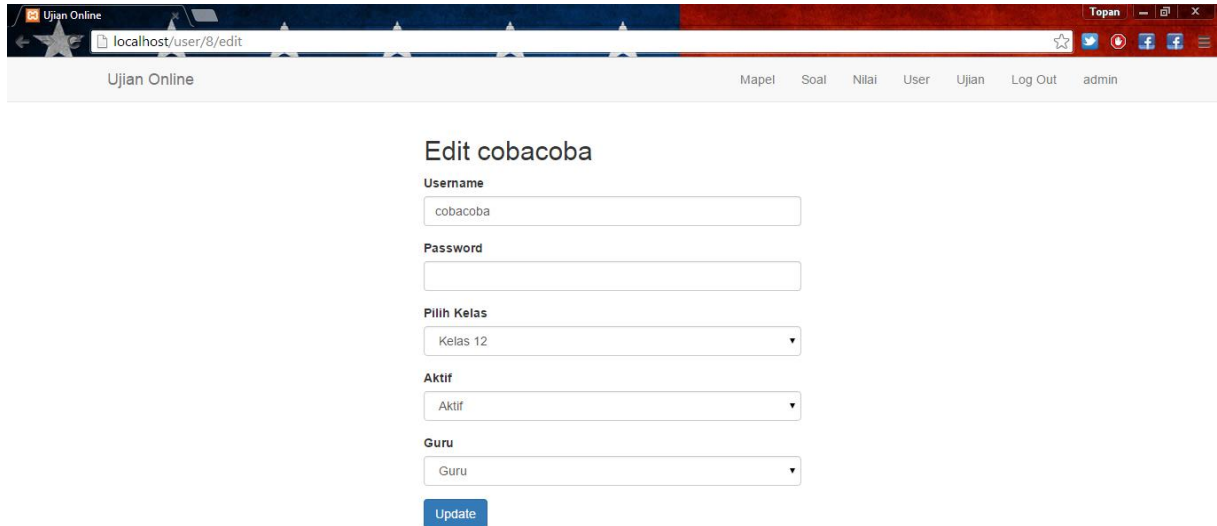
The screenshot shows a web browser window with the address bar at 'localhost/user'. The page title is 'Ujian Online'. A navigation bar at the top right contains links: 'Mapel', 'Soal', 'Nilai', 'User', 'Ujian', 'Log Out', and 'admin'. Below the navigation bar, there is a green button labeled '+ Siswa'. The main content area displays a table with the following data:

Username	Kelas	Aktif	Status	Actions
gunawan	Kelas 12	Tidak Aktif	Guru	Lihat Profil Edit Delete
cobacoba	Kelas 12	Aktif	Siswa	Lihat Profil Edit Delete
topan	Kelas 10	Aktif	Guru	Lihat Profil Edit Delete
admin	Kelas 12	Aktif	Admin	Lihat Profil Edit Delete
dadang	Kelas 12	Aktif	Siswa	Lihat Profil Edit Delete
syikafaiza	Kelas 12	Aktif	Siswa	Lihat Profil Edit Delete
adamzol	Kelas 12	Aktif	Siswa	Lihat Profil Edit Delete
jallialvino	Kelas 12	Aktif	Siswa	Lihat Profil Edit Delete

Inilah tampilan yang muncul pada data User.

Menu ini hanya terdapat pada user tingkatan Admin. Disini admin dapat melakukan pengaktifan atau penon-aktifan user, melakukan perubahan data user, menghapus user, membuat user. Ketika user baru mendaftar maka aka nada user tersebut di dalam table paling atas dengan status belum aktif jika sudah di konfirmasi maka admin akan mengaktifkannya.

Tampilan Edit dalam data User di menu Admin




The screenshot shows a web browser window titled 'Ujian Online' with the address bar displaying 'localhost/user/8/edit'. The browser's top navigation bar includes links for 'Mapel', 'Soal', 'Nilai', 'User', 'Ujian', 'Log Out', and 'admin'. The main content area is titled 'Edit cobacoba' and contains a form with the following fields:

- Username:** A text input field containing the value 'cobacoba'.
- Password:** An empty password input field.
- Pilih Kelas:** A dropdown menu currently showing 'Kelas 12'.
- Aktif:** A dropdown menu currently showing 'Aktif'.
- Guru:** A dropdown menu currently showing 'Guru'.

At the bottom of the form is a blue button labeled 'Update'.

Ini adalah tampilan Edit pada menu User (Salam). Di sini user akan mempelajari bahasa dan vokal untuk mengucapkan salam dalam bahasa Jerman.

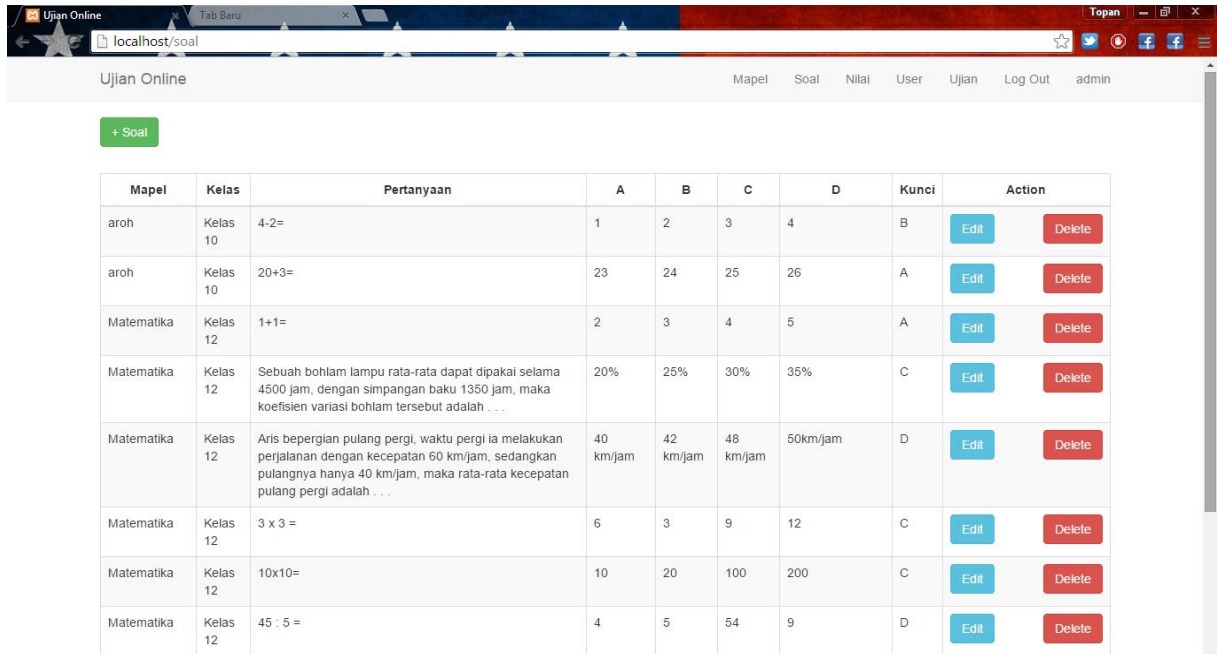
Tampilan data Nilai pada menu Admin dan Menu guru



Nama User	Kelas	Mata Pelajaran	Jawaban Benar	Jawaban Salah	Nilai	Action
admin	12	Matematika	2	1	15	Delete
dadang	12	Matematika	3	0	30	Delete
adamzoi	12	Matematika	3	0	30	Delete
admin	12	Matematika	9	1	85	Delete
syikafaiza	12	Matematika	10	0	100	Delete
dadang	12	Matematika	9	0	90	Delete
dadang	12	Matematika	9	1	85	Delete

Menu ini terdapat pada user tingkatan guru dan admin, di dalam menu ini guru dan admin hanya dapat melihat dan menghapus data hasil dari ujian para siswa.

Tampilan data Soal pada menu Admin dan Menu guru



Mapel	Kelas	Pertanyaan	A	B	C	D	Kunci	Action
aroh	Kelas 10	4-2=	1	2	3	4	B	Edit Delete
aroh	Kelas 10	20+3=	23	24	25	26	A	Edit Delete
Matematika	Kelas 12	1+1=	2	3	4	5	A	Edit Delete
Matematika	Kelas 12	Sebuah bohlam lampu rata-rata dapat dipakai selama 4500 jam, dengan simpangan baku 1350 jam, maka koefisien variasi bohlam tersebut adalah . . .	20%	25%	30%	35%	C	Edit Delete
Matematika	Kelas 12	Aris bepergian pulang pergi, waktu pergi ia melakukan perjalanan dengan kecepatan 60 km/jam, sedangkan pulangnya hanya 40 km/jam, maka rata-rata kecepatan pulang pergi adalah . . .	40 km/jam	42 km/jam	48 km/jam	50km/jam	D	Edit Delete
Matematika	Kelas 12	3 x 3 =	6	3	9	12	C	Edit Delete
Matematika	Kelas 12	10x10=	10	20	100	200	C	Edit Delete
Matematika	Kelas 12	45 : 5 =	4	5	54	9	D	Edit Delete

Menu ini terdapat pada user tingkatan guru dan admin, di dalam menu ini guru dan admin dapat melakukan penginputan soal, edit soal, dan menghapus soal.

Tampilan Tambah Soal pada menu Admin dan Menu guru

Ujian Online

localhost/soal/create

Mapel Soal Nilai User Ujian Log Out admin

Buat Soal Baru

Pilih Kelas

Kelas 1

Pilih Mata Pelajaran

Bahasa Indonesia

Pertanyaan

Rich text editor toolbar: Cut, Copy, Paste, Undo, Redo, Bold, Italic, Underline, Strikethrough, Bulleted List, Numbered List, Indent, Outdent, Link, Unlink, Source, Styles, Font Color, Background Color, Help.

Gaya Bentuk ?

Jawaban A

Menu ini berguna untuk menambah soal baru.

Tampilan Edit Soal pada menu Admin dan Menu guru

Ujian Online

localhost/soal/1/edit

Mapel Soal Nilai User Ujian Log Out admin

Edit Soal

Pilih Kelas

Kelas 10

Pilih Mata Pelajaran

tugas uas

Pertanyaan

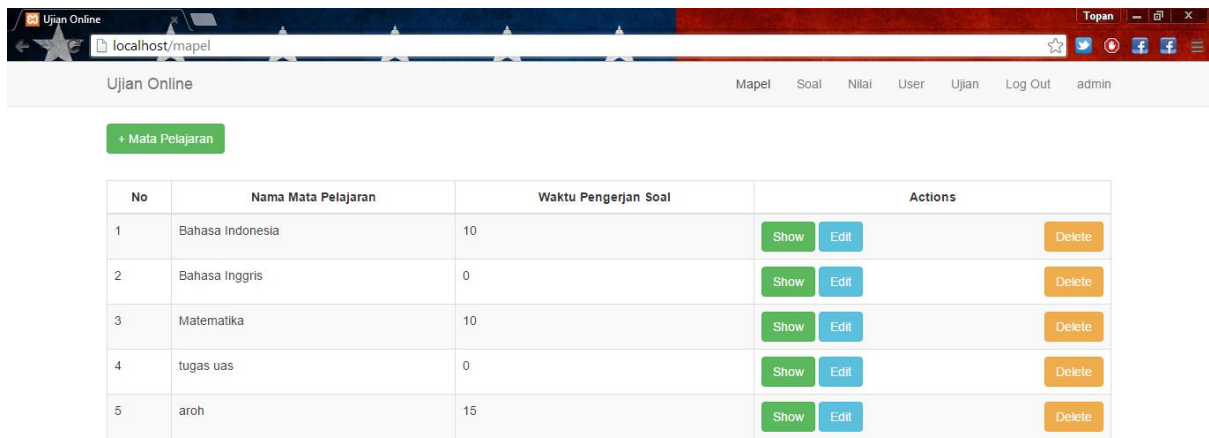
4-2=

Jawaban A

1

Menu ini berguna untuk merubah soal.

Tampilan data Mata Pelajaran pada menu Admin dan Menu guru



Ujian Online

localhost/mapel

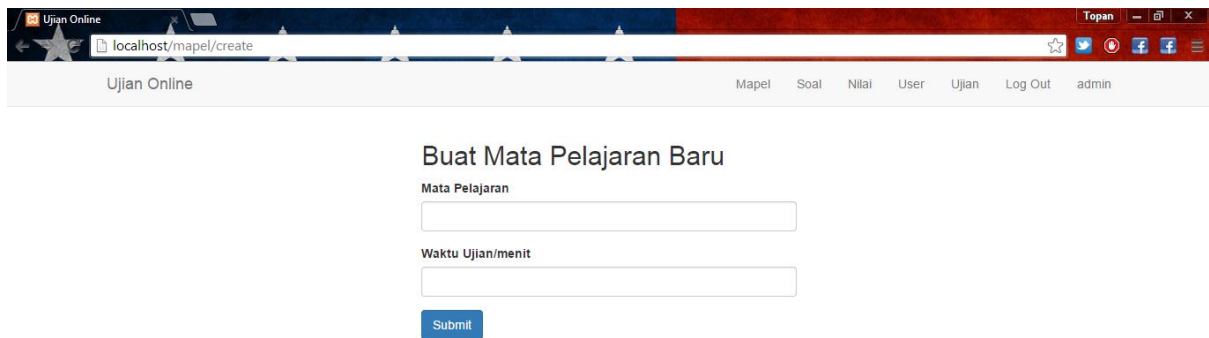
Mapel Soal Nilai User Ujian Log Out admin

+ Mata Pelajaran

No	Nama Mata Pelajaran	Waktu Pengerjan Soal	Actions
1	Bahasa Indonesia	10	Show Edit Delete
2	Bahasa Inggris	0	Show Edit Delete
3	Matematika	10	Show Edit Delete
4	tugas uas	0	Show Edit Delete
5	aroh	15	Show Edit Delete

Menu ini terdapat pada user tingkatan guru dan admin, di dalam menu ini guru dan admin dapat melakukan penginputan mata pelajaran baru, mata pelajaran, dan menghapus mata pelajaran.

Tampilan Tambah Mata Pelajaran pada menu Admin dan Menu guru



The screenshot shows a web browser window with the title 'Ujian Online'. The address bar displays 'localhost/mapel/create'. The page has a header with a navigation menu containing 'Mapel', 'Soal', 'Nilai', 'User', 'Ujian', 'Log Out', and 'admin'. The main content area is titled 'Buat Mata Pelajaran Baru' and contains two input fields: 'Mata Pelajaran' and 'Waktu Ujian/menit'. A blue 'Submit' button is located below the second input field.

Ujian Online

localhost/mapel/create

Mapel Soal Nilai User Ujian Log Out admin

Buat Mata Pelajaran Baru

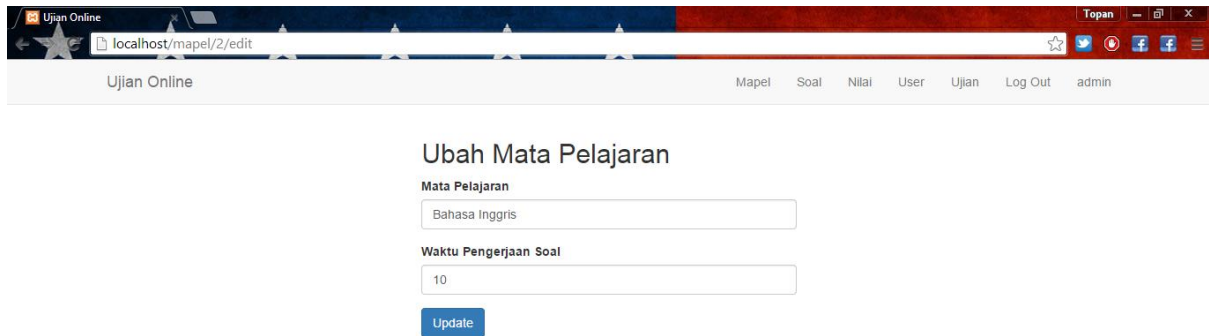
Mata Pelajaran

Waktu Ujian/menit

Submit

Menu ini berguna untuk menambah Mata Pelajaran Baru.

Tampilan Edit Mata Pelajaran pada menu Admin dan Menu guru



Ujian Online

localhost/mapel/2/edit

Ujian Online

Mapel Soal Nilai User Ujian Log Out admin

Ubah Mata Pelajaran

Mata Pelajaran

Bahasa Inggris

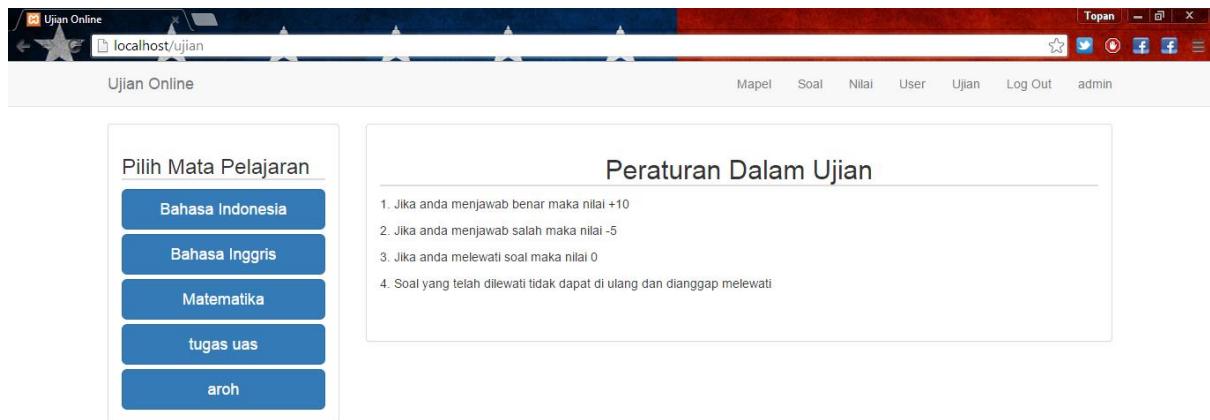
Waktu Pengerjaan Soal

10

Update

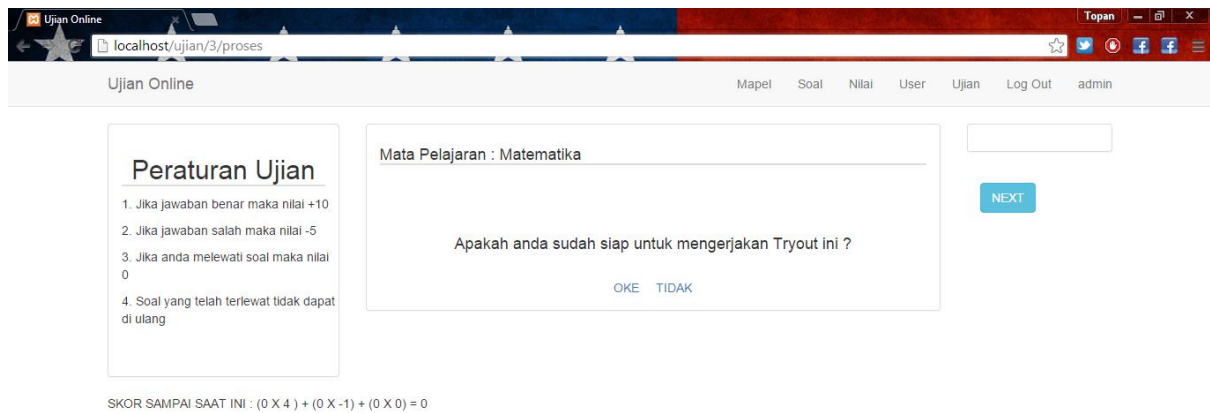
Menu ini berguna untuk merubah Mata Pelajaran yang sudah ada.

Tampilan Ujian pada menu Admin, Menu guru, dan Menu Siswa



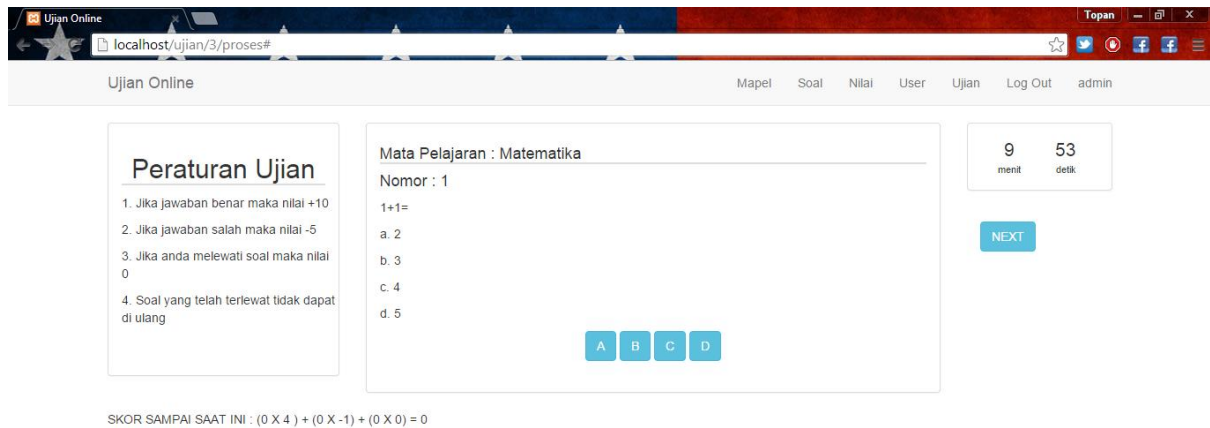
Menu ini terdapat pada semua tingkatan user, untuk memilih mata pelajaran yang akan di ujikan.

Tampilan Setelah Memilih mata pelajaran pada Ujian di menu Admin, Menu guru, dan Menu Siswa



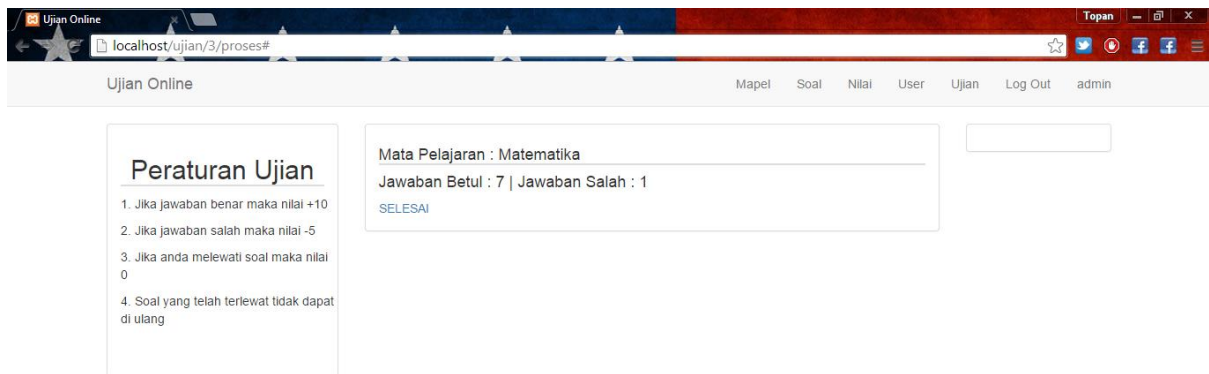
Menu ini terdapat pada semua tingkatan user, untuk menentukan kesiapan mereka untuk melakukan ujian yang akan di ujikan.

Tampilan Setelah mengkonfirmasi pada tampilan sebelumnya di menu Admin, Menu guru, dan Menu Siswa



Menu ini terdapat pada semua tingkatan user, untuk melakukan ujian.

Tampilan Setelah melakukan Ujian di menu Admin, Menu guru, dan Menu Siswa



Menu ini terdapat pada semua tingkatan user, untuk melihat hasil ujian yang telah di lakukannya, hasil dari ujian tadi langsung masuk kedalam menu nilai.

DATA DIRI

Nama : Taupan Padana
Email : topanpdn@gmail.com
Github : taupanpadana
Absen : 30
No.Ujian : 05 – 064 – 030 - 3