

# 현대 모터스튜디오 하남

발표자 : 정채환

# TABLE OF CONTENTS

1. SCHEDULE
2. CONCEPT
3. COLOR
4. LOGO
5. FONT
6. WIREFRAME
7. DESIGN
8. MEDIA

# SCHEDULE

**8 / 21**  
MAIN  
WIREFRAME

**8 / 24**  
SUB  
WIREFRAME

**8 / 31**  
MAIN PAGE  
CODING - FIN

**9 / 5**  
FINAL PPT

---

**8 / 25**  
MAIN DESIGN

**8 / 27**  
SUB DESIGN

**9 / 4**  
SUB PAGE  
CODING - FIN

# RE-SCHEDULE

**8 / 20**  
MAIN  
WIREFRAME

**8 / 22**  
SUB  
WIREFRAME

**8 / 31**  
MAIN PAGE  
CODING - FIN

**9 / 8**  
FINAL PPT

---

**8 / 25**  
MAIN DESIGN

**8 / 27**  
SUB DESIGN

**9 / 4**  
SUB PAGE  
CODING - FIN




**CONCEPT**


# Drive the Experience

체험이 시작되는 현대


# COLOR




#213448 rgb(33,52,72)  
point color



# F6F3F2 rgb(246,243,242)  
logo and letter color



# EDEBE5 rgb(237,235,229)  
sub-background color



# 040A10 rgb(4,10,16)  
footer-background color



# 061321 rgb(6,19,33)  
main-background color

# LOGO



**WHITE** ver.



**BLUE** ver.



**FOOTER** ver.



# FONT

ENG

**KBO DIA GOTHIC**

- Sub ENG-

**Source Sans 3**

- Main ENG-

**HD현대**

- LOGO-

한국어

**퍼진고딕**

- 메인 한국어-

**HYUNDAI  
MORTOR  
STUDIO**

LOCATION 경기도 하남시 미사대로 750번지 스타필드 하남  
1층 현대 모터스튜디오 하남 **MAP**

RESERVATION 10:00 ~ 18:00  
사전예약, 현장 접수 가능, 입장료 무료

OPEN 10:00 ~ 22:00

CLOSE 연중무휴

고객센터 : 1899 - 6611 (현대 모터스튜디오)

대표 : MUNOZ BARCELO JOSE ANTONIO

주소 : 경기도 하남시 미사대로 750번지 스타필드 하남 1층 현대자동차㈜ 현대 모터스튜디오 하남

COPYRIGHT © HYUNDAI MORTOR COMPANY. ALL RIGHTS RESERVED.

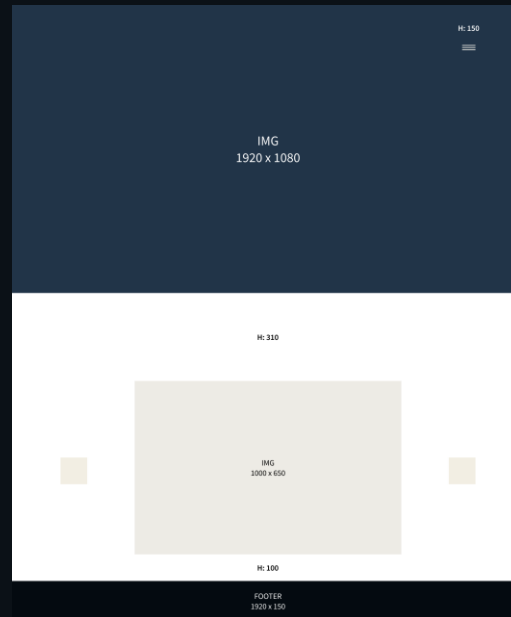


**WIREFRAME**


# WIREFRAME - 1



메인페이지

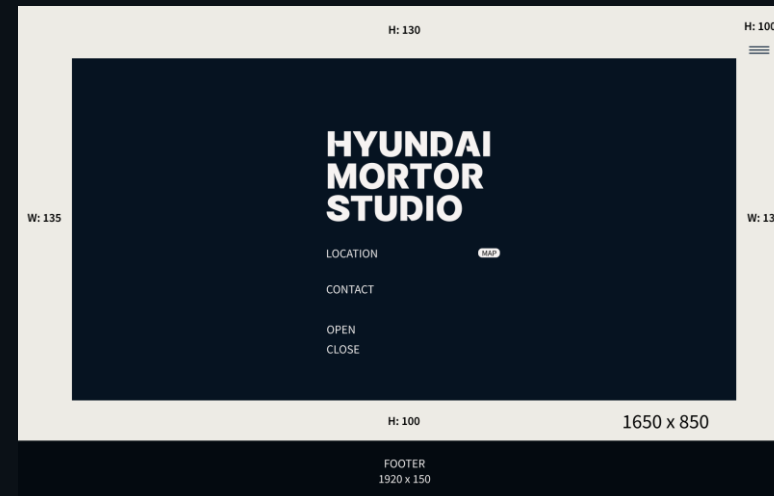



서브페이지 - 전시차량안내



서브페이지 - 시승안내

# WIREFRAME-2



서브페이지 – 이용안내

서브페이지 - 체험안내



**DESIGN**

# DESIGN

## 메인 페이지

인트로 영상 ----->



체험안내 페이지  
바로가기



전시차량 페이지  
바로가기



시승안내 페이지  
바로가기

푸터 로고 ----->



<----- 푸터


# 메인 페이지



MOTORSTUDIO



--->  
Scroll down  
Scroll Trigger





hover



NOTICE

9/5 정기방문 차량의 출입이 불가합니다. 차량통제의 유의하시기 바랍니다.

01

Autoplay &  
Click Event

NOTICE

12 / 15 크리스마스 전시 공사를 위해 12/15 하루간 문을 닫습니다.

02

# 메인 페이지



# DESIGN

## 전시차량 페이지

로고  
↓

바메뉴  
←



차량 이름(모델명) ----->

아반떼 Hybrid

외장 색상  
메타블루펄  
내장 색상  
블랙원톤(인조가죽시트)  
음선  
파킹 어시스트 플러스

<----- 차량 설명

이전 화살표 ----->



<----- 다음 화살표

푸터 로고 ----->



고객센터: 1899-8111 (한국 자동차보험)  
TEL: +82-2-3000-8111 (한국 자동차보험)  
주소: 서울특별시 강남구 테헤란로 119, 12층 (한국 자동차보험)  
COPYRIGHT © 2023 HYUNDAI MOTOR COMPANY. ALL RIGHTS RESERVED.


<----- 푸터

# 전시차량 페이지




----->

request  
Animation    +    setTimeout  
Frame





# 시승안내 페이지



### 베이직 드라이브

하이브리드 차량 시승을 위한 전용 프로그램입니다. (시승 차량: Ioniq 5)

차량	이온이크 5, 이온이크 5 플러그인 하이브리드, 이온이크 5 N, 이온이크 5 Electric, 이온이크 5 N Electric, 이온이크 5 N Electric, 이온이크 5 N Electric	참가비	무료
소요시간	40분	운행시간	월~일요일 10:30~17:00
코스	도심 + 자동차 전용도로	거리	31km
		드라이버	고객 / 그루

시승예약
코스보기

본 프로그램은 Ioniq 5를 시승할 수 있는 기회를 제공합니다. (시승 차량: Ioniq 5)

이 프로그램은 Ioniq 5를 시승할 수 있는 기회를 제공합니다. (시승 차량: Ioniq 5)

이 프로그램은 Ioniq 5를 시승할 수 있는 기회를 제공합니다. (시승 차량: Ioniq 5)

### 베이직 드라이브 - 언택트

하이브리드 차량 시승을 위한 전용 프로그램입니다. (시승 차량: Ioniq 5)

차량	이온이크 5, 이온이크 5 플러그인 하이브리드, 이온이크 5 N, 이온이크 5 Electric, 이온이크 5 N Electric, 이온이크 5 N Electric	참가비	무료
소요시간	30분	운행시간	월~일요일 10:30~17:00
코스	도심 + 자동차 전용도로	거리	16km
		드라이버	고객

시승예약
코스보기

본 프로그램은 Ioniq 5를 시승할 수 있는 기회를 제공합니다. (시승 차량: Ioniq 5)

이 프로그램은 Ioniq 5를 시승할 수 있는 기회를 제공합니다. (시승 차량: Ioniq 5)

이 프로그램은 Ioniq 5를 시승할 수 있는 기회를 제공합니다. (시승 차량: Ioniq 5)



### N - 드라이브 언택트

하이브리드 차량 시승을 위한 전용 프로그램입니다. (시승 차량: Ioniq 5)

차량	이온이크 5 N	운행시간	월~일요일 10:30, 15:00
소요시간	90분	거리	38km
코스	도심 + 자동차 전용도로	드라이버	고객
참가비	무료		

시승예약
코스보기

본 프로그램은 Ioniq 5를 시승할 수 있는 기회를 제공합니다. (시승 차량: Ioniq 5)

이 프로그램은 Ioniq 5를 시승할 수 있는 기회를 제공합니다. (시승 차량: Ioniq 5)

이 프로그램은 Ioniq 5를 시승할 수 있는 기회를 제공합니다. (시승 차량: Ioniq 5)

### 아웃도어 라이프 - 데이트립 드라이브

하이브리드 차량 시승을 위한 전용 프로그램입니다. (시승 차량: Ioniq 5)

차량	이온이크 5, 이온이크 5 플러그인 하이브리드, 이온이크 5 N, 이온이크 5 Electric, 이온이크 5 N Electric, 이온이크 5 N Electric	참가비	무료
소요시간	180분	운행시간	월~토요일 11:00~14:00
코스	자동차 전용도로	거리	자동차 전용도로
		드라이버	고객

시승예약
코스보기

본 프로그램은 Ioniq 5를 시승할 수 있는 기회를 제공합니다. (시승 차량: Ioniq 5)

이 프로그램은 Ioniq 5를 시승할 수 있는 기회를 제공합니다. (시승 차량: Ioniq 5)

이 프로그램은 Ioniq 5를 시승할 수 있는 기회를 제공합니다. (시승 차량: Ioniq 5)

----->

ScrollTrigger  
&  
Custom Modal  
Image Viewer  
(custom lightbox)



# DESIGN

## 체험전시 페이지

로고 ---->

현재 진행중인  
전시 소개

이전전시 사진 ----->

푸터 로고 ----->



<----- 바메뉴

<----- 현재 진행중인  
전시 사진

<----- 이전전시 소개

<----- 푸터



#### 아웃도어 테마 전시

오프로드, 사막, 겨울 등 4차원 체험공간이 체험객의 흥미를 유발하고, 차량의 성능을 소개합니다.  
가속, 안전, 편의성 등에 중점을 두고, 4차원 체험 공간을 구축하여 차량에 대한 흥미를 높입니다.



#### The all-new PALISADE

오프로드, 사막, 겨울 등 4차원 체험공간이 체험객의 흥미를 유발하고, 차량의 성능을 소개합니다.  
가속, 안전, 편의성 등에 중점을 두고, 4차원 체험 공간을 구축하여 차량에 대한 흥미를 높입니다.



----->  
ScrollTrigger  
(FadeIn+SlideUp)



# 체험전시 페이지

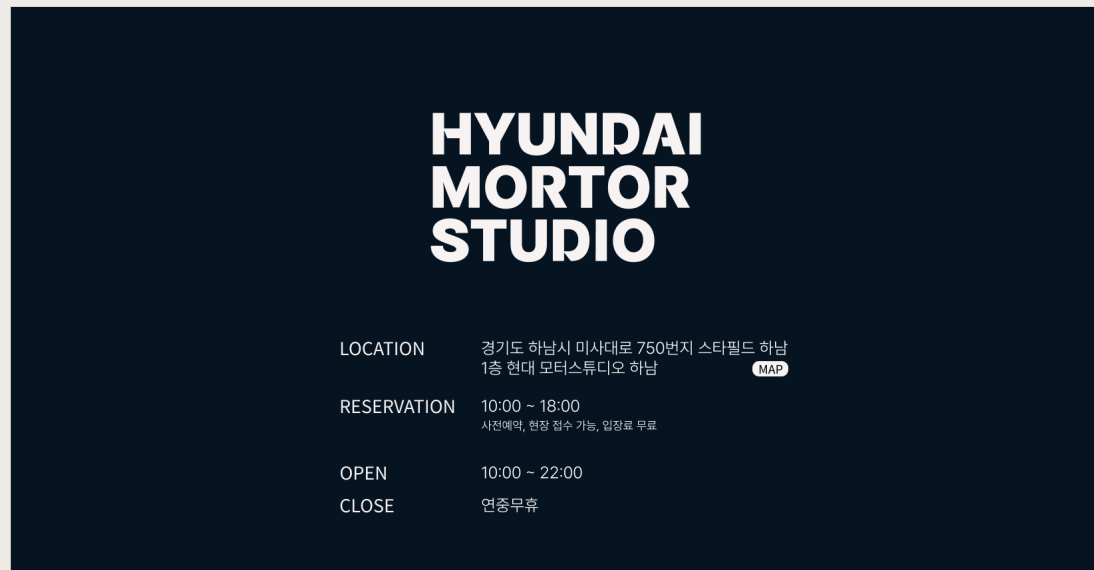
# DESIGN

## 이용안내 페이지

로고 ----->

스튜디오 소개  
및 이용안내 ----->

푸터 로고 ----->



<----- 바메뉴


<----- 맵 링크

<----- 푸터



고객센터: 1899-6611 (현대 모터스튜디오)  
대표: MUNOZ BARCELLO JOSE ANTONIO  
주소: 경기도 하남시 미사대로 750번지 스타필드 하남 1층 현대자동차주 현대 모터스튜디오 하남  
COPYRIGHT © HYUNDAI MORTOR COMPANY. ALL RIGHTS RESERVED.

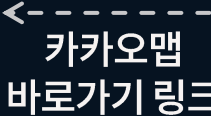

# 이용안내 페이지



고객센터 : 1899 - 6611 (현대 모터스튜디오)  
대표 : MUNOZ BARCELO JOSE ANTONIO  
주소 : 경기도 하남시 미사대로 750번지 스타필드 하남 1층 현대 모터스튜디오 하남  
COPYRIGHT © HYUNDAI MORTOR COMPANY. ALL RIGHTS RESERVED.

## HYUNDAI MORTOR STUDIO

LOCATION	경기도 하남시 미사대로 750번지 스타필드 하남 1층 현대 모터스튜디오 하남
RESERVATION	10:00 ~ 18:00 사전예약, 현장 접수 가능, 입장료 무료
OPEN	10:00 ~ 22:00
CLOSE	연중무휴



← - - - - 바메뉴



# DESIGN

## 네비게이션



메인메뉴에서는  
바메뉴 없이  
어디를 눌러도  
서브페이지로  
넘어갑니다



바메뉴 클릭

시승 프로그램 ↙

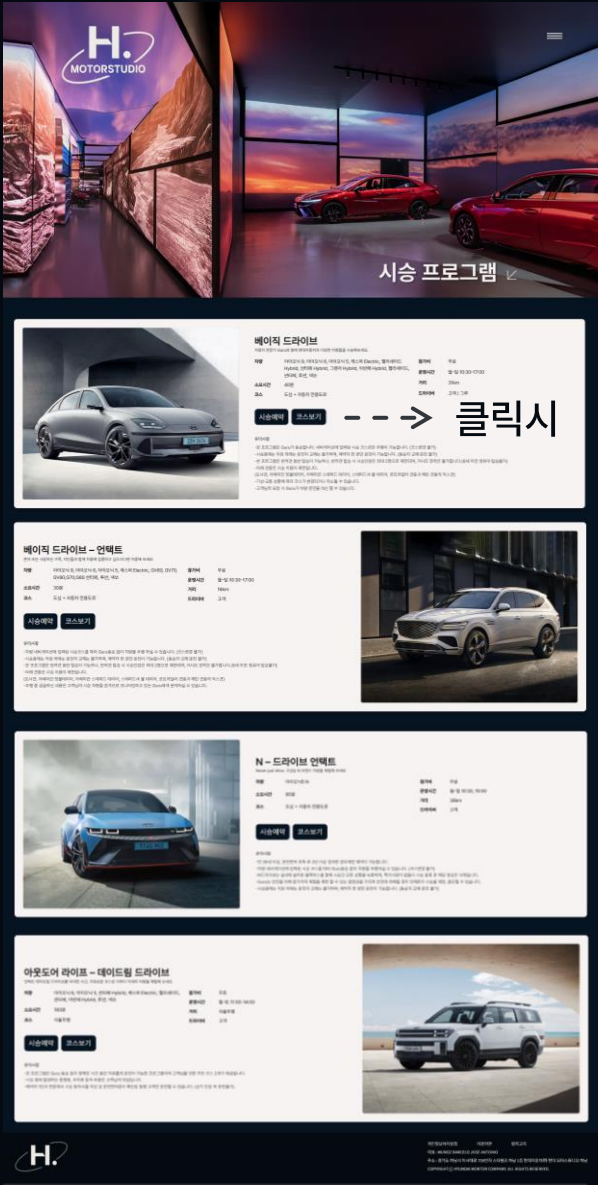


서브페이지 바로가기  
및  
X 눌러 바메뉴  
닫기 가능

시승 프로그램 ↙

# DESIGN

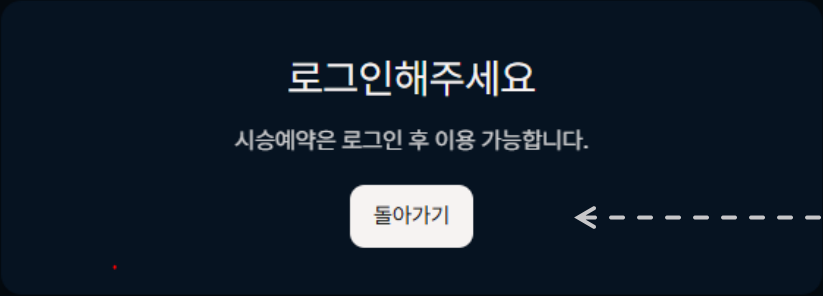
## 로그인 페이지 및 코스 이미지



----->  
코스보기 클릭시



X를 눌러  
이미지 닫기 가능




돌아가기 버튼을  
눌러 시승안내 페이지로  
다시 돌아가기



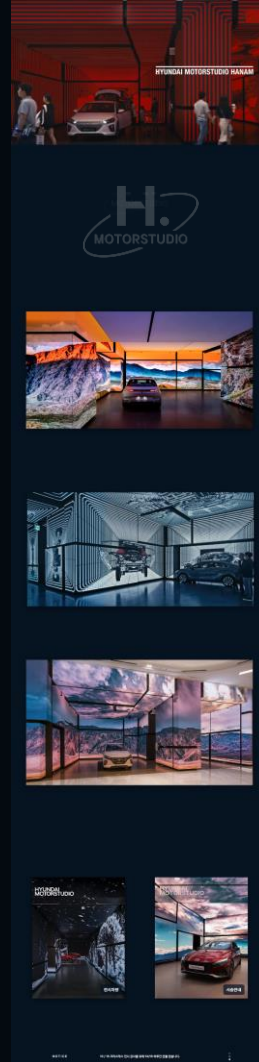
**MEDIA**

# MAIN PAGE




1920px

----->  
첫번째 콘텐츠  
세로정렬  
및  
양 옆 폭 축소



1230px

----->  
NOTICE  
감추기




768px

----->  
사진 위 아래쪽  
줄이기  
및  
두번째 콘텐츠  
일 열 배치  
및  
푸터 세로정렬



560px

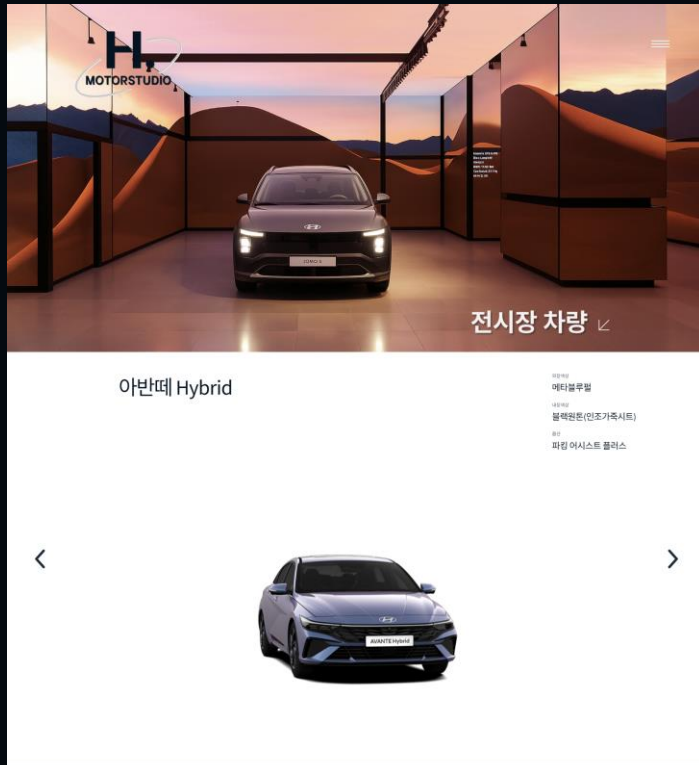
----->  
핸드폰에 맞춰  
전체 사이즈  
축소



480px

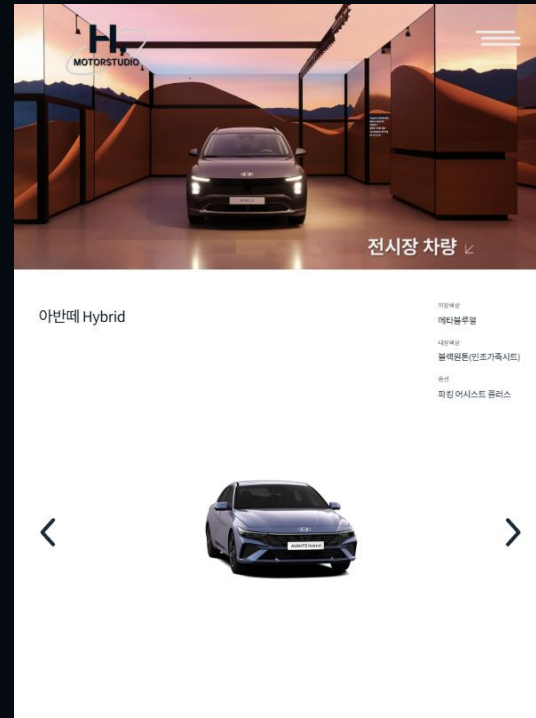


# SUB PAGE 1



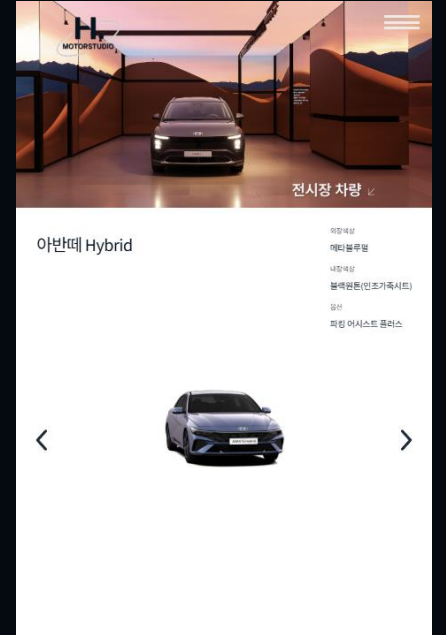
1920px

----->  
화면 폭 축소 및  
슬라이드 이미지  
중앙 맞춤



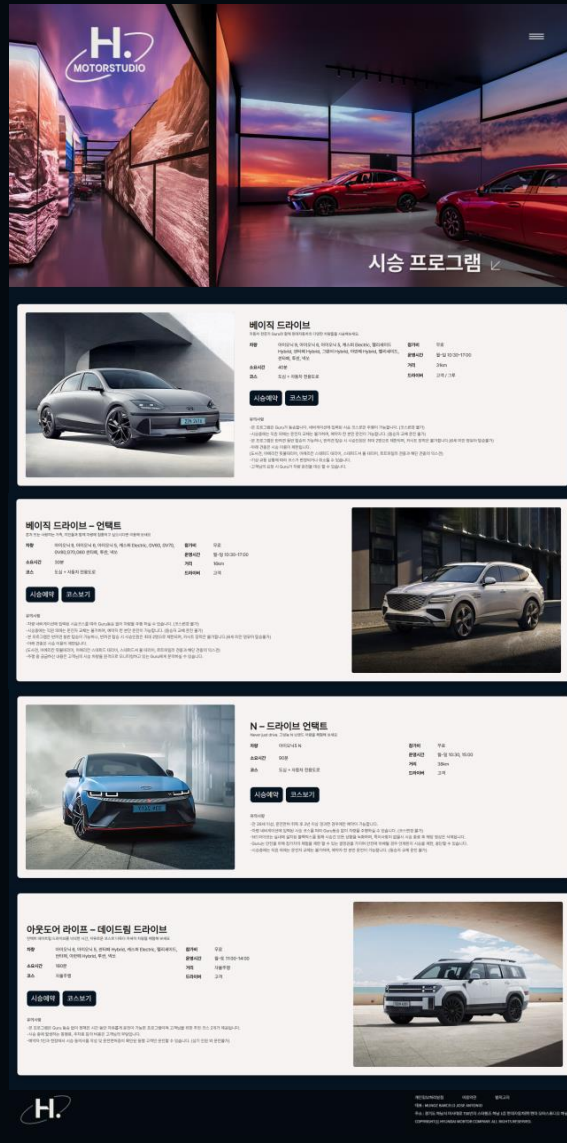
600px

----->  
핸드폰에 맞춰  
전체 사이즈  
축소  
및  
푸터 세로 정렬



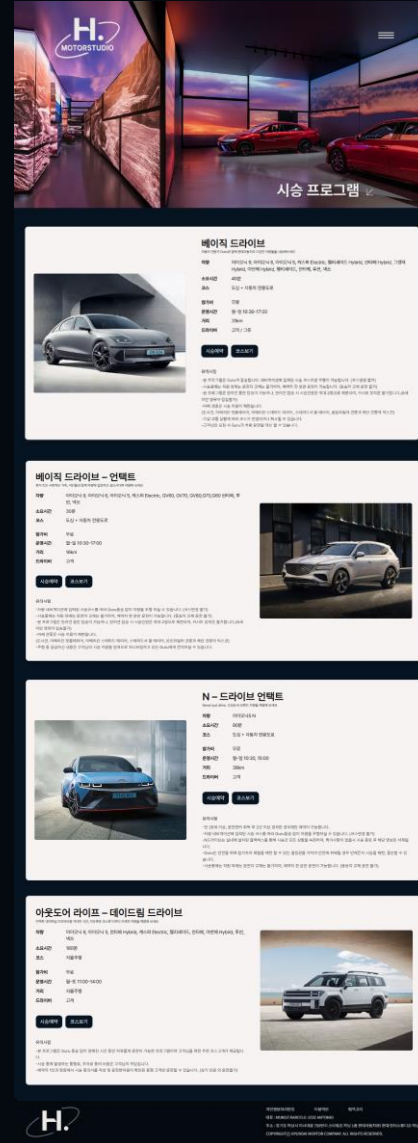
480px

# SUB PAGE 2



1920px

----->  
화면 폭 축소 및  
슬라이드 이미지  
중앙 맞춤



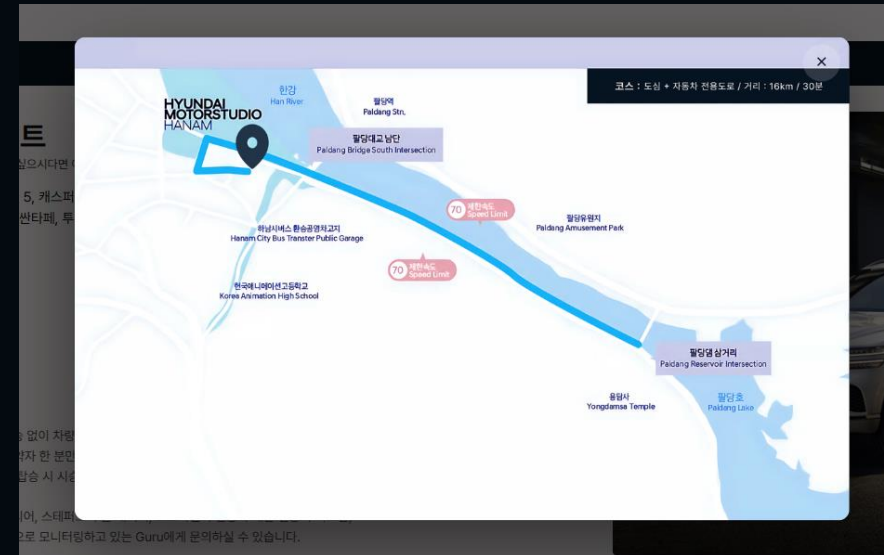

1330px

----->  
모든 콘텐츠  
세로 정렬  
및  
세로 사이즈 확대



800px

**SUB PAGE 2**



1920px


X창닫기 감추기  
및  
사이즈 확대



480px




# SUB PAGE 3




1920px

----->  
이미지 세로정렬  
및  
양 옆 폭 축소  
및  
제목 / 설명  
사이드 배치



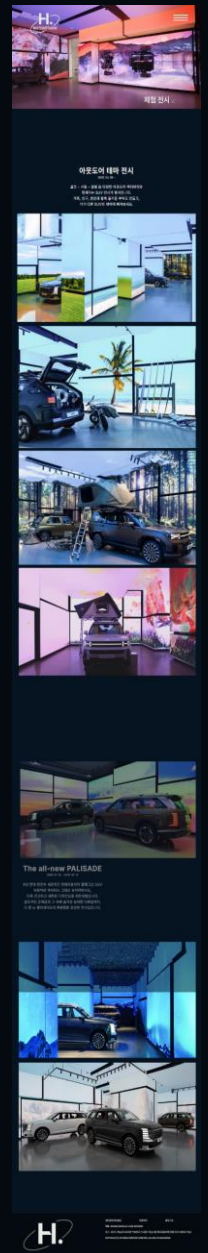
1024px

----->  
첫번째  
제목과 설명만  
중간 배치



650px

----->  
핸드폰 사이즈



480px

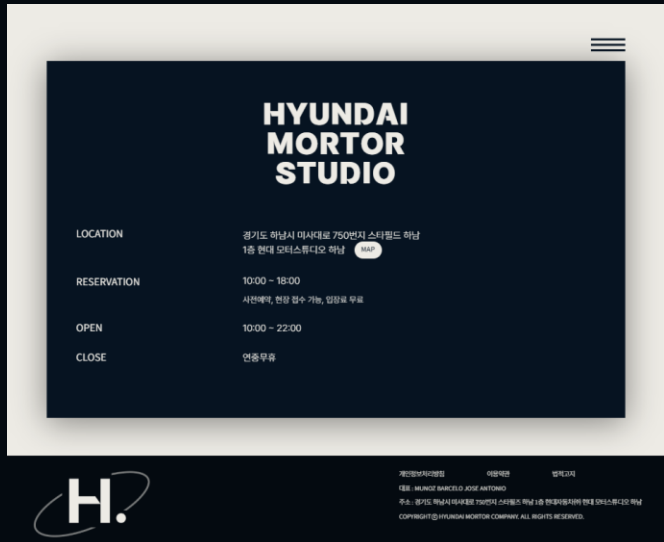


# SUB PAGE 4



1920px

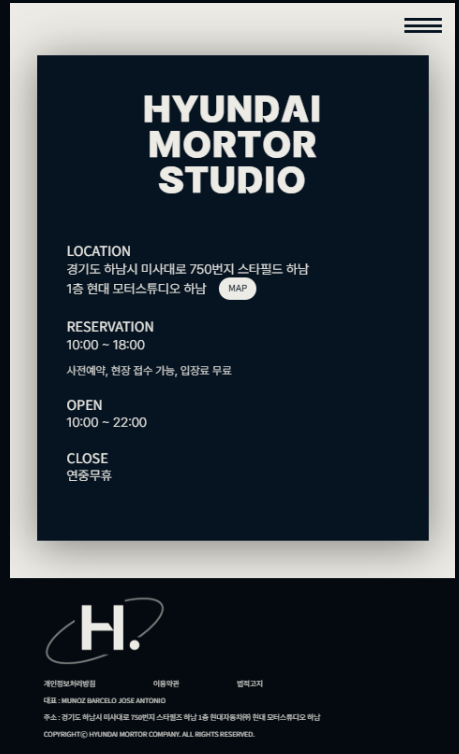
바메뉴 위치  
오른쪽 위로 이동



960px



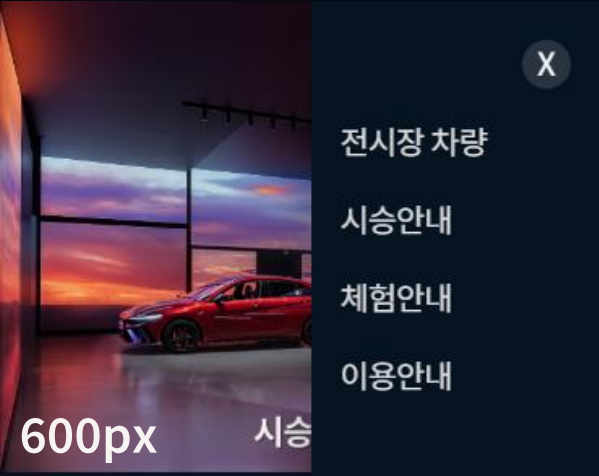
650px



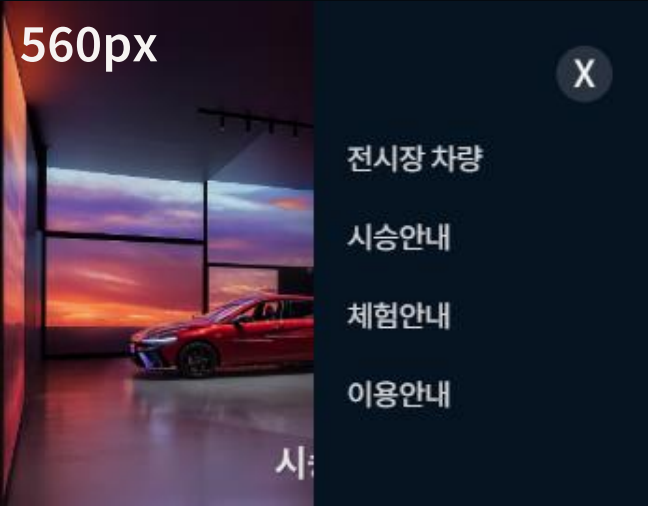
480px

# NAVIGATION

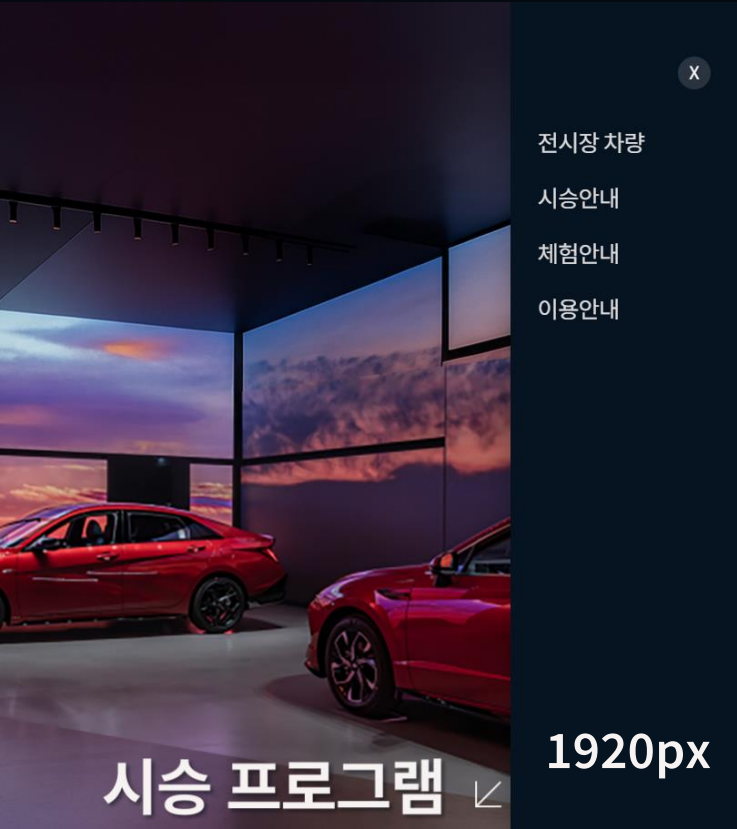
----->  
네비게이션 폭  
사이즈 축소  
및  
닫기 X 버튼  
위치 이동



----->  
네비게이션  
글자 사이즈 축소



----->  
네비게이션 폭  
사이즈 축소





<https://jungch0823.dothome.co.kr/hyundiamotorstudio/>



**THANK YOU**