



1. Acessar o site: <http://comexstat.mdic.gov.br/pt/geral>

pt-br en es

Exportação e Importação Geral

Consultas de exportação e importação com dados de 1997 ao ano atual, detalhados mês a mês ou agregados por ano. Utilize os filtros para restringir sua consulta e os detalhes para escolher quais colunas serão exibidas. Veja os resultados em tela e faça download em formato de planilha e dados brutos.

Tipo de operação ⓘ

☒ Exportação ☐ Importação

Período

Ano inicial

2021


Ano final

2021



A seleção de meses será aplicada para todos os anos selecionados acima.

Mês inicial

Mês final



2. Ir preenchendo os filtros, conforme as telas abaixo. O pulo do gato é escolher “CUCI Grupo”, como tipo de filtro, e depois escolher o código de CUCI Grupo “012C2” (Carne suína fresca, refrigerada ou congelada).

pt-br en es

Tipo de operação ⓘ

☒ Exportação ☐ Importação

Período

Ano inicial

2017

Ano final

2021

A seleção de meses será aplicada para todos os anos selecionados acima.



Mês inicial

Janeiro

Mês final

Dezembro

☒ Detalhar por mês ⓘ


pt-br en es


Filtros

CUCI Grupo ✕

CUCI Grupo

012C2 - Carne suína fresca, refrigerada ou congelada ✕

Detalhamento

CUCI Grupo ✕


Valores

☒ Valor FOB (US\$)
 ☒ Quilograma Líquido


Tipo de ordenação:

☐ Valores
 ☒ Detalhamento

Voltar
Consultar
Limpar


 Privacy - Terms

- Clica em consultar, ele vai gerar um resumo e uma visualização inicial dos dados.


pt-br en es


Resumo da consulta

Ano inicial: 2017	Ano final: 2021
Mês inicial: Janeiro	Mês final: Dezembro
Quantidade de linhas: 12	Tipo de operação: Exportação
Tipo de consulta: Geral	Tipo de ordenação: Detalhes

Gerar link da consulta ?

Resultado da consulta

Tipo de exibição

☒ Horizontal
 ☐ Vertical

Exportar dados ?
 CSV
Excel

4. No resultado, escolher tipo de exibição “Vertical” e clicar em “Excel”.

pt-br en es

Resultado da consulta

Tipo de exibição

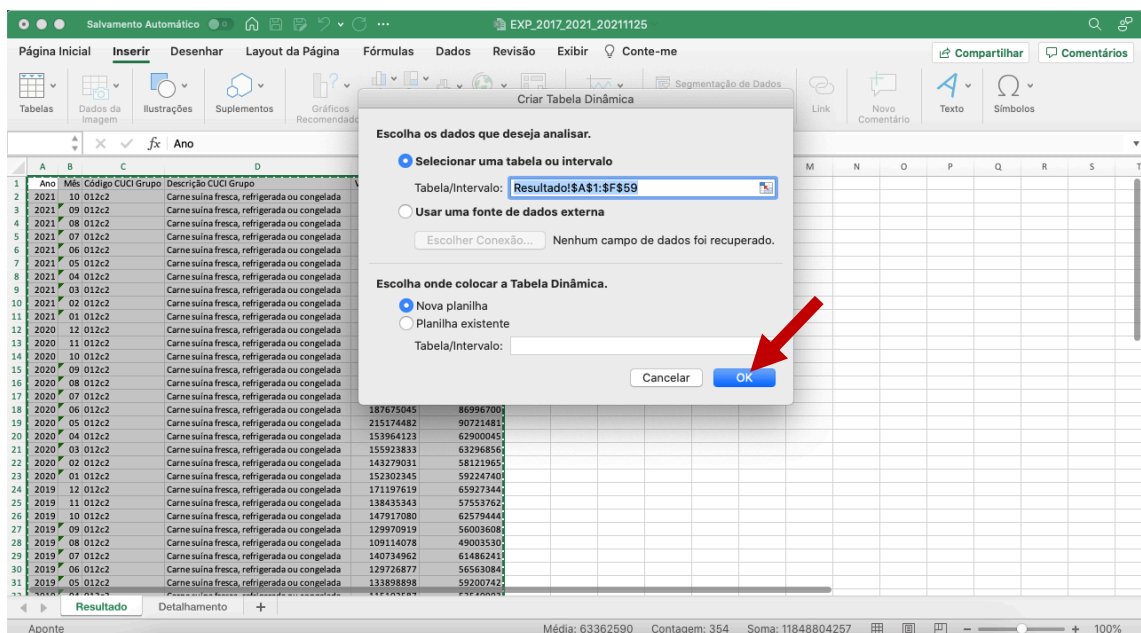
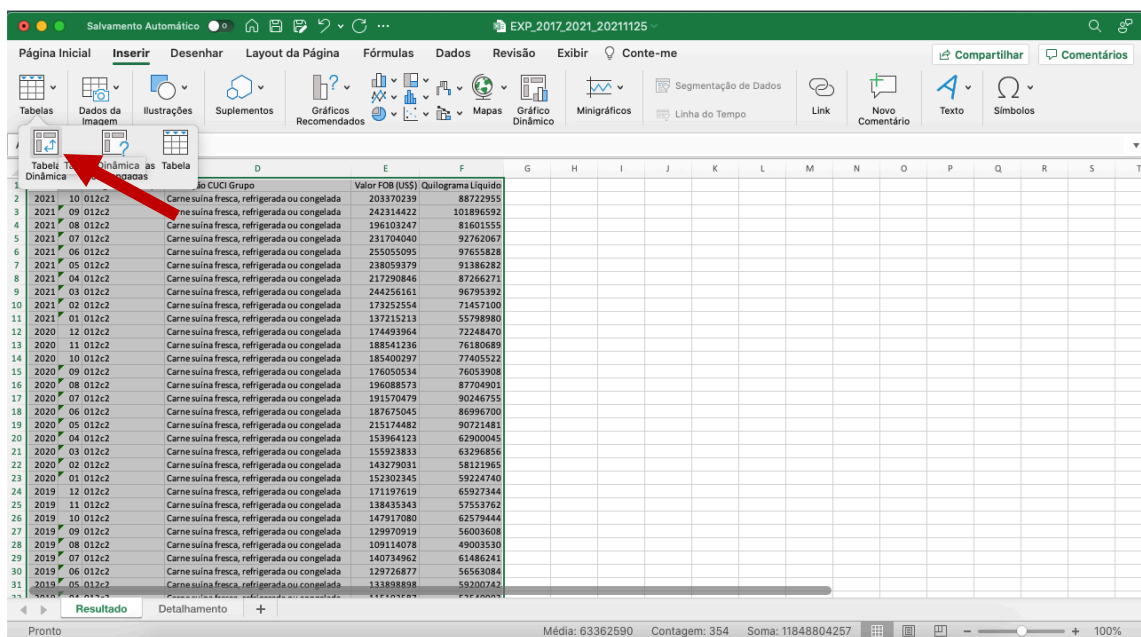
☐ Horizontal
 ☒ Vertical

Exportar dados ? CSV Excel

Ano	Mês	Código CUCI Grupo	Descrição CUCI Grupo	Valor FOB (US\$)	Quilograma Líquido
2021	Outubro	012c2	Carne suína fresca, refrigerada ou congelada	\$203.370.239	88.722.955
2021	Setembro	012c2	Carne suína fresca, refrigerada ou congelada	\$242.314.422	101.896.592

5. Pronto, ele vai exportar o arquivo excel.

6. Para agregar, dá para gerar uma Tabela Dinâmica



7. Eu configurei a tabela dinâmica assim:

8. Como os valores estavam em Kg, inseri um campo calculado dividindo esse campo “Quilograma Líquido” por 1000:

Nome: Campo1

Fórmula: =Quilograma Líquido/1000

Campos:

- Ano
- Mês
- Código CUCI Grupo
- Descrição CUCI Grupo
- Valor FOB (US\$)
- Quilograma Líquido

Inserir Campo

Fechar OK

9. Aí só troquei o campo de valores de “Soma de Quilograma Líquido” por “Soma de Campo1”.

Campos da Tabela Dinâmica

NOME DO CAMPO

Campos:

- ☒ Ano
- ☒ Mês
- ☒ Código CUCI Grupo
- ☒ Descrição CUCI Grupo
- ☐ Valor FOB (US\$)
- ☐ Quilograma Líquido
- ☒ Campo1

Filtros

- Código CUCI Grupo
- Descrição CUCI Grupo

Colunas

- Ano

Linhas

- Mês

Valores

- Soma de Campo1

Arraste os campos entre as áreas