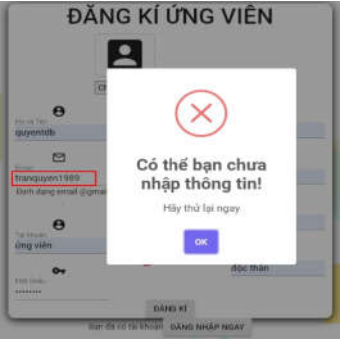
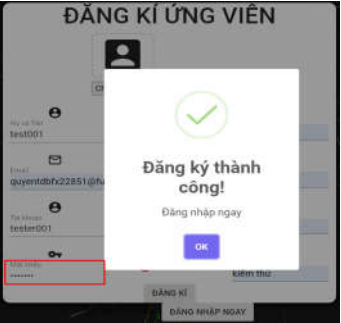
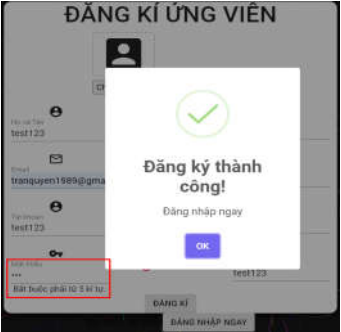
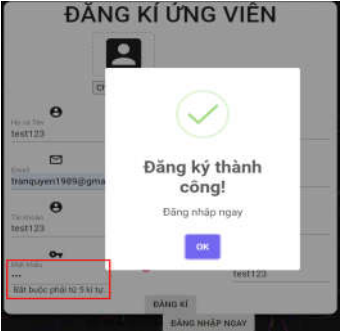
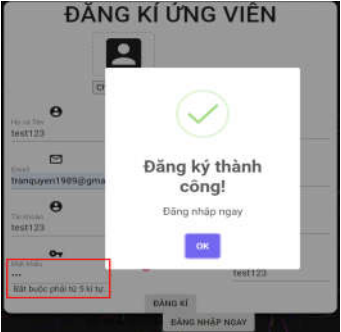
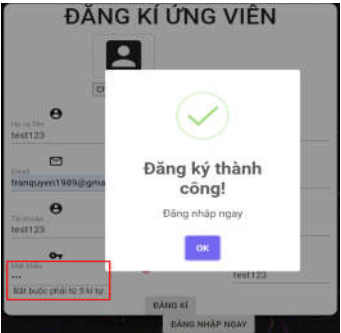
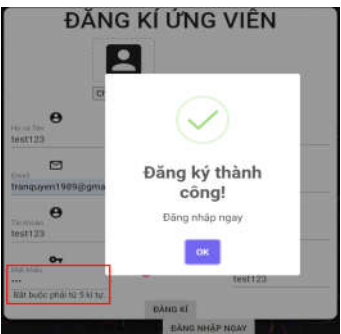
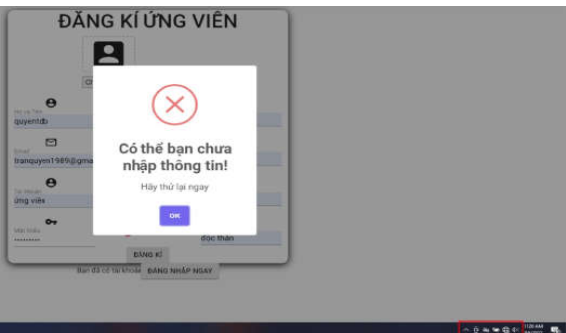
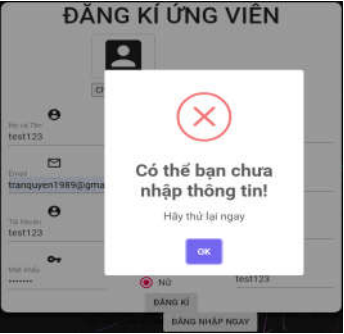
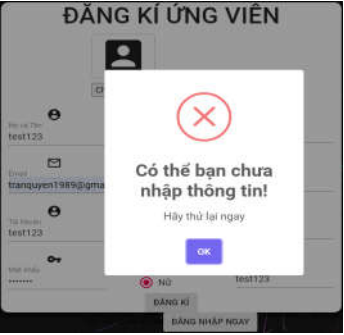
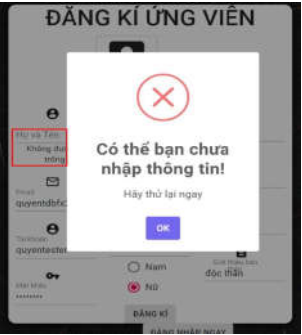
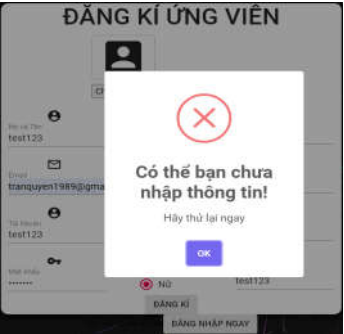



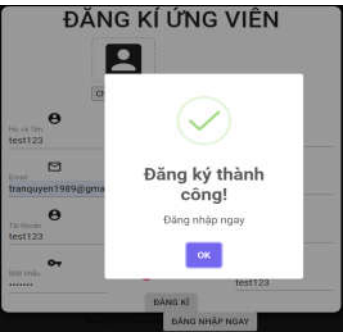
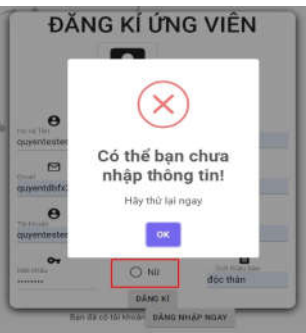
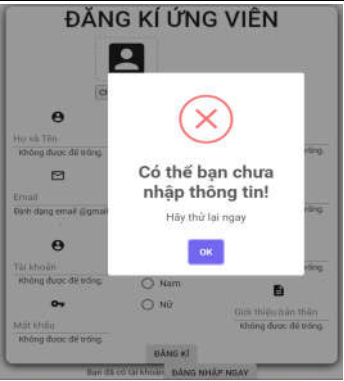

Bug list

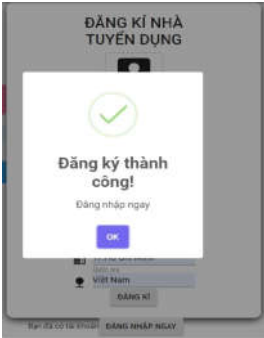
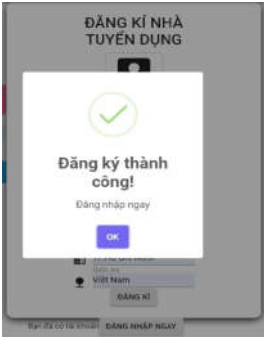
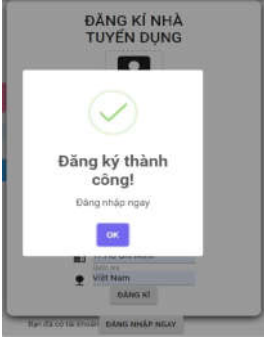
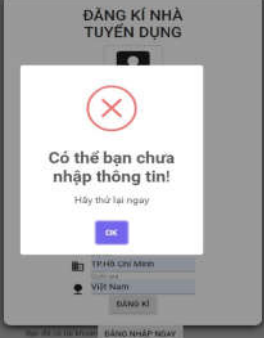
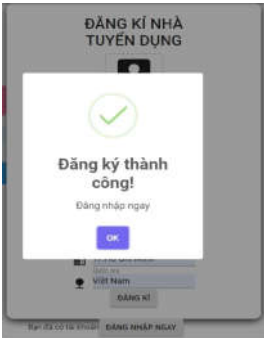
| Defect ID | Module/Function | Title | Description | QC Activity | Severity | Priority | Status | Created Date | Assigned to | Corrective Action | Attachments |
|---|----------------------------|-----------------------|--|-------------|----------|-------------|---------|--------------|-------------|-------------------|-------------|
| 1.1 KIỂM THỬ: CHỨC NĂNG ĐĂNG KÝ ỨNG VIÊN - UC01 | | | | | | | | | | | |
| BugRegister - 1 | ĐĂNG KÝ TÀI KHOẢN ỨNG VIÊN | Lỗi đăng ký tài khoản | STEPS: Tại giao diện "../register": 1. Nhập thông tin tại các trường dữ liệu theo yêu cầu: trùng thông tin với tài khoản đã đăng ký thành công 2. Click chọn button [ĐĂNG KÝ] ACTUAL RESULT: - Hiện thông báo MS05: "Đăng ký thành công" EXPECTED RESULT: - Xuất hiện hộp thoại thông báo LỖI MS01: "Tài khoản đã tồn tại" | System Test | Serious | Immediately | Oppened | 11/09/2023 | | | |
| BugRegister - 2 | ĐĂNG KÝ TÀI KHOẢN ỨNG VIÊN | Lỗi đăng ký tài khoản | STEPS: Tại giao diện "../register": 1. Nhập thông tin tại các trường dữ liệu theo yêu cầu: Email trùng thông tin 2. Click chọn button [ĐĂNG KÝ] ACTUAL RESULT: - Hiện thông báo MS05: "Đăng ký thành công" EXPECTED RESULT: - Xuất hiện hộp thoại thông báo LỖI MS02: "Email đã tồn tại trên hệ thống" | System Test | Serious | High | Oppened | 11/09/2023 | | | |
| BugRegister - 3 | ĐĂNG KÝ TÀI KHOẢN ỨNG VIÊN | Lỗi đăng ký tài khoản | STEPS: Tại giao diện "../register": 1. Nhập thông tin tại các trường dữ liệu theo yêu cầu: Số điện thoại trùng thông tin 2. Click chọn button [ĐĂNG KÝ] ACTUAL RESULT: - Hiện thông báo MS05: "Đăng ký thành công" EXPECTED RESULT: - Xuất hiện hộp thoại thông báo LỖI MS03: "Số điện thoại đã tồn tại trên hệ thống" | System Test | Serious | High | Oppened | 11/09/2023 | | | |
| BugRegister - 4 | ĐĂNG KÝ TÀI KHOẢN ỨNG VIÊN | Sai thông báo lỗi | STEPS: Tại giao diện "../register": 1. Nhập thông tin tại các trường dữ liệu theo yêu cầu: Số điện thoại sai định dạng 2. Click chọn button [ĐĂNG KÝ] ACTUAL RESULT: - Hiện thông báo: "Có thể bạn chưa nhập thông tin" EXPECTED RESULT: - Xuất hiện hộp thoại thông báo LỖI: "Email hoặc số điện thoại không hợp lệ" | System Test | Medium | Low | Oppened | 11/09/2023 | | | |

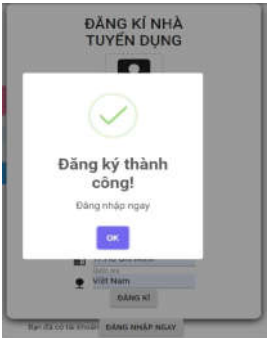
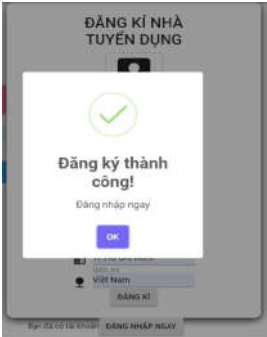
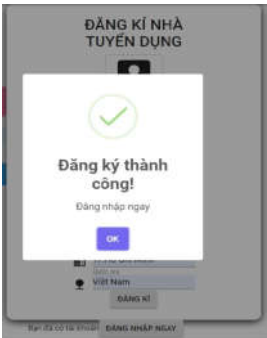
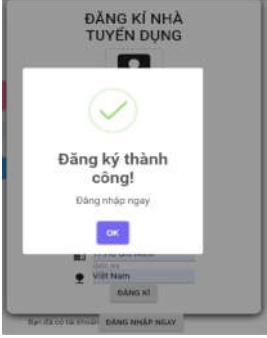
| | | | | | | | | | | | |
|-----------------|----------------------------|-----------------------|--|-------------|---------|------|---------|------------|--|--|---|
| BugRegister - 5 | ĐĂNG KÝ TÀI KHOẢN ỨNG VIÊN | Sai thông báo lỗi | <p>STEPS: Tại giao diện "../register": 1. Nhập thông tin tại các trường dữ liệu theo yêu cầu: Email sai định dạng 2. Click chọn button [ĐĂNG KÝ]</p> <p>ACTUAL RESULT: - Hiện thông báo: "Có thể bạn chưa nhập thông tin"</p> <p>EXPECTED RESULT: - Xuất hiện hộp thoại thông báo LỖI: "Email hoặc số điện thoại không hợp lệ"</p> | System Test | Medium | Low | Oppened | 11/09/2023 | | |  |
| BugRegister - 6 | ĐĂNG KÝ TÀI KHOẢN ỨNG VIÊN | Lỗi đăng ký tài khoản | <p>STEPS: Tại giao diện "../register": 1. Nhập thông tin tại các trường dữ liệu theo yêu cầu: Mật khẩu chỉ có 7 kí tự 2. Click chọn button [ĐĂNG KÝ]</p> <p>ACTUAL RESULT: - Hiện thông báo MS05: "Đăng ký thành công"</p> <p>EXPECTED RESULT: - Xuất hiện hộp thoại thông báo LỖI MS04: "Mật khẩu không hợp lệ: mật khẩu phải tối thiểu 8 kí tự, bao gồm chữ hoa, thường, số và kí tự đặc biệt"</p> | System Test | Serious | High | Oppened | 11/09/2023 | | |  |
| BugRegister - 7 | ĐĂNG KÝ TÀI KHOẢN ỨNG VIÊN | Lỗi đăng ký tài khoản | <p>STEPS: Tại giao diện "../register": 1. Nhập thông tin tại các trường dữ liệu theo yêu cầu: Mật khẩu chỉ có 3 kí tự 2. Click chọn button [ĐĂNG KÝ]</p> <p>ACTUAL RESULT: - Hiện thông báo MS05: "Đăng ký thành công" - Trường [Mật khẩu] báo lỗi "Bắt buộc phải từ 5 kí tự"</p> <p>EXPECTED RESULT: - Xuất hiện hộp thoại thông báo LỖI MS04: "Mật khẩu không hợp lệ: mật khẩu phải tối thiểu 8 kí tự, bao gồm chữ hoa, thường, số và kí tự đặc biệt"</p> | System Test | Serious | High | Oppened | 11/09/2023 | | |  |
| BugRegister - 8 | ĐĂNG KÝ TÀI KHOẢN ỨNG VIÊN | Lỗi đăng ký tài khoản | <p>STEPS: Tại giao diện "../register": 1. Nhập thông tin tại các trường dữ liệu theo yêu cầu: Mật khẩu không có kí tự viết HOA 2. Click chọn button [ĐĂNG KÝ]</p> <p>ACTUAL RESULT: - Hiện thông báo MS05: "Đăng ký thành công"</p> <p>EXPECTED RESULT: - Xuất hiện hộp thoại thông báo LỖI MS04: "Mật khẩu không hợp lệ: mật khẩu phải tối thiểu 8 kí tự, bao gồm chữ hoa, thường, số và kí tự đặc biệt"</p> | System Test | Serious | High | Oppened | 11/09/2023 | | |  |

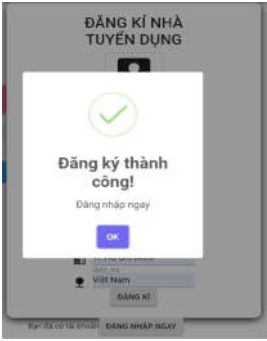
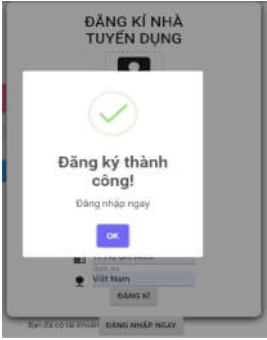
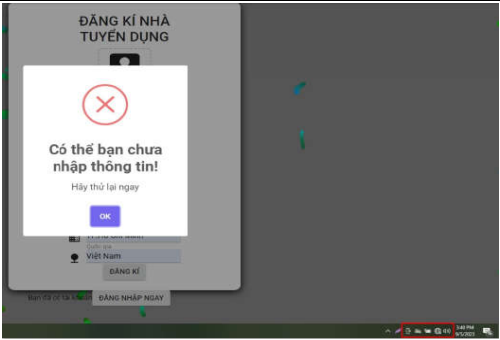
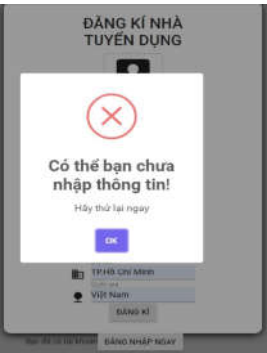
| | | | | | | | | | | | |
|------------------|----------------------------|-----------------------|--|-------------|---------|------|---------|------------|--|--|---|
| BugRegister - 9 | ĐĂNG KÝ TÀI KHOẢN ỨNG VIÊN | Lỗi đăng ký tài khoản | <p>STEPS: Tại giao diện "../register: 1. Nhập thông tin tại các trường dữ liệu theo yêu cầu: Mật khẩu không có kí tự viết thường 2. Click chọn button [ĐĂNG KÝ]</p> <p>ACTUAL RESULT: - Hiện thông báo MS05: "Đăng ký thành công"</p> <p>EXPECTED RESULT: - Xuất hiện hộp thoại thông báo LỖI MS04: "Mật khẩu không hợp lệ: mật khẩu phải tối thiểu 8 kí tự, bao gồm chữ hoa, thường, số và kí tự đặc biệt"</p> | System Test | Serious | High | Oppened | 11/09/2023 | | |  |
| BugRegister - 10 | ĐĂNG KÝ TÀI KHOẢN ỨNG VIÊN | Lỗi đăng ký tài khoản | <p>STEPS: Tại giao diện "../register: 1. Nhập thông tin tại các trường dữ liệu theo yêu cầu: Mật khẩu không có kí tự đặc biệt 2. Click chọn button [ĐĂNG KÝ]</p> <p>ACTUAL RESULT: - Hiện thông báo MS05: "Đăng ký thành công"</p> <p>EXPECTED RESULT: - Xuất hiện hộp thoại thông báo LỖI MS04: "Mật khẩu không hợp lệ: mật khẩu phải tối thiểu 8 kí tự, bao gồm chữ hoa, thường, số và kí tự đặc biệt"</p> | System Test | Serious | High | Oppened | 11/09/2023 | | |  |
| BugRegister - 11 | ĐĂNG KÝ TÀI KHOẢN ỨNG VIÊN | Lỗi đăng ký tài khoản | <p>STEPS: Tại giao diện "../register: 1. Nhập thông tin tại các trường dữ liệu theo yêu cầu: Mật khẩu không có kí tự SỐ 2. Click chọn button [ĐĂNG KÝ]</p> <p>ACTUAL RESULT: - Hiện thông báo MS05: "Đăng ký thành công"</p> <p>EXPECTED RESULT: - Xuất hiện hộp thoại thông báo LỖI MS04: "Mật khẩu không hợp lệ: mật khẩu phải tối thiểu 8 kí tự, bao gồm chữ hoa, thường, số và kí tự đặc biệt"</p> | System Test | Serious | High | Oppened | 11/09/2023 | | |  |
| BugRegister - 12 | ĐĂNG KÝ TÀI KHOẢN ỨNG VIÊN | Sai thông báo lỗi | <p>STEPS: Tại giao diện "../register: 1. Nhập thông tin tại các trường dữ liệu theo yêu cầu: nhập đúng định dạng 2. Tắt mạng/ wifi 3. Click chọn button [ĐĂNG KÝ]</p> <p>ACTUAL RESULT: - Hiện thông báo: "Có thể bạn chưa nhập thông tin"</p> <p>EXPECTED RESULT: - Xuất hiện hộp thoại thông báo LỖI MS06: "Đăng ký thất bại"</p> | System Test | Medium | Low | Oppened | 11/09/2023 | | |  |

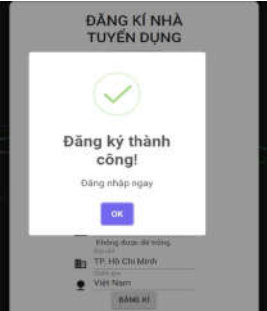
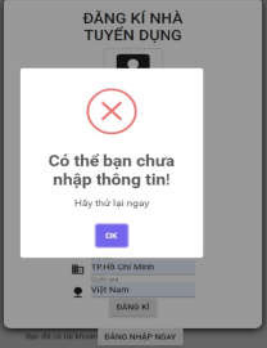
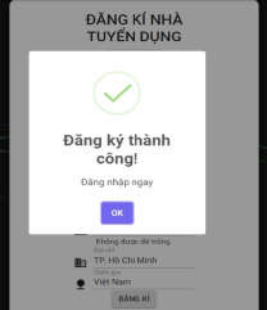

| | | | | | | | | | | | |
|------------------|----------------------------|-------------------|--|-------------|--------|-----|---------|------------|--|--|---|
| BugRegister - 13 | ĐĂNG KÝ TÀI KHOẢN ỨNG VIÊN | Sai thông báo lỗi | STEPS: Tại giao diện "../register": 1. Nhập thông tin tại các trường dữ liệu theo yêu cầu: nhập đúng định dạng 2. Không chọn hình ảnh đại diện 3. Click chọn button [ĐĂNG KÝ] ACTUAL RESULT: - Hiện thông báo: "Có thể bạn chưa nhập thông tin" EXPECTED RESULT: - Xuất hiện hộp thoại thông báo LỖI MS06: "Đăng ký thất bại" | System Test | Medium | Low | Oppened | 11/09/2023 | | |  |
| BugRegister - 14 | ĐĂNG KÝ TÀI KHOẢN ỨNG VIÊN | Sai thông báo lỗi | STEPS: Tại giao diện "../register": 1. Nhập thông tin tại các trường dữ liệu theo yêu cầu: bỏ trống 1 trường bất kỳ 2. Click chọn button [ĐĂNG KÝ] ACTUAL RESULT: - Hiện thông báo: "Có thể bạn chưa nhập thông tin" EXPECTED RESULT: - Xuất hiện hộp thoại thông báo LỖI MS06: "Đăng ký thất bại" | System Test | Medium | Low | Oppened | 11/09/2023 | | |  |
| BugRegister - 15 | ĐĂNG KÝ TÀI KHOẢN ỨNG VIÊN | Sai thông báo lỗi | STEPS: Tại giao diện "../register": 1. Nhập thông tin tại các trường dữ liệu theo yêu cầu: bỏ trống [Họ và Tên] 2. Click chọn button [ĐĂNG KÝ] ACTUAL RESULT: - Hiện thông báo: "Có thể bạn chưa nhập thông tin" - Trường [Họ tên] báo lỗi: "Không được bỏ trống" EXPECTED RESULT: - Xuất hiện hộp thoại thông báo LỖI MS06: "Đăng ký thất bại" | System Test | Medium | Low | Oppened | 11/09/2023 | | |  |
| BugRegister - 16 | ĐĂNG KÝ TÀI KHOẢN ỨNG VIÊN | Sai thông báo lỗi | STEPS: Tại giao diện "../register": 1. Nhập thông tin tại các trường dữ liệu theo yêu cầu: bỏ trống [Số điện thoại] 2. Click chọn button [ĐĂNG KÝ] ACTUAL RESULT: - Hiện thông báo: "Có thể bạn chưa nhập thông tin" EXPECTED RESULT: - Xuất hiện hộp thoại thông báo LỖI MS06: "Đăng ký thất bại" | System Test | Medium | Low | Oppened | 11/09/2023 | | |  |

| | | | | | | | | | | | |
|------------------|----------------------------|-----------------------|--|-------------|---------|------|---------|------------|--|--|---|
| BugRegister - 17 | ĐĂNG KÝ TÀI KHOẢN ỨNG VIÊN | Sai thông báo lỗi | STEPS: Tại giao diện "../register": 1. Nhập thông tin tại các trường dữ liệu theo yêu cầu: bỏ trống [Email] 2. Click chọn button [ĐĂNG KÝ] ACTUAL RESULT: - Hiện thông báo: "Có thể bạn chưa nhập thông tin" EXPECTED RESULT: - Xuất hiện hộp thoại thông báo LỖI MS06: "Đăng ký thất bại" | System Test | Medium | Low | Oppened | 11/09/2023 | | |  |
| BugRegister - 18 | ĐĂNG KÝ TÀI KHOẢN ỨNG VIÊN | Lỗi đăng ký tài khoản | STEPS: Tại giao diện "../register": 1. Nhập thông tin tại các trường dữ liệu theo yêu cầu: bỏ trống [Ngày sinh] 2. Click chọn button [ĐĂNG KÝ] ACTUAL RESULT: - Hiện thông báo MS05: "Đăng ký thành công" - Trường [Ngày sinh] báo lỗi: "Không được để trống" EXPECTED RESULT: - Xuất hiện hộp thoại thông báo LỖI MS06: "Đăng ký thất bại" | System Test | Serious | High | Oppened | 11/09/2023 | | |  |
| BugRegister - 19 | ĐĂNG KÝ TÀI KHOẢN ỨNG VIÊN | Sai thông báo lỗi | STEPS: Tại giao diện "../register": 1. Nhập thông tin tại các trường dữ liệu theo yêu cầu: bỏ trống [Giới tính] 2. Click chọn button [ĐĂNG KÝ] ACTUAL RESULT: - Hiện thông báo: "Có thể bạn chưa nhập thông tin" EXPECTED RESULT: - Xuất hiện hộp thoại thông báo LỖI MS06: "Đăng ký thất bại" | System Test | Medium | Low | Oppened | 11/09/2023 | | |  |
| BugRegister - 20 | ĐĂNG KÝ TÀI KHOẢN ỨNG VIÊN | Sai thông báo lỗi | STEPS: Tại giao diện "../register": 1. Nhập thông tin tại các trường dữ liệu theo yêu cầu: bỏ trống tất cả 2. Click chọn button [ĐĂNG KÝ] ACTUAL RESULT: - Hiện thông báo: "Có thể bạn chưa nhập thông tin" EXPECTED RESULT: - Xuất hiện hộp thoại thông báo LỖI MS06: "Đăng ký thất bại" | System Test | Medium | Low | Oppened | 11/09/2023 | | |  |
| BugRegister - 21 | ĐĂNG KÝ TÀI KHOẢN ỨNG VIÊN | Lỗi chuyển trang web | STEPS: 1. Tại popup thông báo "Đăng ký thành công" và thông báo "Đăng nhập ngay - OK" => Click button [OK] 2. Quan sát màn hình hiển thị ACTUAL RESULT: - Tắt pop-up thông báo đăng ký thành công - Vẫn hiển thị giao diện đăng ký ứng viên - Không chuyển về trang đăng nhập tài khoản EXPECTED RESULT: - Trình duyệt web hiển thị trang đăng nhập tài khoản | System Test | Serious | Low | Oppened | 11/09/2023 | | |  |

| 1.2 KIỂM THỬ: CHỨC NĂNG ĐĂNG KÝ NHÀ TUYỂN DỤNG - UC02 | | | | | | | | | | | |
|---|----------------------------------|-----------------------|---|-------------|---------|-------------|---------|------------|--|--|---|
| BugRegister - 22 | ĐĂNG KÝ TÀI KHOẢN NHÀ TUYỂN DỤNG | Lỗi đăng ký tài khoản | STEPS: 1. Tại giao diện "../resigter-employment" => Nhập thông tin tại các trường dữ liệu theo yêu cầu - [trùng thông tin với tài khoản đã đăng ký thành công] 2. Click chọn button [Đăng ký] ACTUAL RESULT: - Hiện thông báo MS05: "Đăng ký thành công" EXPECTED RESULT: - Xuất hiện hộp thoại thông báo LỖI MS01: "Tài khoản đã tồn tại" | System Test | Serious | Immediately | Oppened | 11/09/2023 | | |  |
| BugRegister - 23 | ĐĂNG KÝ TÀI KHOẢN NHÀ TUYỂN DỤNG | Lỗi đăng ký tài khoản | STEPS: 1. Tại giao diện "../resigter-employment" => Nhập thông tin tại các trường dữ liệu theo yêu cầu - [Email trùng thông tin] 2. Click chọn button [Đăng ký] ACTUAL RESULT: - Hiện thông báo MS05: "Đăng ký thành công" EXPECTED RESULT: - Xuất hiện hộp thoại thông báo LỖI MS02: "Email đã tồn tại trên hệ thống" | System Test | Serious | High | Oppened | 11/09/2023 | | |  |
| BugRegister - 24 | ĐĂNG KÝ TÀI KHOẢN NHÀ TUYỂN DỤNG | Lỗi đăng ký tài khoản | STEPS: 1. Tại giao diện "../resigter-employment" => Nhập thông tin tại các trường dữ liệu theo yêu cầu - [Số điện thoại trùng thông tin] 2. Click chọn button [Đăng ký] ACTUAL RESULT: - Hiện thông báo MS05: "Đăng ký thành công" EXPECTED RESULT: - Xuất hiện hộp thoại thông báo LỖI MS03: "Số điện thoại đã tồn tại trên hệ thống" | System Test | Serious | High | Oppened | 11/09/2023 | | |  |
| BugRegister - 25 | ĐĂNG KÝ TÀI KHOẢN NHÀ TUYỂN DỤNG | Sai thông báo lỗi | STEPS: 1. Tại giao diện "../resigter-employment" => Nhập thông tin tại các trường dữ liệu theo yêu cầu - [Email sai định dạng] 2. Click chọn button [Đăng ký] ACTUAL RESULT: - Hiện thông báo: "Có thể bạn chưa nhập thông tin" EXPECTED RESULT: - Xuất hiện hộp thoại thông báo LỖI: "Email hoặc số điện thoại không hợp lệ" | System Test | Medium | Low | Oppened | 11/09/2023 | | |  |
| BugRegister - 26 | ĐĂNG KÝ TÀI KHOẢN NHÀ TUYỂN DỤNG | Sai thông báo lỗi | STEPS: 1. Tại giao diện "../resigter-employment" => Nhập thông tin tại các trường dữ liệu theo yêu cầu - [Số điện thoại sai định dạng] 2. Click chọn button [Đăng ký] ACTUAL RESULT: - Hiện thông báo MS05: "Đăng ký thành công" EXPECTED RESULT: - Xuất hiện hộp thoại thông báo LỖI: "Email hoặc số điện thoại không hợp lệ" | System Test | Medium | Low | Oppened | 11/09/2023 | | |  |

| | | | | | | | | | | | |
|------------------|----------------------------------|-----------------------|---|-------------|---------|------|---------|------------|--|--|---|
| BugRegister - 27 | ĐĂNG KÝ TÀI KHOẢN NHÀ TUYỂN DỤNG | Lỗi đăng ký tài khoản | STEPS: 1. Tại giao diện "../resigter-employment" => Nhập thông tin tại các trường dữ liệu theo yêu cầu - [Mật khẩu chỉ có 7 kí tự] 2. Click chọn button [Đăng ký] ACTUAL RESULT: - Hiện thông báo MS05: "Đăng ký thành công" - Trường [Mật khẩu] báo lỗi "Bắt buộc nhập tối thiểu 5 kí tự" EXPECTED RESULT: - Xuất hiện hộp thoại thông báo LỖI MS04: "Mật khẩu không hợp lệ: mật khẩu phải tối thiểu 8 kí tự, bao gồm chữ hoa, thường, số và kí tự đặc biệt" | System Test | Serious | High | Oppened | 11/09/2023 | | |  |
| BugRegister - 28 | ĐĂNG KÝ TÀI KHOẢN NHÀ TUYỂN DỤNG | Lỗi đăng ký tài khoản | STEPS: 1. Tại giao diện "../resigter-employment" => Nhập thông tin tại các trường dữ liệu theo yêu cầu - [Mật khẩu chỉ có 5 kí tự] 2. Click chọn button [Đăng ký] ACTUAL RESULT: - Hiện thông báo MS05: "Đăng ký thành công" - Trường [Mật khẩu] báo lỗi "Bắt buộc nhập tối thiểu 5 kí tự" EXPECTED RESULT: - Xuất hiện hộp thoại thông báo LỖI MS04: "Mật khẩu không hợp lệ: mật khẩu phải tối thiểu 8 kí tự, bao gồm chữ hoa, thường, số và kí tự đặc biệt" | System Test | Serious | High | Oppened | 11/09/2023 | | |  |
| BugRegister - 29 | ĐĂNG KÝ TÀI KHOẢN NHÀ TUYỂN DỤNG | Lỗi đăng ký tài khoản | STEPS: 1. Tại giao diện "../resigter-employment" => Nhập thông tin tại các trường dữ liệu theo yêu cầu - [Mật khẩu không có kí tự viết HOA] 2. Click chọn button [Đăng ký] ACTUAL RESULT: - Hiện thông báo MS05: "Đăng ký thành công" EXPECTED RESULT: - Xuất hiện hộp thoại thông báo LỖI MS04: "Mật khẩu không hợp lệ: mật khẩu phải tối thiểu 8 kí tự, bao gồm chữ hoa, thường, số và kí tự đặc biệt" | System Test | Serious | High | Oppened | 11/09/2023 | | |  |
| BugRegister - 30 | ĐĂNG KÝ TÀI KHOẢN NHÀ TUYỂN DỤNG | Lỗi đăng ký tài khoản | STEPS: 1. Tại giao diện "../resigter-employment" => Nhập thông tin tại các trường dữ liệu theo yêu cầu - [Mật khẩu không có kí tự viết thường] 2. Click chọn button [Đăng ký] ACTUAL RESULT: - Hiện thông báo MS05: "Đăng ký thành công" EXPECTED RESULT: - Xuất hiện hộp thoại thông báo LỖI MS04: "Mật khẩu không hợp lệ: mật khẩu phải tối thiểu 8 kí tự, bao gồm chữ hoa, thường, số và kí tự đặc biệt" | System Test | Serious | High | Oppened | 11/09/2023 | | |  |

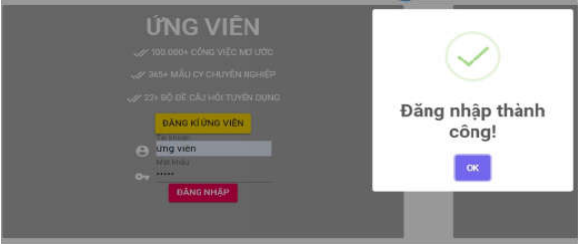
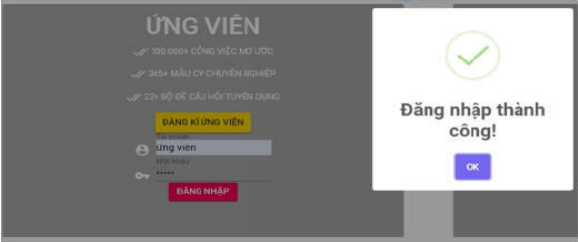
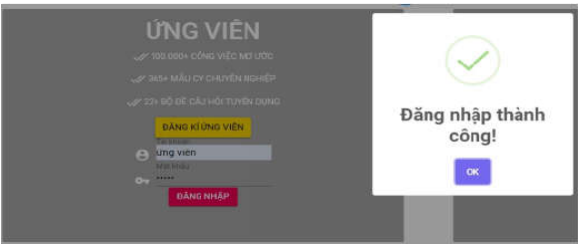
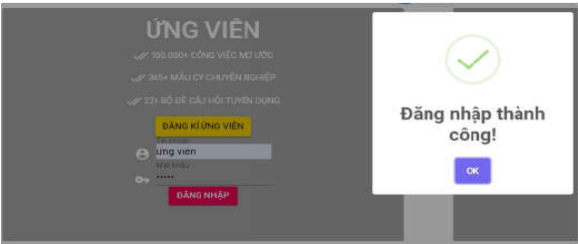
| | | | | | | | | | | | |
|------------------|----------------------------------|-----------------------|---|-------------|---------|------|---------|------------|--|--|---|
| BugRegister - 31 | ĐĂNG KÝ TÀI KHOẢN NHÀ TUYỂN DỤNG | Lỗi đăng ký tài khoản | STEPS: 1. Tại giao diện "../resigter-employment" => Nhập thông tin tại các trường dữ liệu theo yêu cầu - [Mật khẩu không có kí tự đặc biệt] 2. Click chọn button [Đăng ký] ACTUAL RESULT: - Hiện thông báo MS05: "Đăng ký thành công" EXPECTED RESULT: - Xuất hiện hộp thoại thông báo LỖI MS04: "Mật khẩu không hợp lệ: mật khẩu phải tối thiểu 8 kí tự, bao gồm chữ hoa, thường, số và kí tự đặc biệt" | System Test | Serious | High | Oppened | 11/09/2023 | | |  |
| BugRegister - 32 | ĐĂNG KÝ TÀI KHOẢN NHÀ TUYỂN DỤNG | Lỗi đăng ký tài khoản | STEPS: 1. Tại giao diện "../resigter-employment" => Nhập thông tin tại các trường dữ liệu theo yêu cầu - [Mật khẩu không có kí tự số] 2. Click chọn button [Đăng ký] ACTUAL RESULT: - Hiện thông báo MS05: "Đăng ký thành công" EXPECTED RESULT: - Xuất hiện hộp thoại thông báo LỖI MS04: "Mật khẩu không hợp lệ: mật khẩu phải tối thiểu 8 kí tự, bao gồm chữ hoa, thường, số và kí tự đặc biệt" | System Test | Serious | High | Oppened | 11/09/2023 | | |  |
| BugRegister - 33 | ĐĂNG KÝ TÀI KHOẢN NHÀ TUYỂN DỤNG | Sai thông báo lỗi | STEPS: 1. Tại giao diện "../resigter-employment" => Nhập thông tin tại các trường dữ liệu theo yêu cầu - [điền đúng định dạng] 2. Tắt mạng/ wifi 3. Click chọn button [Đăng ký] ACTUAL RESULT: - Hiện thông báo: "Có thể bạn chưa nhập thông tin" EXPECTED RESULT: - Xuất hiện hộp thoại thông báo LỖI MS06: "Đăng ký thất bại" | System Test | Medium | Low | Oppened | 11/09/2023 | | |  |
| BugRegister - 34 | ĐĂNG KÝ TÀI KHOẢN NHÀ TUYỂN DỤNG | Sai thông báo lỗi | STEPS: 1. Tại giao diện "../resigter-employment" => Nhập thông tin tại các trường dữ liệu theo yêu cầu - [điền đúng định dạng] 2. Không chọn hình đại diện 3. Click chọn button [Đăng ký] ACTUAL RESULT: - Hiện thông báo: "Có thể bạn chưa nhập thông tin" EXPECTED RESULT: - Xuất hiện hộp thoại thông báo LỖI MS06: "Đăng ký thất bại" | System Test | Medium | Low | Oppened | 11/09/2023 | | |  |

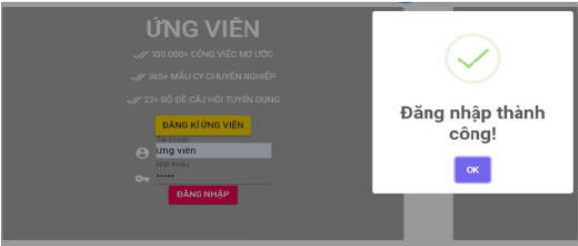
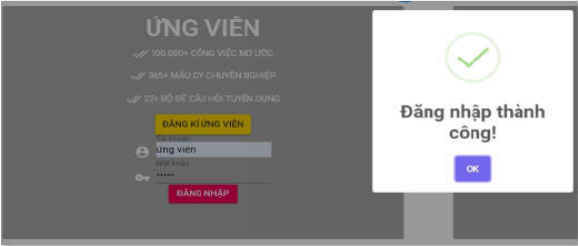
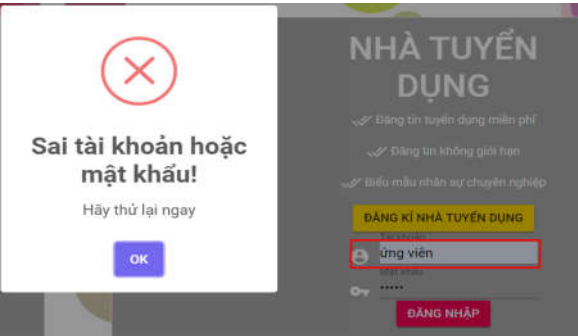
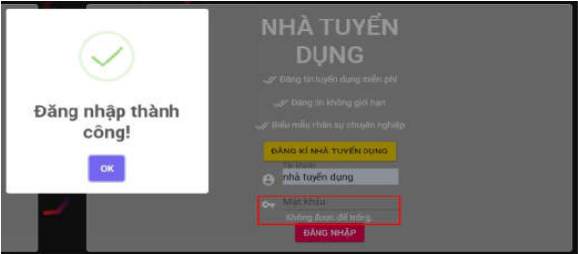
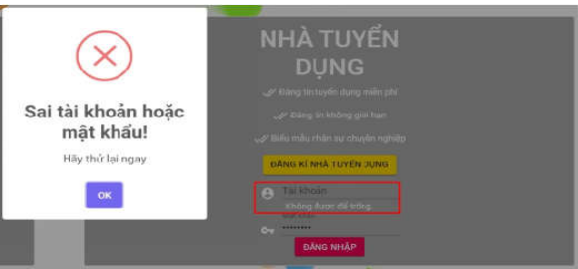
| | | | | | | | | | | | |
|------------------|----------------------------------|-----------------------|--|-------------|---------|------|---------|------------|--|--|---|
| BugRegister - 35 | ĐĂNG KÝ TÀI KHOẢN NHÀ TUYỂN DỤNG | Lỗi đăng ký tài khoản | STEPS: 1. Tại giao diện "../resigter-employment" => Nhập thông tin tại các trường dữ liệu theo yêu cầu - [Thiếu ít nhất 1 trường dữ liệu bất kỳ] 2. Click chọn button [Đăng ký] ACTUAL RESULT: - Hiện thông báo MS05: "Đăng ký thành công" - Các trường dữ liệu bắt buộc báo lỗi "Không được bỏ trống" EXPECTED RESULT: - Xuất hiện hộp thoại thông báo LỖI MS06: "Đăng ký thất bại" | System Test | Serious | High | Oppened | 11/09/2023 | | |  |
| BugRegister - 36 | ĐĂNG KÝ TÀI KHOẢN NHÀ TUYỂN DỤNG | Sai thông báo lỗi | STEPS: 1. Tại giao diện "../resigter-employment" => Nhập thông tin tại các trường dữ liệu theo yêu cầu - [bỏ trống Tên công ty] 2. Click chọn button [Đăng ký] ACTUAL RESULT: - Hiện thông báo: "Có thể bạn chưa nhập thông tin" EXPECTED RESULT: - Xuất hiện hộp thoại thông báo LỖI MS06: "Đăng ký thất bại" | System Test | Medium | Low | Oppened | 11/09/2023 | | |  |
| BugRegister - 37 | ĐĂNG KÝ TÀI KHOẢN NHÀ TUYỂN DỤNG | Lỗi đăng ký tài khoản | STEPS: 1. Tại giao diện "../resigter-employment" => Nhập thông tin tại các trường dữ liệu theo yêu cầu - [bỏ trống Số điện thoại] 2. Click chọn button [Đăng ký] ACTUAL RESULT: - Hiện thông báo MS05: "Đăng ký thành công" - Trường [Số điện thoại] báo lỗi "Không được để trống" EXPECTED RESULT: - Xuất hiện hộp thoại thông báo LỖI MS06: "Đăng ký thất bại" | System Test | Serious | High | Oppened | 11/09/2023 | | |  |
| BugRegister - 38 | ĐĂNG KÝ TÀI KHOẢN NHÀ TUYỂN DỤNG | Sai thông báo lỗi | STEPS: 1. Tại giao diện "../resigter-employment" => Nhập thông tin tại các trường dữ liệu theo yêu cầu - [bỏ trống Email] 2. Click chọn button [Đăng ký] ACTUAL RESULT: - Hiện thông báo: "Có thể bạn chưa nhập thông tin" EXPECTED RESULT: - Xuất hiện hộp thoại thông báo LỖI MS06: "Đăng ký thất bại" | System Test | Medium | Low | Oppened | 11/09/2023 | | |  |

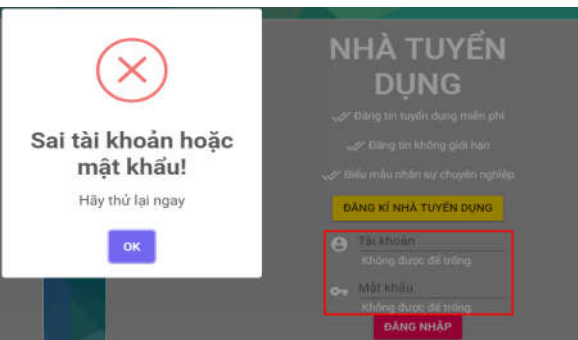
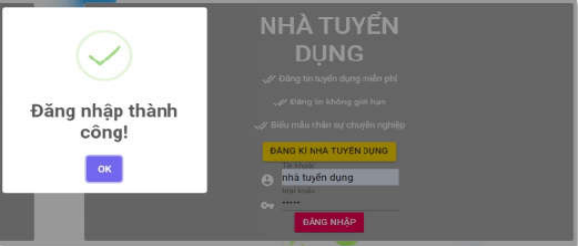
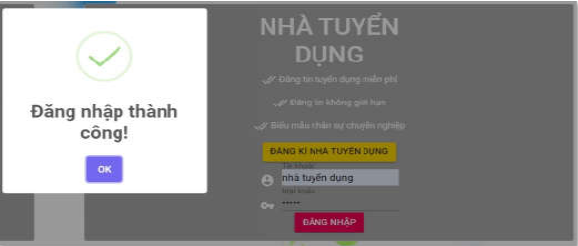
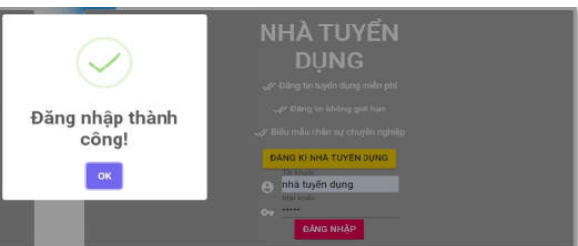
[illegible]

Bug list

| Defect ID | Module/Function | Title | Description | QC Activity | Severity | Priority | Status | Created Date | Assigned to | Corrective Action | Attachments |
|----------------------------------|--------------------------------|-------------------------|--|-------------|----------|-------------|---------|--------------|-------------|-------------------|-------------|
| 2.1 - ĐĂNG NHẬP TÀI KHOẢN - UC03 | | | | | | | | | | | |
| BugLogOn - 1 | ĐĂNG NHẬP TÀI KHOẢN - ỨNG VIÊN | Sai thông báo Lỗi | STEPS: 1. Tại giao diện ".../login" => Nhập thông tin tài khoản quyền ứng viên gồm: [sai tài khoản] 2. Click button [ĐĂNG NHẬP] ACTUAL RESULT: - Hiện thông báo : "Sai tài khoản hoặc mật khẩu" EXPECTED RESULT: - Hiện thị popup thông báo LỖI MS01: "Tài khoản không tồn tại" - Button "OK" để xác nhận | System Test | Medium | Medium | Oppened | 11/09/2023 | | | |
| BugLogOn - 2 | ĐĂNG NHẬP TÀI KHOẢN - ỨNG VIÊN | Lỗi đăng nhập tài khoản | STEPS: 1. Tại giao diện ".../login" => Nhập thông tin tài khoản quyền ứng viên gồm: [bỏ trống Mật khẩu] 2. Click button [ĐĂNG NHẬP] ACTUAL RESULT: - Hiện thông báo : "Đăng nhập thành công" - Trường [Mật khẩu] báo lỗi "Không được để trống" EXPECTED RESULT: - Hiện thị popup thông báo LỖI MS02: "Tài khoản hoặc mật khẩu không hợp lệ" - Button "OK" để xác nhận | System Test | Serious | Immediately | Oppened | 11/09/2023 | | | |
| BugLogOn - 3 | ĐĂNG NHẬP TÀI KHOẢN - ỨNG VIÊN | Sai thông báo Lỗi | STEPS: 1. Tại giao diện ".../login" => Nhập thông tin tài khoản quyền ứng viên gồm: [bỏ trống Tài khoản] 2. Click button [ĐĂNG NHẬP] ACTUAL RESULT: - Hiện thông báo : "Sai tài khoản hoặc mật khẩu" - Trường [Tài khoản] báo lỗi "Không được để trống" EXPECTED RESULT: - Hiện thị popup thông báo LỖI MS02: "Tài khoản hoặc mật khẩu không hợp lệ" - Button "OK" để xác nhận | System Test | Medium | Medium | Oppened | 11/09/2023 | | | |
| BugLogOn - 4 | ĐĂNG NHẬP TÀI KHOẢN - ỨNG VIÊN | Lỗi đăng nhập tài khoản | STEPS: 1. Tại giao diện ".../login" => Nhập thông tin tài khoản quyền ứng viên gồm: [Mật khẩu chỉ có 5 kí tự] 2. Click button [ĐĂNG NHẬP] ACTUAL RESULT: - Hiện thông báo : "Đăng nhập thành công" EXPECTED RESULT: - Hiện thị popup thông báo LỖI MS03: "Mật khẩu không hợp lệ: mật khẩu phải tối thiểu 8 kí tự, bao gồm chữ hoa, thường, số và kí tự đặc biệt" - Button "OK" để xác nhận | System Test | Serious | High | Oppened | 11/09/2023 | | | |

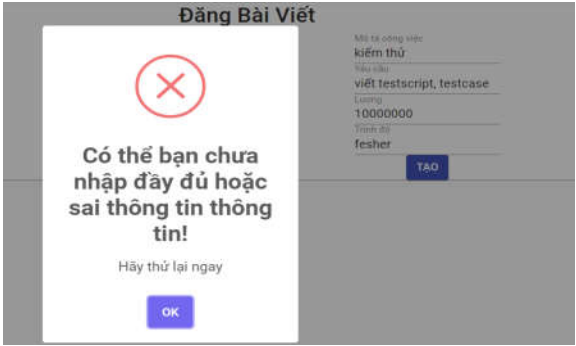
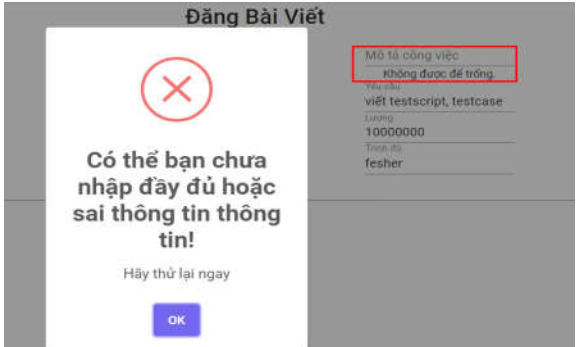
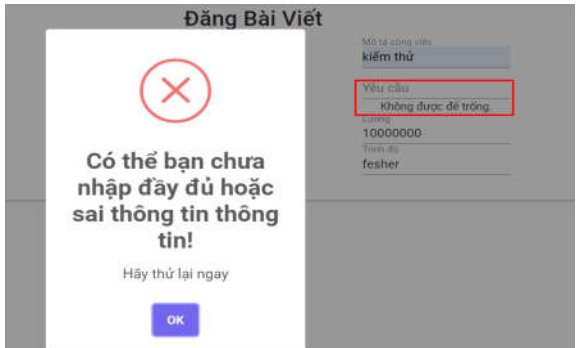
| | | | | | | | | | | | |
|--------------|---------------------------------------|-------------------------|--|-------------|---------|------|---------|------------|--|--|---|
| BugLogOn - 5 | ĐĂNG NHẬP TÀI KHOẢN - ỨNG VIÊN | Lỗi đăng nhập tài khoản | STEPS: 1. Tại giao diện ".../login" => Nhập thông tin tài khoản quyền ứng viên gồm: [Mật khẩu chỉ có 7 kí tự] 2. Click button [ĐĂNG NHẬP] ACTUAL RESULT: - Hiện thông báo : "Đăng nhập thành công" EXPECTED RESULT: - Hiện thị popup thông báo LỖI MS03: "Mật khẩu không hợp lệ: mật khẩu phải tối thiểu 8 kí tự, bao gồm chữ hoa, thường, số và kí tự đặc biệt" - Button "OK" để xác nhận | System Test | Serious | High | Oppened | 11/09/2023 | | |  |
| BugLogOn - 6 | ĐĂNG NHẬP TÀI KHOẢN - ỨNG VIÊN | Lỗi đăng nhập tài khoản | STEPS: 1. Tại giao diện ".../login" => Nhập thông tin tài khoản quyền ứng viên gồm: [Mật khẩu không có kí tự viết HOA] 2. Click button [ĐĂNG NHẬP] ACTUAL RESULT: - Hiện thông báo : "Đăng nhập thành công" EXPECTED RESULT: - Hiện thị popup thông báo LỖI MS03: "Mật khẩu không hợp lệ: mật khẩu phải tối thiểu 8 kí tự, bao gồm chữ hoa, thường, số và kí tự đặc biệt" - Button "OK" để xác nhận | System Test | Serious | High | Oppened | 11/09/2023 | | |  |
| BugLogOn - 7 | ĐĂNG NHẬP TÀI KHOẢN - ỨNG VIÊN | Lỗi đăng nhập tài khoản | STEPS: 1. Tại giao diện ".../login" => Nhập thông tin tài khoản quyền ứng viên gồm: [Mật khẩu không có kí tự viết thường] 2. Click button [ĐĂNG NHẬP] ACTUAL RESULT: - Hiện thông báo : "Đăng nhập thành công" EXPECTED RESULT: - Hiện thị popup thông báo LỖI MS03: "Mật khẩu không hợp lệ: mật khẩu phải tối thiểu 8 kí tự, bao gồm chữ hoa, thường, số và kí tự đặc biệt" - Button "OK" để xác nhận | System Test | Serious | High | Oppened | 11/09/2023 | | |  |
| BugLogOn - 8 | ĐĂNG NHẬP TÀI KHOẢN - ỨNG VIÊN | Lỗi đăng nhập tài khoản | STEPS: 1. Tại giao diện ".../login" => Nhập thông tin tài khoản quyền ứng viên gồm: [Mật khẩu không có kí tự đặc biệt] 2. Click button [ĐĂNG NHẬP] ACTUAL RESULT: - Hiện thông báo : "Đăng nhập thành công" EXPECTED RESULT: - Hiện thị popup thông báo LỖI MS03: "Mật khẩu không hợp lệ: mật khẩu phải tối thiểu 8 kí tự, bao gồm chữ hoa, thường, số và kí tự đặc biệt" - Button "OK" để xác nhận | System Test | Serious | High | Oppened | 11/09/2023 | | |  |

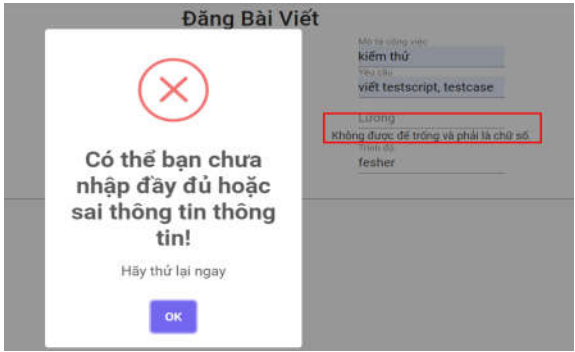
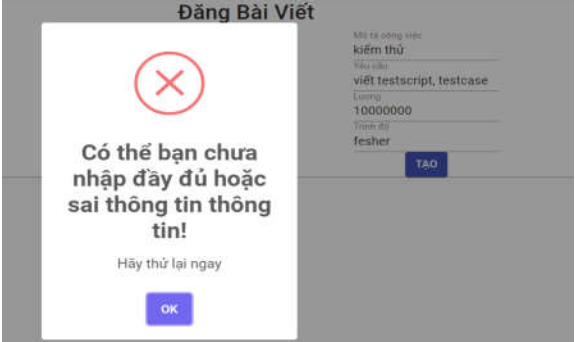
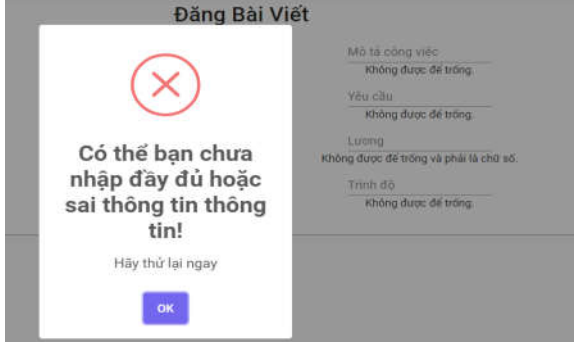
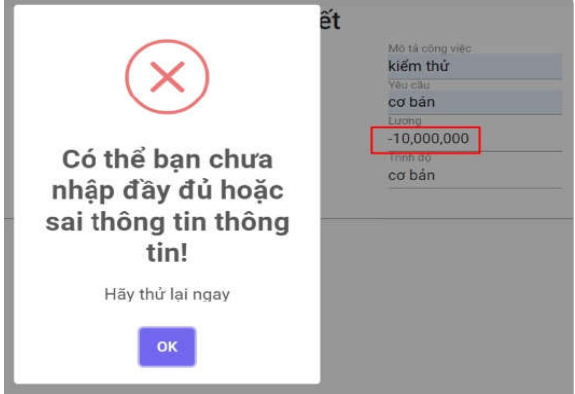
| | | | | | | | | | | | |
|---------------|--------------------------------------|-------------------------|---|-------------|---------|-------------|---------|------------|--|--|---|
| BugLogOn - 9 | ĐĂNG NHẬP TÀI KHOẢN - ỨNG VIÊN | Lỗi đăng nhập tài khoản | STEPS: 1. Tại giao diện ".../login" => Nhập thông tin tài khoản quyền ứng viên gồm: [Mật khẩu không có kí tự số] 2. Click button [ĐĂNG NHẬP] ACTUAL RESULT: - Hiện thông báo : "Đăng nhập thành công" EXPECTED RESULT: - Hiện thị popup thông báo LỖI MS03: "Mật khẩu không hợp lệ: mật khẩu phải tối thiểu 8 kí tự, bao gồm chữ hoa, thường, số và kí tự đặc biệt" - Button "OK" để xác nhận | System Test | Serious | High | Oppened | 11/09/2023 | | |  |
| BugLogOn - 10 | ĐĂNG NHẬP TÀI KHOẢN - ỨNG VIÊN | Lỗi đăng nhập tài khoản | STEPS: 1. Tại giao diện ".../login" => Nhập thông tin tài khoản quyền ứng viên gồm: [sai Mật khẩu] 2. Click button [ĐĂNG NHẬP] ACTUAL RESULT: - Hiện thông báo : "Đăng nhập thành công" EXPECTED RESULT: - Hiện thị popup thông báo LỖI MS05: "Sai mật khẩu" - Button "OK" để xác nhận | System Test | Serious | Immediately | Oppened | 11/09/2023 | | |  |
| BugLogOn - 11 | ĐĂNG NHẬP TÀI KHOẢN - NHÀ TUYỂN DỤNG | Lỗi đăng nhập tài khoản | STEPS: 1. Tại giao diện ".../login" => Nhập thông tin tài khoản quyền nhà tuyển dụng gồm: [Sai tài khoản] 2. Click button [ĐĂNG NHẬP] ACTUAL RESULT: - Hiện thông báo: "Sai tài khoản hoặc mật khẩu" EXPECTED RESULT: - Hiện thị popup thông báo LỖI MS01: "Tài khoản không tồn tại" - Button "OK" để xác nhận | System Test | Medium | Medium | Oppened | 11/09/2023 | | |  |
| BugLogOn - 12 | ĐĂNG NHẬP TÀI KHOẢN - NHÀ TUYỂN DỤNG | Lỗi đăng nhập tài khoản | STEPS: 1. Tại giao diện ".../login" => Nhập thông tin tài khoản quyền nhà tuyển dụng gồm: [Bỏ trống Mật khẩu] 2. Click button [ĐĂNG NHẬP] ACTUAL RESULT: - Hiện thông báo: "Đăng nhập thành công" - Trường [Mật khẩu] báo lỗi: "Không được để trống" EXPECTED RESULT: - Hiện thị popup thông báo LỖI MS02: "Tài khoản hoặc mật khẩu không hợp lệ" - Button "OK" để xác nhận | System Test | Serious | Immediately | Oppened | 11/09/2023 | | |  |
| BugLogOn - 13 | ĐĂNG NHẬP TÀI KHOẢN - NHÀ TUYỂN DỤNG | Sai thông báo Lỗi | STEPS: 1. Tại giao diện ".../login" => Nhập thông tin tài khoản quyền nhà tuyển dụng gồm: [Bỏ trống Tài khoản] 2. Click button [ĐĂNG NHẬP] ACTUAL RESULT: - Hiện thông báo: "Sai tài khoản hoặc mật khẩu" EXPECTED RESULT: - Hiện thị popup thông báo LỖI MS02: "Tài khoản hoặc mật khẩu không hợp lệ" - Button "OK" để xác nhận | System Test | Medium | Low | Oppened | 11/09/2023 | | |  |

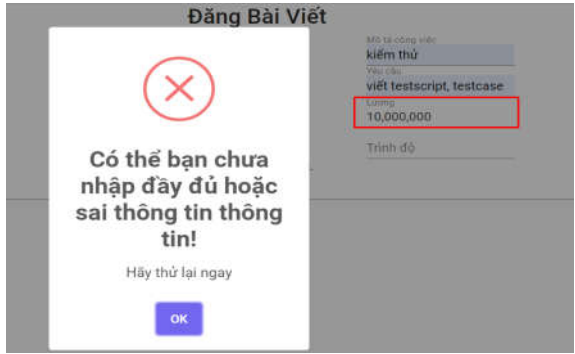
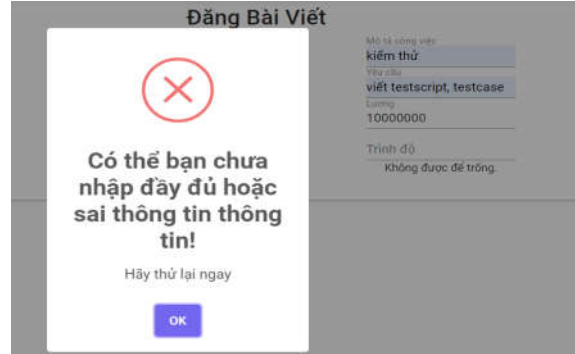
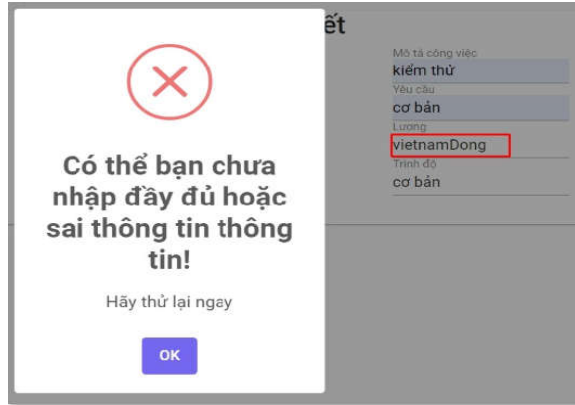
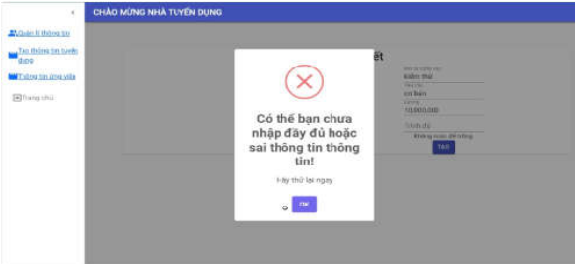
| | | | | | | | | | | |
|---------------|--------------------------------------|-------------------------|--|-------------|---------|------|---------|------------|--|---|
| BugLogOn - 14 | ĐĂNG NHẬP TÀI KHOẢN - NHÀ TUYỂN DỤNG | Sai thông báo Lỗi | <p>STEPS:</p> <p>1. Tại giao diện ".../login" => Nhập thông tin tài khoản quyền nhà tuyển dụng gồm: [Bỏ trống Tài khoản & Mật khẩu]</p> <p>2. Click button [ĐĂNG NHẬP]</p> <p>ACTUAL RESULT:</p> <p>- Hiện thông báo: "Sai tài khoản hoặc mật khẩu"</p> <p>EXPECTED RESULT:</p> <p>- Hiện thị popup thông báo LỖI MS02: "Tài khoản hoặc mật khẩu không hợp lệ"</p> <p>- Button "OK" để xác nhận</p> | System Test | Medium | Low | Oppened | 11/09/2023 | |  |
| BugLogOn - 15 | ĐĂNG NHẬP TÀI KHOẢN - NHÀ TUYỂN DỤNG | Lỗi đăng nhập tài khoản | <p>STEPS:</p> <p>1. Tại giao diện ".../login" => Nhập thông tin tài khoản quyền nhà tuyển dụng gồm: [Mật khẩu chỉ có 5 kí tự]</p> <p>2. Click button [ĐĂNG NHẬP]</p> <p>ACTUAL RESULT:</p> <p>- Hiện thông báo: "Đăng nhập thành công"</p> <p>EXPECTED RESULT:</p> <p>- Hiện thị popup thông báo LỖI MS03: "Mật khẩu không hợp lệ: mật khẩu phải tối thiểu 8 kí tự, bao gồm chữ hoa, thường, số và kí tự đặc biệt"</p> <p>- Button "OK" để xác nhận</p> | System Test | Serious | High | Oppened | 11/09/2023 | |  |
| BugLogOn - 16 | ĐĂNG NHẬP TÀI KHOẢN - NHÀ TUYỂN DỤNG | Lỗi đăng nhập tài khoản | <p>STEPS:</p> <p>1. Tại giao diện ".../login" => Nhập thông tin tài khoản quyền nhà tuyển dụng gồm: [Mật khẩu chỉ có 7 kí tự]</p> <p>2. Click button [ĐĂNG NHẬP]</p> <p>ACTUAL RESULT:</p> <p>- Hiện thông báo: "Đăng nhập thành công"</p> <p>EXPECTED RESULT:</p> <p>- Hiện thị popup thông báo LỖI MS03: "Mật khẩu không hợp lệ: mật khẩu phải tối thiểu 8 kí tự, bao gồm chữ hoa, thường, số và kí tự đặc biệt"</p> <p>- Button "OK" để xác nhận</p> | System Test | Serious | High | Oppened | 11/09/2023 | |  |
| BugLogOn - 17 | ĐĂNG NHẬP TÀI KHOẢN - NHÀ TUYỂN DỤNG | Lỗi đăng nhập tài khoản | <p>STEPS:</p> <p>1. Tại giao diện ".../login" => Nhập thông tin tài khoản quyền nhà tuyển dụng gồm: [Mật khẩu không có kí tự viết HOA]</p> <p>2. Click button [ĐĂNG NHẬP]</p> <p>ACTUAL RESULT:</p> <p>- Hiện thông báo: "Đăng nhập thành công"</p> <p>EXPECTED RESULT:</p> <p>- Hiện thị popup thông báo LỖI MS03: "Mật khẩu không hợp lệ: mật khẩu phải tối thiểu 8 kí tự, bao gồm chữ hoa, thường, số và kí tự đặc biệt"</p> <p>- Button "OK" để xác nhận</p> | System Test | Serious | High | Oppened | 11/09/2023 | |  |

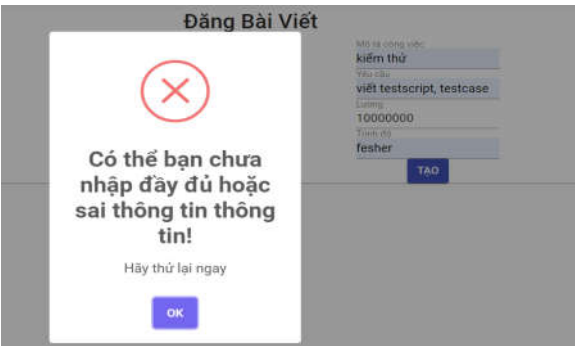
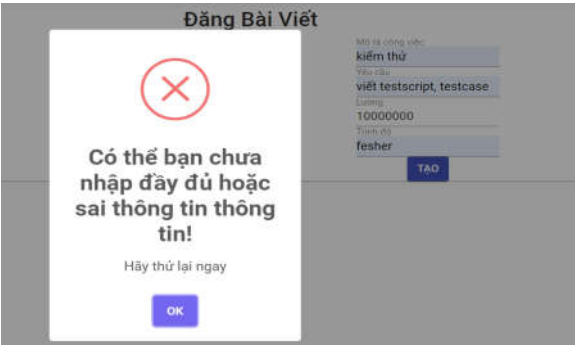

[illegible]


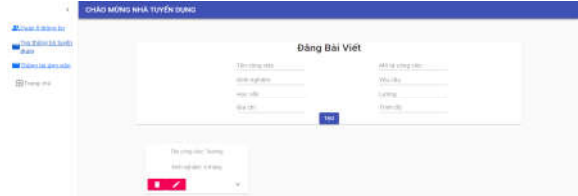
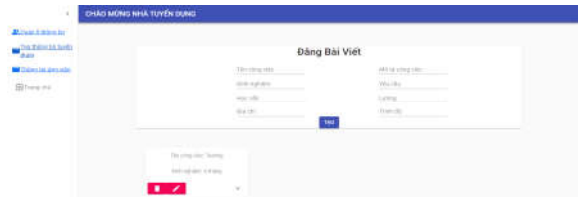
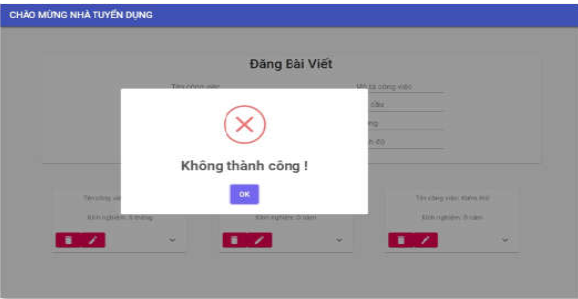
Bug list

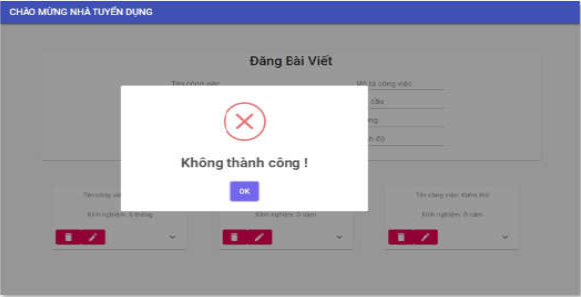
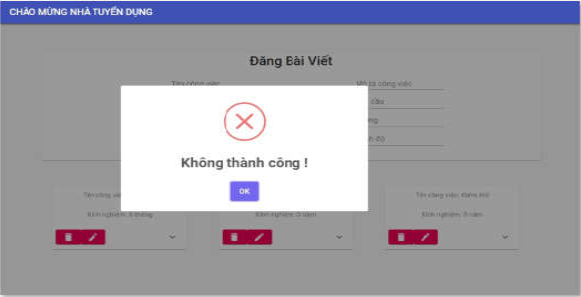
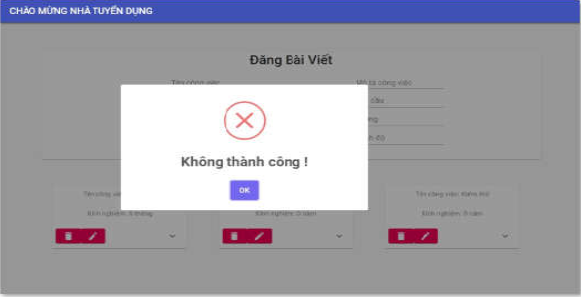
| Defect ID | Module/Function | Title | Description | QC Activity | Severity | Priority | Status | Created Date | Assigned to | Corrective Action | Attachments |
|------------------------------------|---------------------|----------------------------|--|-------------|----------|----------|---------|--------------|-------------|-------------------|---|
| 3.1 - ĐĂNG BÀI TÌM ỨNG VIÊN - UC05 | | | | | | | | | | | |
| BugPost - 1 | ĐĂNG TIN TUYỂN DỤNG | Thông báo sai lỗi chính tả | STEPS: 1. Nhập dữ liệu vào các trường thông tin bắt buộc - Bỏ qua trường [Tên công việc] 2. Không nhập dữ liệu vào các trường thông tin không-bắt-buộc 3. Click button [TẠO] ACTUAL RESULT: - Hiện thông báo : "Có thể bạn chưa nhập đầy đủ hoặc sai thông tin thông tin" - Trường [Tên công việc] báo lỗi "Không được bỏ trống" EXPECTED RESULT: - Hệ thống hiển thị thông báo LỖI MS03: "Có thể bạn nhập chưa đầy đủ hoặc sai thông tin" - Hiện thị button [OK] để xác nhận và tắt popup | System Test | Medium | Low | Oppened | 11/09/2023 | | |  |
| BugPost - 2 | ĐĂNG TIN TUYỂN DỤNG | Thông báo sai lỗi chính tả | STEPS: 1. Nhập dữ liệu vào các trường thông tin bắt buộc - Bỏ qua trường [Mô tả công việc] 2. Không nhập dữ liệu vào các trường thông tin không-bắt-buộc 3. Click button [TẠO] ACTUAL RESULT: - Hiện thông báo : "Có thể bạn chưa nhập đầy đủ hoặc sai thông tin thông tin" - Trường [Mô tả công việc] báo lỗi "Không được bỏ trống" EXPECTED RESULT: - Hệ thống hiển thị thông báo LỖI MS03: "Có thể bạn nhập chưa đầy đủ hoặc sai thông tin" - Hiện thị button [OK] để xác nhận và tắt popup | System Test | Medium | Low | Oppened | 11/09/2023 | | |  |
| BugPost - 3 | ĐĂNG TIN TUYỂN DỤNG | Thông báo sai lỗi chính tả | STEPS: 1. Nhập dữ liệu vào các trường thông tin bắt buộc - Bỏ qua trường [Yêu cầu] 2. Không nhập dữ liệu vào các trường thông tin không-bắt-buộc 3. Click button [TẠO] ACTUAL RESULT: - Hiện thông báo : "Có thể bạn chưa nhập đầy đủ hoặc sai thông tin thông tin" - Trường [Yêu cầu] báo lỗi "Không được bỏ trống" EXPECTED RESULT: - Hệ thống hiển thị thông báo LỖI MS03: "Có thể bạn nhập chưa đầy đủ hoặc sai thông tin" - Hiện thị button [OK] để xác nhận và tắt popup | System Test | Medium | Low | Oppened | 11/09/2023 | | |  |

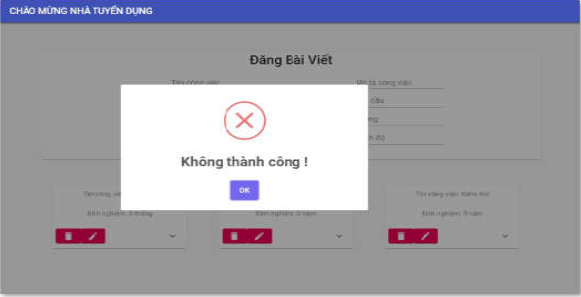
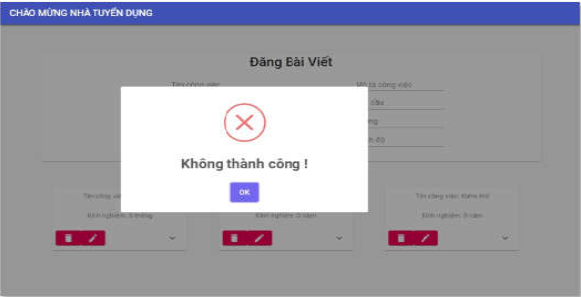
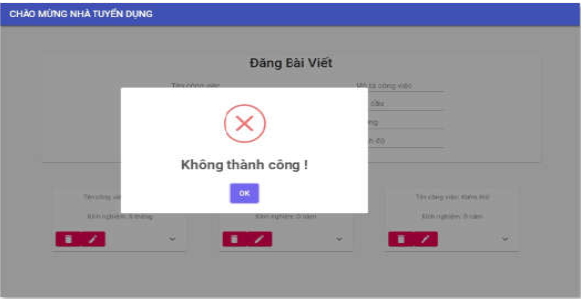
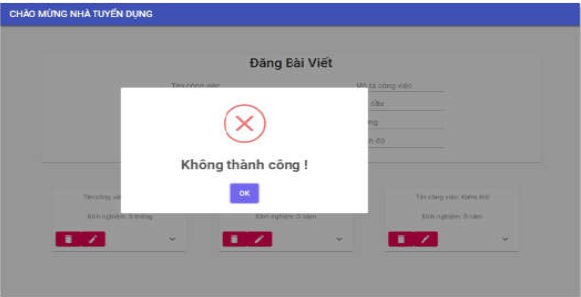
| | | | | | | | | | | | |
|-------------|---------------------|----------------------------|--|-------------|--------|-----|---------|------------|--|--|---|
| BugPost - 4 | ĐĂNG TIN TUYỂN DỤNG | Thông báo sai lỗi chính tả | STEPS: 1. Nhập dữ liệu vào các trường thông tin bắt buộc - Bỏ qua trường [Mức lương] 2. Không nhập dữ liệu vào các trường thông tin không-bắt-buộc 3. Click button [TẠO] ACTUAL RESULT: - Hiện thông báo : "Có thể bạn chưa nhập đầy đủ hoặc sai thông tin thông tin" - Trường [Lương] báo lỗi "Không được bỏ trống và phải là chữ số" EXPECTED RESULT: - Hệ thống hiển thị thông báo LỖI MS03: "Có thể bạn nhập chưa đầy đủ hoặc sai thông tin" - Hiện thị button [OK] để xác nhận và tắt popup | System Test | Medium | Low | Oppened | 11/09/2023 | | |  |
| BugPost - 5 | ĐĂNG TIN TUYỂN DỤNG | Thông báo sai lỗi chính tả | STEPS: 1. Nhập dữ liệu vào các trường thông tin bắt buộc - Bỏ qua trường [Địa chỉ] 2. Không nhập dữ liệu vào các trường thông tin khác 3. Click button [TẠO] ACTUAL RESULT: - Hiện thông báo : "Có thể bạn chưa nhập đầy đủ hoặc sai thông tin thông tin" - Trường [Địa chỉ] báo lỗi "Không được bỏ trống" EXPECTED RESULT: - Hệ thống hiển thị thông báo LỖI MS03: "Có thể bạn nhập chưa đầy đủ hoặc sai thông tin" - Hiện thị button [OK] để xác nhận và tắt popup | System Test | Medium | Low | Oppened | 11/09/2023 | | |  |
| BugPost - 6 | ĐĂNG TIN TUYỂN DỤNG | Thông báo sai lỗi chính tả | STEPS: 1. Không Nhập dữ liệu vào các trường thông tin bắt buộc 2. Không nhập dữ liệu vào các trường thông tin khác 3. Click button [TẠO] ACTUAL RESULT: - Hiện thông báo : "Có thể bạn chưa nhập đầy đủ hoặc sai thông tin thông tin" - Tất cả các trường nhập dữ liệu đều báo lỗi "Không được để trống" EXPECTED RESULT: - Hệ thống hiển thị thông báo LỖI MS03: "Có thể bạn nhập chưa đầy đủ hoặc sai thông tin" - Hiện thị button [OK] để xác nhận và tắt popup | System Test | Medium | Low | Oppened | 11/09/2023 | | |  |
| BugPost - 7 | ĐĂNG TIN TUYỂN DỤNG | Thông báo sai lỗi chính tả | STEPS: 1. Nhập dữ liệu vào các trường thông tin bắt buộc - [Mức lương: số ÂM] 2. Không nhập dữ liệu vào các trường thông tin không-bắt-buộc 3. Click button [TẠO] ACTUAL RESULT: - Hiện thông báo : "Có thể bạn chưa nhập đầy đủ hoặc sai thông tin thông tin" EXPECTED RESULT: - Hệ thống hiển thị thông báo LỖI MS03: "Có thể bạn nhập chưa đầy đủ hoặc sai thông tin" - Hiện thị button [OK] để xác nhận và tắt popup | System Test | Medium | Low | Oppened | 11/09/2023 | | |  |

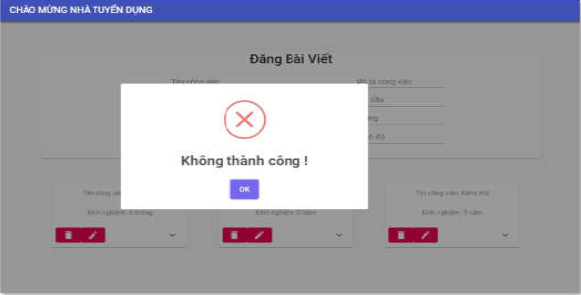
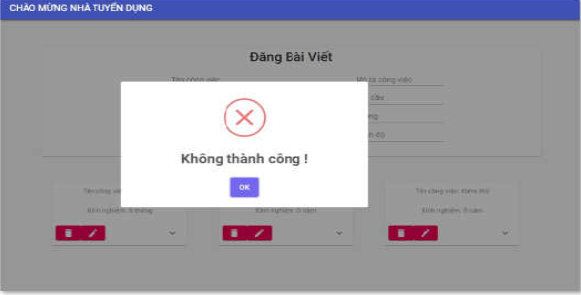
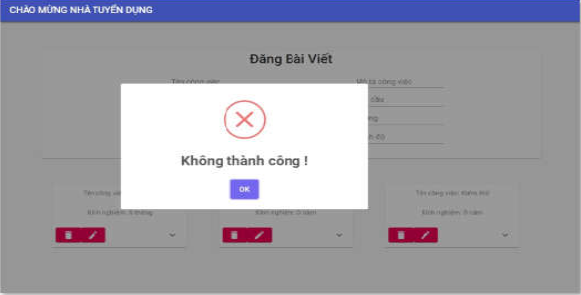
| | | | | | | | | | | |
|--------------|---------------------|----------------------------|---|-------------|---------|--------|---------|------------|--|---|
| BugPost - 8 | ĐĂNG TIN TUYỂN DỤNG | Thông báo sai lỗi chính tả | STEPS: 1. Nhập dữ liệu vào các trường thông tin bắt buộc [Mức lương: số dương có dấu] 2. Không nhập dữ liệu vào các trường thông tin không-bắt-buộc 3. Click button [TẠO] ACTUAL RESULT: - Hiện thông báo : "Có thể bạn chưa nhập đầy đủ hoặc sai thông tin thông tin" EXPECTED RESULT: - Hệ thống hiển thị thông báo LỖI MS03: "Có thể bạn nhập chưa đầy đủ hoặc sai thông tin" - Hiện thị button [OK] để xác nhận và tắt popup | System Test | Medium | Low | Oppened | 11/09/2023 | |  |
| BugPost - 9 | ĐĂNG TIN TUYỂN DỤNG | Lỗi đăng bài viết | STEPS: 1. Nhập dữ liệu vào các trường thông tin bắt buộc [Mức lương: số nguyên dương] 2. Không nhập dữ liệu vào các trường thông tin không-bắt-buộc 3. Click button [TẠO] ACTUAL RESULT: - Hiện thông báo : "Có thể bạn chưa nhập đầy đủ hoặc sai thông tin thông tin" - Các trường dữ liệu không nhập báo lỗi "Không được bỏ trống" EXPECTED RESULT: - Hệ thống hiển thị thông báo MS01: "Tạo công việc thành công" - Hiện thị button [OK] để xác nhận và tắt popup | System Test | Serious | High | Oppened | 11/09/2023 | |  |
| BugPost - 10 | ĐĂNG TIN TUYỂN DỤNG | Thông báo sai lỗi chính tả | STEPS: 1. Nhập dữ liệu vào các trường thông tin bắt buộc [Mức lương: ký tự không-phải-SỐ] 2. Không nhập dữ liệu vào các trường thông tin không-bắt-buộc 3. Click button [TẠO] ACTUAL RESULT: - Hiện thông báo : "Có thể bạn chưa nhập đầy đủ hoặc sai thông tin thông tin" EXPECTED RESULT: - Hệ thống hiển thị thông báo LỖI MS03: "Có thể bạn nhập chưa đầy đủ hoặc sai thông tin" - Hiện thị button [OK] để xác nhận và tắt popup | System Test | Medium | Low | Oppened | 11/09/2023 | |  |
| BugPost - 11 | ĐĂNG TIN TUYỂN DỤNG | Lỗi đăng bài viết | STEPS: 1. Nhập dữ liệu vào các trường thông tin bắt buộc 2. Nhập dữ liệu vào các trường thông tin không-bắt-buộc - Thiếu trường [Học vấn] 3. Click button [TẠO] ACTUAL RESULT: - Không hiện thông báo MS01: "Tạo công việc thành công" - Lỗi chính tả trong thông báo: "Có thể bạn chưa nhập đầy đủ hoặc sai thông tin thông tin" - Trường [Học vấn] báo lỗi "Không được để trống" EXPECTED RESULT: - Hệ thống hiển thị thông báo MS01: "Tạo công việc thành công" - Hiện thị button [OK] để xác nhận và tắt popup | System Test | Serious | Medium | Oppened | 11/09/2023 | |  |

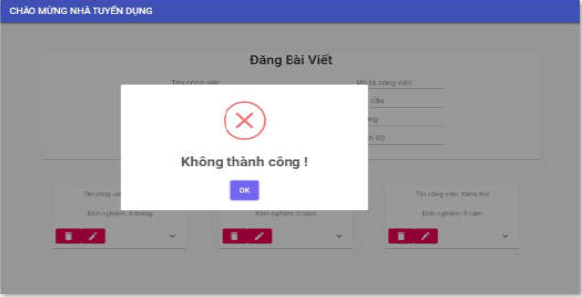
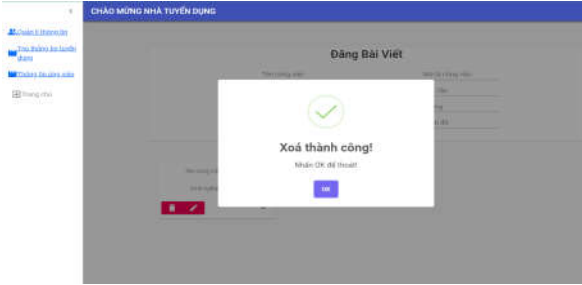
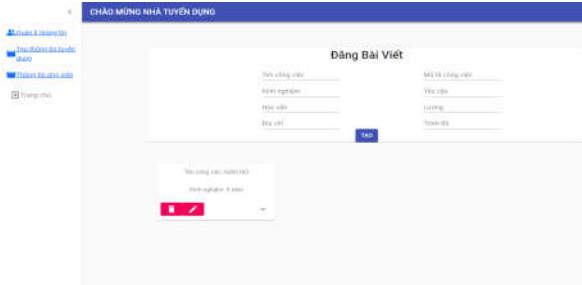
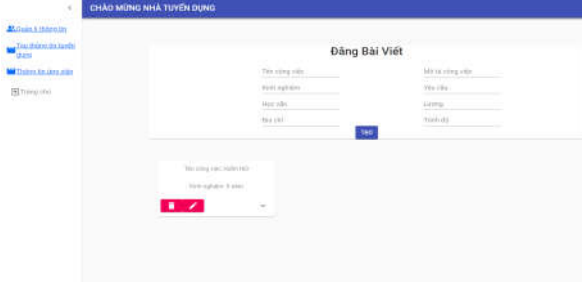
| | | | | | | | | | | | |
|---|---------------------|-------------------|---|-------------|---------|--------|---------|------------|--|--|---|
| BugPost - 12 | ĐĂNG TIN TUYỂN DỤNG | Lỗi đăng bài viết | STEPS: 1. Nhập dữ liệu vào các trường thông tin bắt buộc 2. Nhập dữ liệu vào các trường thông tin không-bắt-buộc - Thiếu trường [Kinh nghiệm] 3. Click button [TẠO] ACTUAL RESULT: - Không hiện thông báo MS01: "Tạo công việc thành công" - Lỗi chính tả trong thông báo: "Có thể bạn chưa nhập đầy đủ hoặc sai thông tin thông tin" - Trường [Kinh nghiệm] báo lỗi "Không được bỏ trống" EXPECTED RESULT: - Hệ thống hiển thị thông báo MS01: "Tạo công việc thành công" - Hiện thị button [OK] để xác nhận và tắt popup | System Test | Serious | Medium | Oppened | 11/09/2023 | | |  |
| BugPost - 13 | ĐĂNG TIN TUYỂN DỤNG | Sai thông báo lỗi | STEPS: 1. Nhập dữ liệu vào tất cả các trường thông tin yêu cầu 2. Nhập dữ liệu vào các trường thông tin không-bắt-buộc 3. Tắt mạng/ wifi 4. Click button [TẠO] ACTUAL RESULT: - Không hiện thông báo MS02: Tạo công việc thất bại - Lỗi chính tả trong thông báo: "Có thể bạn chưa nhập đầy đủ hoặc sai thông tin thông tin" EXPECTED RESULT: - Hệ thống hiển thị thông báo LỖI MS02: "Tạo công việc thất bại" - Hiện thị button [OK] để xác nhận và tắt popup | System Test | Medium | High | Oppened | 11/09/2023 | | |  |
| BugPost - 14 | ĐĂNG TIN TUYỂN DỤNG | Lỗi đăng bài viết | STEPS: 1. Hệ thống hiển thị thông báo MS01 "Tạo công việc thành công" và button [OK] để xác nhận 2. Click button [OK] ACTUAL RESULT: - Tắt popup thông báo - Hệ thống vẫn hiển thị trang "Tạo thông tin tuyển dụng" - Không hiển thị tin công việc vừa khởi tạo EXPECTED RESULT: - Hệ thống chuyển về trang chủ - Hiện thị tin công việc vừa tạo lên đầu danh sách (tin mới nhất) | System Test | Serious | Medium | Oppened | 11/09/2023 | | |  |
| 3.2 - SỬA/ XÓA BÀI ĐĂNG VIỆC LÀM - UC06 | | | | | | | | | | | |

| | | | | | | | | | | |
|---------------|--------------------------|------------------------------|---|-------------|---------|--------|---------|------------|--|---|
| BugModify - 1 | CHỈNH SỬA TIN TUYỂN DỤNG | Hiển thị nội dung trang web | <p>STEPS:</p> <ol style="list-style-type: none">Tại màn hình giao diện của trang dành cho Nhà tuyển dụng => Click chọn biểu tượng Xuất hiện hộp thoại liệt kê các lựa chọnClick chọn [Xem thông tin tuyển dụng] <p>ACTUAL RESULT:</p> <ul style="list-style-type: none">Không có mục [Xem thông tin tuyển dụng] trong trang dành cho "Nhà tuyển dụng"Danh sách các bài tuyển dụng đã tạo hiển thị trong tab [Tạo thông tin tuyển dụng] <p>EXPECTED RESULT:</p> <ul style="list-style-type: none">Hệ thống hiển thị danh sách các bài tuyển dụng đã đăngHiển thị biểu tượng "Chỉnh sửa" hoặc "Xóa" ở mỗi bài viết | System Test | Serious | Medium | Oppened | 11/09/2023 | |  |
| BugModify - 2 | CHỈNH SỬA TIN TUYỂN DỤNG | Lỗi chỉnh sửa tin tuyển dụng | <p>STEPS:</p> <ol style="list-style-type: none">Sau khi hoàn tất nhập liệu các thông tin cần chỉnh sửa => tắt mạng/ wifiClick [CHỈNH SỬA] <p>ACTUAL RESULT:</p> <ul style="list-style-type: none">Tắt popup để nhập nội dung chỉnh sửaKhông hiển thị thông báo Lỗi MS02: "Sửa thông tin thất bại"Màn hình hiển thị lại nội dung của trang [Tạo thông tin tuyển dụng] - Bài viết đã thực hiện chỉnh sửa không thay đổi nội dung <p>EXPECTED RESULT:</p> <ul style="list-style-type: none">Hệ thống hiện thông báo LỖI MS02: "Sửa thông tin thất bại"Hiện thi button [OK] để xác nhận và tắt popup | System Test | Serious | Medium | Oppened | 11/09/2023 | |  |
| BugModify - 3 | CHỈNH SỬA TIN TUYỂN DỤNG | Sai thông báo lỗi | <p>STEPS:</p> <ol style="list-style-type: none">Nhập nội dung cần chỉnh sửa vào các trường tương ứng - Bỏ trống trường [Tên công việc]Click [CHỈNH SỬA] <p>ACTUAL RESULT:</p> <ul style="list-style-type: none">Hiện thông báo lỗi: "Không thành công" + button [OK] để xác nhậnKhông hiện thông báo lỗi MS05: "Có thể bạn nhập chưa đầy đủ hoặc sai thông tin"Màn hình trả về hiển thị nội dung của trang [Tạo thông tin tuyển dụng] <p>EXPECTED RESULT:</p> <ul style="list-style-type: none">Hệ thống hiện thông báo LỖI MS05: "Có thể bạn nhập chưa đầy đủ hoặc sai thông tin"Hiện thi button [OK] để xác nhận và tắt popup | System Test | Medium | Low | Oppened | 11/09/2023 | |  |

| | | | | | | | | | | | |
|---------------|--------------------------|-------------------|--|-------------|--------|-----|---------|------------|--|--|---|
| BugModify - 4 | CHỈNH SỬA TIN TUYỂN DỤNG | Sai thông báo lỗi | <p>STEPS:</p> <p>1. Nhập nội dung cần chỉnh sửa vào các trường tương ứng - Bỏ trống trường [Mô tả công việc]</p> <p>2. Click [CHỈNH SỬA]</p> <p>ACTUAL RESULT:</p> <ul style="list-style-type: none">- Hiện thông báo lỗi: "Không thành công" + button [OK] để xác nhận- Không hiện thông báo lỗi MS05: "Có thể bạn nhập chưa đầy đủ hoặc sai thông tin"- Màn hình trả về hiển thị nội dung của trang [Tạo thông tin tuyển dụng] <p>EXPECTED RESULT:</p> <ul style="list-style-type: none">- Hệ thống hiện thông báo LỖI MS05: "Có thể bạn nhập chưa đầy đủ hoặc sai thông tin"- Hiện thị button [OK] để xác nhận và tắt popup | System Test | Medium | Low | Oppened | 11/09/2023 | | |  |
| BugModify - 5 | CHỈNH SỬA TIN TUYỂN DỤNG | Sai thông báo lỗi | <p>STEPS:</p> <p>1. Nhập nội dung cần chỉnh sửa vào các trường tương ứng - Bỏ trống trường [Yêu cầu]</p> <p>2. Click [CHỈNH SỬA]</p> <p>ACTUAL RESULT:</p> <ul style="list-style-type: none">- Hiện thông báo lỗi: "Không thành công" + button [OK] để xác nhận- Không hiện thông báo lỗi MS05: "Có thể bạn nhập chưa đầy đủ hoặc sai thông tin"- Màn hình trả về hiển thị nội dung của trang [Tạo thông tin tuyển dụng] <p>EXPECTED RESULT:</p> <ul style="list-style-type: none">- Hệ thống hiện thông báo LỖI MS05: "Có thể bạn nhập chưa đầy đủ hoặc sai thông tin"- Hiện thị button [OK] để xác nhận và tắt popup | System Test | Medium | Low | Oppened | 11/09/2023 | | |  |
| BugModify - 6 | CHỈNH SỬA TIN TUYỂN DỤNG | Sai thông báo lỗi | <p>STEPS:</p> <p>1. Nhập nội dung cần chỉnh sửa vào các trường tương ứng - Bỏ trống trường [Mức lương]</p> <p>2. Click [CHỈNH SỬA]</p> <p>ACTUAL RESULT:</p> <ul style="list-style-type: none">- Hiện thông báo lỗi: "Không thành công" + button [OK] để xác nhận- Không hiện thông báo lỗi MS05: "Có thể bạn nhập chưa đầy đủ hoặc sai thông tin"- Màn hình trả về hiển thị nội dung của trang [Tạo thông tin tuyển dụng] <p>EXPECTED RESULT:</p> <ul style="list-style-type: none">- Hệ thống hiện thông báo LỖI MS05: "Có thể bạn nhập chưa đầy đủ hoặc sai thông tin"- Hiện thị button [OK] để xác nhận và tắt popup | System Test | Medium | Low | Oppened | 11/09/2023 | | |  |

| | | | | | | | | | | | |
|----------------|--------------------------|-------------------|--|-------------|--------|------|---------|------------|--|--|---|
| BugModify - 7 | CHỈNH SỬA TIN TUYỂN DỤNG | Sai thông báo lỗi | STEPS: 1. Nhập nội dung cần chỉnh sửa vào các trường tương ứng - Bỏ trống trường [Địa chỉ] 2. Click [CHỈNH SỬA] ACTUAL RESULT: - Hiện thông báo lỗi: "Không thành công" + button [OK] để xác nhận - Không hiện thông báo lỗi MS05: "Có thể bạn nhập chưa đầy đủ hoặc sai thông tin" - Màn hình trả về hiển thị nội dung của trang [Tạo thông tin tuyển dụng] EXPECTED RESULT: - Hệ thống hiện thông báo LỖI MS05: "Có thể bạn nhập chưa đầy đủ hoặc sai thông tin" - Hiện thị button [OK] để xác nhận và tắt popup | System Test | Medium | Low | Oppened | 11/09/2023 | | |  |
| BugModify - 8 | CHỈNH SỬA TIN TUYỂN DỤNG | Sai thông báo lỗi | STEPS: 1. Nhập nội dung cần chỉnh sửa vào các trường tương ứng - bỏ trống trường [Kinh nghiệm] 2. Click [CHỈNH SỬA] ACTUAL RESULT: - Hiện thông báo lỗi: "Không thành công" + button [OK] để xác nhận - Không hiện thông báo MS01: "Thành công" - Màn hình trả về hiển thị nội dung của trang [Tạo thông tin tuyển dụng] EXPECTED RESULT: - Hệ thống hiện thông báo MS01: "Sửa thông tin thành công" - Hiện thị button [OK] để xác nhận | System Test | Medium | High | Oppened | 11/09/2023 | | |  |
| BugModify - 9 | CHỈNH SỬA TIN TUYỂN DỤNG | Sai thông báo lỗi | STEPS: 1. Nhập nội dung cần chỉnh sửa vào các trường tương ứng - bỏ trống trường [Học vấn] 2. Click [CHỈNH SỬA] ACTUAL RESULT: - Hiện thông báo lỗi: "Không thành công" + button [OK] để xác nhận - Không hiện thông báo MS01: "Thành công" - Màn hình trả về hiển thị nội dung của trang [Tạo thông tin tuyển dụng] EXPECTED RESULT: - Hệ thống hiện thông báo MS01: "Sửa thông tin thành công" - Hiện thị button [OK] để xác nhận | System Test | Medium | High | Oppened | 11/09/2023 | | |  |
| BugModify - 10 | CHỈNH SỬA TIN TUYỂN DỤNG | Sai thông báo lỗi | STEPS: 1. Nhập nội dung cần chỉnh sửa vào các trường tương ứng - bỏ trống trường [Trình độ] 2. Click [CHỈNH SỬA] ACTUAL RESULT: - Hiện thông báo lỗi: "Không thành công" + button [OK] để xác nhận - Không hiện thông báo MS01: "Thành công" - Màn hình trả về hiển thị nội dung của trang [Tạo thông tin tuyển dụng] EXPECTED RESULT: - Hệ thống hiện thông báo MS01: "Sửa thông tin thành công" - Hiện thị button [OK] để xác nhận | System Test | Medium | High | Oppened | 11/09/2023 | | |  |

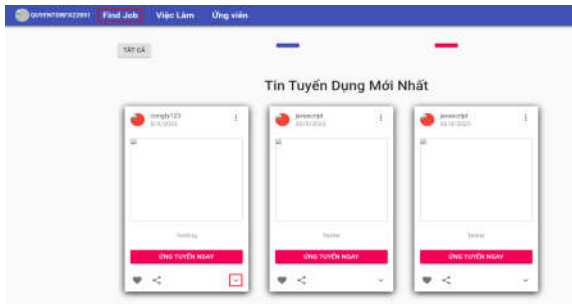
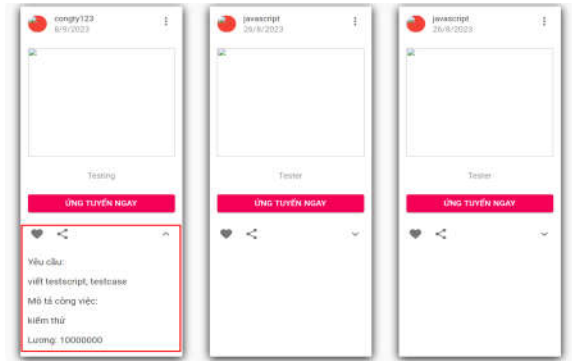
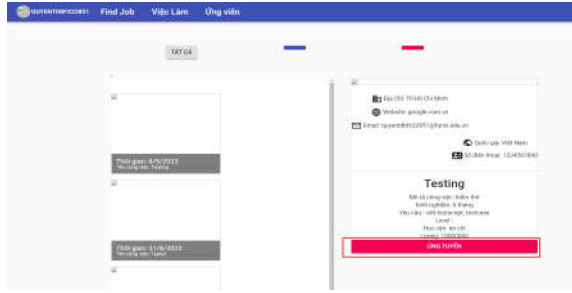
| | | | | | | | | | | |
|----------------|--------------------------|-------------------|--|-------------|--------|-----|---------|------------|--|---|
| BugModify - 11 | CHỈNH SỬA TIN TUYỂN DỤNG | Sai thông báo lỗi | STEPS: 1. Nhập nội dung cần chỉnh sửa vào các trường tương ứng - Mức lương: kí tự không-phải-SỐ 2. Click [CHỈNH SỬA] ACTUAL RESULT: - Hiện thông báo lỗi: "Không thành công" + button [OK] để xác nhận - Không hiện thông báo lỗi MS05: "Có thể bạn nhập chưa đầy đủ hoặc sai thông tin" - Màn hình trả về hiển thị nội dung của trang [Tạo thông tin tuyển dụng] EXPECTED RESULT: - Hệ thống hiện thông báo LỖI MS05: "Có thể bạn nhập chưa đầy đủ hoặc sai thông tin" - Hiện thị button [OK] để xác nhận và tắt popup | System Test | Medium | Low | Oppened | 11/09/2023 | |  |
| BugModify - 12 | CHỈNH SỬA TIN TUYỂN DỤNG | Sai thông báo lỗi | STEPS: 1. Nhập nội dung cần chỉnh sửa vào các trường tương ứng - Mức lương: số nguyên âm (<0) 2. Click [CHỈNH SỬA] ACTUAL RESULT: - Hiện thông báo lỗi: "Không thành công" + button [OK] để xác nhận - Không hiện thông báo lỗi MS05: "Có thể bạn nhập chưa đầy đủ hoặc sai thông tin" - Màn hình trả về hiển thị nội dung của trang [Tạo thông tin tuyển dụng] EXPECTED RESULT: - Hệ thống hiện thông báo LỖI MS05: "Có thể bạn nhập chưa đầy đủ hoặc sai thông tin" - Hiện thị button [OK] để xác nhận và tắt popup | System Test | Medium | Low | Oppened | 11/09/2023 | |  |
| BugModify - 13 | CHỈNH SỬA TIN TUYỂN DỤNG | Sai thông báo lỗi | STEPS: 1. Nhập nội dung cần chỉnh sửa vào các trường tương ứng - Mức lương: số dương (>0) có dấu 2. Click [CHỈNH SỬA] ACTUAL RESULT: - Hiện thông báo lỗi: "Không thành công" + button [OK] để xác nhận - Không hiện thông báo lỗi MS05: "Có thể bạn nhập chưa đầy đủ hoặc sai thông tin" - Màn hình trả về hiển thị nội dung của trang [Tạo thông tin tuyển dụng] EXPECTED RESULT: - Hệ thống hiện thông báo LỖI MS05: "Có thể bạn nhập chưa đầy đủ hoặc sai thông tin" - Hiện thị button [OK] để xác nhận và tắt popup | System Test | Medium | Low | Oppened | 11/09/2023 | |  |

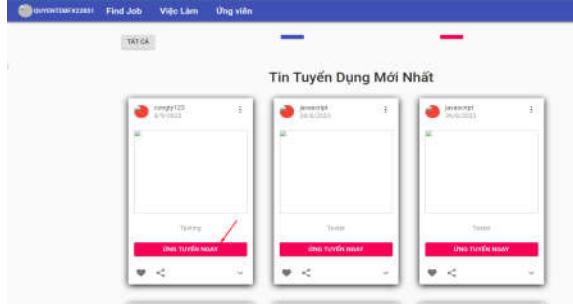
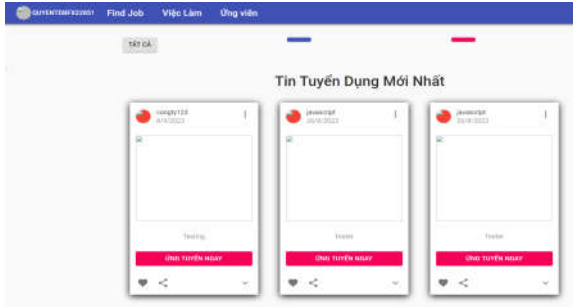
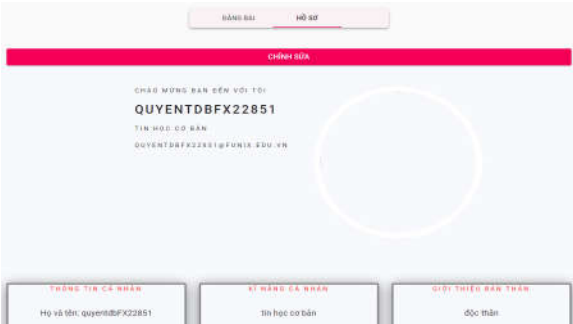
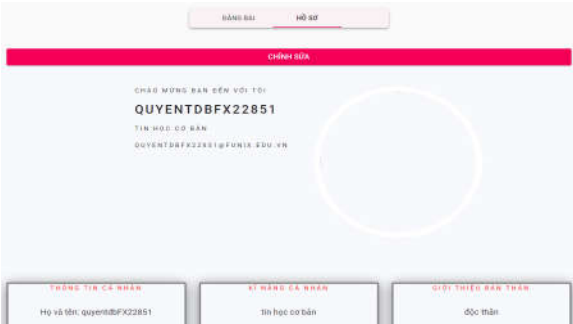
| | | | | | | | | | | |
|----------------|--------------------------|-----------------------------|--|-------------|---------|--------|---------|------------|--|---|
| BugModify - 14 | CHỈNH SỬA TIN TUYỂN DỤNG | Sai thông báo lỗi | STEPS: 1. Nhập nội dung cần chỉnh sửa vào các trường tương ứng - Mức lương: số nguyên dương (>0) không có dấu 2. Click [CHỈNH SỬA] ACTUAL RESULT: - Hiện thông báo lỗi: "Không thành công" + button [OK] để xác nhận - Không hiện thông báo MS01: "Thành công" - Màn hình trả về hiển thị nội dung của trang [Tạo thông tin tuyển dụng] EXPECTED RESULT: - Hệ thống hiện thông báo MS01: "Sửa thông tin thành công" - Hiện thị button [OK] để xác nhận | System Test | Medium | High | Oppened | 11/09/2023 | |  |
| BugModify - 15 | XÓA TIN TUYỂN DỤNG | Sai thông báo lỗi | STEPS: 1. Tại phần màn hình hiển thị danh sách các bài tuyển dụng đã tạo => Chọn bài đăng bất kỳ 2. Click chọn vào biểu tượng [XÓA] ACTUAL RESULT: - Hiện thông báo: "Xóa thành công" + button [OK] để xác nhận EXPECTED RESULT: - Hệ thống hiển thị thông báo MS03: "Tin đã được xóa thành công" - Hiện thị button [OK] để xác nhận và tắt popup | System Test | Medium | Low | Oppened | 11/09/2023 | |  |
| BugModify - 16 | XÓA TIN TUYỂN DỤNG | Lỗi hiển thị tin tuyển dụng | STEPS: 1. Tại popup thông báo "Xóa thành công" => Click button [OK] để xác nhận 2. Quan sát màn hình hiển thị ACTUAL RESULT: - Không tự động load lại trang web để cập nhật tin tuyển dụng vừa xóa khỏi danh sách trang EXPECTED RESULT: - Tin tuyển dụng vừa xóa không còn hiển thị trong danh sách | System Test | Serious | High | Oppened | 11/09/2023 | |  |
| BugModify - 17 | XÓA TIN TUYỂN DỤNG | Sai thông báo lỗi | STEPS: 1. Tắt mạng/ wifi 2. Tại popup thông báo "Xóa thành công" => Click button [OK] để xác nhận 3. Quan sát màn hình hiển thị ACTUAL RESULT: - Không thực hiện thao tác XÓA EXPECTED RESULT: - Hệ thống hiển thị thông báo MS04: "Không thể xóa tin" - Hiện thị button [OK] để xác nhận và tắt popup | System Test | Medium | Medium | Oppened | 11/09/2023 | |  |

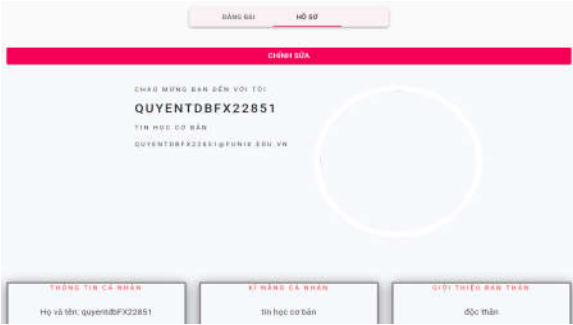
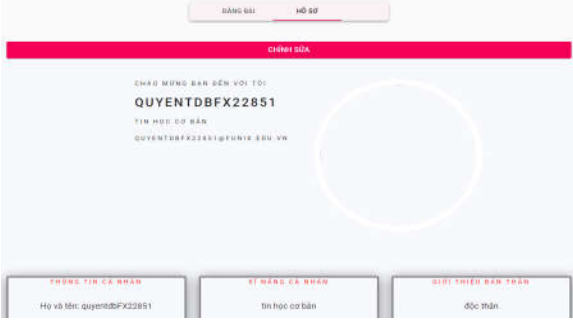
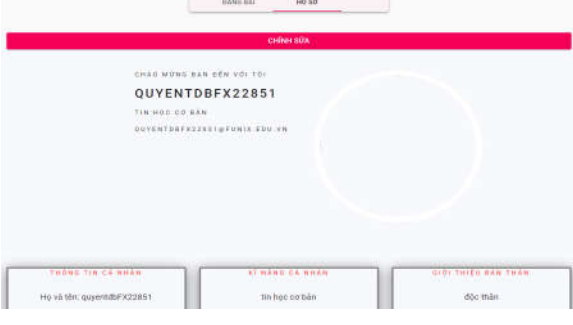
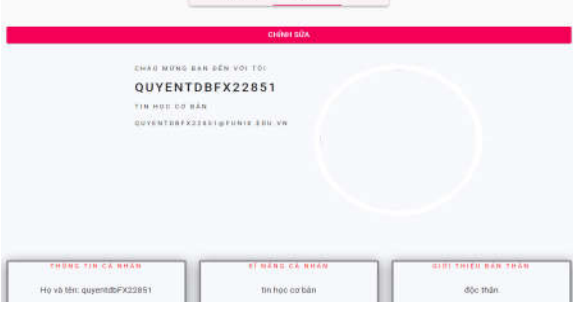
3.3 - XEM THÔNG TIN ỨNG VIÊN ĐÃ ỨNG TUYỂN - UC07

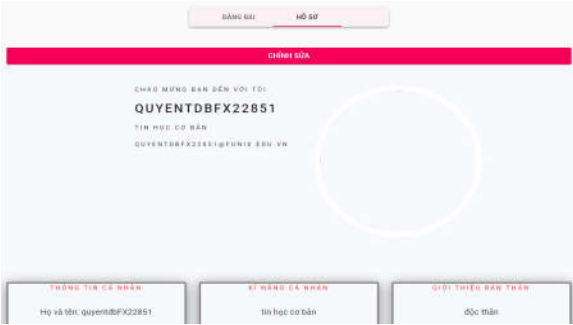
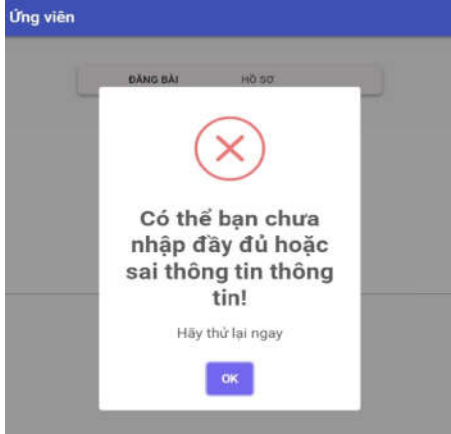
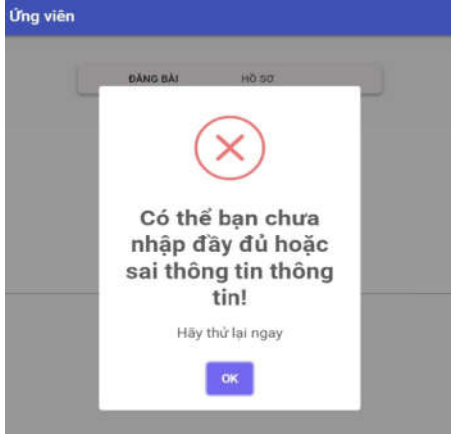
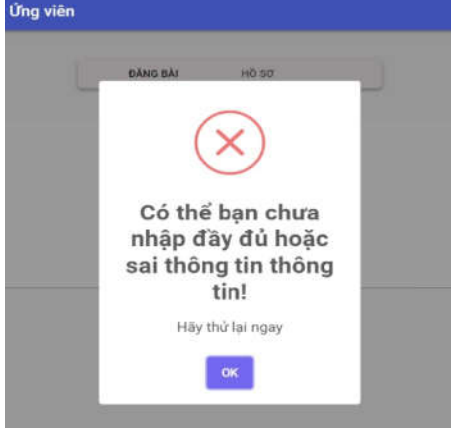
[illegible]

Bug list

| Defect ID | Module/Function | Title | Description | QC Activity | Severity | Priority | Status | Created Date | Assigned to | Corrective Action | Attachments |
|----------------------------------|---------------------|----------------------|---|-------------|----------|----------|---------|--------------|-------------|-------------------|---|
| 4.1 - ỨNG TUYỂN CÔNG VIỆC - UC08 | | | | | | | | | | | |
| BugApply - 1 | ỨNG TUYỂN CÔNG VIỆC | Lỗi sai chính tả | STEPS: 1. Tại giao diện chính hiển thị tài khoản Ứng viên đã đăng nhập 2. Click chọn tab [FIND JOB] ACTUAL RESULT: - Lỗi chính tả: "FIND JOB" thay vì là "TÌM VIỆC" - Tại mỗi tin tuyển dụng, không có tiêu đề "Xem chi tiết" để xem mô tả chi tiết về công việc EXPECTED RESULT: - Hệ thống chuyển sang trang hiển thị danh sách "Tin tuyển dụng mới nhất" - Hệ thống sẽ hiện thị danh sách các tin tuyển dụng kèm theo lựa chọn cho ứng viên bao gồm: "Chia sẻ ", "Ứng tuyển ngay", "Xem chi tiết" | System Test | Medium | Low | Oppened | 11/09/2023 | | |  |
| BugApply - 2 | ỨNG TUYỂN CÔNG VIỆC | Lỗi chuyển trang web | STEPS: 1. Tại giao diện trang hiển thị nội dung "Tin tuyển dụng mới nhất" => Chọn 1 tin tuyển dụng bất kỳ 2. Click chọn [Xem chi tiết] ACTUAL RESULT: - Không có tiêu đề [Xem chi tiết] ở mỗi tin tuyển dụng; thay vào đó là biểu tượng ở góc phải - bên dưới của tin tuyển dụng - Khi click biểu tượng sẽ xổ ra mô tả ngắn gọn về tin tuyển dụng; Không chuyển sang trang hiển thị mô tả chi tiết về công việc EXPECTED RESULT: - Hệ thống chuyển sang trang hiển thị nội dung mô tả chi tiết về công việc | System Test | Serious | High | Oppened | 11/09/2023 | | |  |
| BugApply - 3 | ỨNG TUYỂN CÔNG VIỆC | Lỗi hiện thông báo | STEPS: 1. Tắt mạng/ wifi 2. Tại giao diện hiển thị nội dung mô tả chi tiết về công việc => click [ỨNG TUYỂN] 3. Quan sát màn hình hiển thị ACTUAL RESULT: - Không thực hiện thao tác ỨNG TUYỂN - Không hiện thông báo "Thất bại" EXPECTED RESULT: - Hệ thống hiển thị thông báo ứng tuyển "Thất bại" - Hiện thị button [OK] để xác nhận và tắt popup | System Test | Medium | Medium | Oppened | 11/09/2023 | | |  |

| | | | | | | | | | | |
|---------------------------------------|---------------------|----------------------|---|-------------|---------|------|---------|------------|--|---|
| BugApply - 4 | ỨNG TUYỂN CÔNG VIỆC | Lỗi hiện thông báo | STEPS: 1. Tắt mạng/ wifi 2. Tại giao diện hiển thị nội dung trang "Tin tuyển dụng mới nhất" => chọn 1 tin tuyển dụng bất kỳ 3. Click [ỨNG TUYỂN NGAY] 4. Quan sát màn hình hiển thị ACTUAL RESULT: - Không thực hiện thao tác ỨNG TUYỂN - Không hiện thông báo "Thất bại" EXPECTED RESULT: - Hệ thống hiển thị thông báo ứng tuyển "Thất bại" - Hiển thị button [OK] để xác nhận và tắt popup | System Test | Medium | High | Oppened | 11/09/2023 | |  |
| BugApply - 5 | ỨNG TUYỂN CÔNG VIỆC | Lỗi chuyển trang web | STEPS: 1. Tại popup thông báo "Ứng tuyển thành công" => click button [OK] để xác nhận 2. Quan sát màn hình hiển thị ACTUAL RESULT: - Tắt popup thông báo - Không chuyển đến trang chi tiết hồ sơ của ứng viên - Vẫn hiển thị màn hình trang "Tin tuyển dụng mới nhất" EXPECTED RESULT: - Hệ thống chuyển đến trang chi tiết hồ sơ của ứng viên | System Test | Serious | High | Oppened | 11/09/2023 | |  |
| 4.2 - CHỈNH SỬA HỒ SƠ ỨNG VIÊN - UC09 | | | | | | | | | | |
| BugEdit - 1 | CHỈNH SỬA HỒ SƠ | Lỗi cập nhật dữ liệu | STEPS: 1. Tại popup nhập thông tin hồ sơ => nhập thông tin vào các trường dữ liệu được yêu cầu - bỏ trống trường [Họ tên] 2. Click [CHỈNH SỬA] ACTUAL RESULT: - Tắt popup và không hiện bất kỳ thông báo gì - Trang hồ sơ ứng viên không hiển thị bất kỳ thông tin chi tiết nào về ứng viên EXPECTED RESULT: - Hệ thống hiển thị thông báo MS02: "Ứng viên sửa thông tin thất bại" - Hiển thị button [OK] để xác nhận và tắt popup | System Test | Medium | High | Oppened | 11/09/2023 | |  |
| BugEdit - 2 | CHỈNH SỬA HỒ SƠ | Lỗi cập nhật dữ liệu | STEPS: 1. Tại popup nhập nội dung => nhập thông tin vào các trường dữ liệu được yêu cầu - bỏ trống trường [Số điện thoại] 2. Click [CHỈNH SỬA] ACTUAL RESULT: - Tắt popup và không hiện bất kỳ thông báo gì - Trang hồ sơ ứng viên không hiển thị bất kỳ thông tin chi tiết nào về ứng viên EXPECTED RESULT: - Hệ thống hiển thị thông báo MS02: "Ứng viên sửa thông tin thất bại" - Hiển thị button [OK] để xác nhận và tắt popup | System Test | Serious | High | Oppened | 11/09/2023 | |  |

| | | | | | | | | | | |
|-------------|-----------------|----------------------|---|-------------|---------|------|---------|------------|--|---|
| BugEdit - 3 | CHỈNH SỬA HỒ SƠ | Lỗi cập nhật dữ liệu | STEPS: 1. Tại popup nhập nội dung => nhập thông tin vào các trường dữ liệu được yêu cầu - bỏ trống trường [Email] 2. Click [CHỈNH SỬA] ACTUAL RESULT: - Tắt popup và không hiện bất kỳ thông báo gì - Trang hồ sơ ứng viên không hiển thị bất kỳ thông tin chi tiết nào về ứng viên EXPECTED RESULT: - Hệ thống hiển thị thông báo MS02: "Ứng viên sửa thông tin thất bại" - Hiện thị button [OK] để xác nhận và tắt popup | System Test | Serious | High | Oppened | 11/09/2023 | |  |
| BugEdit - 4 | CHỈNH SỬA HỒ SƠ | Lỗi cập nhật dữ liệu | STEPS: 1. Tại popup nhập nội dung => nhập thông tin vào các trường dữ liệu được yêu cầu - bỏ trống trường [Ngày sinh] 2. Click [CHỈNH SỬA] ACTUAL RESULT: - Tắt popup và không hiện bất kỳ thông báo gì - Trang hồ sơ ứng viên không hiển thị bất kỳ thông tin chi tiết nào về ứng viên EXPECTED RESULT: - Hệ thống hiển thị thông báo MS02: "Ứng viên sửa thông tin thất bại" - Hiện thị button [OK] để xác nhận và tắt popup | System Test | Serious | High | Oppened | 11/09/2023 | |  |
| BugEdit - 5 | CHỈNH SỬA HỒ SƠ | Lỗi cập nhật dữ liệu | STEPS: 1. Tại popup nhập nội dung => nhập thông tin vào các trường dữ liệu được yêu cầu - bỏ trống trường [Giới tính] 2. Click [CHỈNH SỬA] ACTUAL RESULT: - Tắt popup và không hiện bất kỳ thông báo gì - Trang hồ sơ ứng viên không hiển thị bất kỳ thông tin chi tiết nào về ứng viên EXPECTED RESULT: - Hệ thống hiển thị thông báo MS02: "Ứng viên sửa thông tin thất bại" - Hiện thị button [OK] để xác nhận và tắt popup | System Test | Serious | High | Oppened | 11/09/2023 | |  |
| BugEdit - 6 | CHỈNH SỬA HỒ SƠ | Lỗi cập nhật dữ liệu | STEPS: 1. Tại popup nhập nội dung => Không nhập thông tin vào các trường dữ liệu được yêu cầu 2. Click [CHỈNH SỬA] ACTUAL RESULT: - Tắt popup và không hiện bất kỳ thông báo gì - Trang hồ sơ ứng viên không hiển thị bất kỳ thông tin chi tiết nào về ứng viên EXPECTED RESULT: - Hệ thống hiển thị thông báo MS02: "Ứng viên sửa thông tin thất bại" - Hiện thị button [OK] để xác nhận và tắt popup | System Test | Serious | High | Oppened | 11/09/2023 | |  |

| | | | | | | | | | | |
|---|-------------------|----------------------|--|-------------|---------|--------|---------|------------|--|---|
| BugEdit - 7 | CHỈNH SỬA HỒ SƠ | Lỗi cập nhật dữ liệu | STEPS: 1. Tại popup nhập nội dung => Nhập thông tin vào các trường dữ liệu được yêu cầu 2. Click [CHỈNH SỬA] ACTUAL RESULT: - Tắt popup và không hiện bất kỳ thông báo gì - Trang hồ sơ ứng viên không hiển thị bất kỳ thông tin chi tiết nào về ứng viên EXPECTED RESULT: - Hệ thống hiển thị thông báo MS02: "Ứng viên sửa thông tin thất bại" - Hiện thị button [OK] để xác nhận và tắt popup | System Test | Serious | High | Oppened | 11/09/2023 | |  |
| 4.3 - ỨNG VIÊN ĐĂNG BÀI TÌM VIỆC - UC10 | | | | | | | | | | |
| BugUppost - 1 | ĐĂNG BÀI TÌM VIỆC | Sai thông báo lỗi | STEPS: 1. Tại giao diện nhập nội dung cho bài viết => nhập nội dung cho các trường thông tin được yêu cầu - bỏ trống [Tên công việc] 2. Click [TAO] ACTUAL RESULT: - Hiện thông báo lỗi "Có thể bạn chưa nhập đầy đủ hoặc sai thông tin thông tin" - Lỗi chính tả trong thông báo hiển thị - Không hiện thông báo Lỗi MS02 EXPECTED RESULT: - Hệ thống hiển thị thông báo MS02: "Không thể tạo bài viết" - Hiện thị button [OK] để xác nhận và tắt popup | System Test | Medium | Medium | Oppened | 11/09/2023 | |  |
| BugUppost - 2 | ĐĂNG BÀI TÌM VIỆC | Sai thông báo lỗi | STEPS: 1. Tại giao diện nhập nội dung cho bài viết => nhập nội dung cho các trường thông tin được yêu cầu - bỏ trống [Kinh nghiệm] 2. Click [TAO] ACTUAL RESULT: - Hiện thông báo lỗi "Có thể bạn chưa nhập đầy đủ hoặc sai thông tin thông tin" - Lỗi chính tả trong thông báo hiển thị - Không hiện thông báo Lỗi MS02 EXPECTED RESULT: - Hệ thống hiển thị thông báo MS02: "Không thể tạo bài viết" - Hiện thị button [OK] để xác nhận và tắt popup | System Test | Medium | Medium | Oppened | 11/09/2023 | |  |
| BugUppost - 3 | ĐĂNG BÀI TÌM VIỆC | Sai thông báo lỗi | STEPS: 1. Tại giao diện nhập nội dung cho bài viết => nhập nội dung cho các trường thông tin được yêu cầu - bỏ trống [Học vấn] 2. Click [TAO] ACTUAL RESULT: - Hiện thông báo lỗi "Có thể bạn chưa nhập đầy đủ hoặc sai thông tin thông tin" - Lỗi chính tả trong thông báo hiển thị - Không hiện thông báo Lỗi MS02 EXPECTED RESULT: - Hệ thống hiển thị thông báo MS02: "Không thể tạo bài viết" - Hiện thị button [OK] để xác nhận và tắt popup | System Test | Medium | Medium | Oppened | 11/09/2023 | |  |

[illegible]