

Desarrollo de Portafolio personal

Andrés Felipe Rincón Gracia

Politécnico internacional

Programación web 0547_SOFN1-1TS (2022-3T)

Darmabel Orozco Alvarez

Tabla de contenido

Introducción	3
Objetivos:	4
Generales:	4
Específicos	4
Alcance	5
Justificación	6
Mockups	9

Introducción

El mercado laboral es cada vez más competido y hoy en día no es suficiente una buena hoja de vida para conseguir una buena oportunidad laboral. Es de vital importancia, sobre todo en el sector de la tecnología, tener un excelente portafolio en el cual podamos mostrar todo aquello que somos capaces de desarrollar y hemos desarrollado con el tiempo.

En este trabajo se verá cómo se puede desarrollar un portafolio ganador para poder ser contratado en este competido y a la vez lucrativo sector de la tecnología.

Objetivos:**Generales:**

Crear un portafolio ganador para poder resaltar entre cientos de perfiles similares para poder conseguir oportunidades laborales mucho más rentables.

Específicos

- Desarrollar un hero banner llamativo para que dé una buena primera buena impresión en el sitio.
- Planear un buen sitio web, con ayuda de herramientas en línea y mockups.
- Desarrollar un diseño llamativo y bonito para los usuarios que ingresen al sitio.
- Crear un formulario de contacto para poder recibir las solicitudes por parte de los posibles entrevistadores o contratos.
- Maquetar los diseños creados en el sitio web de la forma más cercana al prototipo.

Alcance

El sitio web va a estar dirigido a empresas y posibles clientes para nuestras habilidades de desarrollo web. Es ideal que el sitio esté publicado junto con nuestro currículum y en plataformas de trabajo.

Justificación

Este trabajo se crea puesto que el mercado laboral exige tener un excelente portafolio, el cual es la carta de presentación más efectiva frente a posibles contratos de trabajo.

No solamente es importante tener un buen portafolio para ayudarnos a mostrar nuestras habilidades, sino que es la mejor oportunidad de mostrar nuestra experiencia laboral incluso antes de conseguir nuestro primer trabajo. Esto es una posibilidad que solo se nos brinda con ayuda de un portafolio en este sector de la tecnología.

Vivimos en una época privilegiada, que permite mostrar nuestro talento y hace que las empresas contraten a los mejores y nosotros tengamos la oportunidad de demostrar experiencia antes de nuestro primer trabajo.

Descripción

Este portafolio va a contener 5 vistas en las cuales el usuario podrá navegar para buscar la información que él requiera.

Con la filosofía de “menos es más” se tomará un diseño minimalista para nuestro portafolio. Con un tema neón utilizando colores verde y azul neón contrastando con una base de negro y blanco.

El sitio contará con una barra de navegación básica con enlaces con iconos traídos desde un recurso online llamado ionicons. Así mismo un footer muy minimalista con nuestro nombre y el año de creación del portafolio.

- En la vista inicial es decir el index.html vamos a ver nuestro perfil profesional. Esta página será llamada perfil. Allí veremos un hero banner llamativo, un perfil profesional, un recuento de las tecnologías que dominamos, preguntas frecuentes que nos pueden hacer en entrevistas laborales y nuestras skills.
- En la siguiente vista veremos un recorrido con las tecnologías que manejamos mostrando los proyectos más relevantes en una elegante vista de cards. La idea es mostrar máximo tres cards por tecnología, dejando mostrar sólo lo más relevante. Luego mostrar en una vista de tabla los proyectos básicos de tal forma que puedan ser vistos pero que se dejen los proyectos más importantes al inicio.
- La siguiente vista sería una lista con imágenes o íconos en tres columnas con nuestra posible experiencia laboral y estudios certificados, de tal forma que el usuario que ingrese pueda descargar o ver los certificados y experiencia por nuestra parte.

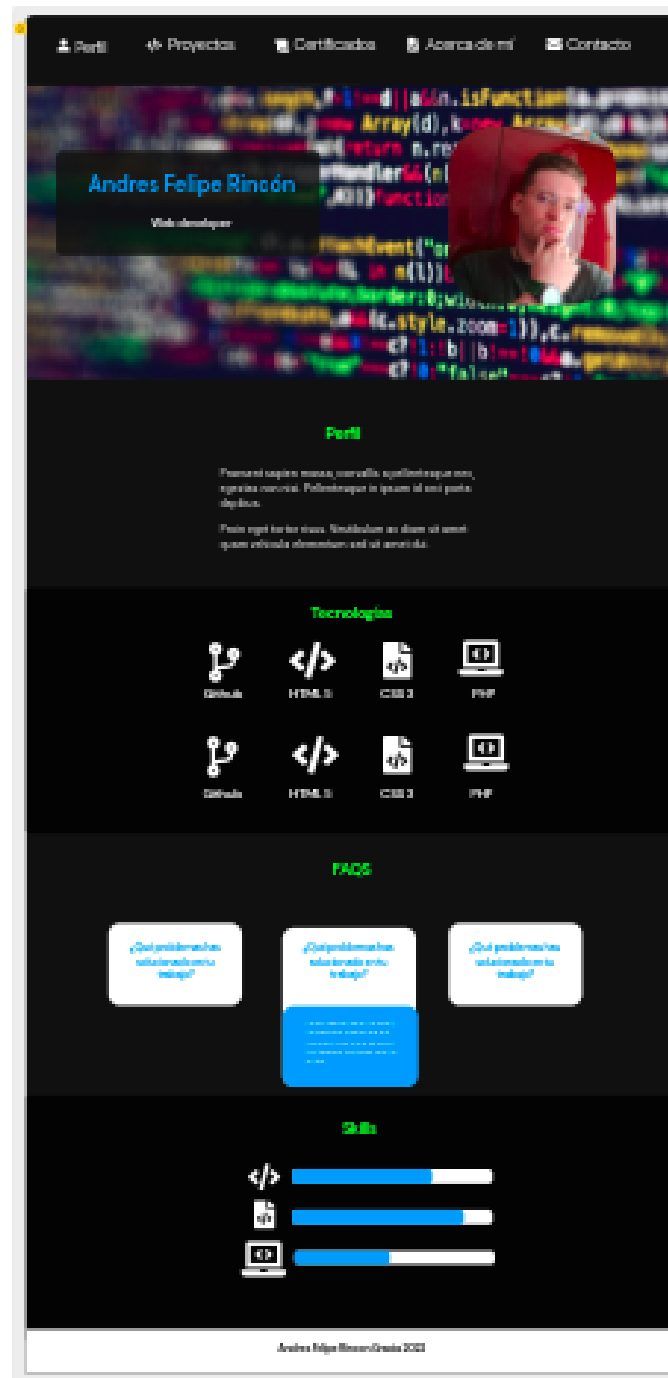
- En la siguiente vista veremos información personal de contacto como correo, teléfono y país y ciudad de residencia. Luego con pequeños artículos con conocimientos propios y con información de nuestra vida y forma de ser como personas.
- Por último, tendremos el formulario de contacto para recibir solicitudes por parte de nuestros clientes o posibles reclutadores.

Para todas las páginas anteriores su nombre de documento y título será el mismo.

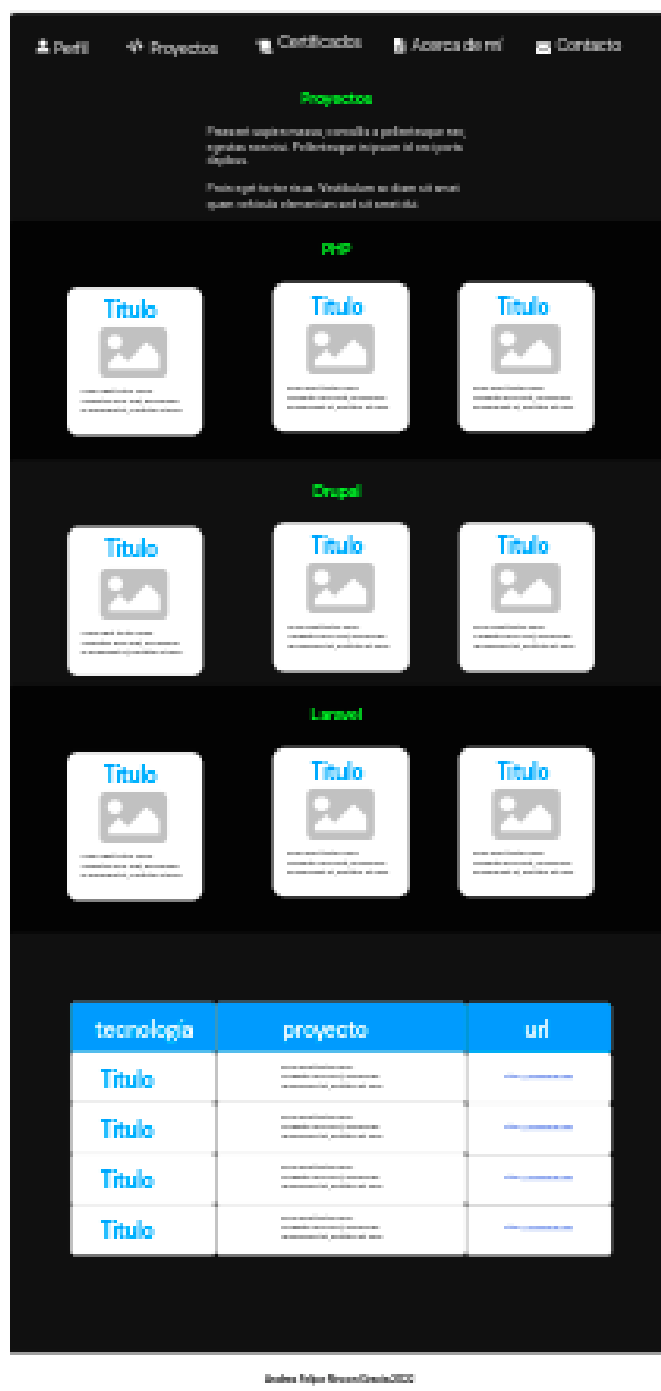
Mockups

Para ver este prototipo online ingrese a: <https://app.uizard.io/p/8e46dd98>

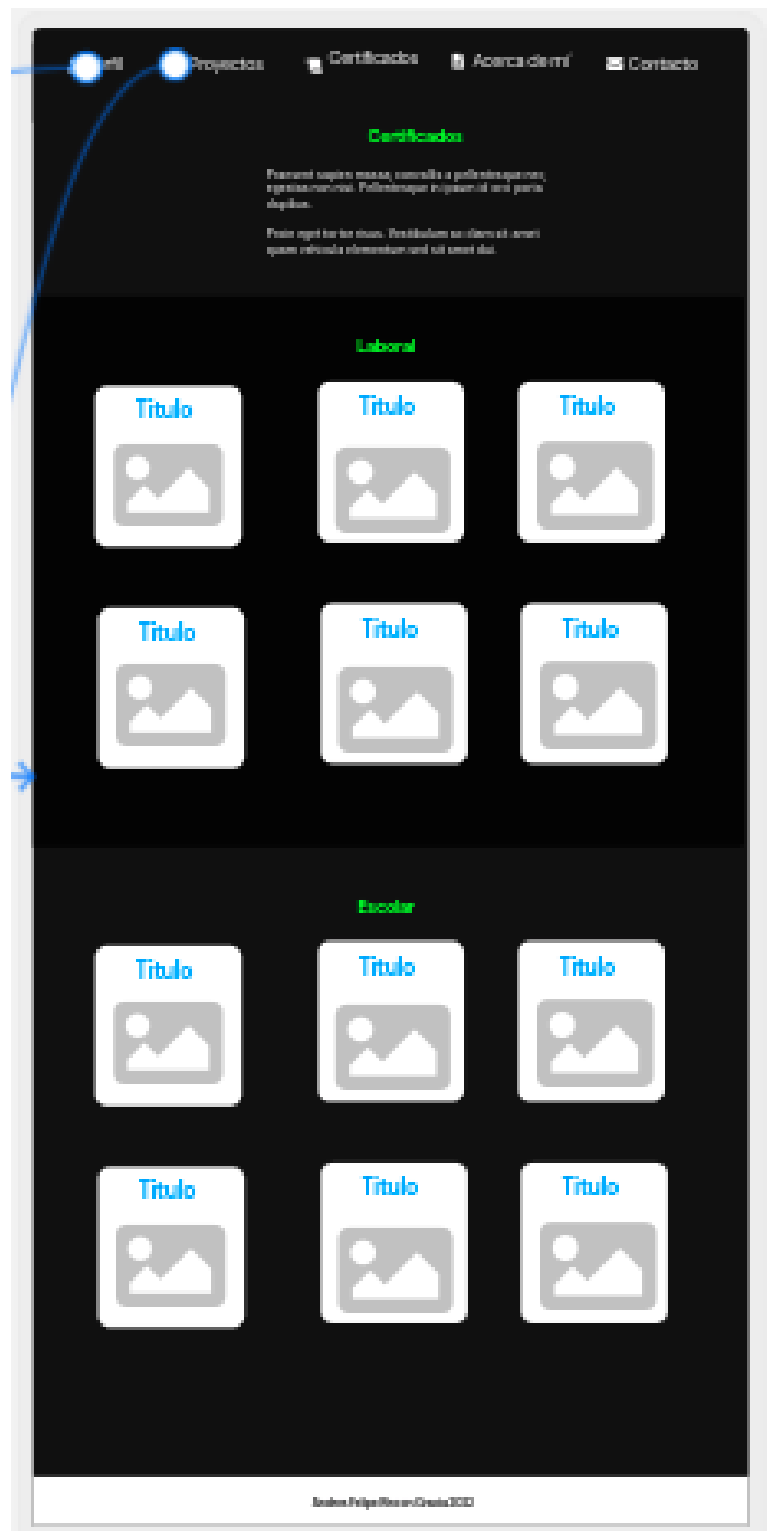
- Index.html



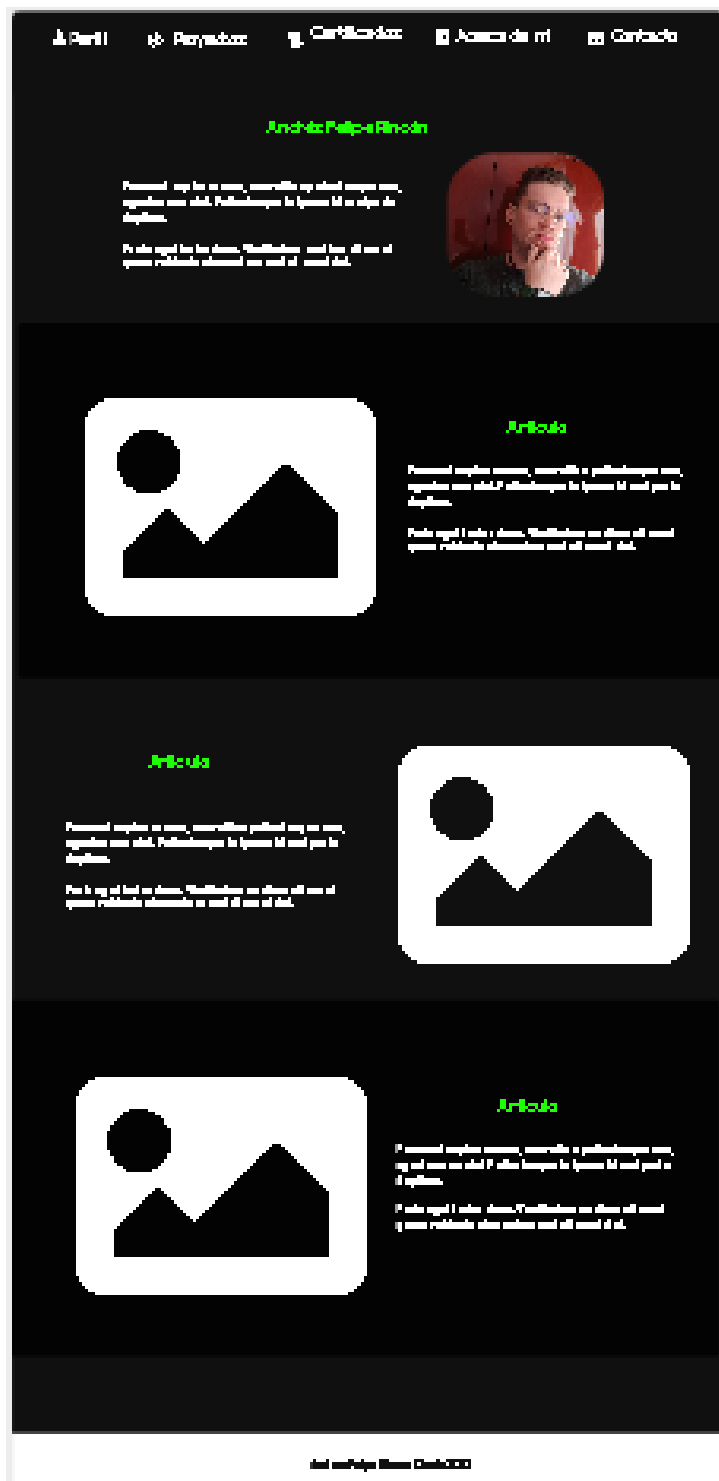
- Proyectos.html



- Certificados.html



- About.html



- Contacto.html

[Perfil](#) [Proyectos](#) [Certificados](#) [Acerca de mí](#) [Contacto](#)

Contactenos

Præsent sapien massa, convallis a pellentesque nec, egestas non nisi. Pellentesque in ipsum id orci porta dapibus.

Proin eget tortor risus. Vestibulum ac diam sit amet quam vehicula elementum sed sit amet dui.