



Pruebas automatizadas Selenium IDE

❖ Prueba de Registro de usuario con cuenta ya creada:

Selenium IDE - Dhart

Project: Dhart

Executing ▾

Run all tests Ctrl+Shift+R 73

	Command	Target	Value
13	✓ type	id=confirmPass	123456
14	✓ click	id=conditions	
15	✓ click	css=py-2	
16	✓ click	css=swal2-confirm	
17	✓ click	css=html	

Command: //

Target:

Value:

Description:

Runs: 1 Failures: 0

Log	Reference
11. type on id=password with value 123456 OK	17:43:01
12. click on id=confirmPass OK	17:43:02
13. type on id=confirmPass with value 123456 OK	17:43:03
14. click on id=conditions OK	17:43:04
15. click on css=py-2 OK	17:43:05
16. click on css=swal2-confirm OK	17:43:06
17. click on css=html OK	17:43:07
'Registro' completed successfully	17:43:08



Hacemos de tu espacio una Obra Maestra

Crear cuenta

Nombre Apellido

Correo electrónico

Contraseña

Confirmar contraseña

☐ Estoy de acuerdo con los [términos y condiciones](#).

Registrarte

¿Ya tienes una cuenta? [Iniciar sesión](#)



© 2023



Pruebas automatizadas Selenium IDE

Crear cuenta

Nombre

Apellido

Estefania

Bermudez

Correo electrónico

tefyberal09@gmail.com

Contraseña

.....

Confirmar contraseña

☐ Estoy de acuerdo con los [términos y condiciones](#).

Registrarte

[¿Ya tienes una cuenta? Iniciar sesión](#)

Crear cuenta

Nombre

Apellido

Estefania

Bermudez

Correo electrónico

tefyberal09@gmail.com

Contraseña


.....

Confirmar contraseña

☐ Estoy de acuerdo con los [términos y condiciones](#).

Registrarte

[¿Ya tienes una cuenta? Iniciar sesión](#)



Oops... Se produjo un problema

Ya existe una cuenta con esta dirección de correo

OK



Pruebas automatizadas Selenium IDE

❖ Prueba de login sin validar correo electrónico:

Selenium IDE - Dhart*

Project: Dhart*

Tests +

Search tests...

Login con validación

✓ Login sin validación*

✓ Registro

Command	Target	Value
5 ✓ type	id=email	tefyberal09@gmail.com
6 ✓ click	id=password	
7 ✓ type	id=password	123456
8 ✓ click	css=_inputButtonT_1u49e_29	
9 ✓ click	css=Toastify__close-button > svg	

Command open

Target /

Value

Description

Log Reference

3. Trying to find css=a:nth-child(2) > .bg-neutral-400... OK 18:00:55

4. click on id=email OK 18:00:57

5. type on id=email with value tefyberal09@gmail.com OK 18:00:57


6. click on id=password OK 18:00:57

7. type on id=password with value 123456 OK 18:00:57

8. click on css=_inputButtonT_1u49e_29 OK 18:00:57

9. Trying to find css=Toastify__close-button > svg... OK 18:00:58

Login completed successfully 18:00:58

Hacemos de tu espacio una Obra MaestraCrear cuenta

Iniciar Sesión

Correo Electrónico

tefyberal09@gmail.com

Contraseña


.....

Ingresar

¿Aún no tienes cuenta? [Regístrate](#)



Pruebas automatizadas Selenium IDE

 Hacemos de tu espacio una

¡Se produjo un error! No pudimos encontrar una cuenta con los datos ingresados

Crear cuenta

Iniciar Sesión

Correo Electrónico

tefyberal09@gmail.com

Contraseña

.....

Ingresar

¿Aún no tienes cuenta? [Regístrate](#)

❖ Inicio de sesión con validación de correo electrónico:

Selenium IDE - Dhart*

Project: Dhart*

Tests + [Run] [Stop] [Refresh] [Clear]

Search tests... Run current test Ctrl+R

	Command	Target
✓ Login con validación*		
✓ Login sin validación*	7 ✓ type	id=password
✓ Registro	8 ✓ click	css=_inputButtonT_1u49e_29
	9 ✓ click	css=.text-amber-500:nth-child(2)
	10 ✓ click	css=.hover13Atext-amber-500
	11 ✓ mouse over	css=a:nth-child(2) > .bg-neutral-400
	12 ✓ mouse out	css=a:nth-child(2) > .bg-neutral-400

Command

Target

Value

Description

Log

Reference

8. click on css=_inputButtonT_1u49e_29 OK

9. Trying to find css=.text-amber-500:nth-child(2)... OK

10. click on css=.hover13Atext-amber-500 OK


11. Trying to find css=a:nth-child(2) > .bg-neutral-400... OK

12. mouseOut on css=a:nth-child(2) > .bg-neutral-400 OK

'Login con validación' completed successfully




Pruebas automatizadas Selenium IDE

Confirmación de registro  Inbox x



dhart.connect@gmail.com
to me ▾

 Spanish ▾ > English ▾ [Translate message](#)

Para confirmar tu cuenta, por favor haz clic aquí: <http://localhost:8081/api/auth/confirm-account?token=cd19e5c2-7876-4431-aea5-fd1e18c3ffaf>

 Reply

 Forward

Cuenta verificada con éxito


¡Tu cuenta ha sido verificada correctamente!

Gracias por registrarte. ¡Disfruta de todas las funcionalidades de nuestro sitio!





Pruebas automatizadas Selenium IDE

Hacemos de tu espacio una Obra MaestraCrear cuenta

Iniciar Sesión

Correo Electrónico


tefyberal09@gmail.com


Contraseña

.....

Ingresar

¿Aún no tienes cuenta? [Regístrate](#)

Hacemos de tu espacio una

 ¡Ha cerrado sesión con éxito!

Crear cuenta

Iniciar Sesión

Correo Electrónico

tefyberal09@gmail.com

Contraseña

.....

Ingresar

¿Aún no tienes cuenta? [Regístrate](#)



Pruebas automatizadas Selenium IDE

Registro exitoso ➔ Inbox x



dhart.connect@gmail.com

to me ▼



Spanish ▼



English ▼

[Translate message](#)

¡Hola Estefania!

¡Felicitaciones! Tu registro ha sido exitoso. Ahora puedes iniciar sesión en tu cuenta recién creada. Haz clic en el siguiente enlace para iniciar sesión:

<http://localhost:5173/Login>

Si tienes alguna pregunta o necesitas ayuda, no dudes en contactarnos.

¡Gracias por unirte a nuestra aplicación!

Saludos,

El equipo de la aplicación

❖ Crear categoría con errores: (BUG)

Selenium IDE - Dhart Rent*

Project: Dhart Rent*

Executing ▼

Run current test Ctrl+R

	Command	Target	Value
2	✓ set window size	943x679	
3	✓ click	id=title	
4	✓ type	id=title	Libros
5	✓ click	id=imagen	
6	✗ type	id=imagen	C:\fakepath\Screenshot 2023-06-21 153010.png
7	click	id=description	
8	type	id=description	Los libros son muy bonitos

Command: //

Target:

Value:

Description:

Runs: 1 Failures: 1

Log Reference

3. click on id=title OK 10

4. type on id=title with value Libros OK 10

5. click on id=imagen OK 10

6. type on id=imagen with value C:\fakepath\Screenshot 2023-06-21 153010.png Failed: 10
["code":-32000,"message":"Not allowed"]

'Categorías' ended with 1 error(s) 10



Pruebas automatizadas Selenium IDE

❖ Crear una reserva sin autenticación del usuario:

Selenium IDE - Dhart rent*

Project: Dhart rent*

Tests ▾ +

Search tests... 🔍

http://localhost:5173

	Command	Target
1	✓ open	/
2	✓ set window size	1936x1048
3	✓ mouse over	css=w-full:nth-child(3) > .h-full > #imagen
4	✓ mouse out	css=w-full:nth-child(3) > .h-full > #imagen
5	✓ click	linkText=Ver más
6	✓ click	css=h-9

Command: open // [X]

Target: / [X] 🔍

Value:

Description:

Log Reference

- 2. setWindowSize on 1936x1048 OK
- 3. Trying to find css=w-full:nth-child(3) > .h-full > #imagen... OK
- 4. mouseOut on css=w-full:nth-child(3) > .h-full > #imagen OK
- 5. click on linkText=Ver más OK
- 6. Trying to find css=h-9... OK

'reserva sin autenticación' completed successfully

