

Rapport de la Situation Epidémiologique

Guinée, Epidémie de la Fièvre Hémorragique Ebola

Situation au 07 Octobre 2014 à 18h00

Points saillants:

❖ Pour la journée du **07 Oct 2014**, la situation épidémiologique se présente comme suit:

- + **35** nouveaux cas confirmés ont été enregistrés sur l'ensemble du pays ;
- + **145** malades dont **118** confirmés et **27** suspects en attente de résultats de laboratoire sont hospitalisés dans les centres de traitement de Conakry et Guéckédou, ainsi que dans le centre de transit de Macenta;
- + **Situation par localité à ce jour :**
 - ✓ **Guéckédou** : **00** nouveau cas confirmé enregistré. Au CTE, **58** malades confirmés dont Guéckédou 03, Macenta 30, N'Zérékoré 14, Kérouané 06 et Lola 05 et 06 suspects (01 Macenta, 02 Guéckédou, 01 Kérouané et 03 de N'zérékoré).
 - ✓ **Conakry** : **00** nouveau cas confirmé. Au CTE, **57** malades dont **36** confirmés et **21** suspects sont hospitalisés;
 - ✓ **Macenta** : **13** nouveaux cas confirmés enregistrés; **27** cas confirmés sont au Centre de transit.
 - ✓ **Coyah** : **11** nouveaux cas confirmés
 - ✓ **Kerouane** : **06** nouveaux cas confirmés
 - ✓ **Lola** : **02** nouveaux cas confirmés
 - ✓ **N'Zérékoré** : **02** nouveaux cas confirmés
 - ✓ **Dabola** : **01** nouveau cas confirmé

NB : Les autres foyers n'ont notifié aucun nouveau cas.

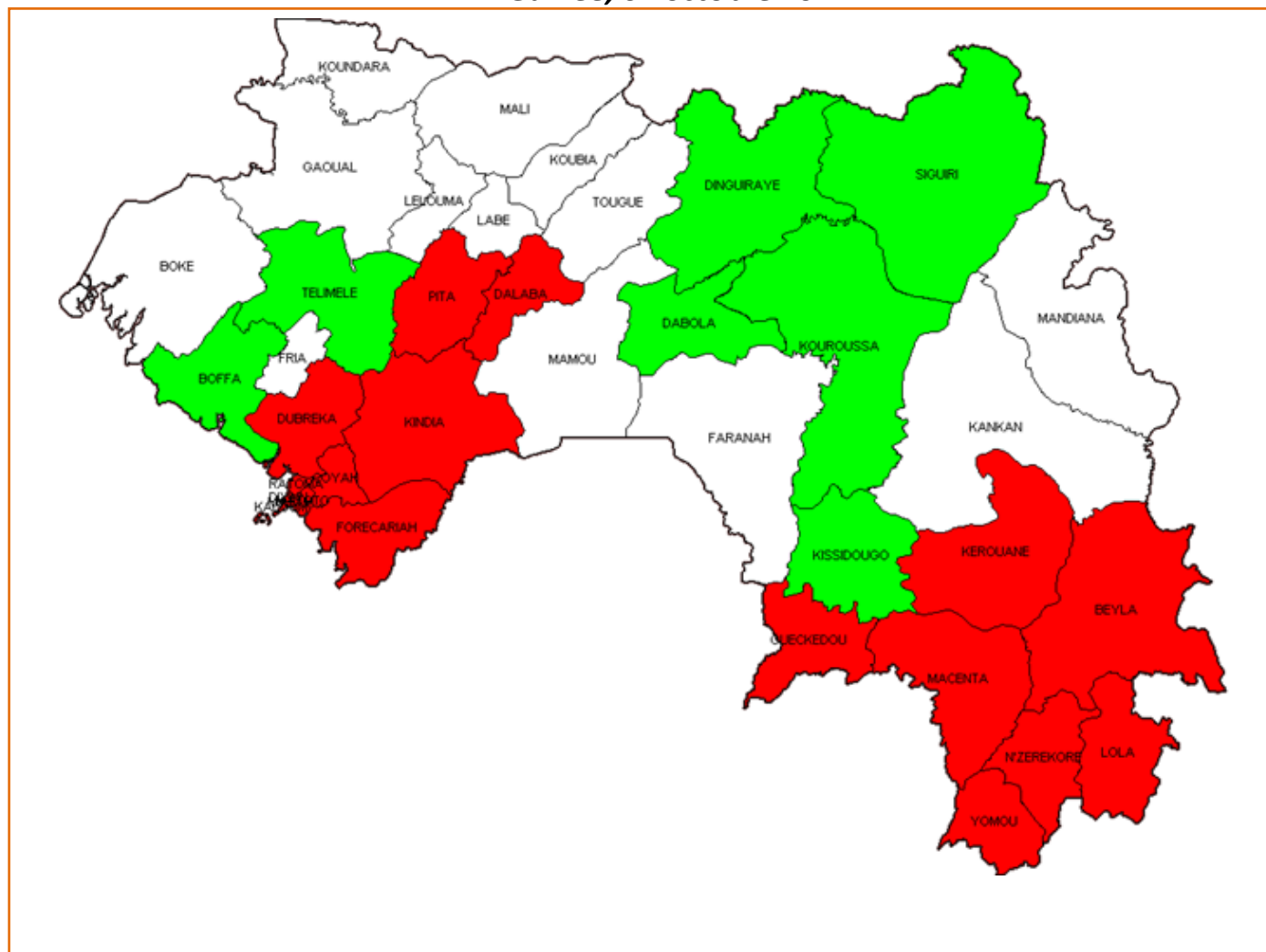
❖ Depuis le début de l'épidémie, le cumul des cas est de **1097** cas confirmés avec **598** décès confirmés.

Il faut noter que la mise à jour de la base des données se poursuit quotidiennement.

Guinée 07/10/2014 18:00

| Classification épidémiologique | Nombre | Décédé | Vivant | Statut inconnu |
|--------------------------------|--------|---------------|----------------------------------|----------------|
| Confirmé | 1097 | 598 (54,5 %) | 499 (45,5 %) | 0 (0,0 %) |
| Probable | 180 | 180 (100,0 %) | 0 (0,0 %) (sur investigation) | 0 (0,0 %) |
| Suspect | 73 | 0 (0,0 %) | 73 (100,0 %) (sur investigation) | 0 (0,0 %) |
| Total | 1350 | 778 (57,6 %) | 572 (42,4 %) | 0 (0,0 %) |

Districts sanitaires touchés par la FHV-Ebola,
Guinée, 07 octobre 2014



Foyers calmes : Boffa, Dabola, Dingiraye, Kouroussa, Siguiri et Télimélé

Foyers actifs : Conakry, Forécariah, Guéckédou, Macenta, Pita,
Nzérékoré, Dubréka, Yomou, Kérouané, Dalaba, Kindia, Beyla, Lola

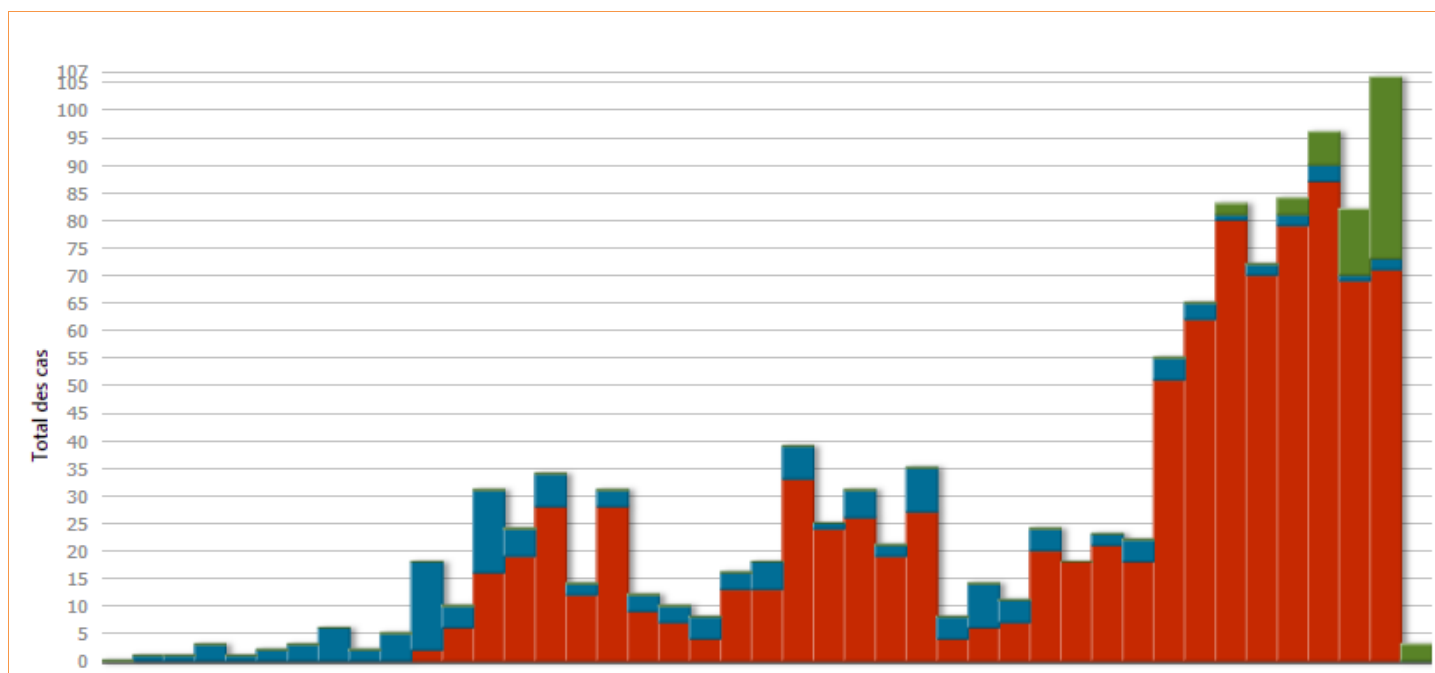


| Données épidémiologiques, Ebola_Guinée | | 07/10/2014 | | | | | | | | | | | | | | | | | | | | |
|--|--------|------------|-----------|-----------|--------|-------------|------------|------------|------------|------------|------------|------------|-----------|-----------|-----------|------------|-----------|-----------|-----------|------------|------------|-----------|
| Description | Totals | Conakry | Gueckedou | Macenta | Dabola | Kissidougou | Dinguiraye | Telimele | Boffa | Kouroussa | Siguiri | Pita | Nzérékoré | Yomou | Dubréka | Forécariah | Kerouane | Coyah | Dalaba | Beyla | Kindia | Lola |
| Nouveaux cas enregistrés ce jour* | | | | | | | | | | | | | | | | | | | | | | |
| Nouveaux Cas suspects | 11 | | 1 | 2 | | | | | | | | | 3 | | | | 2 | 3 | | | | |
| Nouveaux Cas Probables | 0 | | | | | | | | | | | | | | | | | | | | | |
| Nouveaux Cas confirmés | 35 | | | 13 | 1 | | | | | | | | 2 | | | | 6 | 11 | | | | 2 |
| Total des nouveaux cas enregistrés ce jour | 46 | 0 | 1 | 15 | 1 | 0 | 0 | 0 | 0 | 0 | 0 | 0 | 5 | 0 | 0 | 0 | 8 | 14 | 0 | 0 | 0 | 2 |
| Cumul des cas | | | | | | | | | | | | | | | | | | | | | | |
| Total des Cas suspects | 73 | 21 | 6 | 30 | 0 | 0 | 0 | 0 | 0 | 0 | 0 | 1 | 6 | 0 | 0 | 3 | 2 | 3 | 0 | 0 | 0 | 1 |
| Total des Cas Probables | 180 | 10 | 112 | 19 | 3 | 5 | 1 | 3 | 5 | 2 | 0 | 1 | 17 | 0 | 0 | 2 | 0 | 0 | 0 | 0 | 0 | 0 |
| Total des Cas confirmés | 1097 | 185 | 249 | 434 | 2 | 3 | 0 | 23 | 19 | 2 | 6 | 7 | 47 | 11 | 21 | 11 | 31 | 28 | 8 | 2 | 1 | 7 |
| Cumul (des cas confirmés, probables et suspects) | 1350 | 216 | 367 | 483 | 5 | 8 | 1 | 26 | 24 | 4 | 6 | 9 | 70 | 11 | 21 | 16 | 33 | 31 | 8 | 2 | 1 | 8 |
| Total des cas suspects classés non-cas | 1010 | 382 | 276 | 198 | 3 | 7 | 0 | 18 | 20 | 2 | 9 | 18 | 16 | 4 | 20 | 13 | 9 | 6 | 1 | 0 | 4 | 4 |
| Décès | | | | | | | | | | | | | | | | | | | | | | |
| Nouveaux décès enregistrés ce jour * | 8 | 2 | | 4 | 1 | | | | | | | | 1 | | | | | | | | | |
| Total des décès suspects | 0 | 0 | 0 | 0 | 0 | 0 | 0 | 0 | 0 | 0 | 0 | 0 | 0 | 0 | 0 | 0 | 0 | 0 | 0 | 0 | 0 | 0 |
| Total des décès probables | 180 | 10 | 112 | 19 | 3 | 5 | 1 | 3 | 5 | 2 | 0 | 1 | 17 | 0 | 0 | 2 | 0 | 0 | 0 | 0 | 0 | 0 |
| Total des décès confirmés | 598 | 74 | 189 | 251 | 1 | 3 | 0 | 7 | 11 | 2 | 3 | 2 | 19 | 5 | 7 | 7 | 7 | 5 | 1 | 2 | 0 | 2 |
| Cumul des deces (suspects, probables et confirmés) | 778 | 85 | 301 | 270 | 4 | 8 | 1 | 10 | 16 | 4 | 3 | 3 | 36 | 5 | 7 | 9 | 7 | 5 | 0 | 0 | 0 | 0 |
| Taux de letalité des cas confirmés et probables | 58% | 39% | 82% | 56% | 80% | ### | 100% | 38% | 67% | 100% | 50% | 33% | 51% | 45% | 33% | 56% | 21% | 16% | 0% | 200% | 0% | 0% |
| Agents de sante | | | | | | | | | | | | | | | | | | | | | | |
| Nouveaux cas confirmés enregistrés parmi les agents de sante | 0 | | | | | | | | | | | | | | | | | | | | | |
| Cumul des cas confirmés parmi les agents de sante | 74 | 42 | 9 | 10 | 0 | 0 | 0 | 2 | 0 | 0 | 2 | 1 | 2 | 1 | 3 | 0 | 0 | 2 | 0 | 0 | 0 | 0 |
| Nouveaux décès enregistrés parmi les agents de sante | 0 | 0 | 0 | | 0 | 0 | 0 | 0 | 0 | 0 | 0 | 0 | 0 | 0 | 0 | 0 | 0 | 0 | 0 | 0 | 0 | 0 |
| Cumul des décès parmi les agents de sante | 37 | 18 | 6 | 8 | 0 | 0 | 0 | 1 | 0 | 0 | 0 | 0 | 1 | 1 | 1 | 0 | 0 | 1 | 0 | 0 | 0 | 0 |
| Admissions et sorties CTE | | | | | | | | | | | | | | | | | | | | | | |
| Nouvelles admissions au CTE ce jour * | 32 | 20 | 12 | | | | | | | | | | | | | | | | | | | |
| Nombre total des cas hospitalisés dans le CTE | 145 | 57 | 61 | 27 | 0 | 0 | 0 | 0 | 0 | 0 | 0 | 0 | 0 | 0 | 0 | 0 | 0 | 0 | 0 | 0 | 0 | 0 |
| Nombre total des sorties ce jour du CTE | 19 | 10 | 9 | 0 | 0 | 0 | 0 | 0 | 0 | 0 | 0 | 0 | 0 | 0 | 0 | 0 | 0 | 0 | 0 | 0 | 0 | 0 |
| Cumul des admissions au CTE | 1714 | 648 | 985 | 27 | 0 | 0 | 0 | 41 | 0 | 0 | 13 | 0 | 0 | 0 | 0 | 0 | 0 | 0 | 0 | 0 | 0 | 0 |
| Contacts | | | | | | | | | | | | | | | | | | | | | | |
| Nouveaux contacts enregistrés ce jour * | 125 | 115 | 10 | | | | | | | | | | | | | | | | | | | |
| Total des contacts enregistrés du debut a ce jour | 11940 | 3460 | 3843 | 1563 | 69 | 159 | 0 | 259 | 397 | 94 | 141 | 140 | 353 | 56 | 341 | 212 | 674 | 116 | 34 | 29 | 0 | 0 |
| Nombre de contacts a suivre ce jour | 2331 | 470 | 159 | 1038 | 0 | 0 | 0 | 0 | 0 | 0 | 0 | 0 | 109 | 0 | 49 | 151 | 194 | 98 | 34 | 29 | 0 | 0 |
| Nombre de contacts suivis ce jour | 2268 | 431 | 159 | 1038 | 0 | 0 | 0 | 0 | 0 | 0 | 0 | 0 | 104 | 0 | 49 | 146 | 194 | 98 | 20 | 29 | 0 | 0 |
| Nombre de Contacts sortis du suivi des 21 jours | 9638 | 2990 | 3714 | 525 | 69 | 159 | 0 | 259 | 397 | 94 | 141 | 140 | 244 | 56 | 292 | 61 | 480 | 17 | 0 | 0 | 0 | 0 |
| Nombre de contacts perdus de vue pendant le suivi | 1 | 0 | 0 | 0 | 0 | 0 | 0 | 0 | 0 | 0 | 0 | 0 | 0 | 0 | 0 | 0 | 0 | 1 | 0 | 0 | 0 | 0 |
| Laboratoire | | | | | | | | | | | | | | | | | | | | | | |
| Nombre d'échantillons collectes ce jour | 51 | 28 | 23 | 0 | | | | | | | | | | | | | | | | | | |
| Nombre d'échantillons en cours de test | 0 | 0 | 0 | 0 | | | | | | | | | | | | | | | | | | |
| Total des échantillons testés | 3000 | 1272 | 1728 | 0 | | | | | | | | | | | | | | | | | | |
| Date de confirmation du dernier cas | | 6/10/2014 | 5/10/2014 | 7/10/2014 | | 14/09/2014 | | 10/06/2014 | 27/06/2014 | 27/07/2014 | 30/07/2014 | 05/10/2014 | 7/10/2014 | 7/09/2014 | 1/09/2014 | 22/09/2014 | 7/10/2014 | 7/10/2014 | 6/10/2014 | 27/09/2014 | 20/09/2014 | 7/10/2014 |

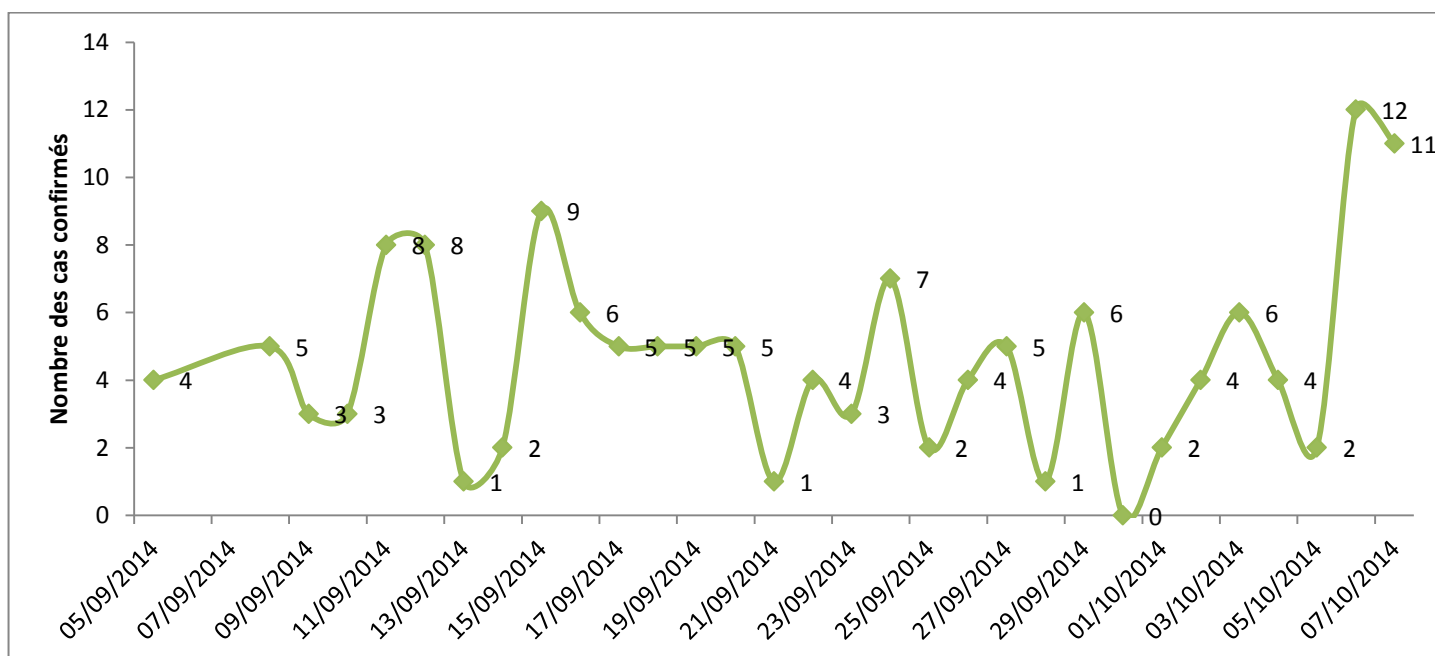
*les données sur les nouveaux cas et les contacts sont déjà prises en compte dans le cumul.

GUINEE :

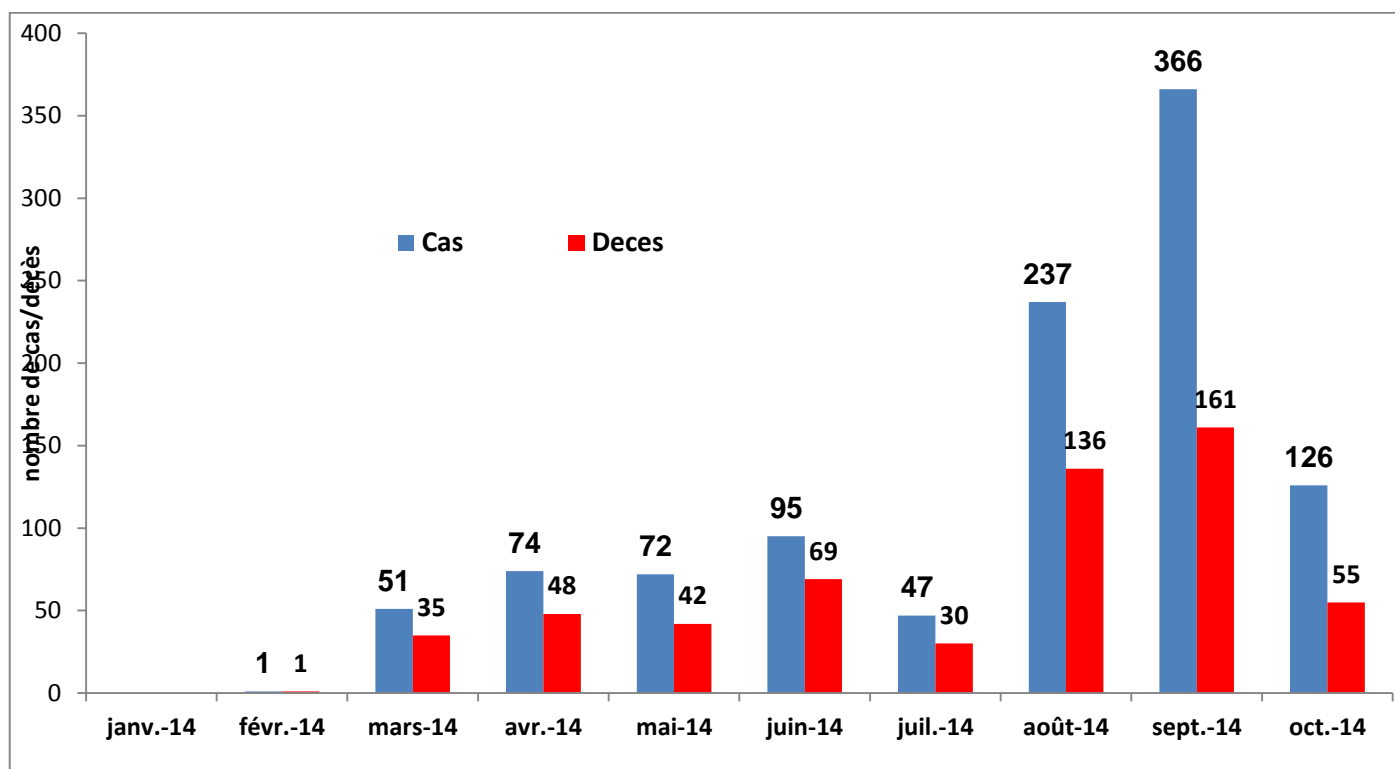
**Cas confirmés, probables et suspects
par date de début de symptômes, 07 octobre 2014**



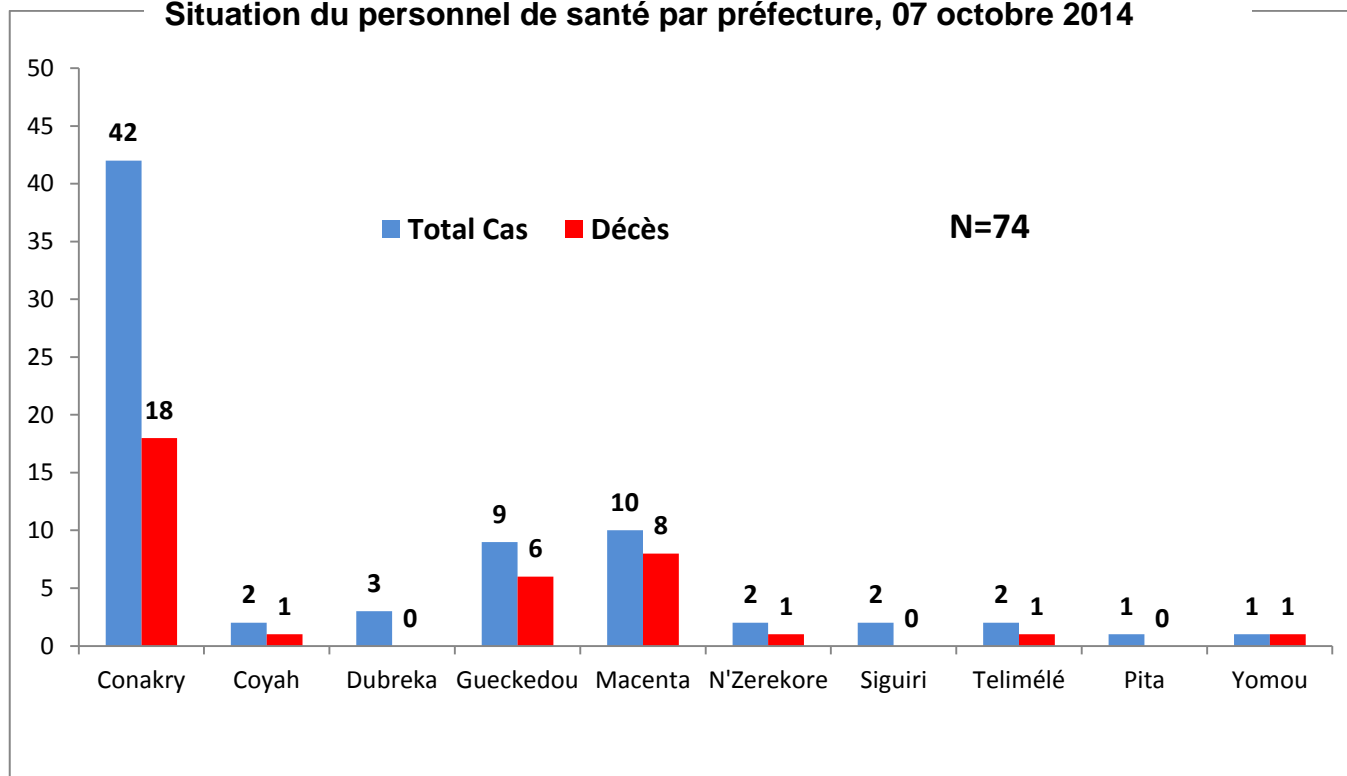
**Evolution des cas confirmés et Guéris sortis des CTE par jour de sortie,
du 06/09 au 07/10/2014**



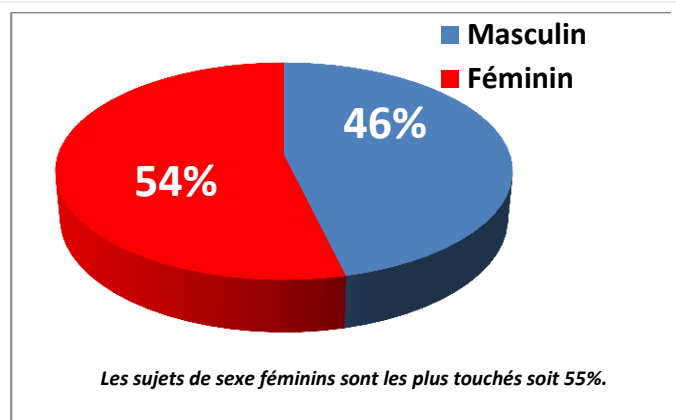
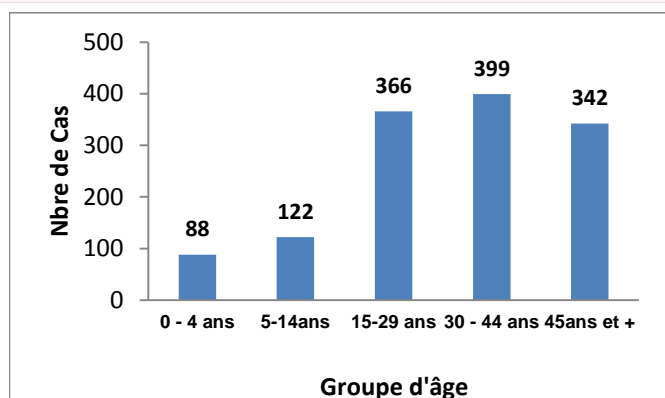
Cas et décès chez les confirmés par mois de notification, 07 octobre 2014



Situation du personnel de santé par préfecture, 07 octobre 2014



Répartition des cas confirmés, probables et suspects par Sexe et par groupe d'âge, 07/10/2014



Activités des commissions

1. COORDINATION :

- ✓ Tenue des réunions du comité national de crise;
- ✓ Missions d'appui technique dans les nouveaux foyers de Forécariah et Coyah et pour le foyer de Kérouané la mission de terrain se prépare

2. PRISE EN CHARGE DES CAS, GESTION DES CADAVRES ET CONTRÔLE DE L'INFECTION

a. Prise en charge médicale, Nutritionnelle & psychologique

- ✓ Poursuite de la prise en charge médicale gratuite des patients dans les centres de traitement ;

b. Contrôle de l'infection, hygiène et assainissement :

- ✓ Supervision formative des structures sanitaires pour la prévention et le contrôle de l'infection ;

c. Gestion des cadavres

- ✓ Gestion et enterrement sécurisée des décès enregistrés;

3. COMMUNICATION/MOBILISATION SOCIALE

- ✓ Foyers de réticence dans la sous-préfecture de Palé, Préfecture de Nzérékoré,.
- ✓ Poursuite de la sensibilisation des populations sur l'épidémie dans les foyers actifs;