



Time Killer

안드로이드 앱 제작

- 심심풀이땅콩 -

목차

01 앱 소개

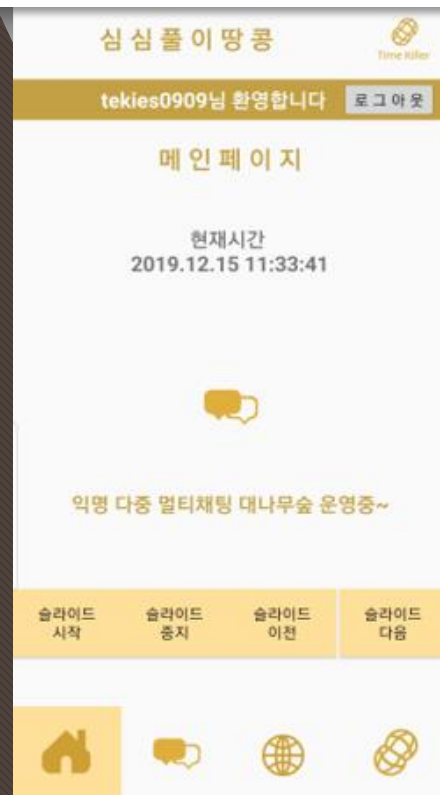
02 인터페이스

03 주요 코드 & 설명

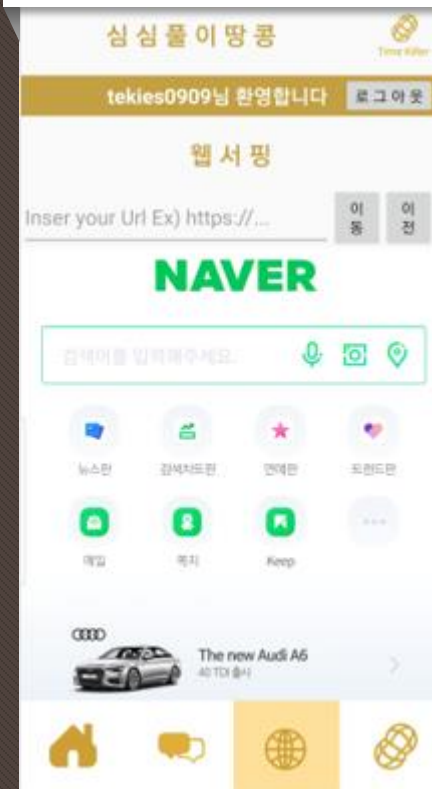
01. 앱 소개

앱 소개

앱 메인 화면



앱 중 웹 서핑 화면



심심풀이땅콩

심심풀이땅콩은 다기능 지원 앱으로서 멀티 채팅, 웹 서핑, Up Down 게임을 지원합니다.

이외에도 기본적으로 해당 서비스를 이용 전 가입 및 이메일 인증을 하여야 이용할 수 있으며 다이어리, 음식 메뉴 추천, 심리테스트 기능을 지원하는 앱입니다.

02. 인터페이스

인터페이스

하나.



- 로그인 & 회원가입 & 이메일 인증

둘.



- 메인 화면

셋.



- 멀티 채팅 & 웹 서핑 & 다기능화면

넷.



- 심리 테스트 & 음식 메뉴 추천

다섯.



- Up Down & 소원을 들어주는 지니

여섯.



- 다이어리 & 개발자 정보

인터페이스

로그인 & 회원가입 & 이메일인증




심심풀이 망콩 

Email :

PW :

☒ 아이디 비밀번호 저장

로그인

회 원 가 입 

Email :

PW :

회원가입

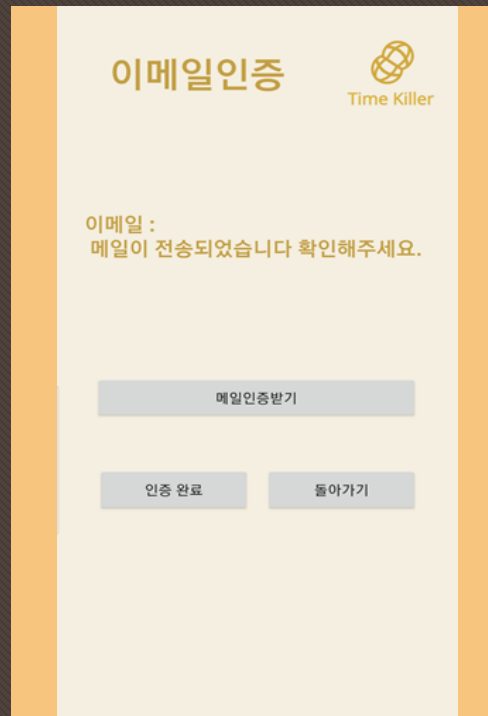
이메일인증 

메일 인증 받기 버튼을 눌러주세요.

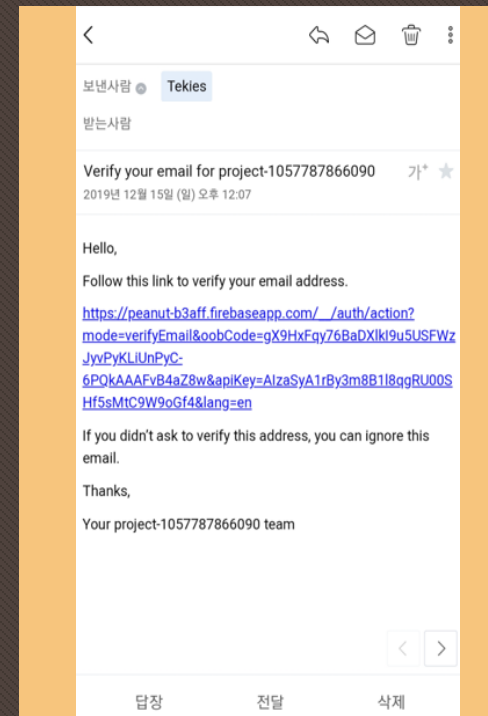
이메일 인증

인터페이스

로그인 & 회원가입 & 이메일 인증



인증 메일 전송



이메일 인증 메일

인터페이스

메인 화면



메인 화면 1



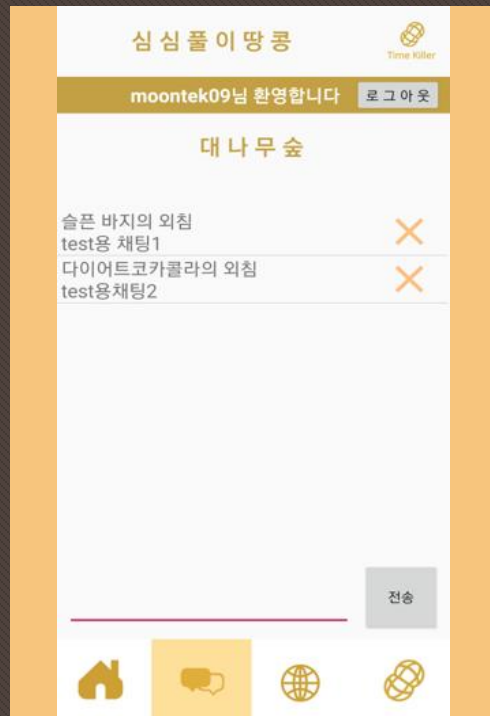
메인 화면 2



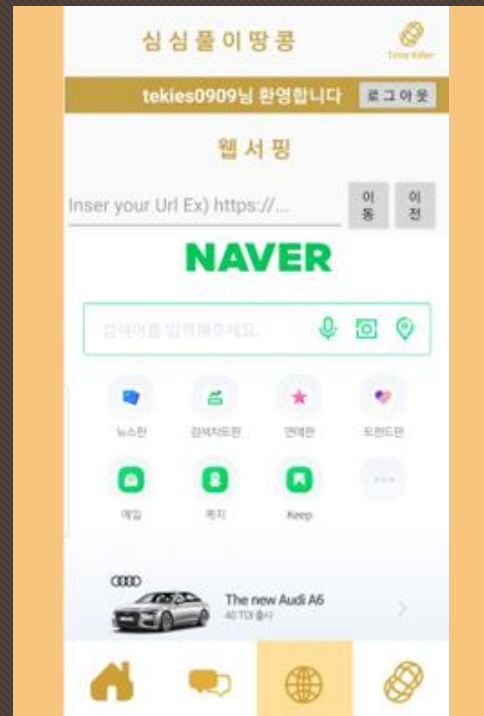
메인 화면 3

인터페이스

멀티 채팅 & 웹 서핑 & 다기능 화면



멀티 채팅



웹 서핑



다기능 화면

인터페이스

심리테스트 & 음식 메뉴 추천



심리 테스트

당신은 동물들과 사막을 5일동안 여행을 떠납니다.
사막여행이 힘들었던 나머지 하루에 한마리씩 버릴려고합니다.
동물들은 다음과 같습니다.
커다란 암소, 털이긴 원숭이, 엄정한 양, 젊은 말, 용맹한 사자
마지막 날에는 목적지에 도착하며 동물1마리가 남습니다.
첫일차에 어떤동물들 버릴것이며
어떤동물들 끝까지 가져갈지 선택해주세요.

1일차	2일차	3일차	4일차	최종일
양	암소	원숭이	사자	말

선택완료

초기화

돌아가기

심리테스트 1

심리 테스트

당신은 동물들과 사막을 5일동안 여행을 떠납니다.
사막여행이 힘들었던 나머지 하루에 한마리씩 버릴려고합니다.
동물들은 다음과 같습니다.
커다란 암소, 털이긴 원숭이, 엄정한 양, 젊은 말, 용맹한 사자
마지막 날에는 목적지에 도착하며 동물1마리가 남습니다.
첫일차에 어떤동물들 버릴것이며
어떤동물들 끝까지 가져갈지 선택해주세요.

1일차	2일차	3일차	4일차	최종일
암소	사자	말	양	원숭이

선택완료

초기화

돌아가기

심리테스트 2

심리 테스트

심리테스트 결과는 다음과 같습니다.
본인이 안좋은 위기를 겪었을때
가장 먼저 포기하게 되는 순위입니다.
당신이 끝까지 지킬것은 무엇인가요??

1순위	2순위	3순위	4순위	5순위
일	사랑	자존심	친구	가족

선택완료

초기화

돌아가기

심리테스트 3

인터페이스

심리테스트 & 음식 메뉴 추천

오늘 뭐먹지?!  Time Killer



오늘은 무엇을 먹을까요?

메뉴리스트

☐ 짜장면 ☐ 왕뽕 ☐ 라면 ☐ 짜르보나라

☐ 회덮밥 ☐ 가츠동 ☐ 스테이크 ☐ 갈비찜

☐ 닭발 ☐ 냉면 ☐ 치킨 ☐ 족발 ☐ 보쌈

음식 보기 초기화

돌아가기

음식 메뉴 추천1

오늘 뭐먹지?!  Time Killer



오늘의 음식은 : 가츠동

메뉴리스트

☐ 짜장면 ☐ 왕뽕 ☒ 라면 ☐ 짜르보나라

☐ 회덮밥 ☒ 가츠동 ☐ 스테이크 ☒ 갈비찜

☒ 닭발 ☐ 냉면 ☐ 치킨 ☐ 족발 ☒ 보쌈

음식 보기 초기화

돌아가기

음식 메뉴 추천2

인터페이스

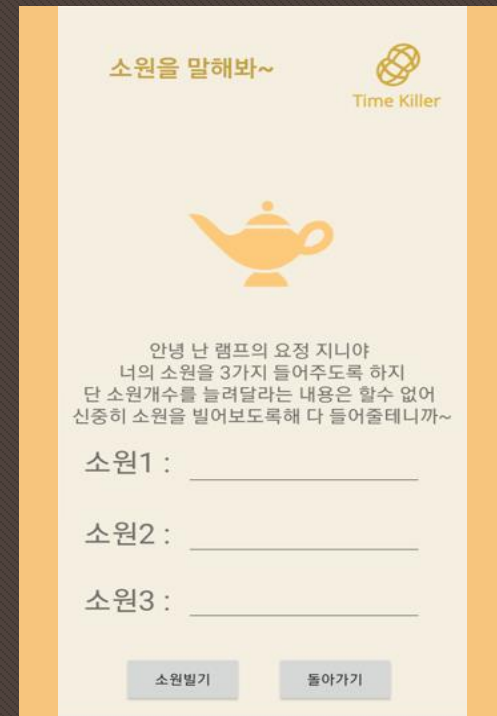
Up Down & 소원 들어주는 지니



Up Down 1



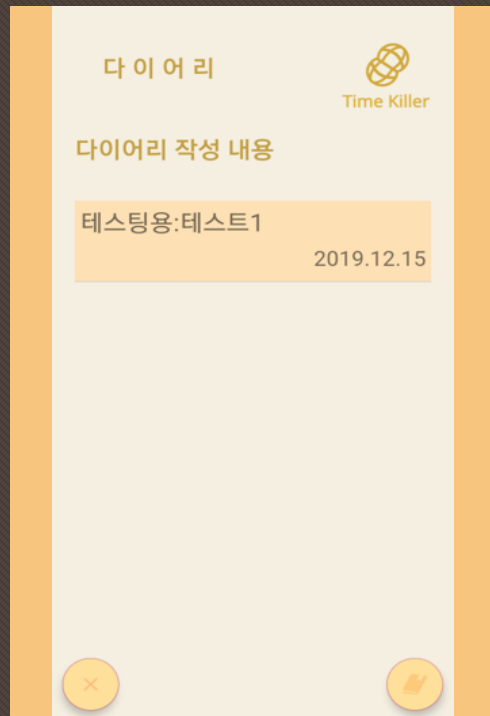
Up Down 2



소원 들어주는 지니

인터페이스

다이어리 & 개발자 정보



다이어리 1



다이어리 2



개발자 정보

03. 주요 코드 & 설명

주요 코드 & 설명

- 작성 언어 -

XML , Kotlin

- 코드 및 설명 -

깃 허브 주소 참조

<https://github.com/tekies09/BoredPeanut>

