

1)

-- 1) Вывести коды всех принтеров отдела Services, цена которых начинается от 270 долларов.

```
SELECT p2.code AS Код_принтера
FROM product p
JOIN printer p2 on p2.model = p.model
JOIN department d on d.id = p.department_id
WHERE p2.price >= '$270' AND d.id = 5;
```

The screenshot shows a SQL IDE with a query editor and an output window. The query editor contains the following SQL code:

```
-- 1) Вывести коды всех принтеров отдела Services, цена которых начинается от 270 долларов.

SELECT p2.code AS Код_принтера
FROM product p
JOIN printer p2 on p2.model = p.model
JOIN department d on d.id = p.department_id
WHERE p2.price >= '$270' AND d.id = 5;
```

The output window shows the results of the query, which are 2 rows:

Код_принтера
3
7

-- 2) Найти ноутбук с самым большим экраном и вывести его код и к какому отделу он принадлежит.

```
SELECT l.code AS Код_ноутбука, d.department AS Отдел
FROM product p
JOIN laptop l on p.model = l.model
JOIN department d on d.id = p.department_id
ORDER BY l.screen desc
LIMIT 1;
```

The screenshot shows a SQL IDE with a query editor and an output window. The query editor contains the following SQL code:

```
-- 2) Найти ноутбук с самым большим экраном и вывести его код и к какому отделу он принадлежит.

SELECT l.code AS Код_ноутбука, d.department AS Отдел
FROM product p
JOIN laptop l on p.model = l.model
JOIN department d on d.id = p.department_id
ORDER BY l.screen desc
LIMIT 1;
```

The output window shows the results of the query, which is 1 row:

Код_ноутбука	Отдел
4	Finances

-- 3) Посчитать сколько компьютеров имеют минимальную скорость

```
SELECT count(speed) AS Количество_с_минимальной_скоростью  
FROM pc  
GROUP BY speed  
ORDER BY speed  
LIMIT 1;
```

The screenshot shows a SQL IDE interface. The top panel contains a SQL query: `-- 3) Посчитать сколько компьютеров имеют минимальную скорость`, `SELECT count(speed) AS Количество_с_минимальной_скоростью`, `FROM pc`, `GROUP BY speed`, `ORDER BY speed`, and `LIMIT 1;`. A green checkmark icon is next to the query. The bottom panel shows the query results in a table with one row and two columns. The first column is labeled 'Количество_с_минимальной_скорость' and contains the value '1'. The second column is labeled '2'.

Количество_с_минимальной_скорость	2
1	

2)

1.

Найдите 1 функциональный и 1 нефункциональный баги в работе корзины на сайте <https://elize.ru> Определите ответственную команду разработки и составьте баг-репорты. Шапка и футер не в счет.

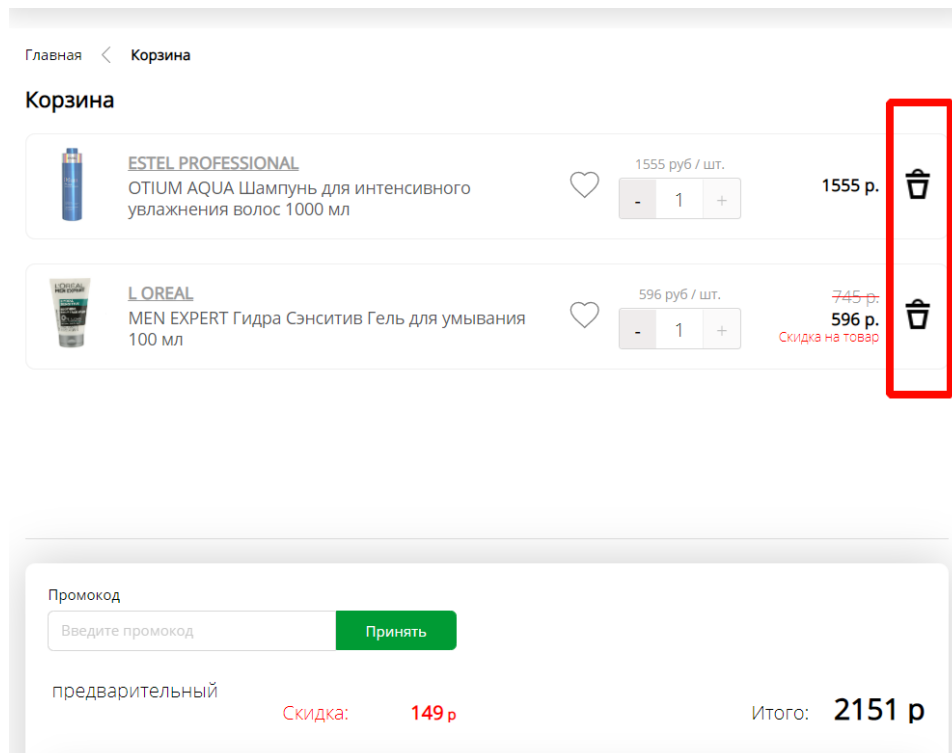
Функциональный баг:

Не пересчитывается сумма в корзине на сайте (<https://elize.ru>) после удаления всех товаров из неё.

Серьезность: high

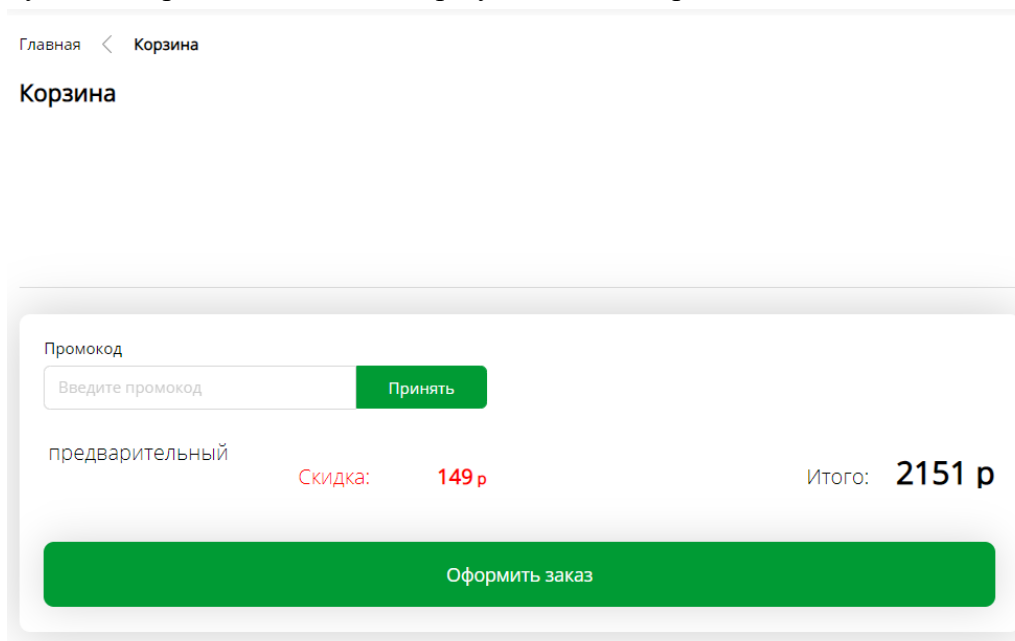
Шаги воспроизведения:

1. Удалить все товары из корзины с помощью кнопки с изображением корзины

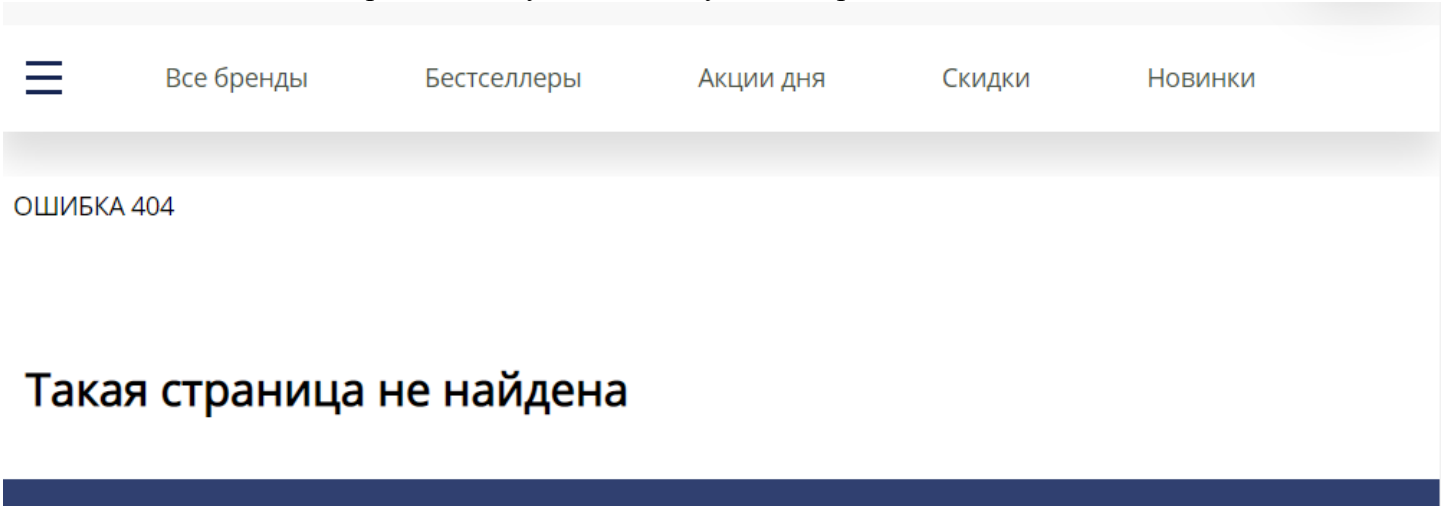


Фактический результат:

Итоговая сумма товаров не изменяется при удалении товаров.



После обновления страницы получаем ошибку 404 – страница не найдена.



Ожидаемый результат:

Итоговая сумма корзины должна пересчитываться после удаления каждой единицы товара.

Команда, ответственная за исправление:

Команда фронтенд-разработчиков

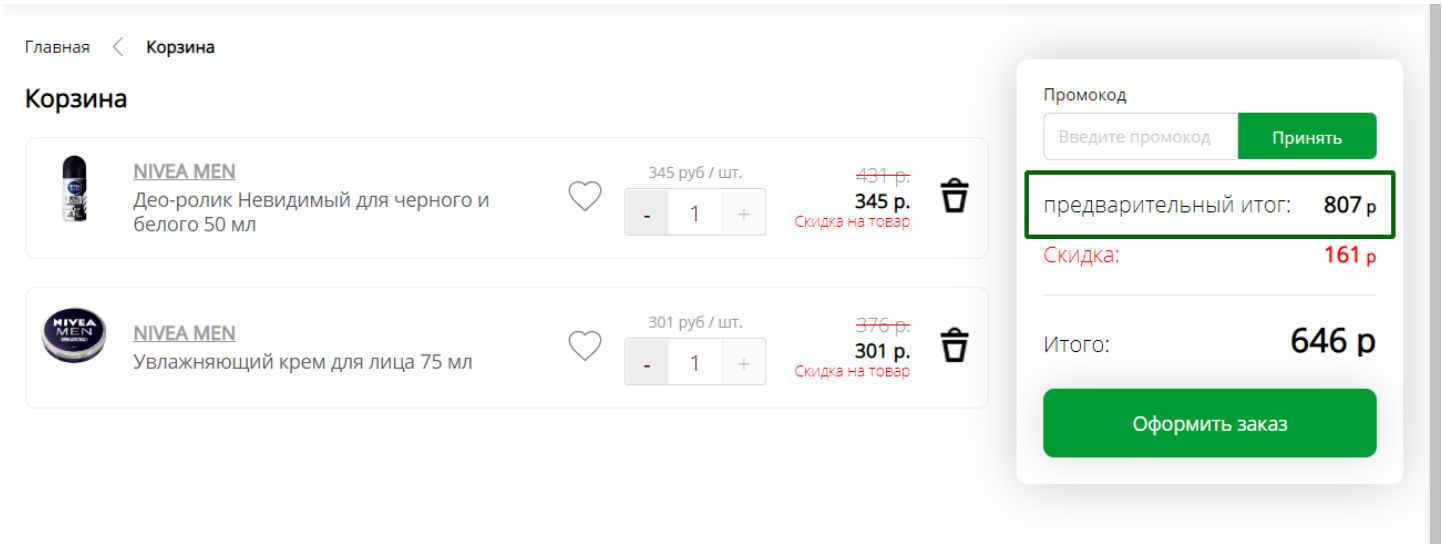
Нефункциональный баг:

Не отображается сумма предварительного итога в корзине на сайте (<https://elize.ru>) при уменьшении размеров окна браузера.

Серьезность: low

Шаги воспроизведения:

1. Уменьшить размеры окна браузера:




Фактический результат:


В графе «Предварительный итог» пропадает слово «итог» и сумма.

Главная < Корзина

Корзина



NIVEA MEN
Део-ролик Невидимый для черного и белого 50 мл





- 1 +

345 руб / шт.


~~431 р.~~
345 р.

Скидка на товар





NIVEA MEN
Увлажняющий крем для лица 75 мл




- 1 +

301 руб / шт.

~~376 р.~~
301 р.

Скидка на товар



Промокод

Принять

предварительный

Скидка: **161 р**

Итого: **646 р**

Оформить заказ

Ожидаемый результат:

Сумма предварительного итога отображается при любом размере окна браузера.


Команда, ответственная за исправление:

Команда фронтенд-разработчиков


2.

На сайте <https://elize.ru> добавьте в корзину два товара и с помощью Postman получите список товаров в своей корзине. В ответ приложите скриншот товаров в корзине и скриншот запроса + ответа в постмане. Будьте внимательны с хэдерами.

Корзина



NIVEA MEN
Део-ролик Невидимый для черного и белого 50 мл





- 1 +

345 руб / шт.


~~431 р.~~
345 р.

Скидка на товар





NIVEA MEN
Увлажняющий крем для лица 75 мл




- 1 +

301 руб / шт.

~~376 р.~~
301 р.

Скидка на товар



Промокод

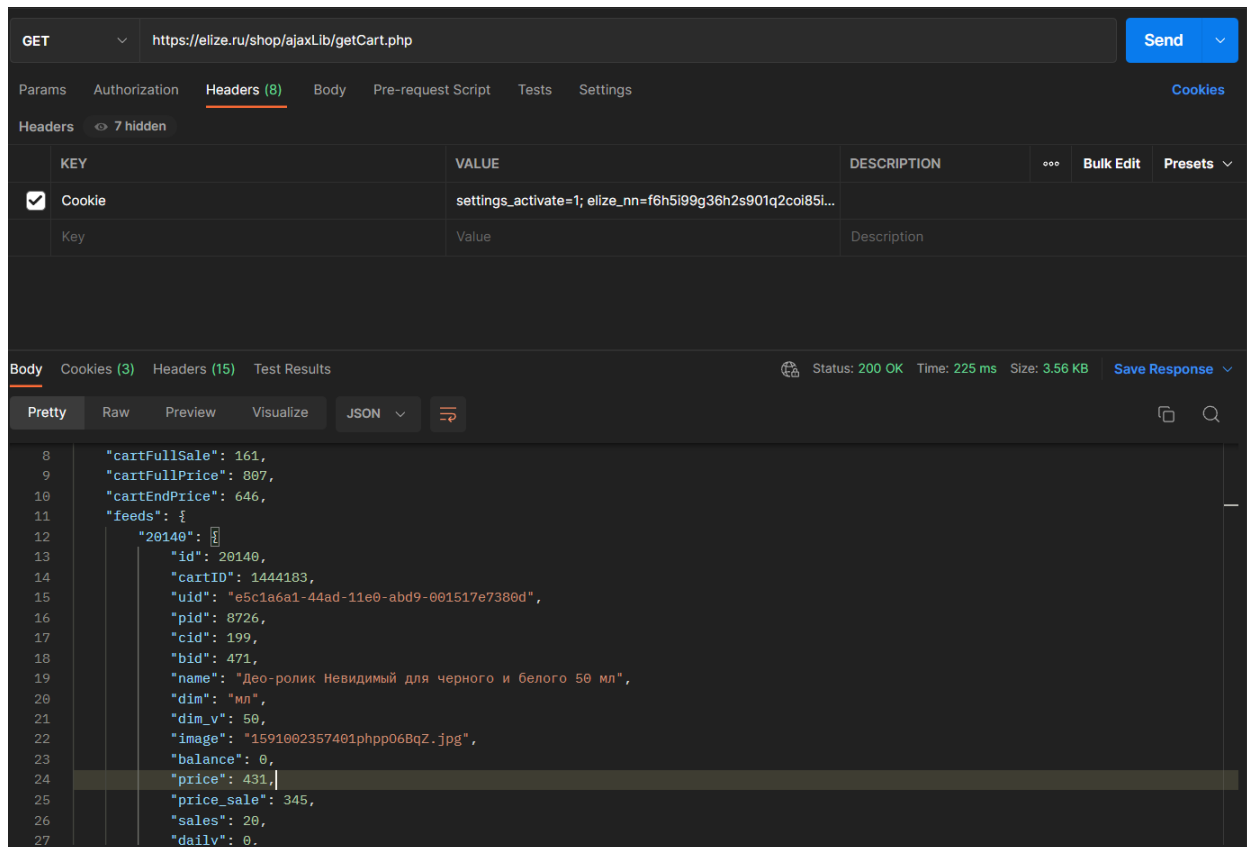
Принять

предварительный

Скидка: **161 р**

Итого: **646 р**

Оформить заказ



3.
Составьте чек-лист для проверки формы выбора города на сайте <https://elize.ru>.
Не забудьте про требования к составлению документации.

Чек-лист
«Выбор города на сайте <https://elize.ru>»


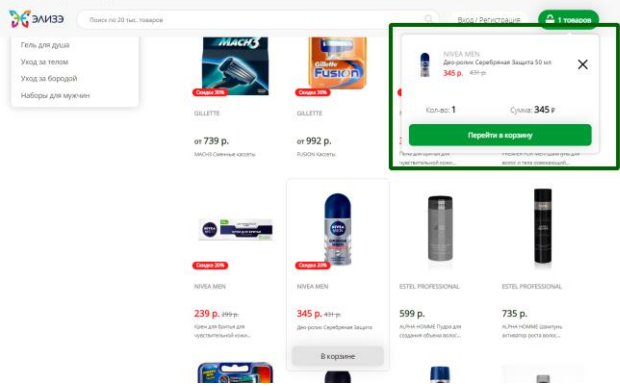

1. Выбор ссылки «Ваш регион:» открывает список доступных регионов;
2. Ввод названия города или населенного пункта;
3. Выбор города из предложенного списка;
4. Ввод города другой страны;
5. Ввод в поле поиска несуществующего города;
6. Ввод любой последовательности символов или цифр.

4 .

Составьте тест-кейс на любой функционал по своему выбору. Не забудьте про требования к составлению документации.

Тест-кейс «Добавление товаров в корзину на сайте <https://elize.ru>»

Предусловие: зайти на сайт магазина <https://elize.ru> и открыть категорию «Для мужчин».

Шаг	Действие	Ожидаемый результат
1	<p>Страница корзины корректно отображает содержимое: товары доступные для покупки имеют соответствующую кнопку, которая появляется при наведении курсора на карточку товара:</p> 	<p>После нажатия на кнопку «Добавить в корзину» товар добавляется в корзину и появляется всплывающее окошко с содержимым корзины в правом верхнем углу:</p> 
2	<p>У добавленного товара на всплывающей карточке кнопка «Добавить в корзину» заменяется на неактивную кнопку «В корзине»</p> 	-