


# REPORTE DE RESULTADOS ESTUDIANTE • SABER 11 •






Fecha de aplicación del examen:	31 DE JULIO DE 2016
Fecha de publicación de resultados:	22 DE OCTUBRE DE 2016
Número de registro:	AC201620142471
Apellidos y nombres:	COY RUBIO BRAYHAN ESTIVEN
Identificación:	TI 99071312000
Código DANE:	163401000093
Establecimiento educativo:	INST TEBaida
Municipio:	LA TEBaida - QUINDIO

PUNTAJE GLOBAL

De 500 puntos posibles, su puntaje global es
230

¿EN QUÉ PERCENTIL ME ENCuentRO?

Con respecto a los estudiantes del país, usted está aquí.


PRUEBA	DE 100 PUNTOS POSIBLES, SU PUNTAJE ES	¿EN QUÉ PERCENTIL ME ENCuentRO?
Lectura Crítica	52	Con respecto a los estudiantes del país, usted está aquí. 
Matemáticas	42	
Sociales Y Ciudadanas	42	
Ciencias Naturales	46	
Inglés	51	

PRUEBA	SU NIVEL DE DESEMPEÑO ES	
Lectura Crítica	3	Para clasificar en este nivel, el estudiante: <ul style="list-style-type: none"> <li>• Jerarquiza la información presente en un texto.</li> <li>• Infiere información implícita en textos continuos y discontinuos.</li> <li>• Establece relaciones intertextuales: definición, causa-efecto, oposición, y antecedente-consecuente, entre textos presentes.</li> <li>• Reconoce la intención comunicativa del texto.</li> <li>• Relaciona marcadores textuales en la interpretación de textos.</li> <li>• Reconoce la función de figuras literarias.</li> <li>• Identifica el uso del lenguaje en contexto.</li> <li>• Analiza y sintetiza la información contenida en un texto.</li> <li>• Identifica la estructura sintáctica en textos discontinuos.</li> <li>• Establece la validez de argumentos en un texto.</li> </ul>
Matemáticas	2	Para clasificar en este nivel, el estudiante: <ul style="list-style-type: none"> <li>• Compara datos de dos variables presentadas en una misma gráfica sin necesidad de hacer operaciones aritméticas.</li> <li>• Identifica valores o puntos representativos en diferentes tipos de registro a partir del significado que tienen en la situación.</li> <li>• Compara la probabilidad de eventos simples (casos favorables/casos posibles) cuando los casos posibles son los mismos en ambos eventos y en contextos similares a los presentados en el aula.</li> <li>• Toma decisiones sobre la veracidad o falsedad de una afirmación cuando esta se puede explicar verbalizando la lectura directa que se hace de la información.</li> <li>• Cambia gráficas de barras a tablas de doble entrada.</li> <li>• Reconoce e interpreta según el contexto el significado de promedio simple, moda, mayor, menor, máximo y mínimo.</li> </ul>

Sociales Y Ciudadanas	2	<p>Para clasificar en este nivel, el estudiante:</p> <ul style="list-style-type: none"> <li>•Identifica derechos ciudadanos y deberes del Estado establecidos en la Constitución Política de Colombia.</li> <li>•Relaciona la conducta de una persona con su forma de ver la vida.</li> <li>•Reconoce los efectos de una solución y las dimensiones que privilegia.</li> <li>•Identifica contextos o procesos en los que se inscribe una fuente o evento.</li> </ul>
Ciencias Naturales	2	<p>Para clasificar en este nivel, el estudiante:</p> <ul style="list-style-type: none"> <li>•Identifica patrones y características a partir de información presentada en textos, gráficas y tablas.</li> <li>•Relaciona esquemas con nociones básicas del conocimiento científico.</li> <li>•Establece predicciones a partir de datos presentados en tablas, gráficas y esquemas en donde se presentan patrones claramente crecientes o decrecientes.</li> <li>•Ordena datos e información en gráficas y tablas.</li> </ul>
Inglés	A1	<ul style="list-style-type: none"> <li>•El estudiante es capaz de comprender y utilizar expresiones cotidianas de uso muy frecuente, así como frases sencillas destinadas a satisfacer necesidades inmediatas.</li> <li>•Puede presentarse a sí mismo y a otros, pedir y dar información personal básica sobre su domicilio, sus pertenencias y las personas que conoce.</li> <li>•Puede relacionarse de forma elemental con su interlocutor siempre que este hable despacio y con claridad y esté dispuesto a cooperar.</li> </ul>

### El reporte está organizado de la siguiente manera:

- Datos de identificación personal e institucional
- Resultados globales

- Resultados por pruebas
- Resultados del desempeño del evaluado en términos de lo que sabe y sabe hacer

### Puntaje global      Puntaje por pruebas      Percentil

Es obtenido a partir de la multiplicación del Índice Global del estudiante por cinco. Este índice es calculado como el promedio ponderado de los puntajes obtenidos en las pruebas del examen. La ponderación asignada a la prueba de Inglés es de un punto y la de las demás pruebas es de tres puntos.


Este resultado se encuentra en una escala de 0 a 500 puntos sin decimales. Para comparar resultados a través del tiempo, la media del puntaje global definida en la primera aplicación del examen (2014-2) se fija en 250 puntos.

#### Niveles de desempeño

Los niveles consisten en una descripción cualitativa del desempeño y complementan el puntaje obtenido por el evaluado, detallando las acciones que realiza para responder correctamente las preguntas formuladas de acuerdo a las competencias evaluadas en el examen. Se han definido cuatro niveles de desempeño para cada una de las pruebas, excepto para Inglés, donde los niveles establecidos son A-, A1, A2, B1 y B+. De forma general, los niveles indican que un estudiante: En el nivel 4 está preparado para deducir y combinar procedimientos para realizar las tareas solicitadas; en el nivel 3, el estudiante analiza procedimientos para desarrollar de la mejor manera la tarea solicitada; en el nivel 2, el estudiante está en capacidad de diferenciar los procedimientos posibles para realizar las tareas requeridas; mientras que en el nivel 1, el estudiante se limita a identificar las tareas demandadas. Los niveles de desempeño tienen como característica ser inclusivos, es decir que la descripción de un nivel recoge las acciones descritas en todos los anteriores. Se sugiere consultar la Guía de Orientación para obtener un reporte exhaustivo de las acciones que realiza un estudiante en cada nivel de desempeño.

Es el resultado cuantitativo que se obtiene a partir de la valoración de las respuestas dadas a las preguntas de cada prueba del examen.

Este resultado se reporta en una escala de 0 a 100 puntos sin decimales. Para comparar resultados a través del tiempo, la media de la escala definida en la primera aplicación del examen (2014-2) se fija en 50 puntos y su desviación estándar en 10 puntos.



El ícono ▲ indica en qué percentil se encuentra el resultado del evaluado (puntaje global o en alguna prueba del examen) con respecto a los resultados de los estudiantes colombianos.

Si el puntaje global del evaluado estuviese ubicado en el percentil 81, éste sería mayor a los puntajes globales obtenidos por el 81 por ciento de los estudiantes colombianos que presentaron el examen, y menor o igual al 19 por ciento restante. La interpretación del percentil en el que se encuentre el puntaje del evaluado en determinada prueba del examen es la misma pero la población con la que se compara el resultado solo comprendería aquellos estudiantes que hayan presentado la misma prueba. Tenga en cuenta que los percentiles se generan únicamente con los puntajes de los estudiantes (inscritos al examen mediante un establecimiento educativo) con resultados publicados; posteriormente se ubica al evaluado en el percentil correspondiente.