

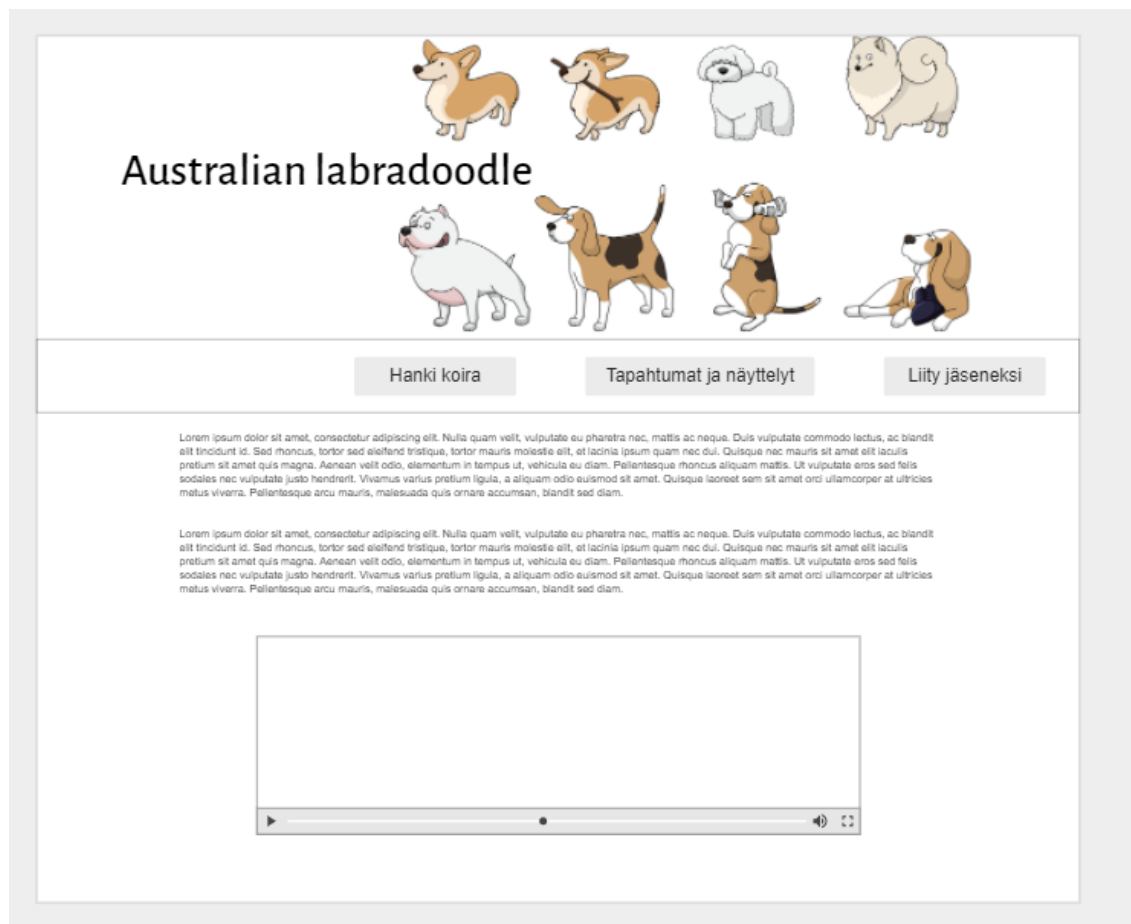
## WMK projekti osa 2

Sivuston aihe on Australian labradoodle-koirarotu ja sen kuvitteellisen rotu yhdistyksen nettisivut. Sivusto sisältää tietoa rodusta, informaatiota rotu tapahtumista sekä mahdollisuuden liittyä yhdistyksen jäseneksi. Näin ollen käyttäjäryhmänä on rodusta kiinnostuneet, niin uudet kuin vanhatkin rodun ystävät sekä henkilöt, jotka haluavat tietoa yhdistyksen toiminnasta tai liittyä yhdistykseen. Sivustoa voi hyödyntää tiedon hakuun, oppimiseen ja vinkkeihin liittyen kyseiseen koirarotuun.

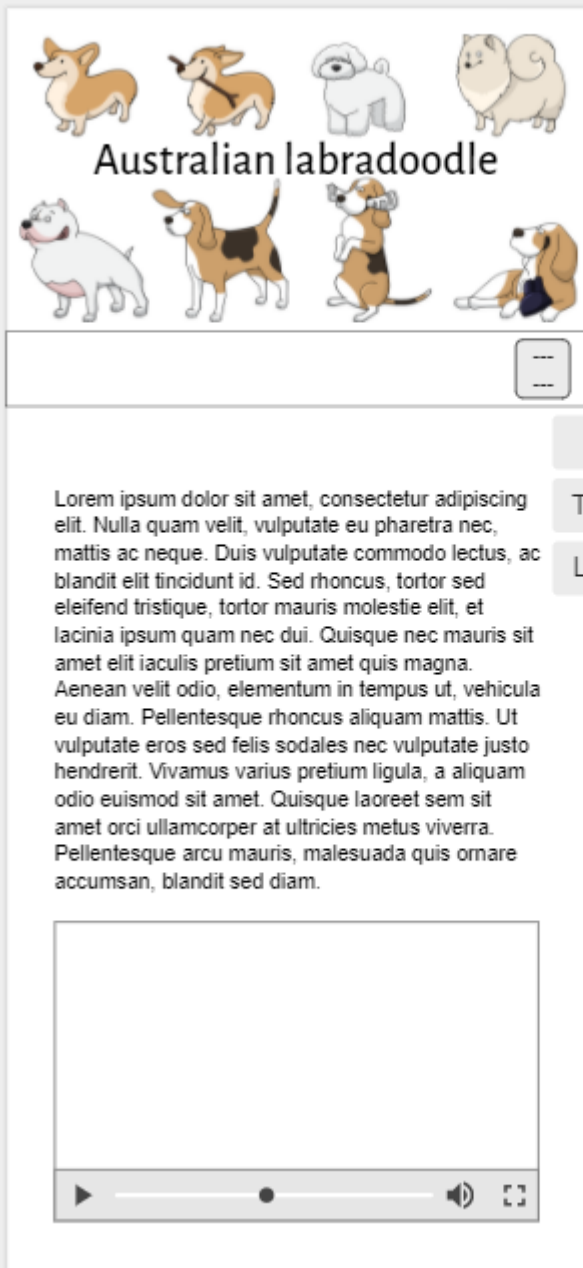
Jokaisella eri sivulla (välilehdellä) on huomioitu hahmolaeista samankaltaisuuden ja lähekkäisyyden laki. Niin sanottu yläbanneri- eli sivuston nimi ja kuva löytyvät jokaiselta sivulta, sekä samanlainen tyyli ja fontti pysyvät kaikissa näkymissä. Navigaatiopalkissa hyödynnetään lähekkäisyyden lakia – vaikkei napeissa/eri välilehtien painikkeissa ole reunaviivoja, ovat ne ryhmitelty lähekkäin, jolloin voi niiden tunnistaa liittyvän samaan kokonaisuuteen. Kun navigaatio palkki on valittuna, näkyy valinta käyttäjälle erivärisenä pohjaväriinä napissa. Kun käyttäjä siirtyy jollekin välilehdelle, tulee navigaatio palkkiin etusivulle – painike, josta käyttäjä voi palata pois välilehdeltä.

Kontrasti on huomioitu niin, että sivuilla teksti on valkoisella pohjalla, jolloin se selkeästi erottuu (pois lukien taustakuva sivu).

Seuraavilla sivuilla esitelty mockupit näytöistä ja kerrottu miten hahmolakeja hyödynnetään.



Etusivu selain koossa. Yläbannerin teema. Navigaatio palkki sen alapuolella. Navigaatio palkissa käytetty samankaltaisuuden ja jatkuvuuden hahmolakia. Etusivulla infoteksti rodusta, ja sivun alalaidassa video elementti.



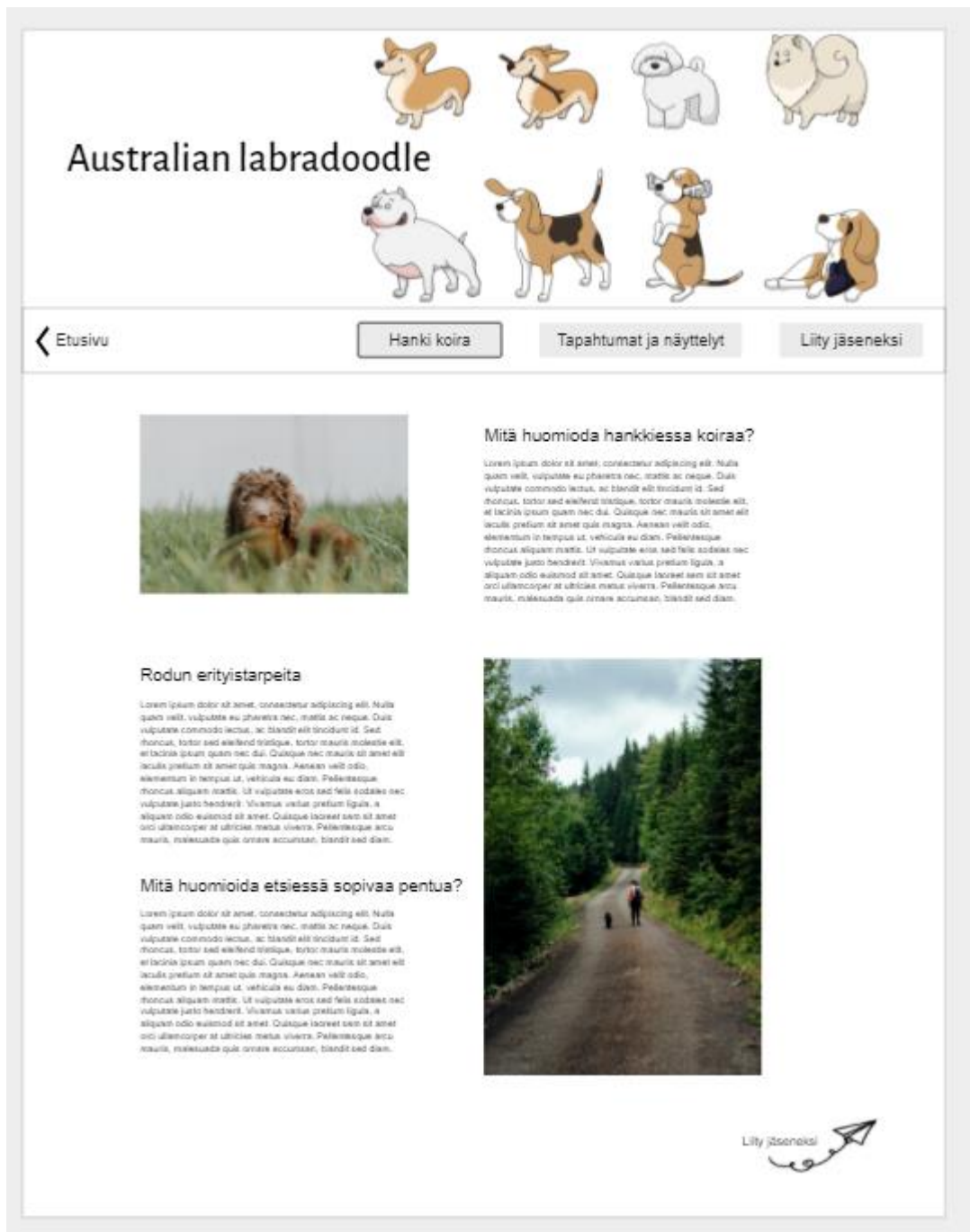
Hanki koiria

Tapahtumat ja näyttelyt

Liity jäseneksi

Etusivu puhelimen näytöllä. Vieläkin yläbanneri pysyy samanlaisena, mutta tilan vuoksi otsikko teksti on siirtynyt kuvan päälle. Navigaatiopalkin elementit ovat siirtyneet tilan puutteen vuoksi "hampurilais"-painikkeen taakse. Mutta painikkeesta klikatessa aukeaa välilehdet näkyviin.

Teksti skaalautuu näytön koon mukaan ja samoin myös videoelementti.

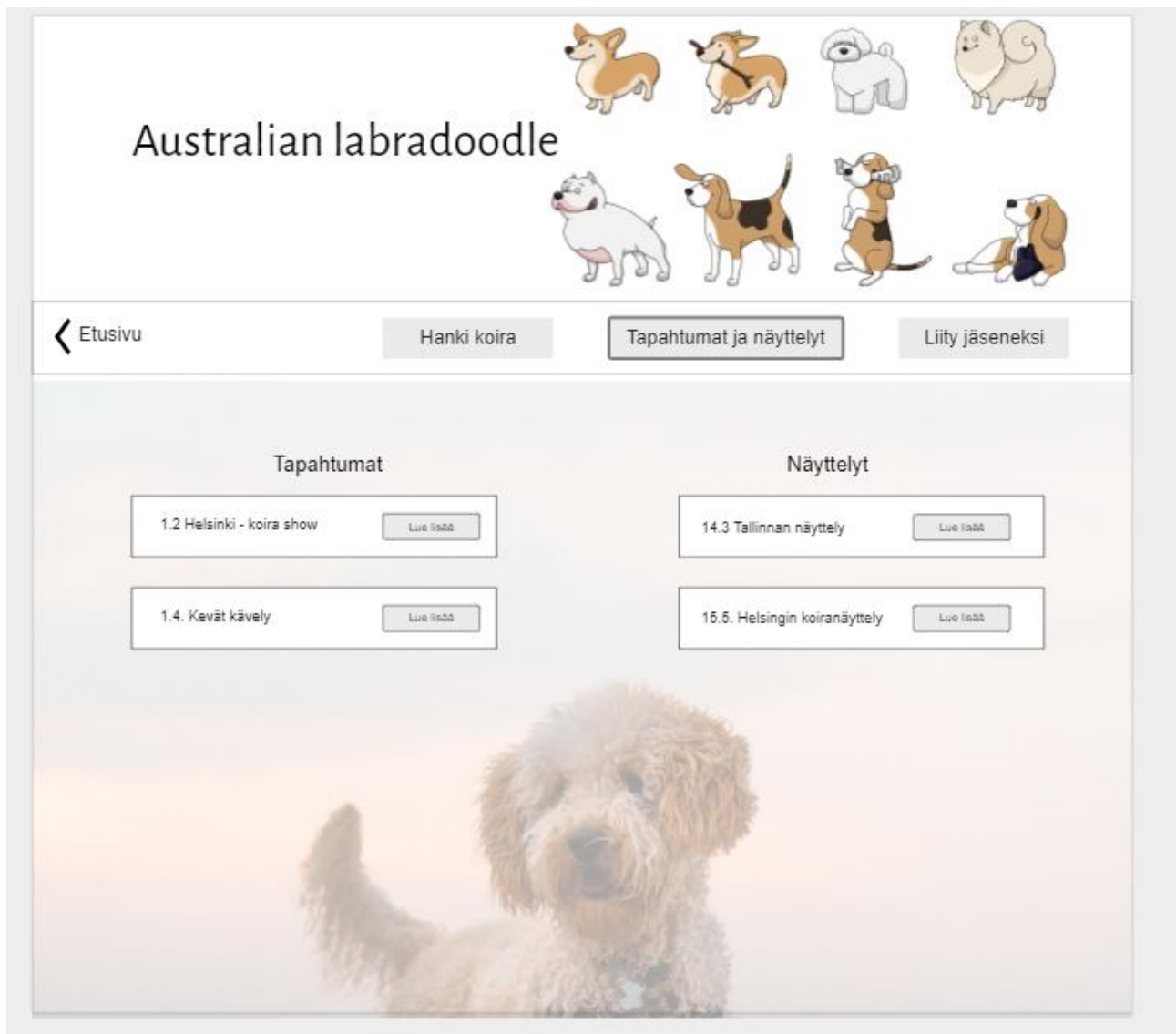


Ensimmäinen alasuvi – hanki koira. Navigaatio palkissa käyttäjälle viestittää missä hän on sillä, että hanki koira nappi/välilehti on tummennettuna reunoista. Lisäksi navigaatiopalkkiin on lisäksi tullut vaihtoehto palata etusivulle. Kuvat ja teksti on jäsennetty vierekkäin. Otsikon ja kappaleen välissä on vain pieni väli, jotta voidaan hyödyntää läheisyyden hahmolakia.

Sivun alalaidasta löytyy kuvallinen ”nappi”, jota painamalla pääsee ”liity jäseneksi” välilehdelle.

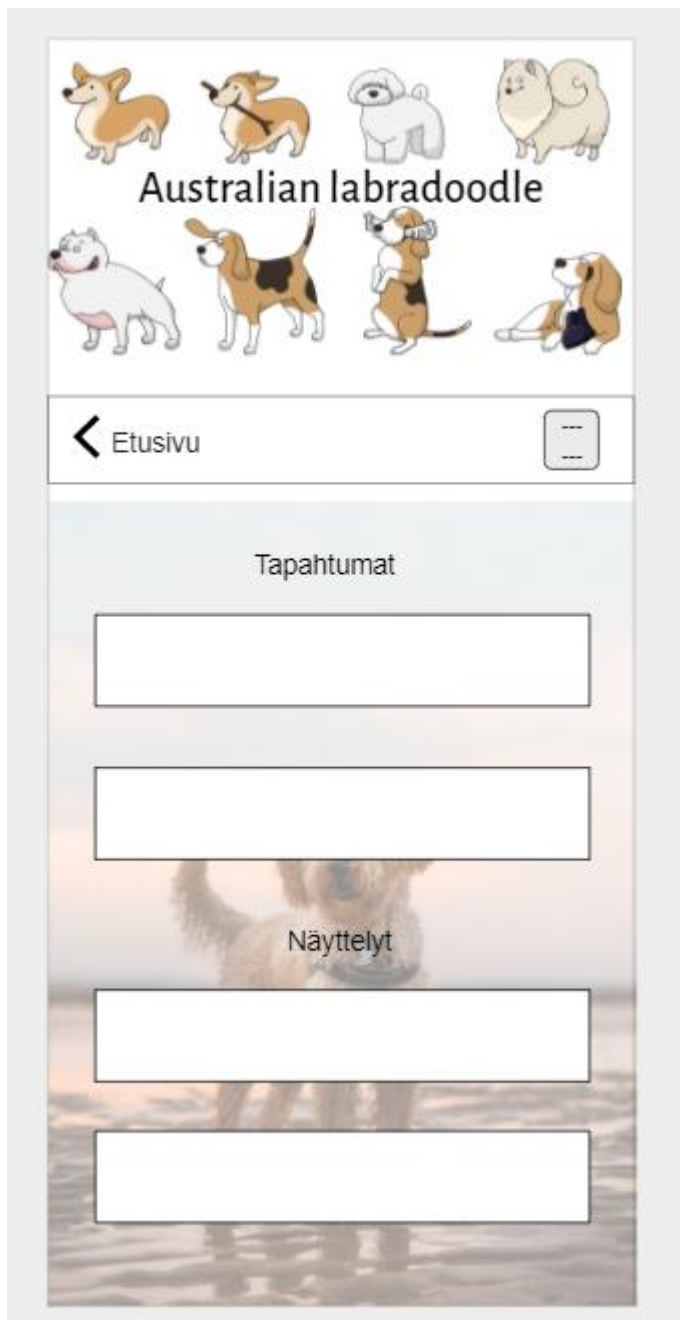


Ensimmäinen alasisivu puhelimen näytöltä. Jälleen navigaatiopalkissa ”hampurilaispainike” - josta pääsee eri välilehdille. Toisessa reunassa takaisin etusivulle palkki. Pienemmällä näytöllä kuvat ja tekstit asettuvat allekkain. Tällöin sivu ikään kuin pitenee, mutta pyritään siihen, että sivustoa ei tarvitse (eikä voi) skrollata sivusuunnassa.



Toinen alasuvi/välilehti. Tapahtumat ja näyttelyt välilehdellä on esillä yhdistyksen tapahtumia ja näyttelyitä. Erilaiset tapahtumat on muotoiltu huomioiden symmetrian hahmolakia, näyttävät samalta. Ideana on, että lue lisää painikkeesta avautuisi tapahtuma kenttä isommaksi, jossa olisi sitten lisätietoja tapahtumasta. Tapahtumat ja näyttelyt ovat kuitenkin ryhmitelty lähekkäisyyden hahmolaki huomioon ottaen niin, että tapahtumat ja sen alla olevat "laatikot" mielletään yhteen kuuluviksi. Samoin näyttelyiden kanssa. Nämä kaksi on kuitenkin erillään toisistaan niin, että esim. "helsinki koira showta" - ei voi mieltää kuuluvan näyttelyihin.

Kontrasti no pyritty huomioimaan siten, että taustakuvan värit ovat hieman haalennettu, jolloin teksti nousee paremmin esille. Itse tapahtumat ovat valkoisella pohjalla, jolloin ne erottuvat selkeästi taustasta.



Toinen alasuvi puhelimen näytöllä. Jälleen nämä kaksi komponenttia tapahtumat ja näyttelyt ovat pienemmällä näytöllä allekkain.

# Australian labradoodle

[← Etusivulle](#)[Hanki koira](#)[Tapahtumat ja näyttelyt](#)[Liity jäseneksi](#)

## Yhteystiedot

Lorem ipsum dolor sit amet, consectetur adipiscing elit. Nulla quam velit, vulputate eu pharetra nec, mattis ac neque. Duis vulputate commodo lectus, ac blandit elit tincidunt id. Sed rhoncus, tortor sed eleifend tristique, tortor mauris molestie elit, et lacinia ipsum quam nec dui.

Osoite: Mirokatu 23



## Liity jäseneksi

LabradoodleRY jäsenenä saat käyttöösi hyvät edut. Jäsenenä pääset tapahtumiin ilmaiseksi, sekä saat alennusta trimmausliikkeistä. Yhdistyksellä on myös kausittain vaihtuvia tarjouksia koiran tarvikkeita myyviin liikkeisiin.

Nimi

Osoite

Sähköposti

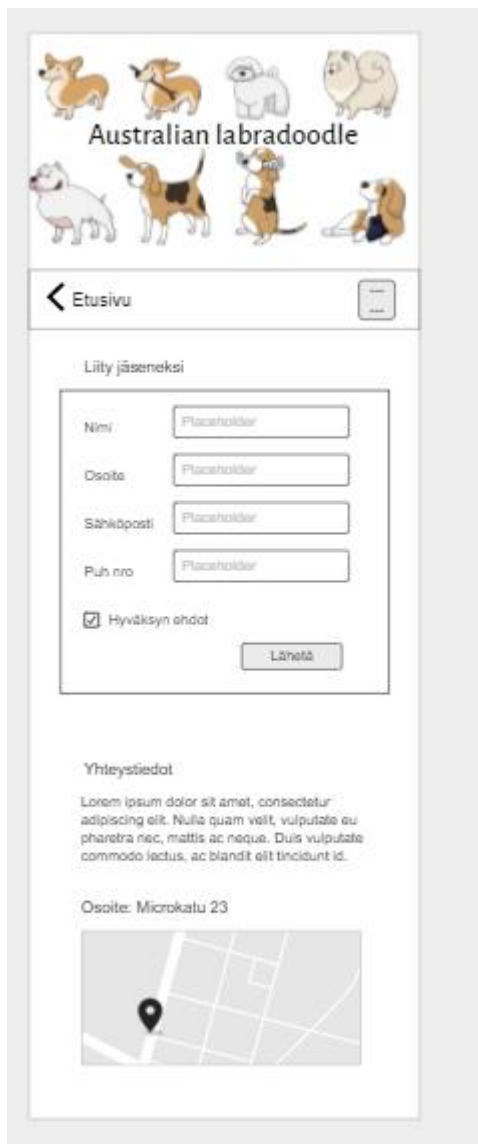
Puh. nro

☒ Hyväksyn ehdot

## Yhdistyksen historiaa

Lorem ipsum dolor sit amet, consectetur adipiscing elit. Nulla quam velit, vulputate eu pharetra nec, mattis ac neque. Duis vulputate commodo lectus, ac blandit elit tincidunt id. Sed rhoncus, tortor sed eleifend tristique, tortor mauris molestie elit, et lacinia ipsum quam nec dui. Quisque nec mauris sit amet elit iaculis pretium sit amet quis magna. Aenean velit odio, elementum in tempus ut, vehicula eu diam. Pellentesque rhoncus aliquam mattis. Ut vulputate eros sed felis sodales nec vulputate justo hendrerit. Vivamus varius pretium ligula, a aliquam odio euismod sit amet. Quisque laoreet sem sit amet orci ullamcorper at ultricies metus viverra. Pellentesque arcu mauris, malesuada quis ornare accumsan, blandit sed diam.

Kolmas alasivu selaimelta katsottuna. Yhteystiedot ryhmitelty vasemmalle laidalle ja liittymislomake ja tietoa yhdistyksestä oikealle laidalle.



Kolmas alasu. Jälleen komponentit menevät allekkain näytön pienentyessä. Tässä myös historia/tieto osio yhdistyksestä jatkuksi, kun näyttöä selaisi alaspäin.