

Thái Minh Trí

20120220

Điểm đề nghị : 10

Demo (3p) : <https://www.youtube.com/watch?v=cX7HJ6CrqCc&t=2s>

Môi trường làm việc : vscode

Maven project – có thể mở trên các ide khác , nên mở project với phiên bản maven project phù hợp (coi trong pom.xml)

Hệ điều hành làm việc : Windows

Các chức năng yêu cầu : 100%

Các chức năng bonus : search các kết nối theo ngày, recommend search path (giống trên chrome)

Giao diện đẹp.

Hướng dẫn sử dụng :

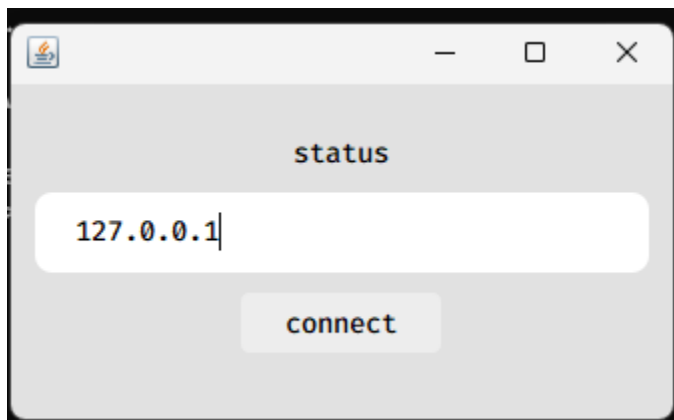
```
Microsoft Windows [Version 10.0.22631.1825]
(c) Microsoft Corporation. All rights reserved.

C:\Users\Minh Tri>cd Documents\20120220\20120220\release

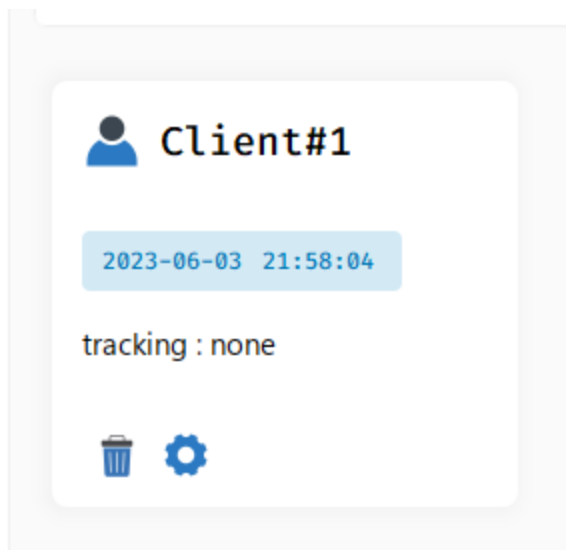
C:\Users\Minh Tri\Documents\20120220\20120220\release>java -jar Server.jar|
```

Lên cd chạy server.jar và client.jar trong thư mục ./release


Bên client nhấn connect để kết nối



Nhấn vào icon setting để thực hiện các thao tác với client, nhấn thùng rác để hủy kết nối



Chọn drive hoặc search để đi đến thư mục cần giám sát (thao tác giống file explorer trên window)

 Client#1

Storage

search by path



C:\

C:\



C:\Apps

C:\dell

C:\Documents and Settings

C:\Drivers

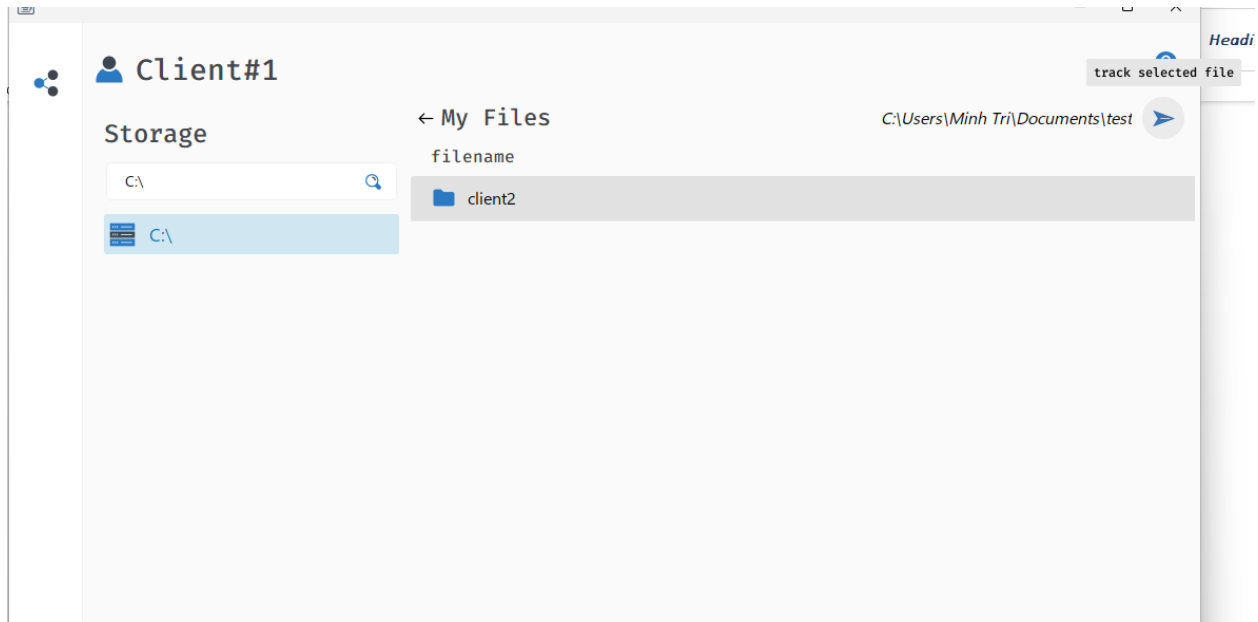
C:\DumpStack.log

C:\Intel

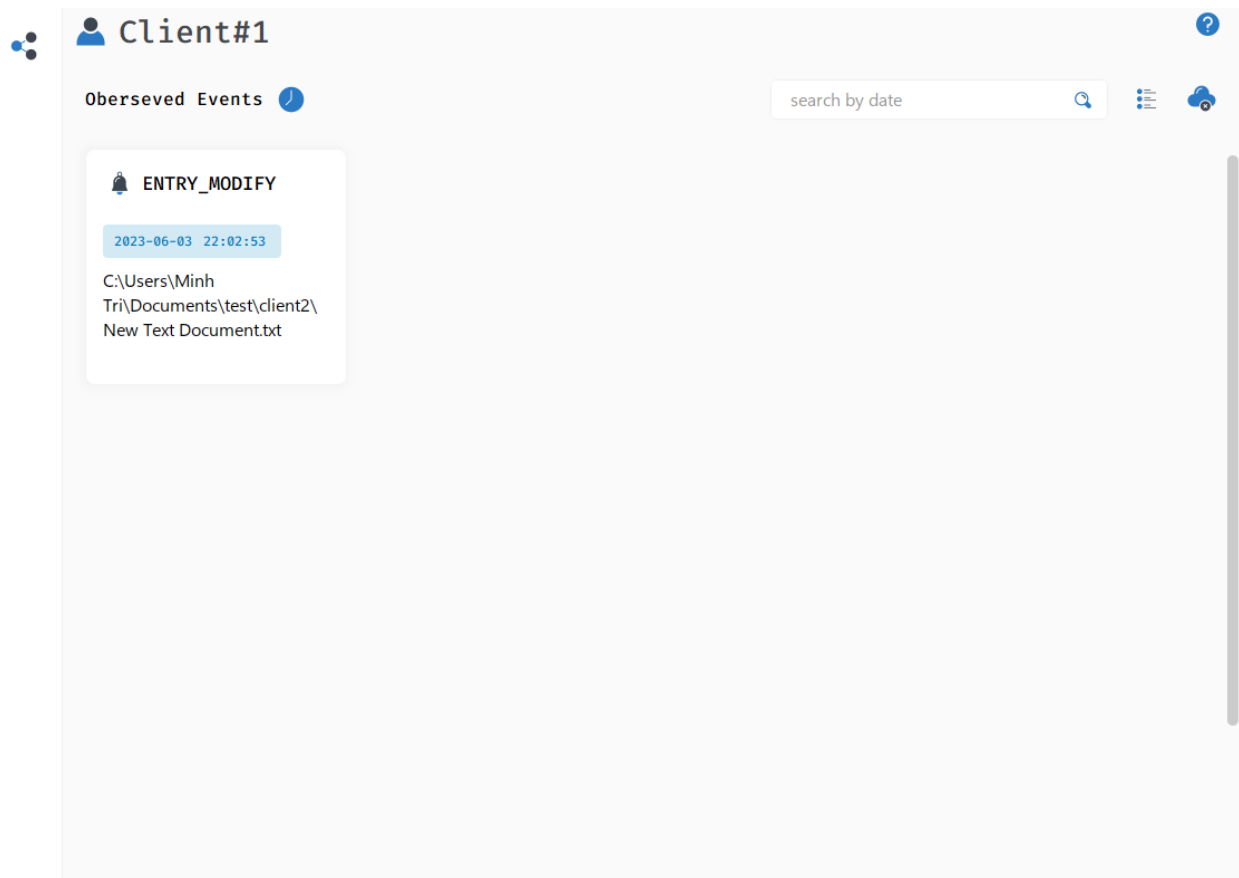
C:\Logs

C:\msys64


Đi đến thư mục cần tìm, chọn và nhấn nút giám sát



Mọi thay đổi trên thư mục này sẽ được thông báo đến client





Nhấn nút “disable” trên cùng bên phải để hủy phiên giám sát này




Nhấn nút khoanh đỏ để trở về phiên làm việc server



 Client#1

Observed Events 

search

 ENTRY_MODIFY

2023-06-03 22:02:53

C:\Users\Minh
Tri\Documents\test\client2\
New Text Document.txt