

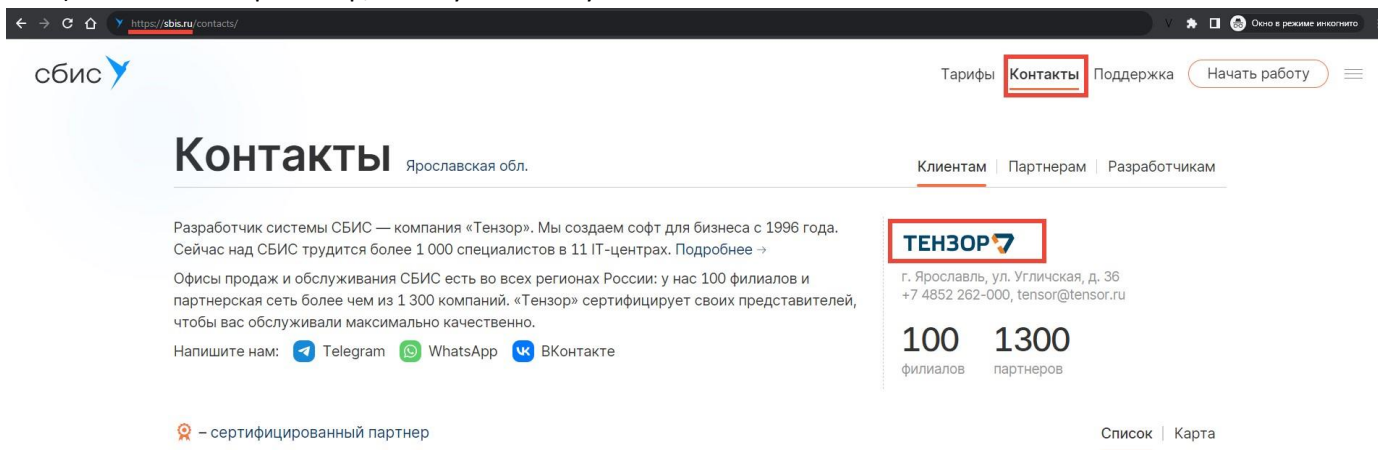
Тестовое задание на позицию разработчика в тестировании (Программист-тестировщик).

Правила выполнения задания:

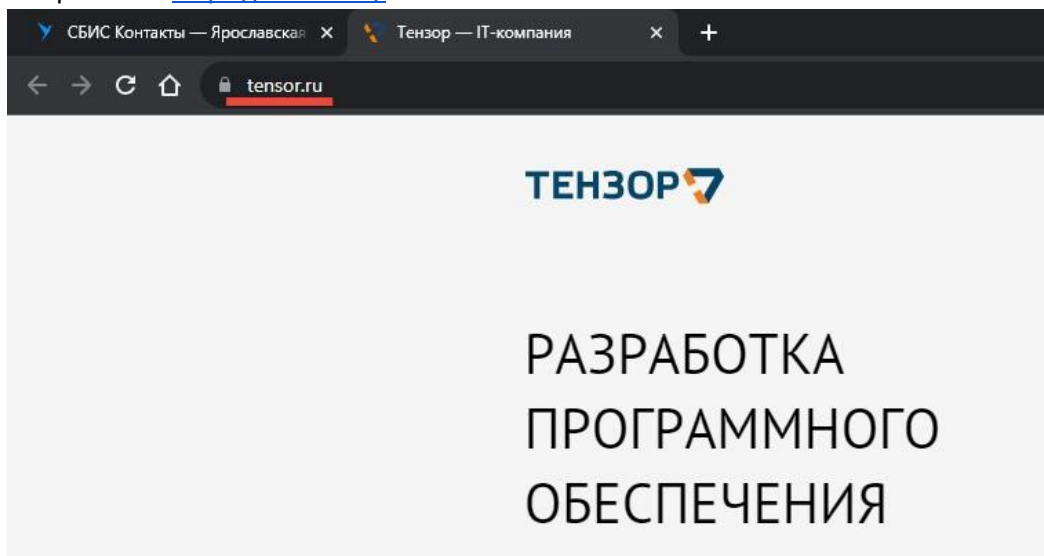
- 1) Необходимо автоматизировать проверки двух обязательных сценариев.
- 2) Третий сценарий выполнять не обязательно, но это будет дополнительным плюсом на техническом собеседовании.
- 3) Автотесты реализованы на Python 3 и Selenium Webdriver
- 4) В качестве тестового framework используется pytest
- 5) Реализован паттерн PageObject
- 6) Приветствуются любые сторонние библиотеки для логирования, отчетов, selenium wrapper
- 7) Готовый проект залит на github/gitlab без кешей, драйверов и виртуальных окружений. С открытым доступом на чтение.

Первый сценарий:

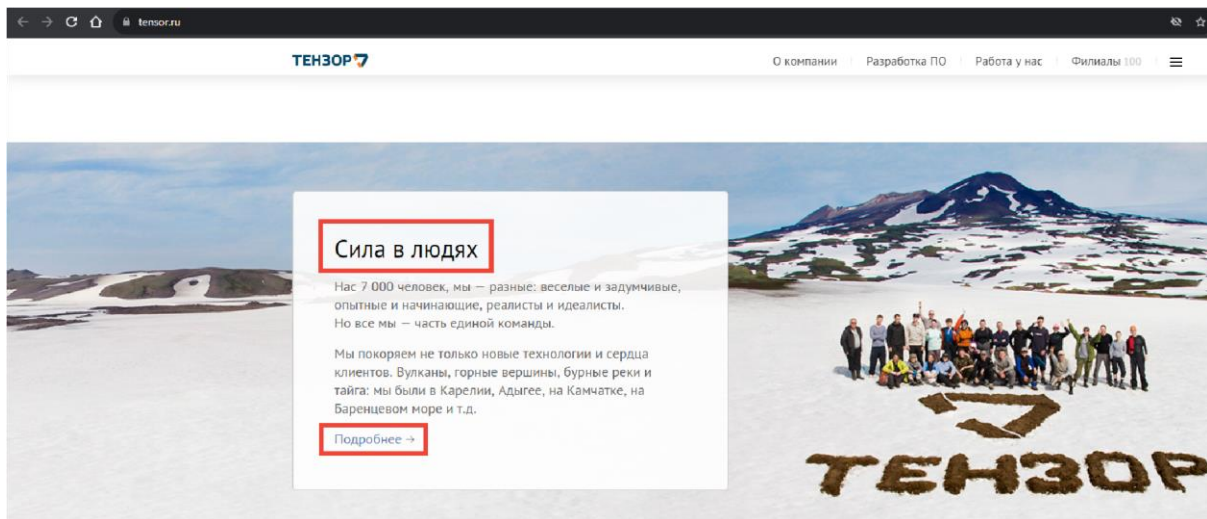
- 1) Перейти на <https://sbis.ru/> в раздел "Контакты"
- 2) Найти баннер Тензор, кликнуть по нему



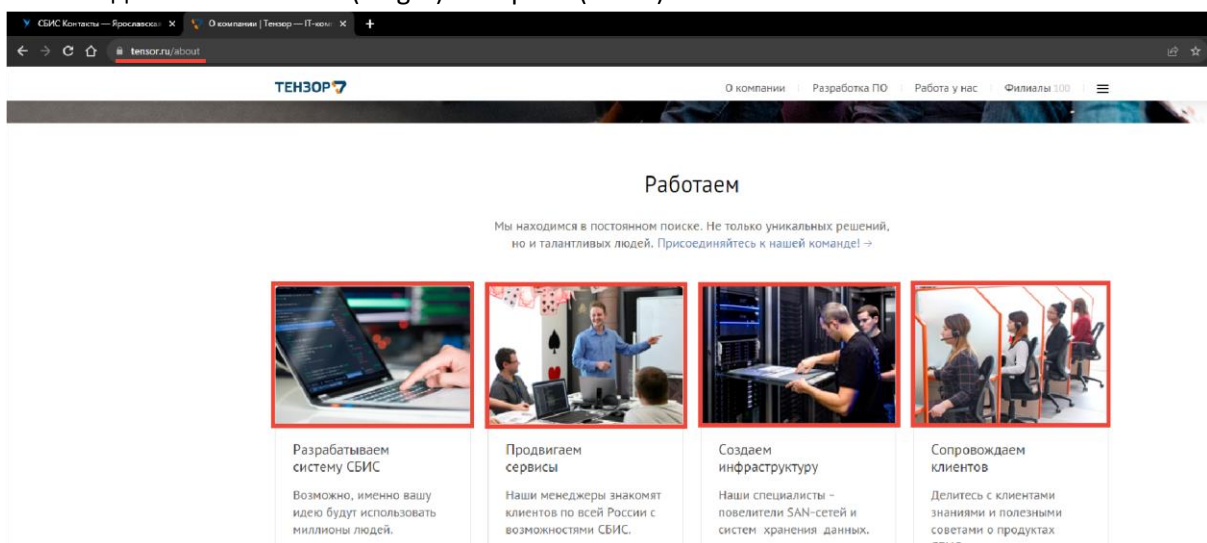
- 3) Перейти на <https://tensor.ru/>



- 4) Проверить, что есть блок "Сила в людях"

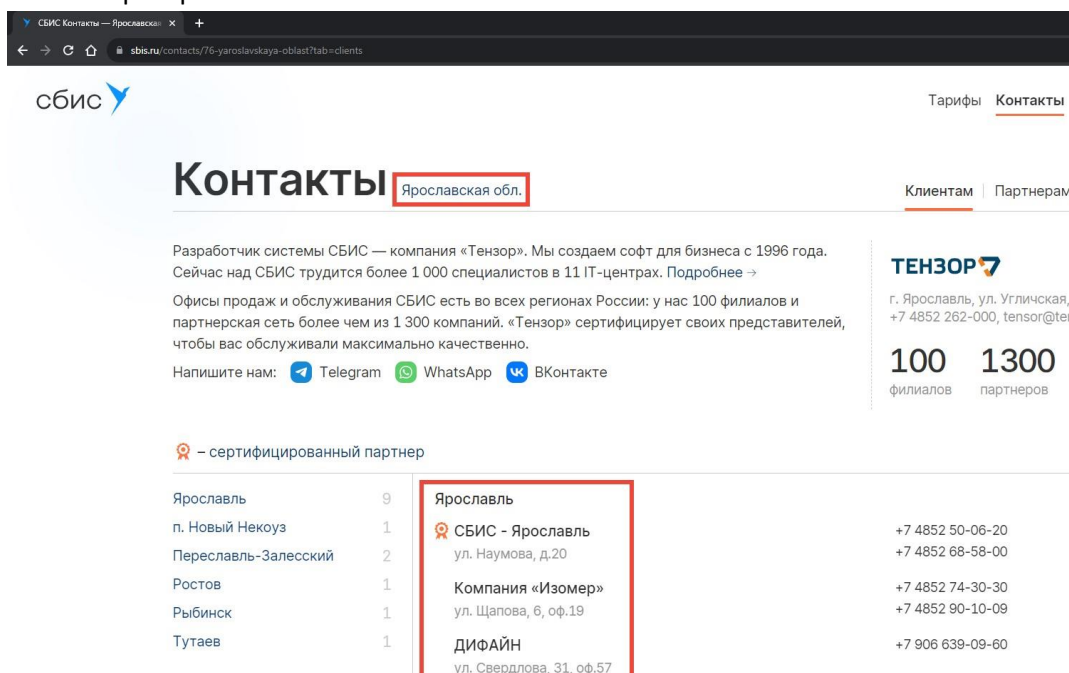


- 5) Перейдите в этом блоке в "Подробнее" и убедитесь, что открывается <https://tensor.ru/about>
- 6) Находим раздел Работаем и проверяем, что у всех фотографии хронологии одинаковые высота (height) и ширина (width)



Второй сценарий:

- 1) Перейти на <https://sbis.ru/> в раздел "Контакты"
- 2) Проверить, что определился ваш регион (в нашем примере Ярославская обл.) и есть список партнеров.



3) Изменить регион на Камчатский край

Выберите свой регион

77 Москва

78 Санкт-Петербург

01 Республика Адыгея

02 Республика Башкорт...

03 Республика Бурятия

04 Республика Алтай

05 Республика Дагестан

06 Республика Ингушетия

07 Респ. Кабардино-Бал...

08 Республика Калмыкия

09 Респ. Карачаево-Чер...

10 Республика Карелия

11 Республика Коми

12 Республика Марий Эл

13 Республика Мордовия

14 Республика Саха (Як...

15 Северная Осетия - А...

16 Республика Татарстан

17 Республика Тыва

18 Удмуртская Республ...

19 Республика Хакасия

20 Республика Чечня

21 Республика Чувашия

22 Алтайский край

23 Краснодарский край

24 Красноярский край

25 Приморский край

26 Ставропольский край

27 Хабаровский край

28 Амурская обл.

29 Архангельская обл.

30 Астраханская обл.

31 Белгородская обл.

32 Брянская обл.

33 Владимирская обл.

34 Волгоградская обл.

35 Вологодская обл.

36 Воронежская обл.

37 Ивановская обл.

38 Иркутская обл.

39 Калининградская обл.

40 Калужская обл.

41 Камчатский край

42 Кемер

43 Кировская обл.

44 Костромская обл.

45 Курганская обл.

46 Курская обл.

47 Ленинградская обл.

48 Липецкая обл.

49 Магаданская обл.

50 Московская обл.

51 Мурманская обл.

52 Нижегородская обл.

53 Новгородская обл.

54 Новосибирская обл.

55 Омская обл.

56 Оренбургская обл.

57 Орловская обл.

58 Пензенская обл.

59 Пермский край

60 Псковская обл.

61 Ростовская обл.

62 Рязанская обл.

63 Самарская обл.

63 Тольятти

64 Саратовская обл.

65 Сахалинская обл.

66 Свердловская обл.

67 Смоленская обл.

68 Тамбовская обл.

69 Тверская обл.

70 Томская обл.

71 Тульская обл.

72 Тюменская обл.

73 Ульяновская обл.

74 Челябинская обл.

75 Забайкальский край

76 Ярославская обл.

79 Еврейская АО

83 Ненецкий АО

86 Ханты-Мансийский АО

87 Чукотский АО

89 Ямало-Ненецкий АО

90 Запорожская обл.

91 Республика Крым

92 Севастополь

93 Донецкая нар. респ.

94 Луганская нар. респ.

95 Херсонская обл.

4) Проверить, что подставился выбранный регион, список партнеров изменился, url и title содержат информацию выбранного региона

СБИС Контакты — Камчатский

sbis.ru/contacts/41-kamchatskij-kraj?tab=clients

сбис

Контакты

Камчатский край

Разработчик системы СБИС — компания «Тензор». Мы создаем софт для бизнеса с 1996 года. Сейчас над СБИС трудится более 1 000 специалистов в 11 IT-центрах. Подробнее →

Офисы продаж и обслуживания СБИС есть во всех регионах России: у нас 100 филиалов и партнерская сеть более чем из 1 300 компаний. «Тензор» сертифицирует своих представителей, чтобы вас обслуживали максимально качественно.

Напишите нам: [Telegram](#) [WhatsApp](#) [ВКонтакте](#)

— сертифицированный партнер

Петропавловск-Камчатский 1

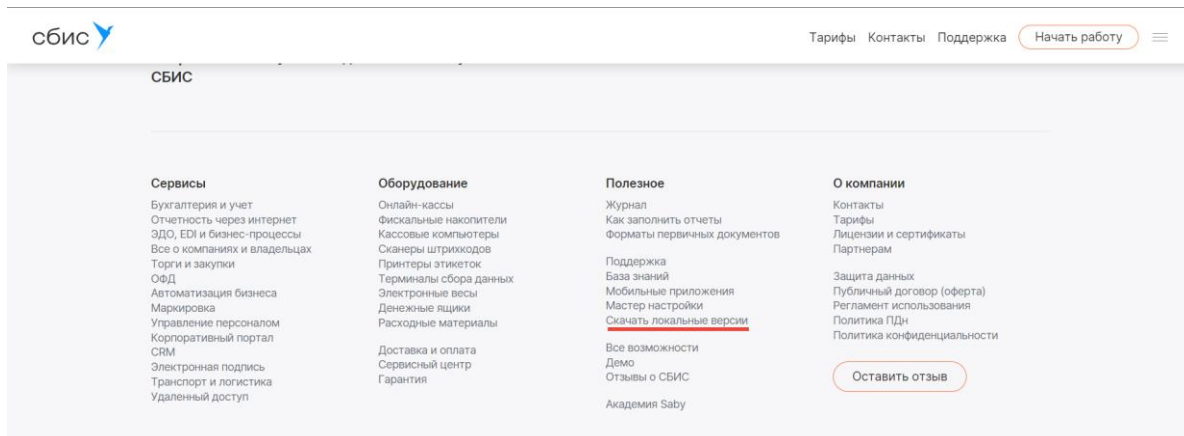
Петропавловск-Камчатский

СБИС - Камчатка

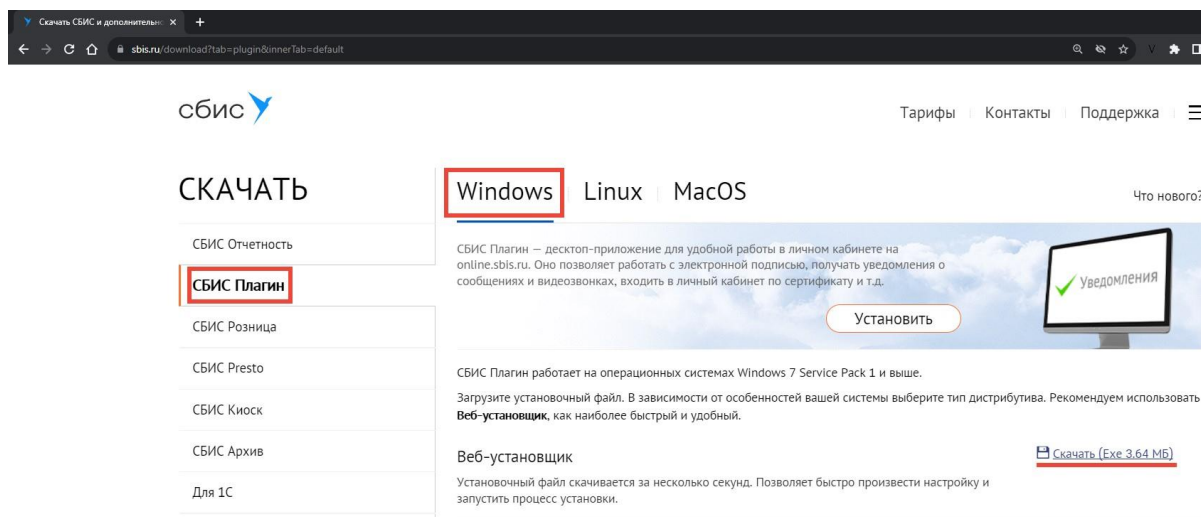
ул.Ленинская, 59, оф.202, 205

Третий сценарий (необязательный):

- 1) Перейти на <https://sbis.ru/>
- 2) В Footer'e найти и перейти "Скачать локальные версии"



- 3) Скачать СБИС Плагин для вашей для windows, веб-установщик в папку с данным тестом



- 4) Убедиться, что плагин скачался
- 5) Сравнить размер скачанного файла в мегабайтах. Он должен совпадать с указанным на сайте (в примере 3.64 МБ).