

Enero 2026

BOLETÍN ECONÓMICO: PERSPECTIVAS DE HIDALGO

20
26

TESEO
Data Lab



1. Panorama Económico Nacional

Las proyecciones para el crecimiento del PIB de México en 2025 y 2026 muestran una recuperación gradual. El Banco de México (Banxico) anticipa un crecimiento del PIB real del **0.37%** para 2025, aumentando a **1.21%** en 2026 y **1.84%** en 2027. El Fondo Monetario Internacional (FMI), ha revisado al alza la expectativa de crecimiento para México en 2025 a un **1.0%** y proyecta un **1.5%** para 2026.

La inflación sigue siendo un factor crucial. Banxico reporta expectativas de inflación general del **3.77%** para 2025 y **3.93%** para 2026. El sistema bancario mexicano mantiene su solidez, con un crecimiento en la cartera de crédito, especialmente en el crédito al consumo y a empresas, aunque enfrenta desafíos por tasas elevadas y la competencia de Fintechs.

En cuanto a las tendencias industriales a nivel nacional, la manufactura ha perdido dinamismo debido a ajustes arancelarios, aunque las exportaciones de equipos eléctricos y de cómputo se mantienen fuertes. Las actividades terciarias han sido un motor de crecimiento, mientras que la caída en la construcción ha afectado a varios estados. Factores como la revisión del T-MEC en julio de 2026 y el *nearshoring* son considerados elementos clave que podrían dinamizar el PIB en 2026.

1.1 Crédito y Sistema Bancario

El sistema bancario mexicano en general mantiene su solidez, con un crecimiento en la cartera de crédito, especialmente en el crédito al consumo y a empresas. La competencia impulsada por las Fintechs y la digitalización ha contribuido a ampliar la bancarización. Sin embargo, se observan tasas de crédito

elevadas y una competencia por depósitos a costos superiores a los de la banca tradicional. La reducción de las tasas de referencia ha comprimido el margen financiero. La inflación persistente, que presiona el poder adquisitivo, ha fomentado el crédito al consumo.

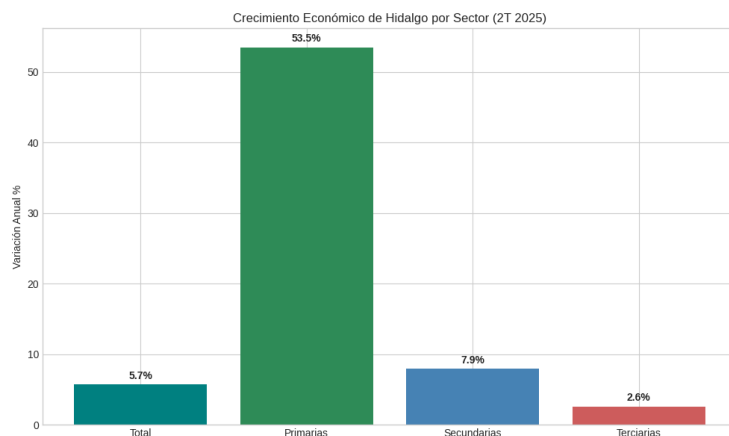


2. Perspectivas Económicas de Hidalgo

2.1 Actividad Económica Estatal (PIB)

Hidalgo ha mostrado un desempeño sobresaliente. En el segundo trimestre de 2025, la actividad económica estatal creció **5.7% anual**, impulsada principalmente por las **actividades primarias (+53.5%)**, seguidas por las **secundarias (+7.9%)** y las **terciarias (+2.6%)**.

En el acumulado de enero a junio de 2025, el crecimiento fue de **3.2%**, con un avance de **30.4% en primarias**, **3.4% en secundarias** y **2.1% en terciarias**. Este desempeño colocó a Hidalgo en el **primer lugar nacional en crecimiento total** durante el segundo trimestre de 2025, consolidándolo como uno de los estados con mayor dinamismo económico del país.



2.2 Tendencias Industriales de Hidalgo 2025

Las actividades secundarias que incluyen minería, manufacturas, construcción y electricidad crecieron **7.9% en el segundo trimestre de 2025**, posicionando a Hidalgo en el **segundo lugar nacional** en este rubro. Este resultado confirma su vocación industrial y su capacidad de atracción de inversión.

No obstante, la desaceleración en la construcción a nivel nacional y los ajustes en la manufactura

obligan a una estrategia más selectiva y orientada a valor agregado. Las exportaciones de equipos eléctricos y de cómputo siguen siendo un pilar, lo que abre oportunidades para proveedores locales si logran integrarse a cadenas de suministro más sofisticadas.

2.3 Brecha de Competitividad y Oportunidades

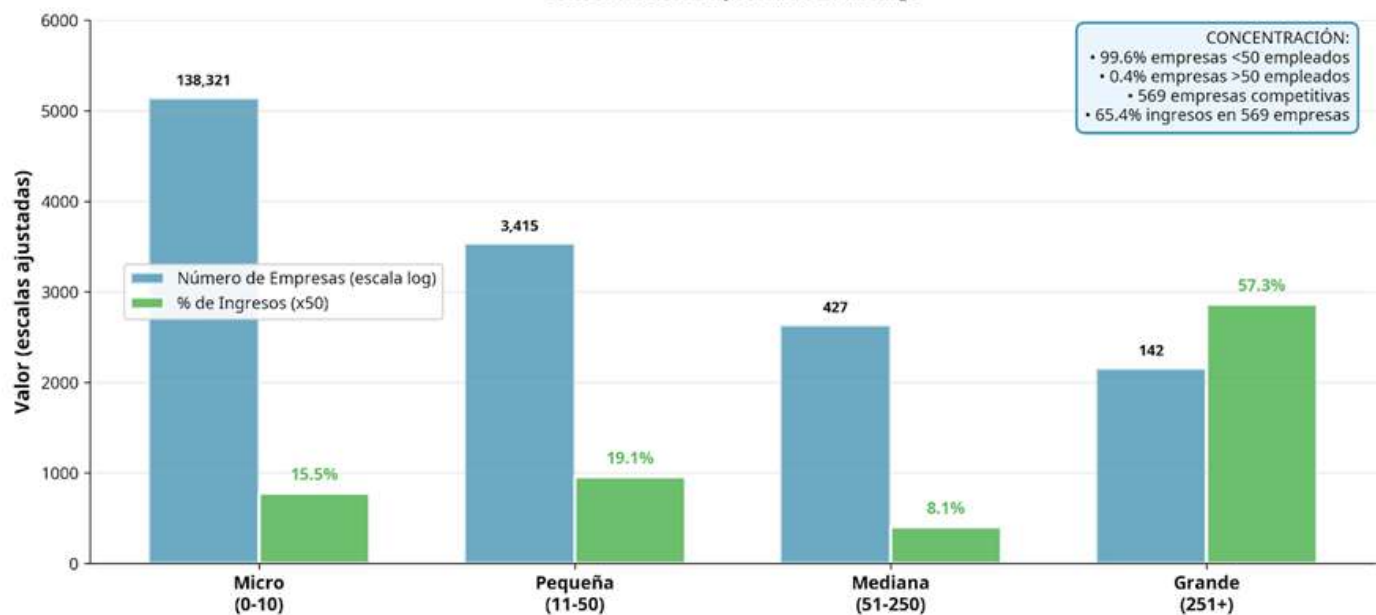
El Censo Económico 2024 revela una realidad estructural: el **99.6% de las empresas en Hidalgo tienen menos de 50 empleados**. De las **142,306 unidades económicas**, solo **569 (0.4%)** pueden considerarse empresas de escala competitiva. Sin embargo, estas 569 empresas generan el **65.4% de los ingresos totales del estado**.

Esta concentración extrema evidencia una **debilidad del tejido empresarial escalable**. Hidalgo no tiene un problema de emprendimiento, sino de **crecimiento y consolidación empresarial**. La oportunidad estratégica está en transformar micro y pequeñas empresas en medianas, y medianas en grandes, integrándolas a cadenas productivas industriales, logísticas y de servicios especializados.

Solo 0.4% de empresas son competitivas, pero generan 65% de ingresos

Estructura Empresarial de Hidalgo - Censo Económico 2024

Concentración Empresarial en Hidalgo



FACTORES CLAVE

- Solo 569 empresas (0.4%) tienen escala suficiente (>50 empleados) para competir por contratos grandes
- Estas 569 empresas generan 65.4% de los ingresos totales, evidenciando alta concentración económica
- Sistema de Competencias debe enfocarse en escalar empresas medianas y pequeñas hacia categorías superiores

GRÁFICO 4

Fuente: Análisis Teseo Data | © 2025 Teseo Data Lab

Gráfico 4

2.4 Los 5 Motores de Hidalgo

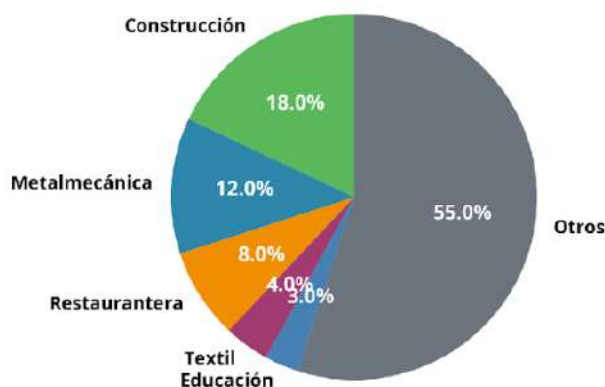
El crecimiento de Hidalgo en la próxima década dependerá de su capacidad para fortalecer cinco sectores clave que concentrarán la

inversión, el empleo y la demanda derivada del Tren México–Pachuca y los Polos de Desarrollo:

5 sectores estratégicos concentran 45% del empleo: construcción lidera con 18%

Distribución del Empleo por Sector Estratégico en Hidalgo

Distribución del Empleo por Sector



Sector	Empresas	% Empleo
Construcción	8,500	18%
Metalmecánica	3,200	12%
Restaurantera	12,000	8%
Textil	1,800	4%
Educación	2,500	3%
Otros	114,306	55%

FACTORES CLAVE

- Construcción (18% empleo, 8,500 empresas) es el sector más importante para Sistema de Competencias
- Metalmecánica (12% empleo) tiene potencial de nearshoring pero requiere certificaciones internacionales
- Restaurantera (8% empleo, 12,000 empresas) será clave con llegada del Tren y nuevos residentes

GRÁFICO 13

Fuente: Análisis Teseco Data | © 2025 Teseco Data Lab

Gráfico

1. Construcción

Es el sector con mayor potencial de crecimiento. El reto estratégico es pasar de **16% a 40% de obra privada para 2026**, impulsando proyectos de vivienda, parques industriales y desarrollos comerciales.

2. Metalmecánica

Representa **12% del empleo estatal** y es uno de los sectores con mayor potencial de *nearshoring*. Para integrarse a cadenas automotrices y aeroespaciales, requiere certificaciones como **ISO, IATF y AS9100**.

3. Restaurantera

Con **12,000 unidades económicas**, será uno de los principales beneficiarios del crecimiento poblacional. Se estima la apertura de **400 nuevos restaurantes**, impulsados por el aumento de residentes y trabajadores.

4. Textil

Enfrenta el reto de reconvertirse hacia **textiles técnicos y de mayor valor agregado** (automotriz, médico, seguridad). Es clave para retener empleos especializados y elevar productividad.

5. Educación

La llegada estimada de **200,000 nuevos residentes** generará demanda para al menos **100 nuevas escuelas**. La formación técnica vinculada a la industria será esencial para cerrar la brecha de talento.

2.5 Hidalgo vs. Bajío: La Brecha y la Oportunidad

Hidalgo aún compite por debajo de los estados del Bajío. Actualmente se ubica en el **lugar #18 del Índice de Competitividad Estatal (ICE)**, muy por detrás de **Querétaro (#6)**, con **80% menos Inversión Extranjera Directa (IED)** y **72% menos empresas grandes**.

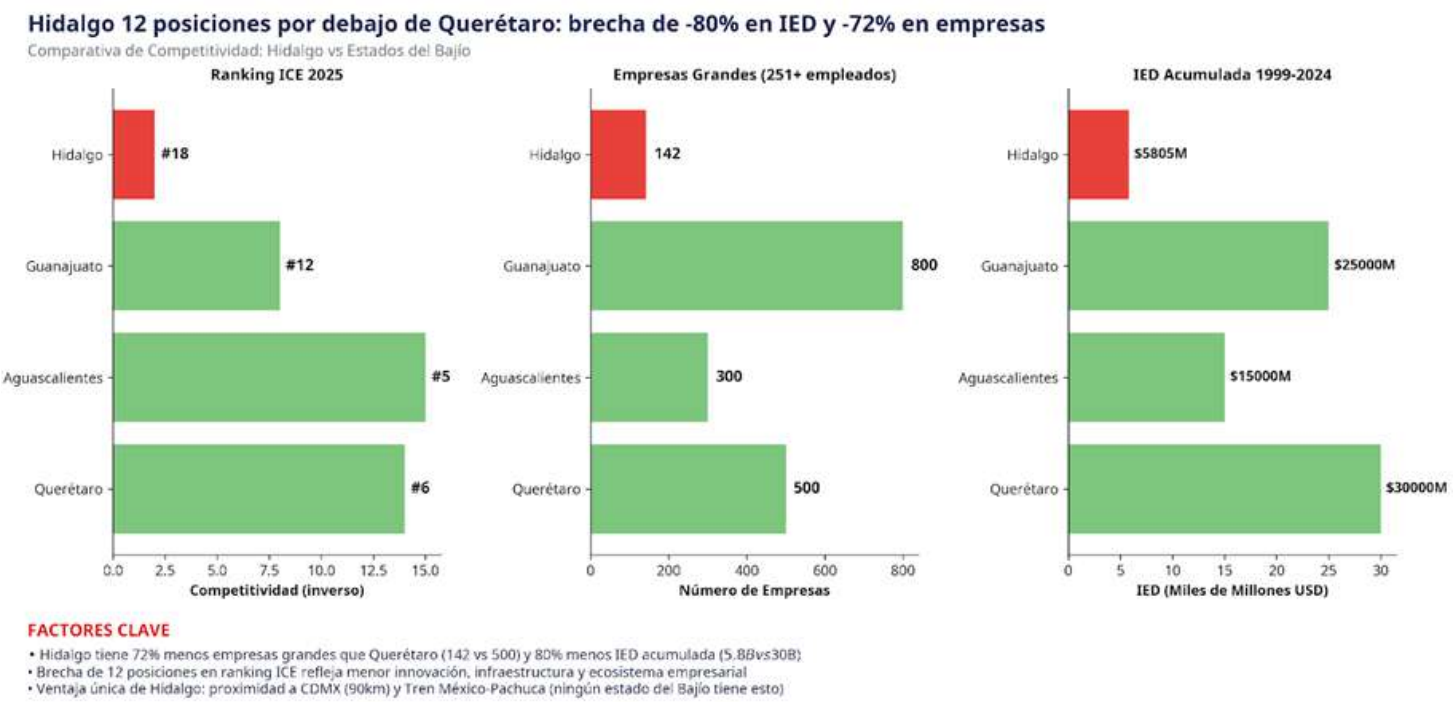


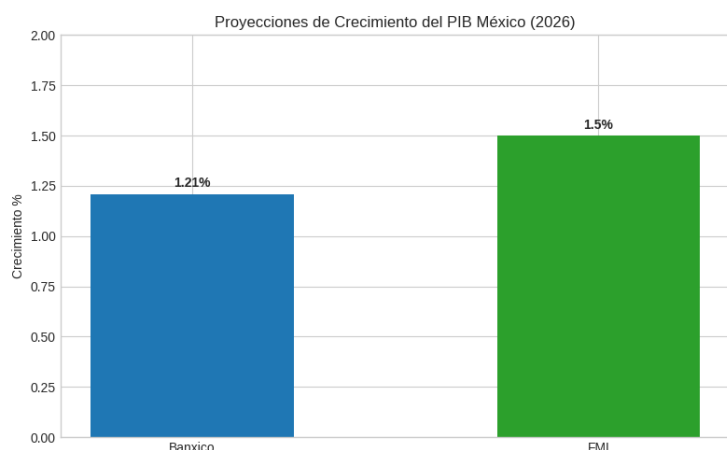
GRÁFICO 12 Fuente: Análisis Tesoro Data | © 2025 Tesoro Data Lab Gráfico 12

Sin embargo, su **proximidad a la CDMX** y el **Tren México–Pachuca** le otorgan una ventaja logística única que ningún estado del Bajío puede igualar.

Esta conectividad posiciona a Hidalgo para convertirse en el próximo **hub económico del centro del país**, siempre que logre cerrar su brecha de competitividad, fortalecer su ecosistema empresarial y atraer inversión de alto valor agregado.

3. Perspectivas para 2026

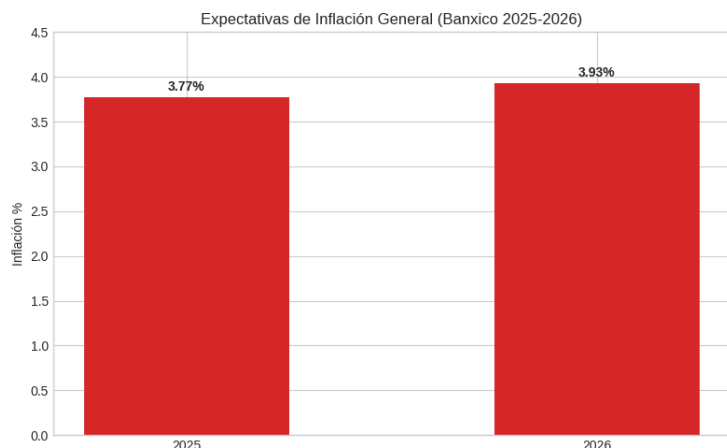
Para el año 2026, las proyecciones económicas nacionales indican una aceleración en el crecimiento del PIB. Banxico anticipa un crecimiento del 1.21%, mientras que el FMI proyecta un 1.5%. Estas cifras sugieren una recuperación más robusta en comparación con 2025.



La revisión del T-MEC, programada para julio de 2026, y el fenómeno del *nearshoring* se perfilan como elementos cruciales que podrían dinamizar aún más el PIB nacional y, por ende, impactar positivamente en la economía de Hidalgo. La manufactura y las exportaciones, especialmente en equipos eléctricos y de cómputo, se espera que mantengan su fortaleza, beneficiando a las entidades con vocación industrial.

Para Hidalgo, el sostenido crecimiento de sus actividades primarias y secundarias, como se observó en 2025, podría consolidarse en 2026, aprovechando el impulso nacional. La inversión en infraestructura y la atracción de nuevas empresas en el marco del *nearshoring* serán fundamentales para mantener el dinamismo económico del estado.

En cuanto a la inflación, las expectativas de Banxico para 2026 se sitúan en 3.93%, lo que indica una posible estabilización o ligera disminución respecto a las proyecciones de 2025. Los factores clave a monitorear incluyen la moderación de las tensiones comerciales y la evolución de las políticas monetarias.



Conclusión

Hidalgo se encuentra en un **punto de inflexión histórico**. Su sólido crecimiento en actividades primarias y secundarias, su ventaja logística frente al Bajío y la llegada de proyectos estratégicos como el Tren México–Pachuca lo posicionan como un futuro **hub económico del centro del país**.

El reto no es crecer, sino **crecer con calidad**: escalar empresas, profesionalizar sectores, atraer inversión de alto valor y cerrar la brecha de competitividad. Si logra alinear infraestructura, industria, talento y desarrollo empresarial, Hidalgo no solo crecerá, sino que se transformará estructuralmente en la próxima década.



Disclaimer Legal y Alcance del Informe

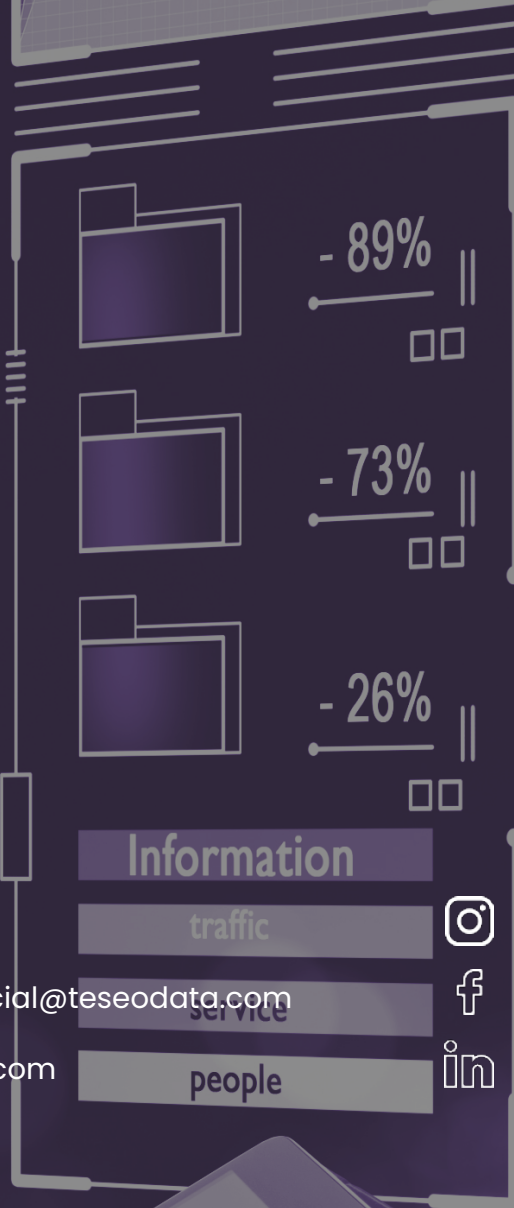
Este informe ha sido elaborado con base en información recopilada de diversas fuentes públicas y privadas, junto con análisis propios realizados a través de herramientas estadísticas y tecnológicas avanzadas. El objetivo principal es proporcionar una visión integral del mercado identificando tendencias, oportunidades y riesgos clave para facilitar la toma de decisiones estratégicas por parte de los lectores.

Sin embargo, este documento no debe interpretarse como una recomendación explícita de inversión, apertura o expansión de negocios en las áreas evaluadas. Los hallazgos y conclusiones presentados son de carácter exploratorio y están sujetos a cambios en función de variables económicas, sociales y políticas no controladas por el equipo de análisis.

Teseo Data Lab no se hace responsable por decisiones empresariales que puedan derivarse directa o indirectamente de este documento, ya que cada proyecto debe ser evaluado bajo criterios personalizados y ajustados a sus necesidades específicas. Se recomienda a los interesados complementar este reporte con asesoría profesional y estudios adicionales que profundicen en las áreas de mayor interés.

Por último, la información y las proyecciones presentadas en este informe reflejan la situación al momento de su elaboración, por lo que no se garantiza su precisión en futuros contextos o escenarios de mercado.

7.894	+ 42.076	+ 07.025	+ 93.258	- 1.007
39.285	- 9.706	+ 3.409	- 7.894	+ 42.076
76.098	+ 1.906	+ 39.285	- 7.894	+ 42.076
3.009	+ 38.012	+ 8.604	+ 39.285	- 9.706
64.071	- 0.907	- 1.835	+ 8.604	+ 76.098
9.862	- 8.409	+ 76.031	- 1.835	- 3.009
34.082	+ 67.023	- 0.895	+ 76.031	+ 64.071



+52 771 364 9201



direccioncomercial@teseodata.com



www.teseodata.com



@teseodata



Teseo Data Lab



Teseo Data Lab

"Deja que otros tengan opiniones, tú ten data"

TESEO
Data Lab