

ANOMALİ DENETİM PANELİ

İl Seçiniz

AMASYA	ÇORUM	ORDU	SAMSUN	SİNOP
--------	-------	------	--------	-------

İlçe Seçiniz

Alaca	Boğazkale	İlkadım	Salıpazarı
Altınordu	Fatsa	İskilip	Sungurlu
Atakum	Gerze	Kavak	Taşova
Ayancık	Gölköy	Merkez	Terme
Bafra	Hamamözü	Merzifon	Türkeli
Bayat	Havza	Osmancık	Vezirköprü

Abone Grubu Seçiniz

Çift Terimli Sanayi OG	Tek Terimli Aydınlatma AG	Tek Terimli Mesken OG	Tek Terimli Tarımsal Sulama AG	Tek Terimli Ticarethane AG
Çift Terimli Ticarethane OG	Tek Terimli Mesken AG	Tek Terimli Sanayi OG	Tek Terimli Tarımsal Sulama OG	Tek Terimli Ticarethane OG

Mesai Durumu Seçiniz

Mesai	Mesai Disi
-------	------------

Gün Seçiniz

Çarşamba	Pazar	Salı
Cuma	Pazartesi	
Cumartesi	Perşembe	

Risk Seviyeleri

Normal	Orta Risk	Yüksek Risk
--------	-----------	-------------

Abone Sayısı

74



Riskli Tesisat Sayısı

57



Anomali Sayısı

556



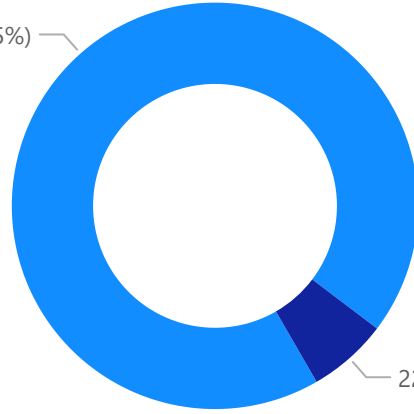
Kritik Kaçak Sayısı

1



Anomali Türü

331,46K (93,65%)



Anomali_Turu

Sayaç / Kompanzasyon P

Şebeke Problemi

22,49K (6,35%)

En Çok Anomali Üreten İlk 10 Tesisat

dbfad8ca481441f296cd1c...
c06c9d39664c44cf9c7701...
43b616f28e684e14a5bfde...
b2efcb5df4674abeb3bdf3...
5147ff0e1d974c54bee495...
2689353f48c14a4f8abc97...
4260d3390eb5408986831...
0a6bce9bc9a945c0acbd8...
bb91d4662c1947b7b1ab7...
be4e32f4be4743c0b3681...

0K

Anomali_Sayisi

2K

4K

6K

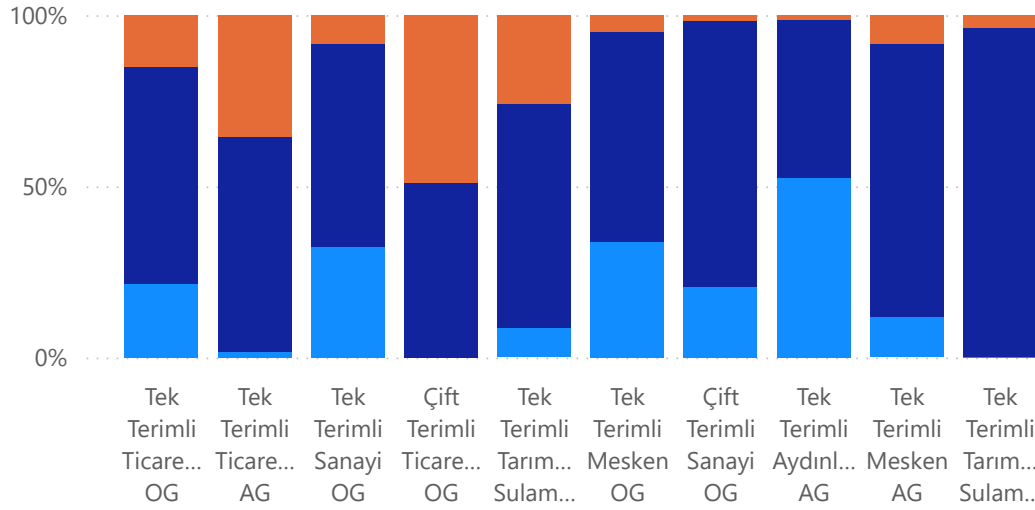
Abone Grubu Bazında Risk Profili Dağılımı

Risk_Seviyesi_V3

Normal

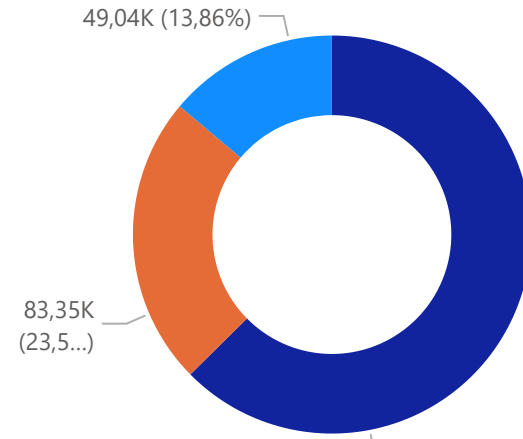
Orta Risk

Yüksek Risk



Risk Seviyesine Göre Tesisat Sayısı

49,04K (13,86%)



Risk_Seviyesi_V3

Orta Risk

Yüksek Risk

Normal

83,35K (23,5...)

221,56K (62,6%)

Zamana Göre Anomali Sayısı

Riskli_Tesisat_Sayisi

50

40

30

Ağu 2025

Eyl 2025

Eki 2025

marka

Normal

Orta Risk

Yüksek Risk

Total

LUNA	1854	28729	55091	85674
LUN23.5010	403	19942	55089	75434
LUN23-TF	1451	8787	2	10240
MAKEL	47190	192829	28256	268275
C500.K0Y.2251	9	8585	209	8803
C500.KMY.2251	8553	94921	13644	117118
C500.KMY.2556	38628	89323	14403	142354
Total	49044	221558	83347	353949