



Risco de Crédito – Banco super Caja

Visão geral da inadimplência e perfil dos clientes

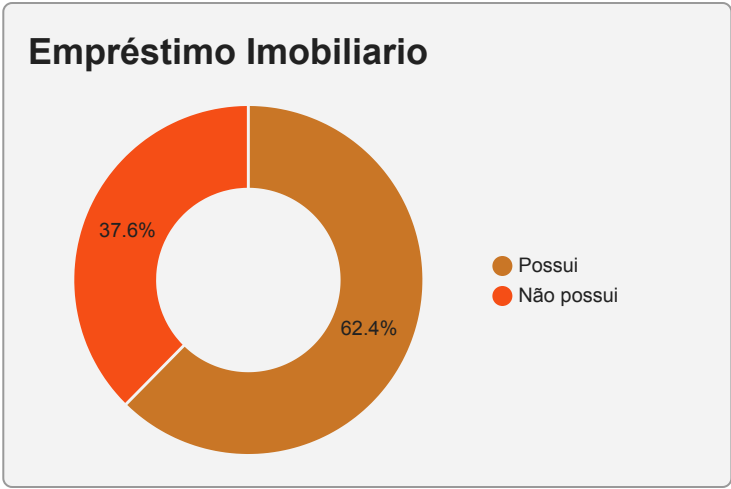
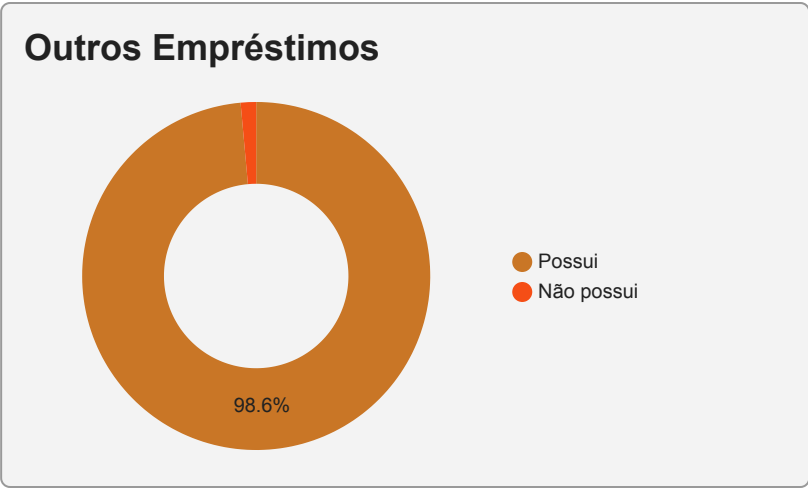
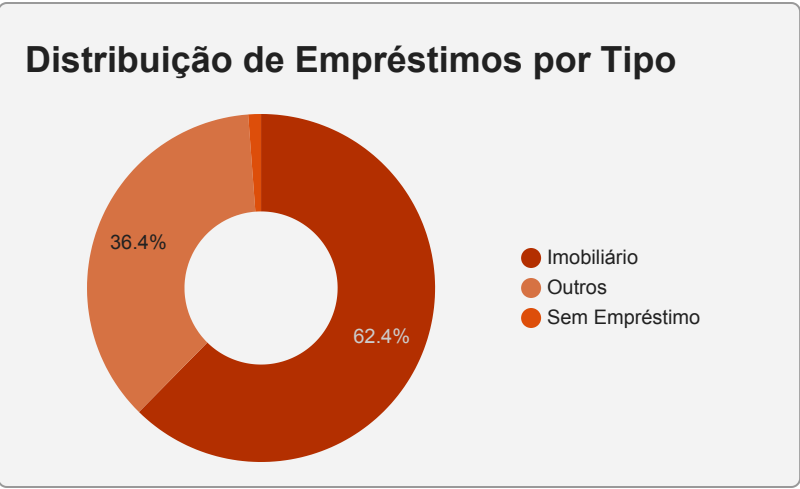
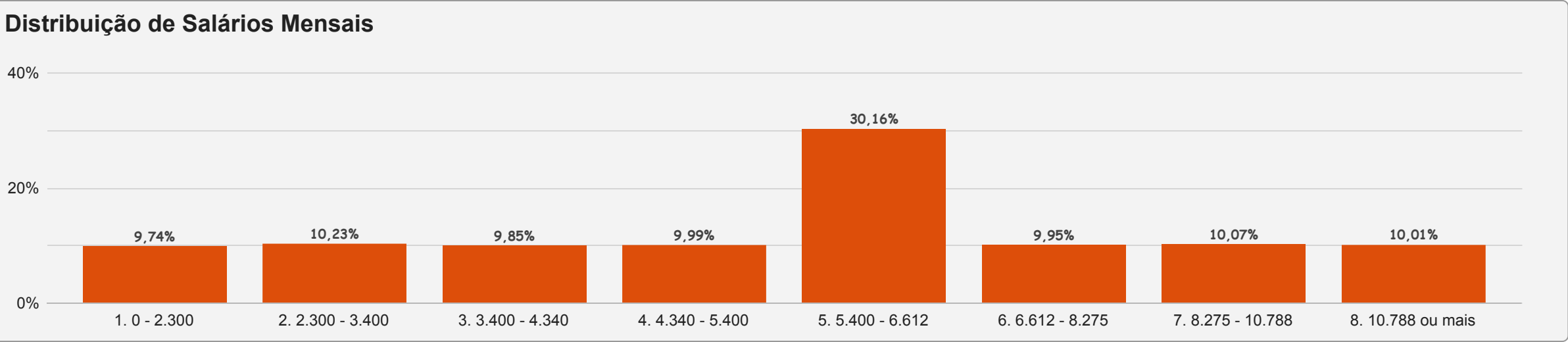
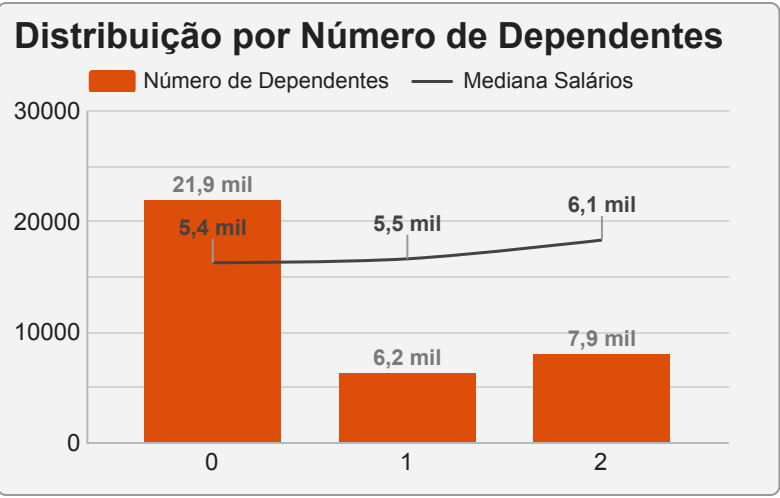
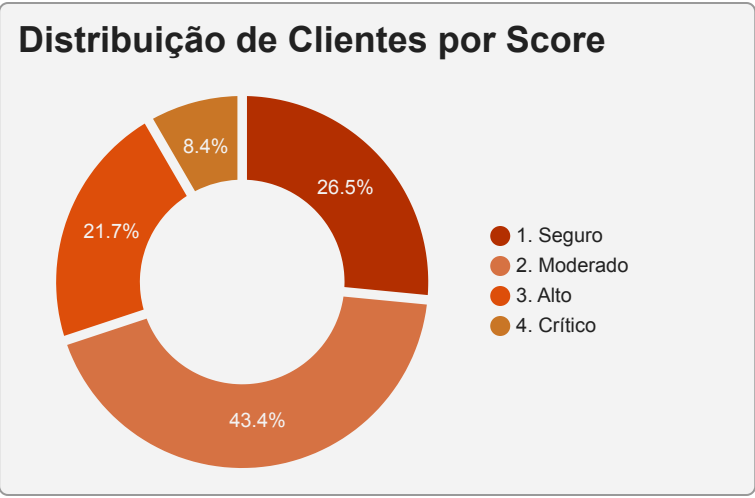
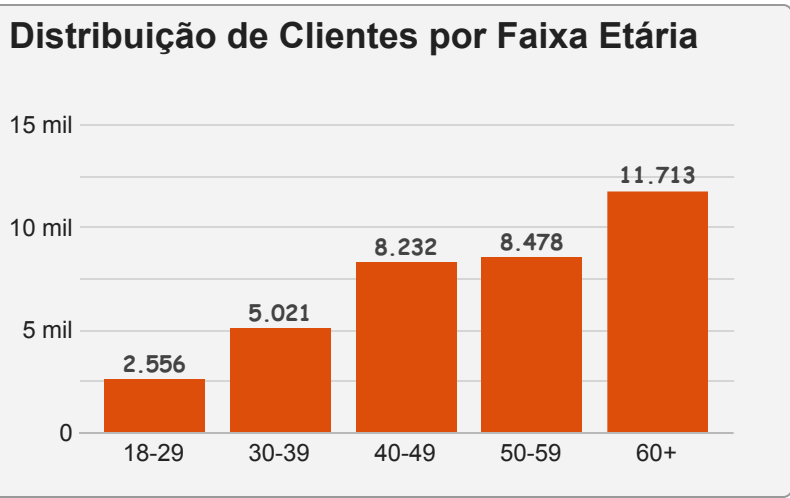
Total Clientes	Empréstimos Ativos	Empréstimo Imobiliário	Outros Empréstimos	Taxa de Inadimplência	Score Médio
36,0 mil	305.335	62,38	98,57	1,9	3,15

Faixa Salarial ▾

Faixa Etária ▾

Número de Empréstimos ▾

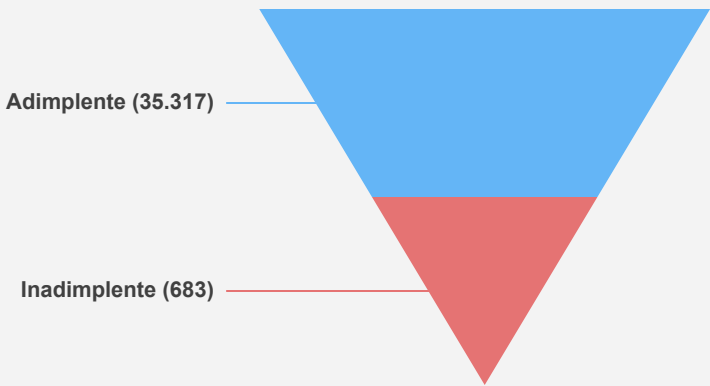
Tipo de Empréstimo ▾



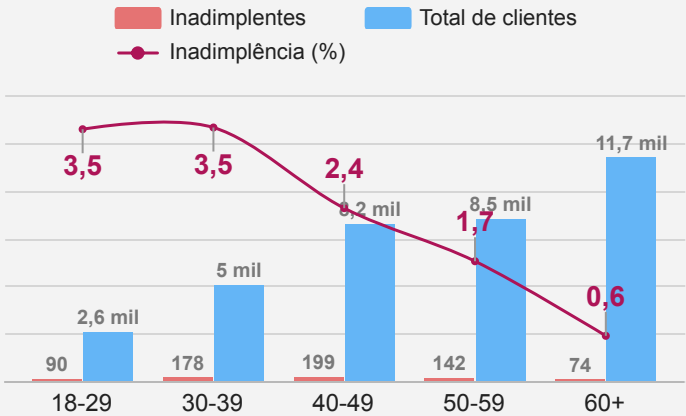
Inadimplência por Perfil de Cliente

Comparativo de risco por faixa etária, dependentes, faixa salarial, score e tipo de empréstimo

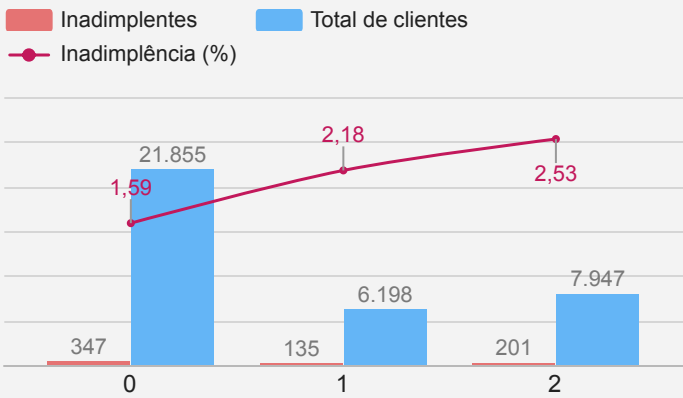
Clientes Adimplentes vs Inadimplentes



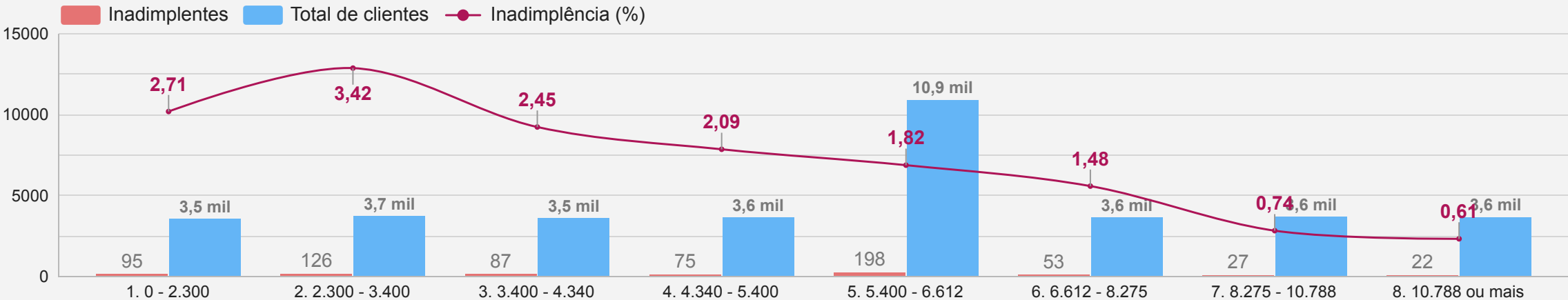
Distribuição da Inadimplência por Idade



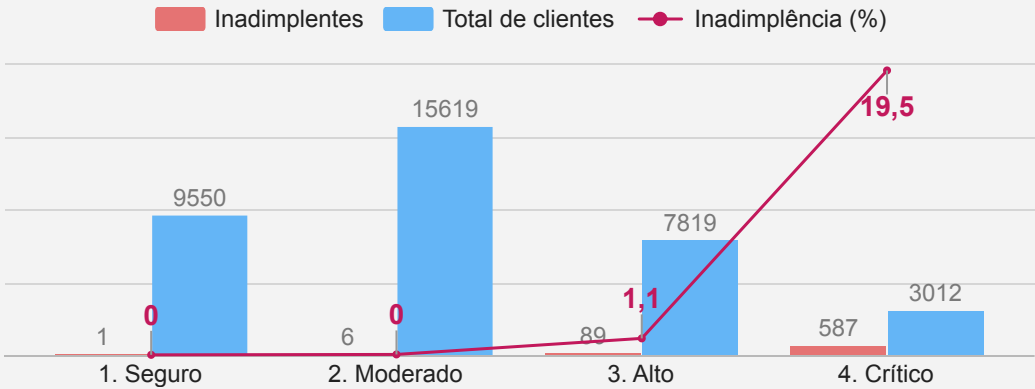
Inadimplência por Número de Dependentes



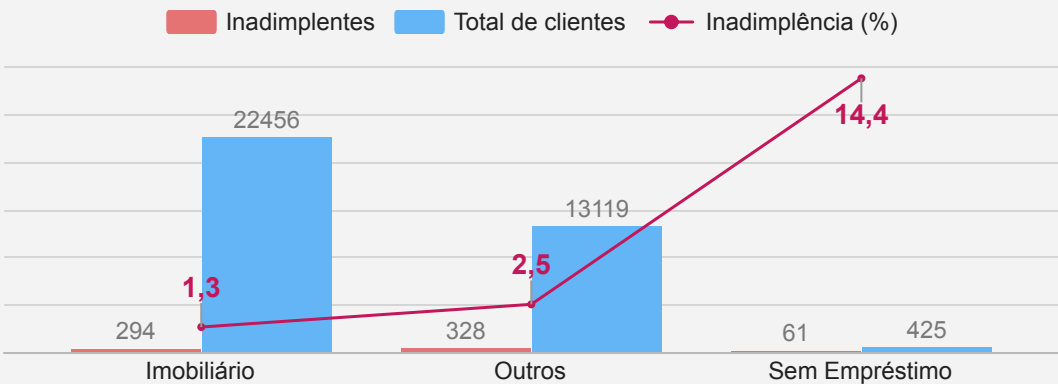
Comportamento de Inadimplência por Renda (Mensal)



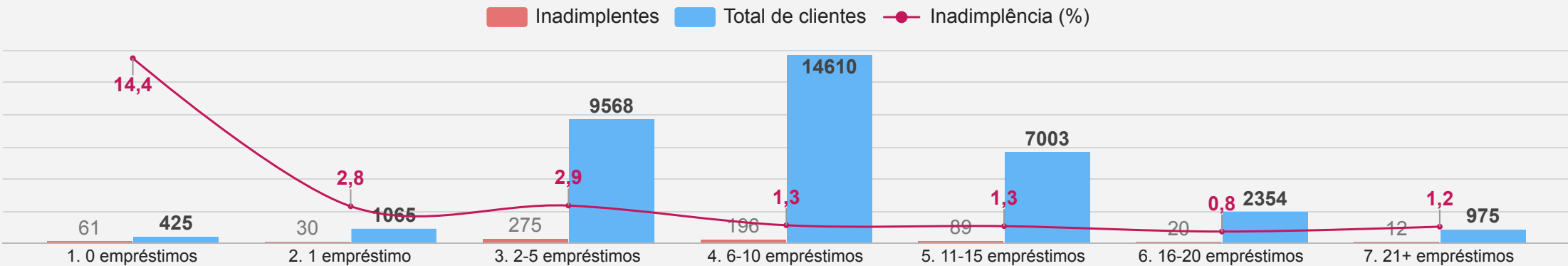
Inadimplência por Score de Risco



Inadimplência por Tipo de Empréstimo



Relação entre histórico de empréstimos e inadimplência





Risco Relativo: Análises Cruzadas

Interações entre score de risco, faixa salarial, idade e número de empréstimos

Inadimplência (%) x Score de Risco x Faixa Salarial

Score de Risco / Total Clientes / Inadimplência %								
Faixa Salarial	1. Seguro		2. Moderado		3. Alto		4. Crítico	
	Total Clientes	Inadimplência %	Total Clientes	Inadimplência %	Total Clientes	Inadimplência %	Total Clientes	Inadimplência %
1. 0 - 2.300	152	0	750	0	1.454	0,34	1.152	7,81
3. 3.400 - 4.340	823	0,12	1.790	0	688	2,03	246	29,27
6. 6.612 - 8.275	1.513	0	1.443	0,07	519	2,5	108	36,11
4. 4.340 - 5.400	1.058	0	1.684	0,12	655	1,22	199	32,66
8. 10.788 ou mais	2.039	0	1.127	0,18	382	0,52	55	32,73
7. 8.275 - 10.788	1.724	0	1.391	0	426	0,7	85	28,24

Inadimplência (%) x Faixa Etária x Quantidade de Emprêstimos

Número de Empréstimos / Total Clientes /												
Faixa Etária	1. 0 empréstimos		3. 2-5 empréstimos		2. 1 empréstimo		4. 6-10 empréstimos		5. 11-15 empréstimos		7. 21+ emprésti...	
	Total Clientes	Total Client...	Total Client...	Total Client...	Total Client...	Total Client...	Total Client...	Total Client...	Total Client...	Total Client...	Total Client...	Total Client...
18-29	119	19,33	1.182	2,96	336	2,68	745	2,68	146	2,05	10	
30-39	88	21,59	1.610	4,84	157	5,73	2.182	2,06	781	3,2	46	
40-49	80	12,5	2.051	4,19	170	4,12	3.578	1,48	1.693	1,77	157	
50-59	70	8,57	1.756	2,85	145	2,76	3.447	1,48	1.945	0,93	354	
60+	68	4,41	2.969	0,88	257	0,39	4.658	0,58	2.438	0,53	408	