

MODUL PENGGUNAAN WEB PEMBAYARAN SPP ONLINE



Disusun Oleh :

Rizky Rohmad Ramdhoni (12201404)

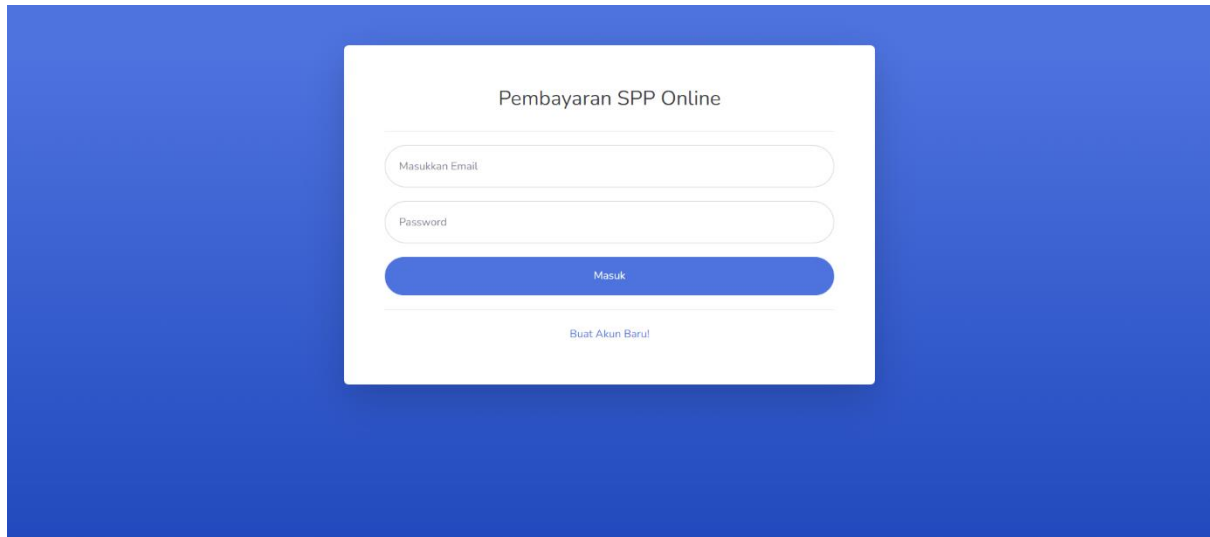
Thania Nababan (12201147)

12.4A.04

Web Programming III

Kata Pengantar

Web Pembayaran SPP Online merupakan web yang diperuntukkan bagi staf TU dan siswa di Sekolah Menengah Pertama sebagai media pembayaran SPP. Dengan adanya web ini, mempermudah siswa dalam melakukan pembayaran SPP. Fitur yang terdapat pada web ini mencakup data siswa, data transaksi, serta proses transaksi yang dilakukan siswa.



Bekasi, Juni 2022

Penulis

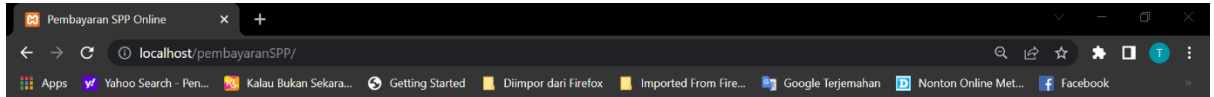
Daftar Isi

Kata pengantar	i
Daftar Isi	ii
I.Petunjuk Penggunaan Web Pembayaran SPP Online	
1.Menu Login	1
II.Pengguna Sebagai Siswa	
1.Menu Bayar SPP	2
III.Pengguna Sebagai Admin	
1.Menu Data Siswa	6
2.Menu Transaksi	9

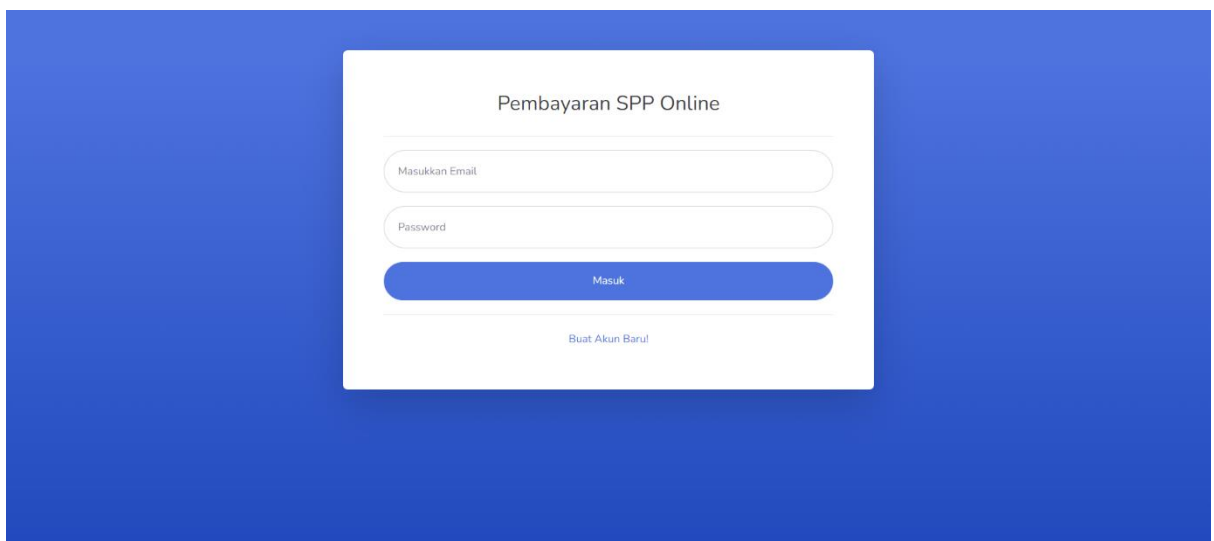
I. Petunjuk Penggunaan Web Pembayaran SPP Online

Sebelum mengakses halaman web pembayaran, pertama diharuskan melakukan login terlebih dahulu, langkah-langkahnya yaitu :

1. Buka aplikasi browser, cth : Chrome
(Pastikan Xampp Control Panel bagian Apache dan MySQL sudah menyala)
2. Ketikkan alamat url <http://localhost/pembayaranSPP/> pada addressbox



3. Kemudian akan tampil menu login

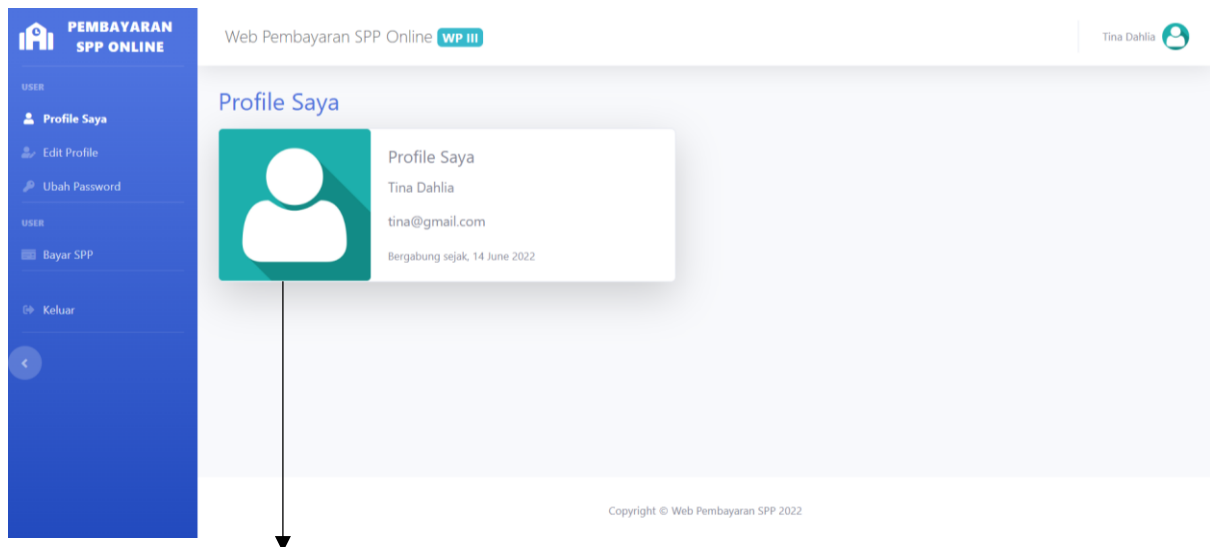


4. Lalu untuk melakukan login silahkan memasukkan email dan password kemudian klik button masuk
5. Jika siswa/user login maka akan di arahkan ke Halaman Utama User

II. Pengguna Sebagai Siswa

1. Halaman Utama

Pada halaman utama akan tampil interface halaman bearanda web

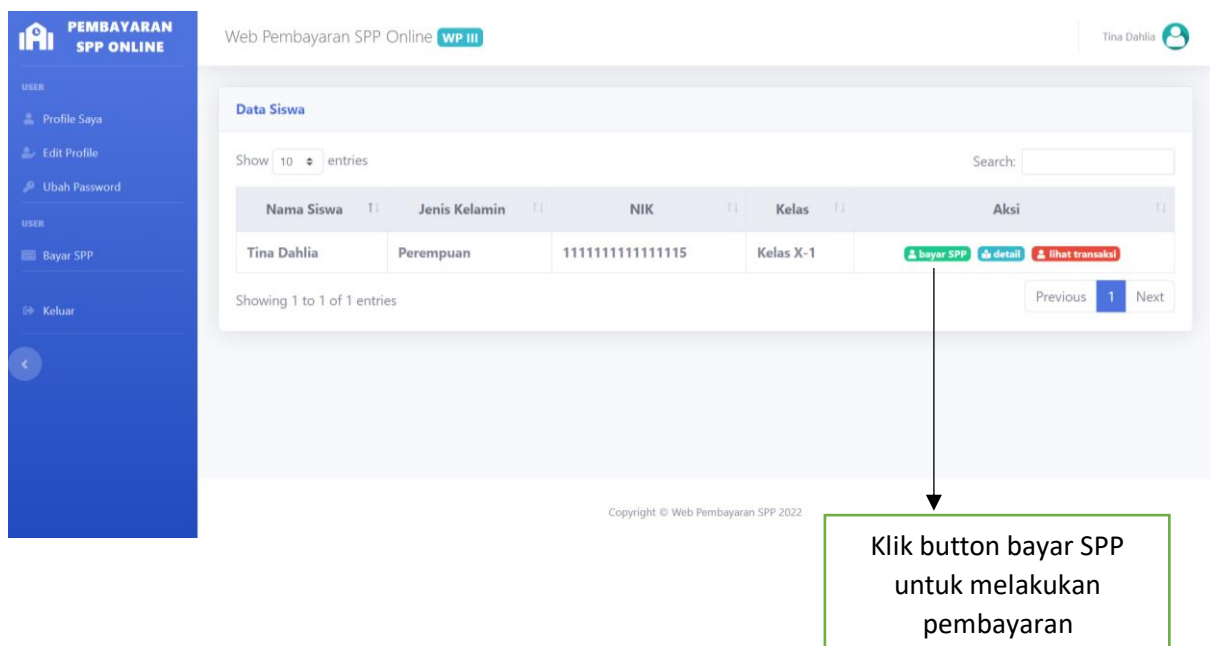


Agar tampil foto profile lakukan upload foto pada menu edit profile

Sebelah kanan foto terdapat nama, email, dan tanggal terdaftarnya akun

2. Menu Bayar SPP

Pada menu bayar SPP menampilkan semua transaksi yang sudah dilakukan. Pada saat sudah dilakukannya pembayaran maka button bayar SPP akan hilang, akan tetapi jika pembayaran masih setengah dari biaya SPP maka button bayar SPP akan berubah menjadi bayar sisa SPP



Klik button bayar SPP untuk melakukan pembayaran

Pada saat klik button bayar SPP akan tampil halaman pembayaran untuk melakukan transaksi, klik simpan maka transaksi yang telah dilakukan akan tampil pada table rekap pembayaran

PEMBAYARAN SPP ONLINE

Web P

Bayar SPP

DATA

Nama Siswa

Tina Dahlia

Untuk Pembayaran Bulan

Januari

Untuk Pembayaran Tahun

2022

Jumlah Bayar

600000

Simpan Batal

Copyright © Web Pembayaran SPP 2022

Klik button simpan untuk menyelesaikan pembayaran, apabila SPP yang sudah lunas dibayar maka siswa bisa melihat detail data transaksi yang sudah dilakukan

PEMBAYARAN SPP ONLINE

Web Pembayaran SPP Online WP III

Tina Dahlia

Data Siswa

Show 10 entries

Nama Siswa	Jenis Kelamin	NIK	Kelas	Aksi
Tina Dahlia	Perempuan	1111111111111115	Kelas X-1	detail lihat transaksi

Showing 1 to 1 of 1 entries

Previous 1 Next

Copyright © Web Pembayaran SPP 2022

Klik button detail untuk melihat biodata diri

Klik button lihat transaksi untuk melihat pembayaran yang sudah dilakukan

Apabila sudah melakukan pembayaran maka siswa bisa mencetak bukti telah dilakukannya pembayaran

Web Pembayaran SPP Online WP III

Tina Dahlia

Show 10 entries Search:

Nama Siswa	NIK	Bulan Bayar	Jumlah Bayar (Rp)	Status	Aksi
Tina Dahlia	1111111111111115	Januari	Rp 600.000,00	Lunas	Cetak Bukti

Showing 1 to 1 of 1 entries

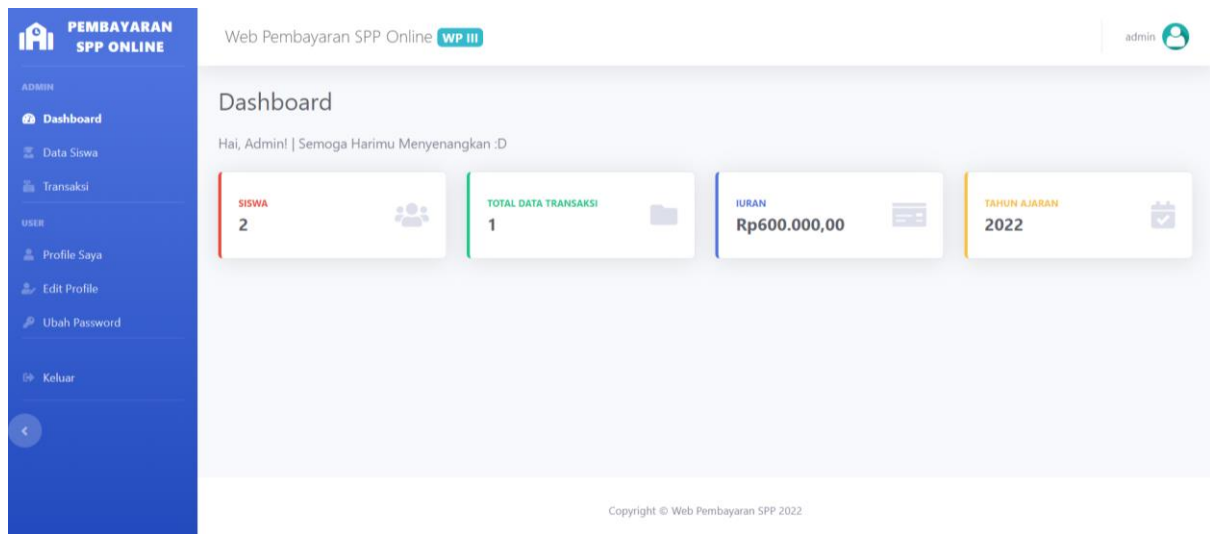
Previous 1 Next

Klik button cetak bukti
untuk menyimpan bukti
pembayaran

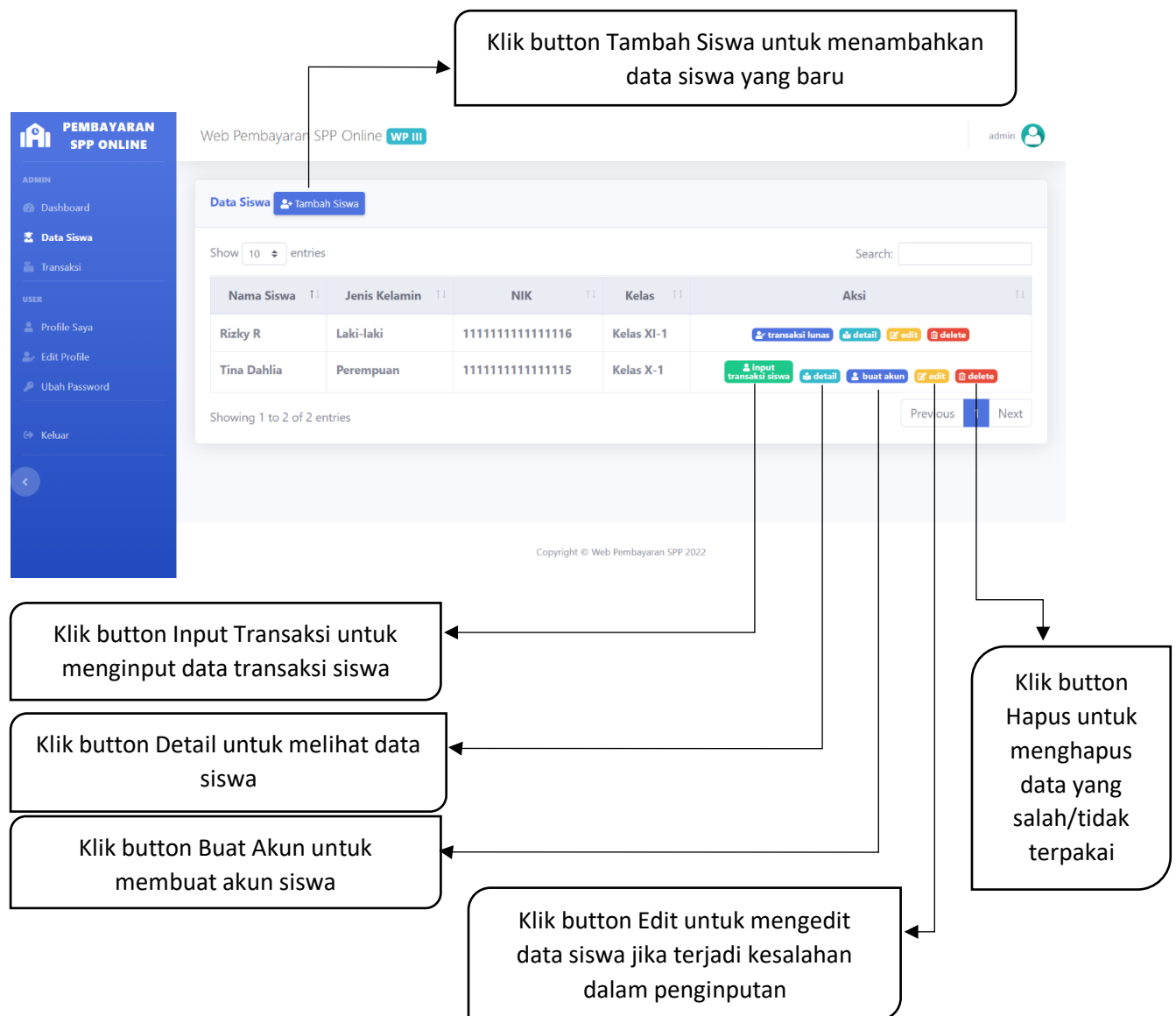
Untuk mengakhiri web maka klik logout.

III. Pengguna Sebagai Admin

1. Halaman Utama



2. Menu Data Siswa



Pada button input transaksi siswa apabila siswa sudah melakukan pembayaran maka button akan berubah menjadi warna biru dan bertuliskan “transaksi lunas”,

Setelah akun berhasil dibuat dan pembayaran yang sudah diinput maka button untuk membuat akun siswa akan hilang

Setelah klik button Tambah Siswa akan muncul halaman seperti gambar di bawah

Setelah klik button Input Transaksi Siswa akan muncul halaman seperti gambar di bawah

Setelah klik button Detail akan muncul halaman seperti gambar di bawah

Detail Data Siswa

Nomor Induk Kependudukan (NIK)
111111111111115

Nomor KK (NKK)
311111111111111

Nama Siswa
Tina Dahlia

Email Siswa
tina@gmail.com

Jenis Kelamin
Perempuan

Kelas
Kelas X-1

Setelah klik button Buat Akun akan muncul halaman seperti gambar di bawah

Input Akun Siswa

Nama Akun Siswa
Tina Dahlia

Alamat Email

Password

Ulangi Password

Buat Akun Batal

Setelah klik button Edit akan muncul halaman seperti gambar di bawah

Edit Data Siswa

Nomor Induk Kependudukan (NIK)
111111111111115

Nomor KK (NKK)
311111111111111

Nama Siswa
Tina Dahlia

Email Siswa

Jenis Kelamin
Perempuan

Kelas
Kelas X-1

Nama Ayah
Dudi Sudarto

Nama Ibu
Sifa Sandrina

Alamat Lengkap Orang Tua
Jakarta

Simpan Batal

3.Menu Transaksi

Web Pembayaran SPP Online WP III

ADMIN

- Dashboard
- Data Siswa
- Transaksi**

USER

- Profile Saya
- Edit Profile
- Ubah Password
- Keluar

Transaksi Siswa

Tambah Transaksi Siswa Export PDF Print

Show 10 entries Search:

Nama Siswa	NIK	Bulan Bayar	Jumlah Bayar (Rp)	Status	Aksi
Tina Dahlia	1111111111111115	Januari	Rp 600.000,00	Lunas	detail delete

Showing 1 to 1 of 1 entries

Previous 1 Next

Copyright © Web Pembayaran SPP 2022

Klik button **Tambah Transaksi Siswa** untuk menambah transaksi siswa

Klik button **Export PDF** untuk menjadi laporan transaksi untuk admin

Klik button **Print** untuk transaksi yang sudah terdaftar

Klik button **Detail** untuk melihat detail transaksi yang sudah dilakukan siswa

Klik button **Hapus** untuk menghapus data transaksi siswa

Setelah klik button Detail akan muncul halaman seperti gambar di bawah

PEMBAYARAN SPP ONLINE

Web

admin

Data Transaksi Siswa

Nama Siswa

Tina Dahlia

Jumlah Bayar

Rp 600.000,00

Untuk Pembayaran Bulan

Januari

Untuk Pembayaran Tahun

2022

Status Pembayaran

Lunas

Tanggal Pembayaran

14 June 2022

Untuk mengakhiri web maka klik logout.