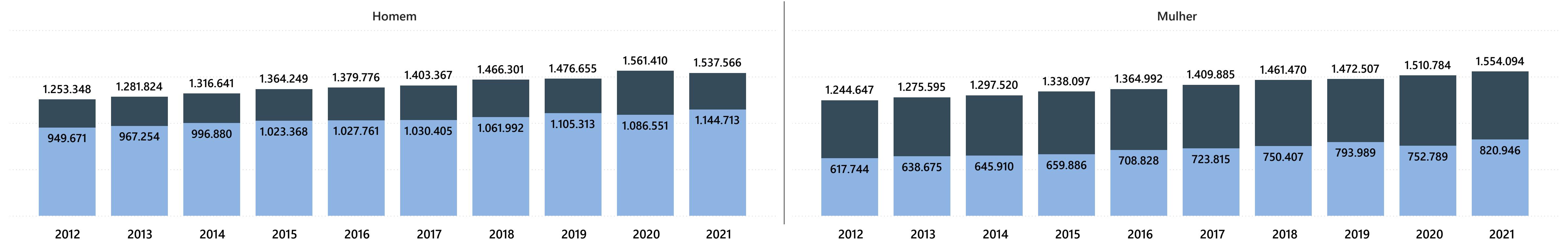


O mercado de trabalho amazonense: análise da participação das mulheres de 2012 à pandemia de COVID-19

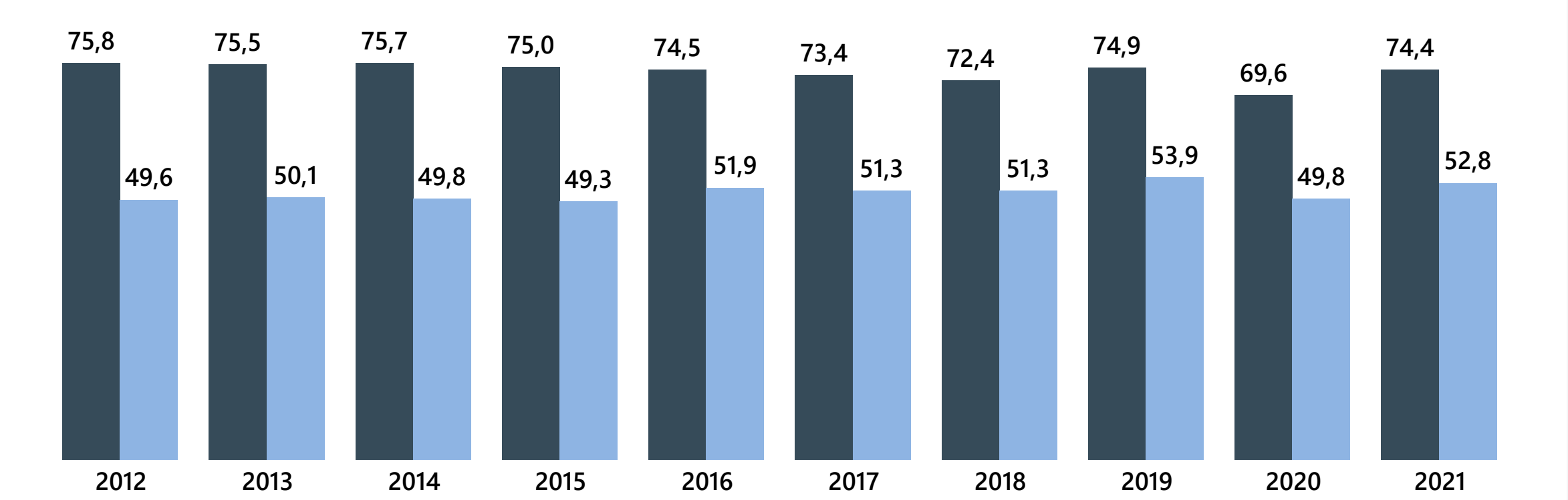
Composição de pessoas de 14 anos ou mais de idade na força de trabalho, por gênero - Amazonas - 3º trimestre de 2012-2021

● Pessoas de 14 anos ou mais ● Na força de trabalho



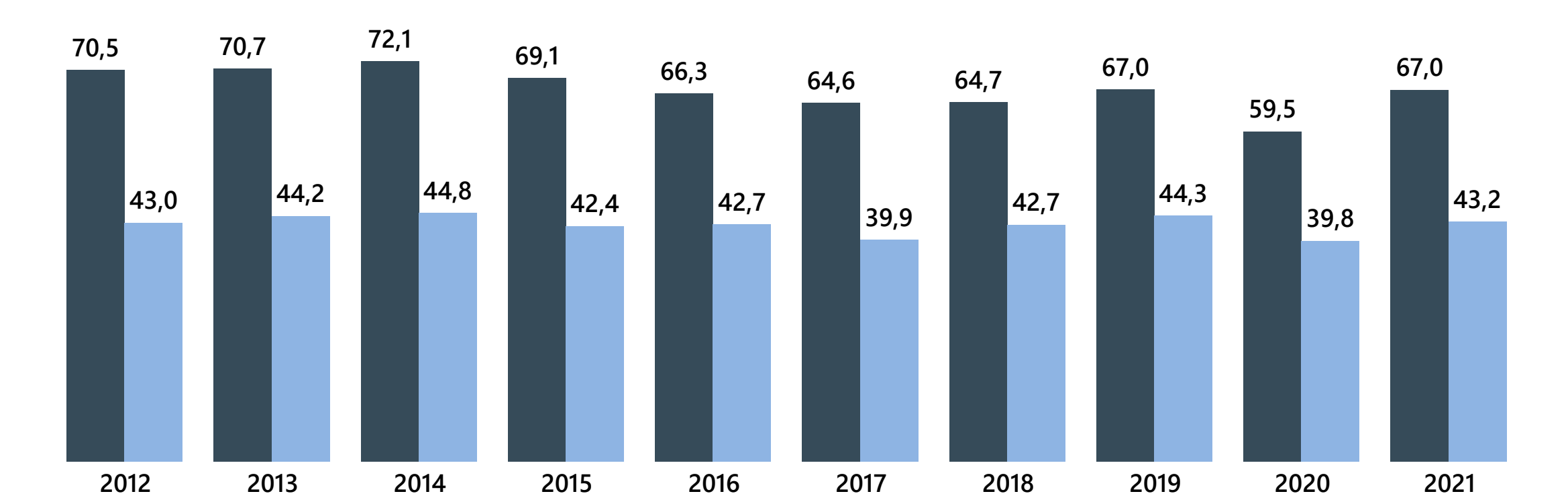
Taxa de participação por gênero - Amazonas - 3º trimestre de 2012-2021

● Homem ● Mulher



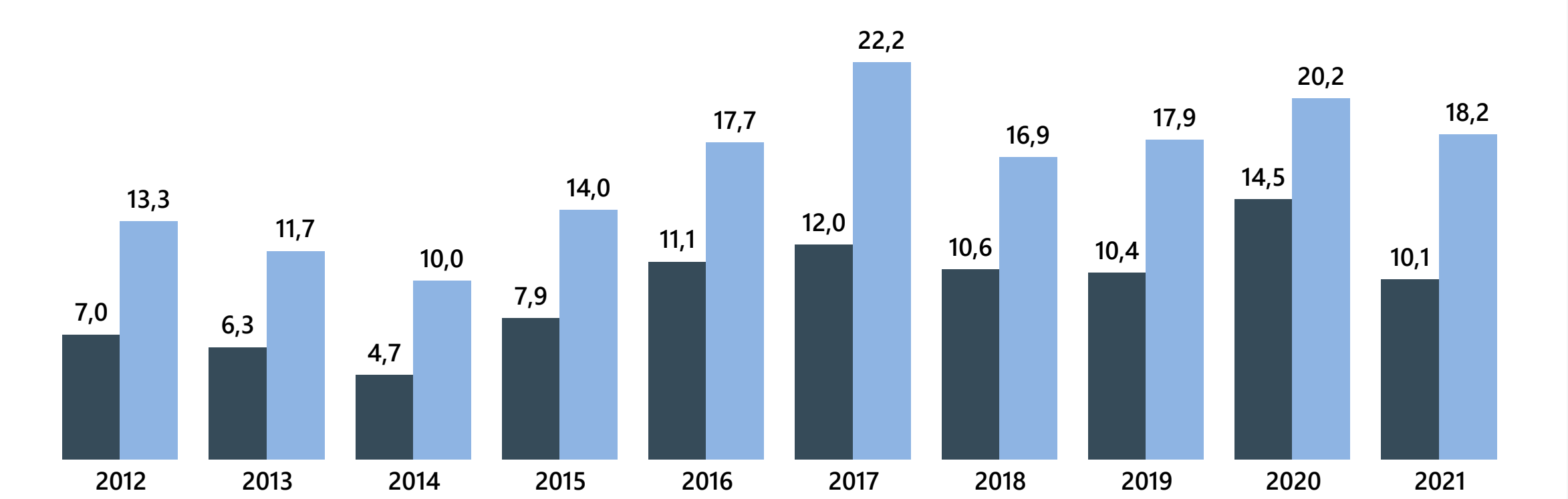
Nível de ocupação por gênero - Amazonas - 3º trimestre de 2012-2021

● Homem ● Mulher



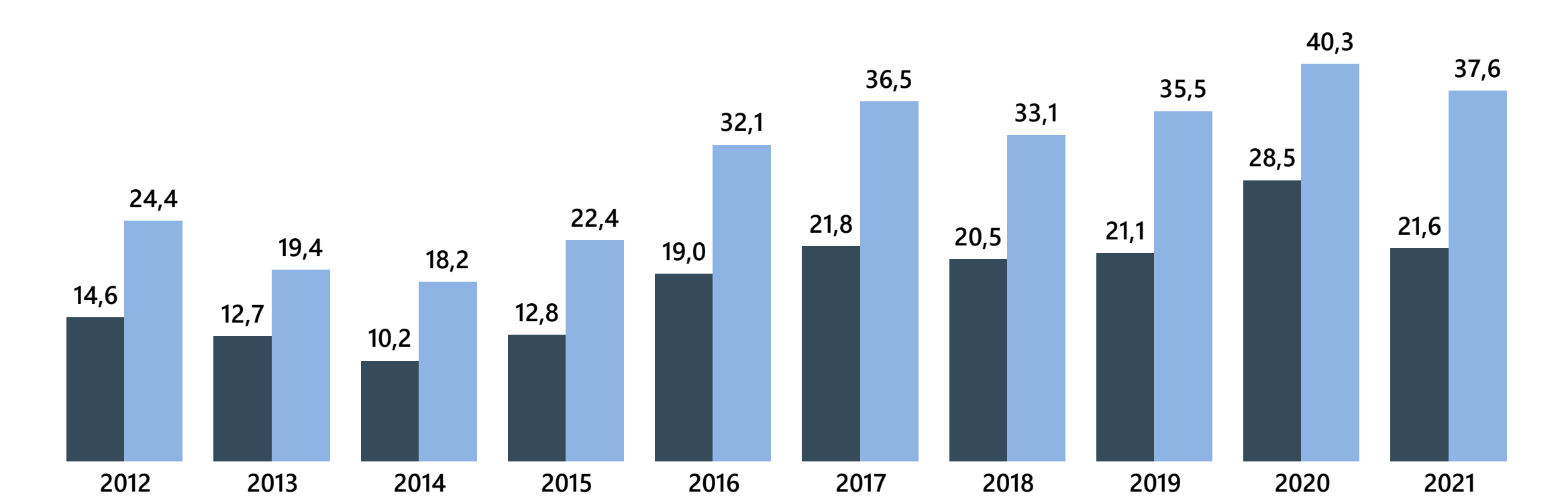
Taxa de desocupação por gênero - Amazonas - 3º trimestre de 2012-2021

● Homem ● Mulher



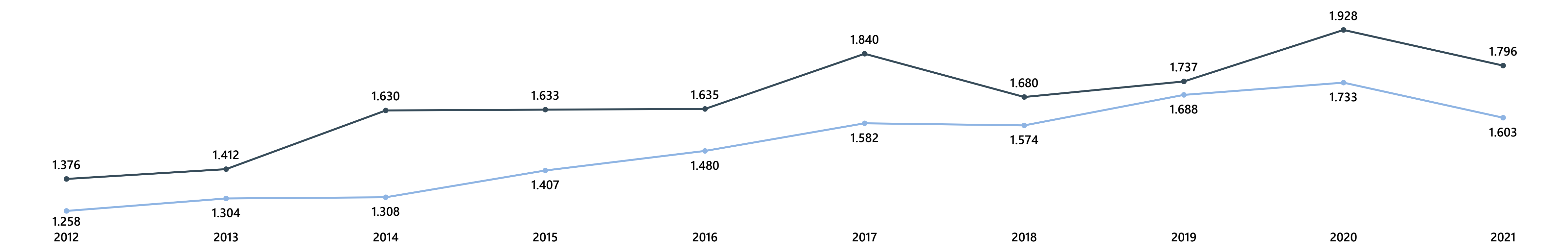
Taxa composta de subutilização da força de trabalho por gênero - Amazonas - 3º trimestre de 2012-2021

● Homens ● Mulheres



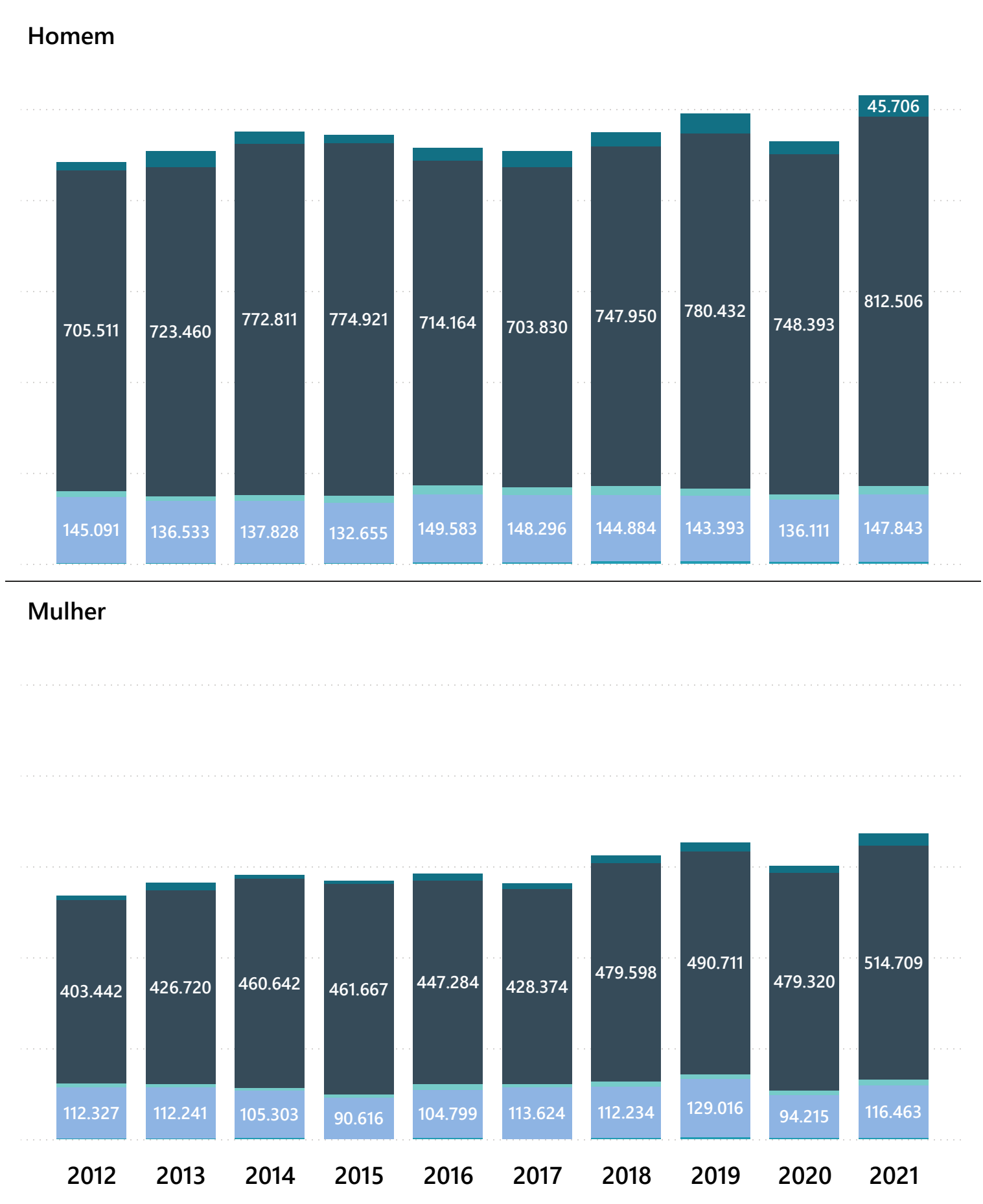
Rendimento médio mensal efetivo de todos os trabalhos para pessoas de 14 anos ou mais de idade - Amazonas - 3º trimestre de 2012-2021 - (em R\$)

● Homem ● Mulher



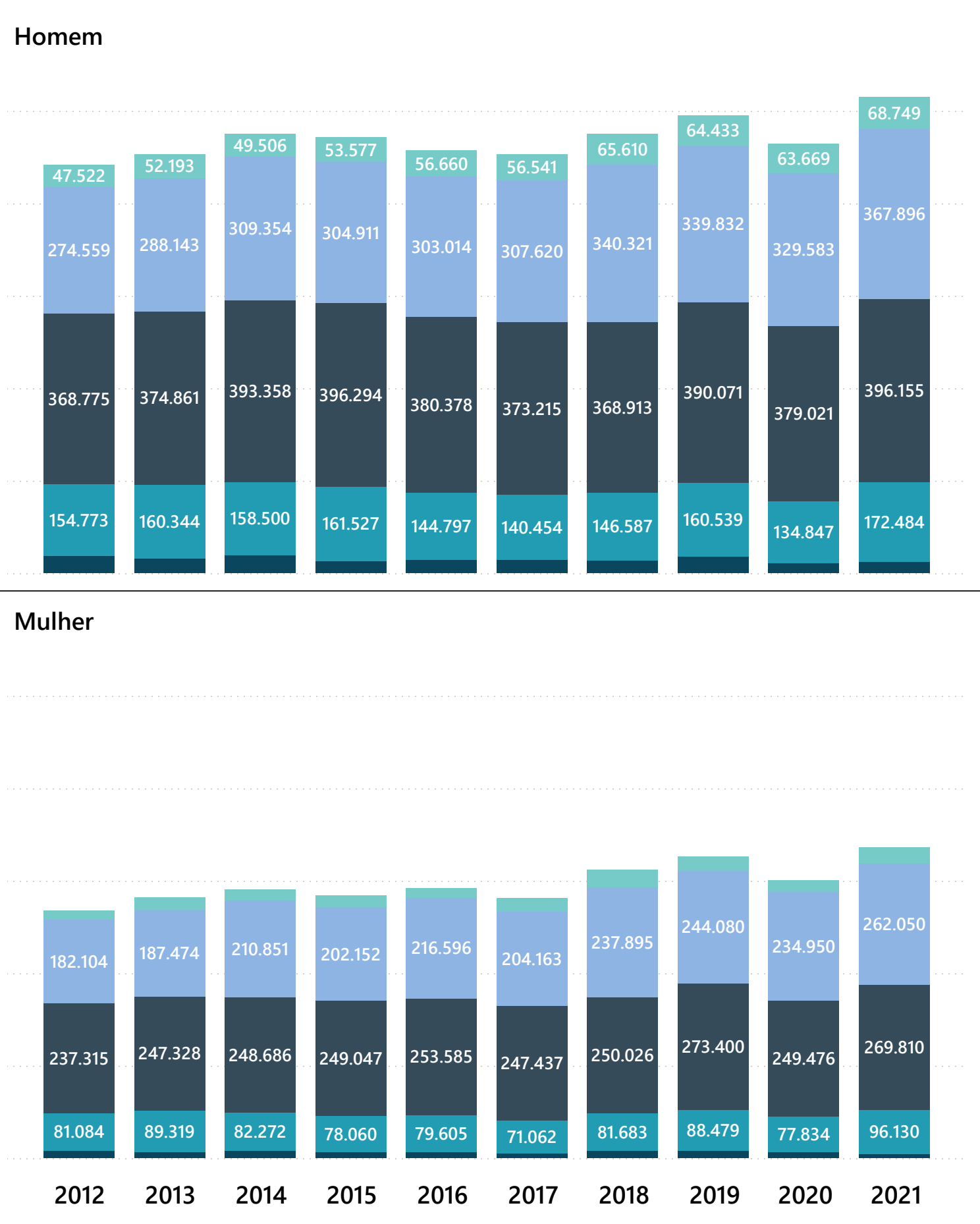
Ocupados por gênero, segundo cor ou raça - Amazonas - 3º Trimestre - 2012-2021

● Amarela ● Branca ● Indígena ● Parda ● Preta



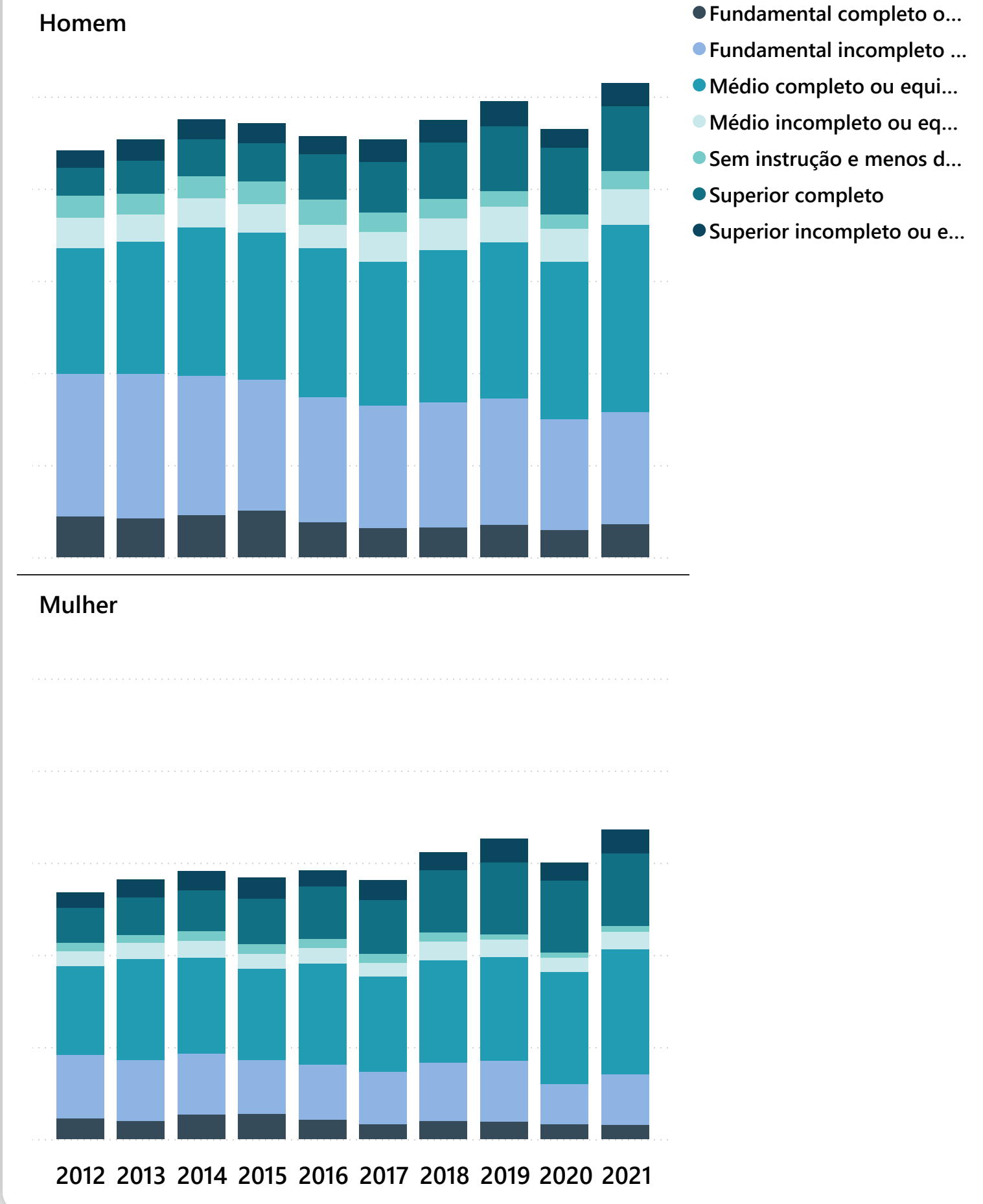
Ocupados por gênero, segundo grupos de idade - Amazonas - 3º Trimestre - 2012-2021

● 14 a 17 anos ● 18 a 24 anos ● 25 a 39 anos ● 40 a 59 anos ● 60 anos ou mais

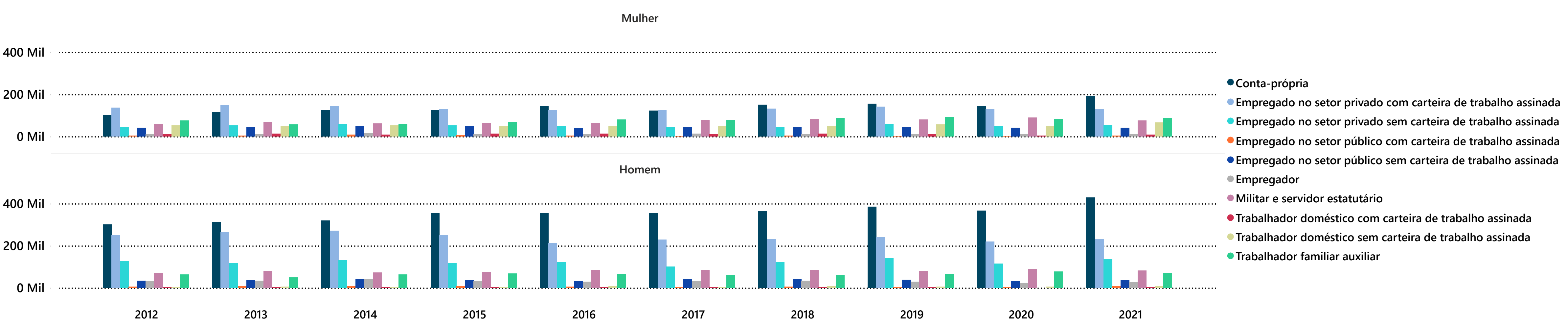


Ocupados por gênero, segundo níveis de instrução - Amazonas - 3º Trimestre - 2012-2021

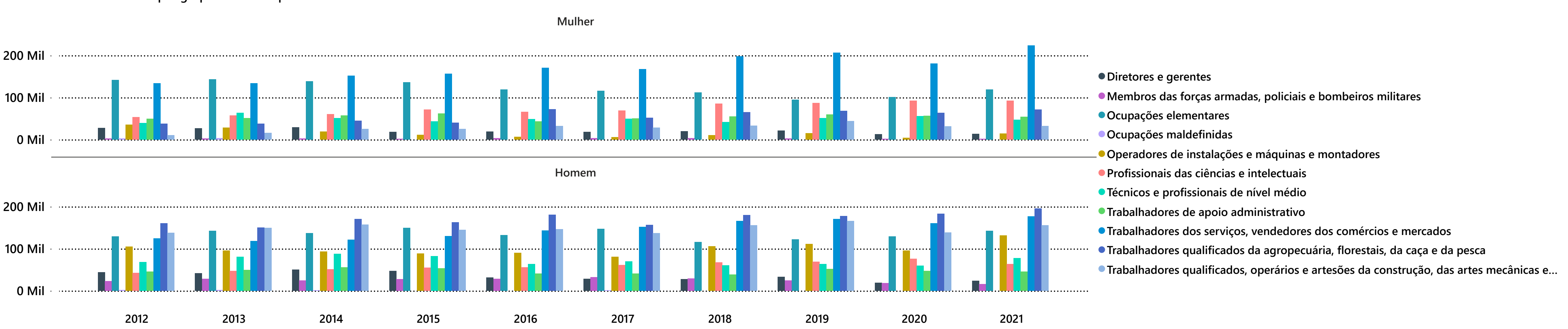
● Fundamental completo o...
● Fundamental incompleto...
● Médio completo ou equi...
● Médio incompleto ou eq...
● Sem instrução e menos d...
● Superior completo
● Superior incompleto ou e...



Pessoas de 14 anos ou mais por posição na ocupação - Amazonas - 3º Trimestre - 2012-2021



Pessoas de 14 anos ou mais por grupamentos ocupacionais - Amazonas - 3º Trimestre - 2012-2021



Rendimento médio mensal efetivamente recebido por gênero, segundo grupamentos ocupacionais - Amazonas - 3º Trimestre - 2012-2021

Grupos de Ocupação	2012		2013		2014		2015		2016		2017		2018		2019		2020		2021	
	Homem	Mulher	Homem	Mulher	Homem	Mulher	Homem	Mulher	Homem	Mulher	Homem	Mulher	Homem	Mulher	Homem	Mulher	Homem	Mulher	Homem	Mulher
Diretores e gerentes	R\$ 4.844	R\$ 3.364	R\$ 4.367	R\$ 3.449	R\$ 5.024	R\$ 3.359	R\$ 4.094	R\$ 3.625	R\$ 4.470	R\$ 4.301	R\$ 7.436	R\$ 4.401	R\$ 4.050	R\$ 3.811	R\$ 4.768	R\$ 4.066	R\$ 5.348	R\$ 4.196	R\$ 5.492	R\$ 4.032
Membros das forças armadas, policiais e bombeiros militares	R\$ 2.514	R\$ 3.177	R\$ 2.368	R\$ 3.586	R\$ 3.012	R\$ 3.545	R\$ 3.378	R\$ 5.697	R\$ 3.816	R\$ 4.975	R\$ 4.867	R\$ 6.915	R\$ 5.421	R\$ 8.270	R\$ 5.572	R\$ 5.687	R\$ 6.149	R\$ 7.680	R\$ 4.369	R\$ 5.205
Ocupações elementares	R\$ 667	R\$ 573	R\$ 713	R\$ 653	R\$ 845	R\$ 679	R\$ 879	R\$ 741	R\$ 816	R\$ 792	R\$ 773	R\$ 762	R\$ 740	R\$ 765	R\$ 803	R\$ 785	R\$ 924	R\$ 866	R\$ 978	R\$ 799
Operadores de instalações e máquinas e montadores	R\$ 1.173	R\$ 754	R\$ 1.161	R\$ 877	R\$ 1.309	R\$ 881	R\$ 1.308	R\$ 985	R\$ 1.411	R\$ 1.015	R\$ 1.229	R\$ 1.094	R\$ 1.385	R\$ 1.127	R\$ 1.235	R\$ 1.072	R\$ 1.399	R\$ 1.212	R\$ 1.489	R\$ 1.312
Profissionais das ciências e intelectuais	R\$ 3.784	R\$ 2.914	R\$ 4.134	R\$ 2.804	R\$ 4.335	R\$ 2.569	R\$ 4.505	R\$ 2.963	R\$ 4.575	R\$ 3.120	R\$ 5.765	R\$ 3.550	R\$ 4.679	R\$ 3.736	R\$ 4.803	R\$ 3.525	R\$ 5.902	R\$ 3.574	R\$ 4.487	R\$ 3.395
Técnicos e profissionais de nível médio	R\$ 1.809	R\$ 1.662	R\$ 1.831	R\$ 1.687	R\$ 2.064	R\$ 1.941	R\$ 2.160	R\$ 2.049	R\$ 2.388	R\$ 2.158	R\$ 2.019	R\$ 1.722	R\$ 2.181	R\$ 1.790	R\$ 2.258	R\$ 2.250	R\$ 2.947	R\$ 2.262	R\$ 3.124	R\$ 2.186
Trabalhadores de apoio administrativo	R\$ 1.130	R\$ 1.144	R\$ 1.283	R\$ 1.171	R\$ 1.406	R\$ 1.319	R\$ 1.420	R\$ 1.243	R\$ 1.672	R\$ 1.574	R\$ 1.473	R\$ 1.586	R\$ 1.692	R\$ 1.559	R\$ 1.781	R\$ 2.019	R\$ 1.969	R\$ 1.833	R\$ 2.112	R\$ 1.681
Trabalhadores dos serviços, vendedores dos comércios e mercados	R\$ 1.116	R\$ 849	R\$ 1.048	R\$ 875	R\$ 1.358	R\$ 876	R\$ 1.332	R\$ 916	R\$ 1.419	R\$ 900	R\$ 1.429	R\$ 969	R\$ 1.529	R\$ 913	R\$ 1.571	R\$ 975	R\$ 1.613	R\$ 1.020	R\$ 1.632	R\$ 1.061
Trabalhadores qualificados da agropecuária, florestais, da caça e da pesca	R\$ 472	R\$ 321	R\$ 543	R\$ 402	R\$ 558	R\$ 433	R\$ 554	R\$ 396	R\$ 504	R\$ 478	R\$ 497	R\$ 469	R\$ 444	R\$ 303	R\$ 429	R\$ 306	R\$ 462	R\$ 326	R\$ 626	R\$ 646
Trabalhadores qualificados, operários e artesões da construção, das artes mecânicas e outros ofícios	R\$ 1.025	R\$ 954	R\$ 1.077	R\$ 774	R\$ 1.185	R\$ 793	R\$ 1.275	R\$ 808	R\$ 1.231	R\$ 752	R\$ 1.262	R\$ 704	R\$ 1.191	R\$ 711	R\$ 1.259	R\$ 1.074	R\$ 1.227	R\$ 795	R\$ 1.356	R\$ 1.051