

Övning 2 - Responsiv layout med CSS grids

Deadline: Fredagen den 12/3 (Ej betygsgrundande, behöver ej lämnas in)

CSS grids guiden: <https://css-tricks.com/snippets/css/complete-guide-grid/>

Ni skall utveckla en responsiv layout enligt bilderna nedan, med CSS grids.

Notera att sektionernas bredd är olika för varje brytpunkt. Detta kan ni se med hjälp av de 12 kolumnerna i bakgrunden. Ni utgår från en befintlig template, med lite kod och den bakomliggande bilden på 12 kolumner, för att hjälpa er komma igång.


Obs, ni skall inte ändra befintliga koden i mallen, utan endast bygga på mallen.

Layouten skall anpassas efter olika enheter med brytpunkter för följande:


- **Breda desktopskärmar:** större än 1200px
- **Mindre desktopskärmar:** mellan 1200px och 960px
- **Tablets såsom Ipad:** mellan 960px och 768px
- **Mobiltelefoner:** mindre än 768px

Versionshantera gärna koden medan ni utvecklar, och se till att den finns på er github.


Breda desktopskärmar



Mindre desktopskärmar



Tablets såsom Ipad



Mobiltelefoner

Header

box1

box2

box3

content

sidebar

Footer section 1

Footer section 2

Footer section 3

Footer section 4