

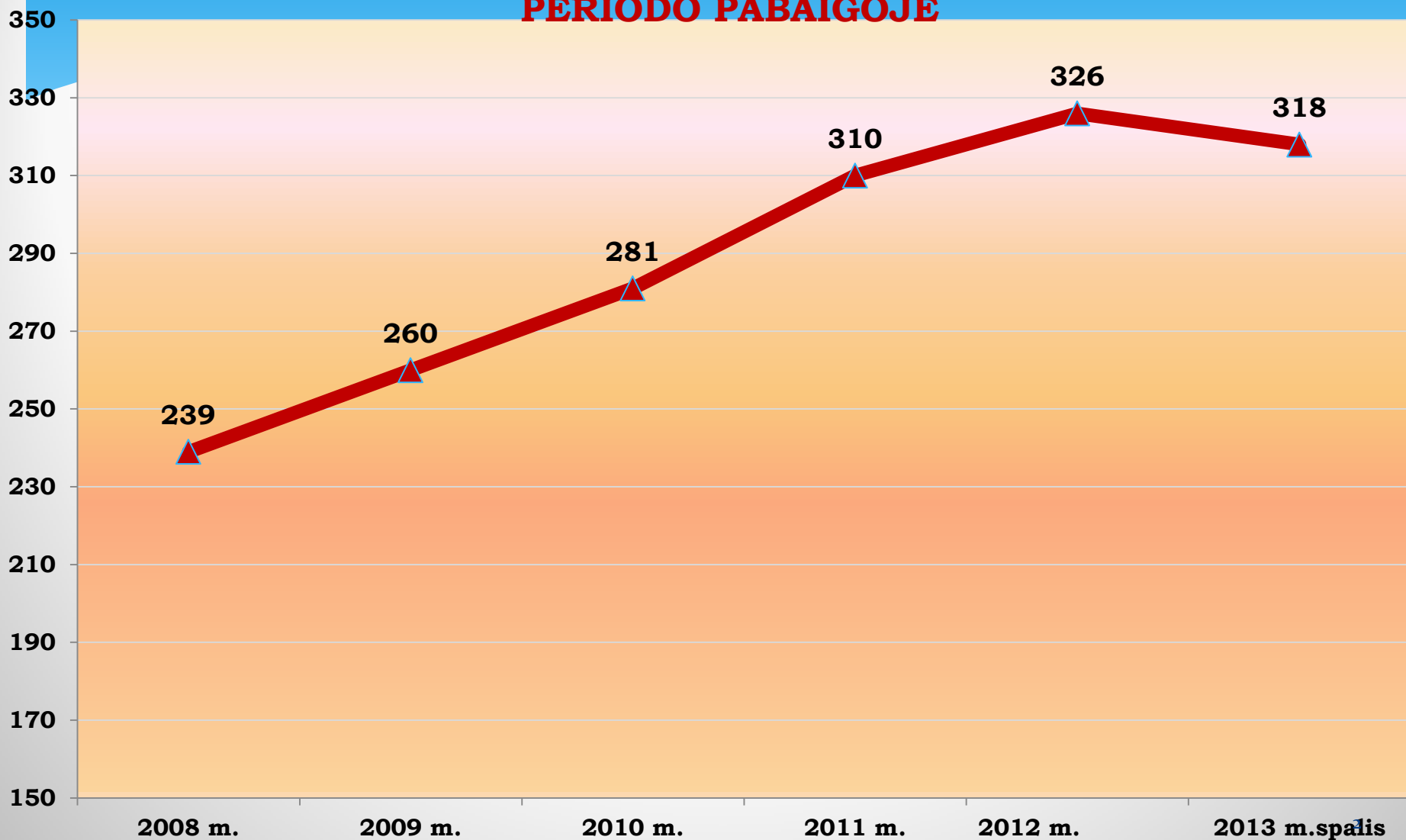
BAUSMIŲ VYKDYMO SISTEMOS AKTUALIOJI STATISTIKA

**(Parengta pagal Kalėjų departamentui pavaldžių įstaigų
pateiktas ir apibendrintas periodines ataskaitas)**

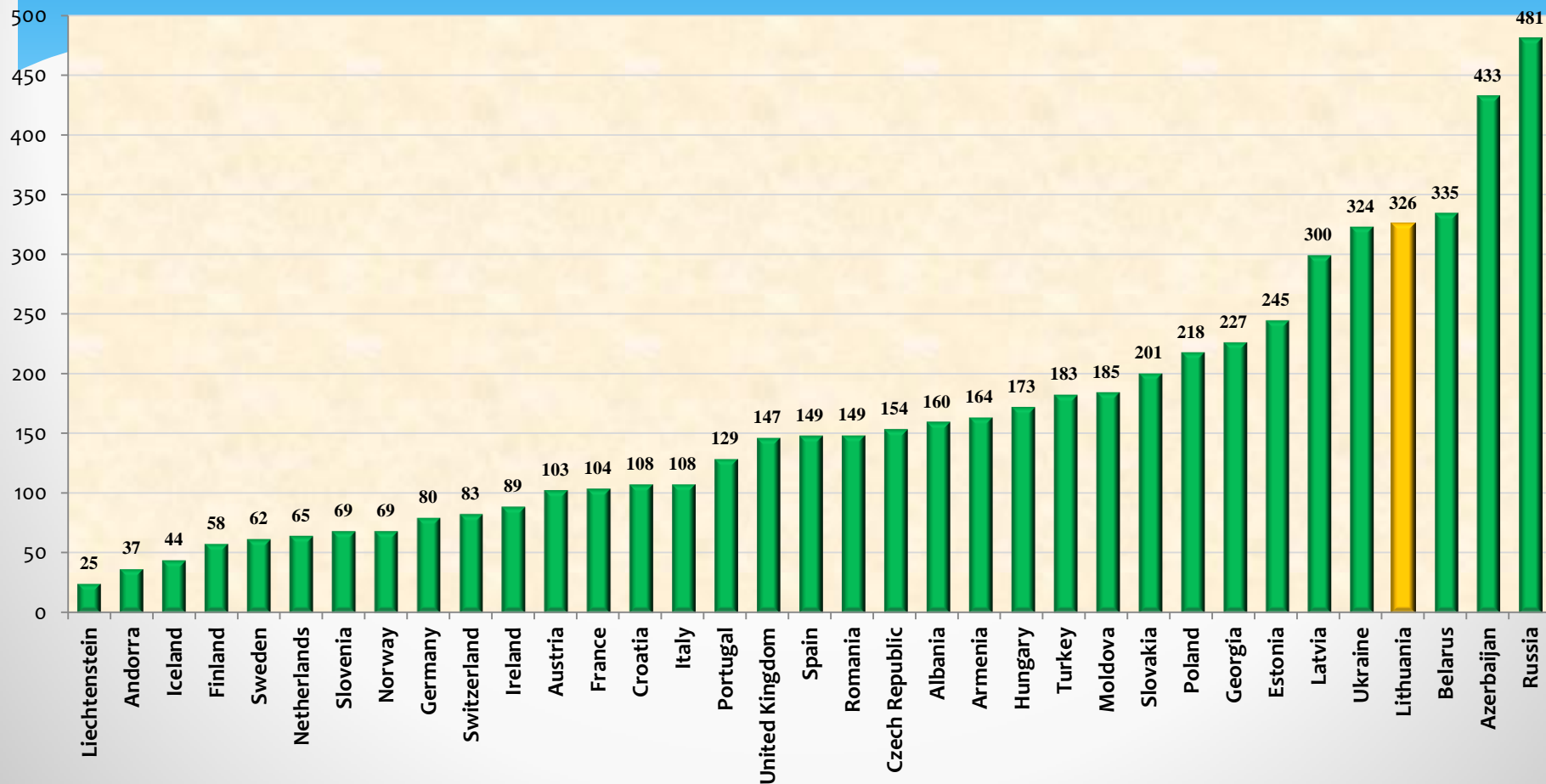
**Biudžeto planavimo skyriaus
vyresnioji inspektorė
Rita Starkuvienė**

2013-11-12

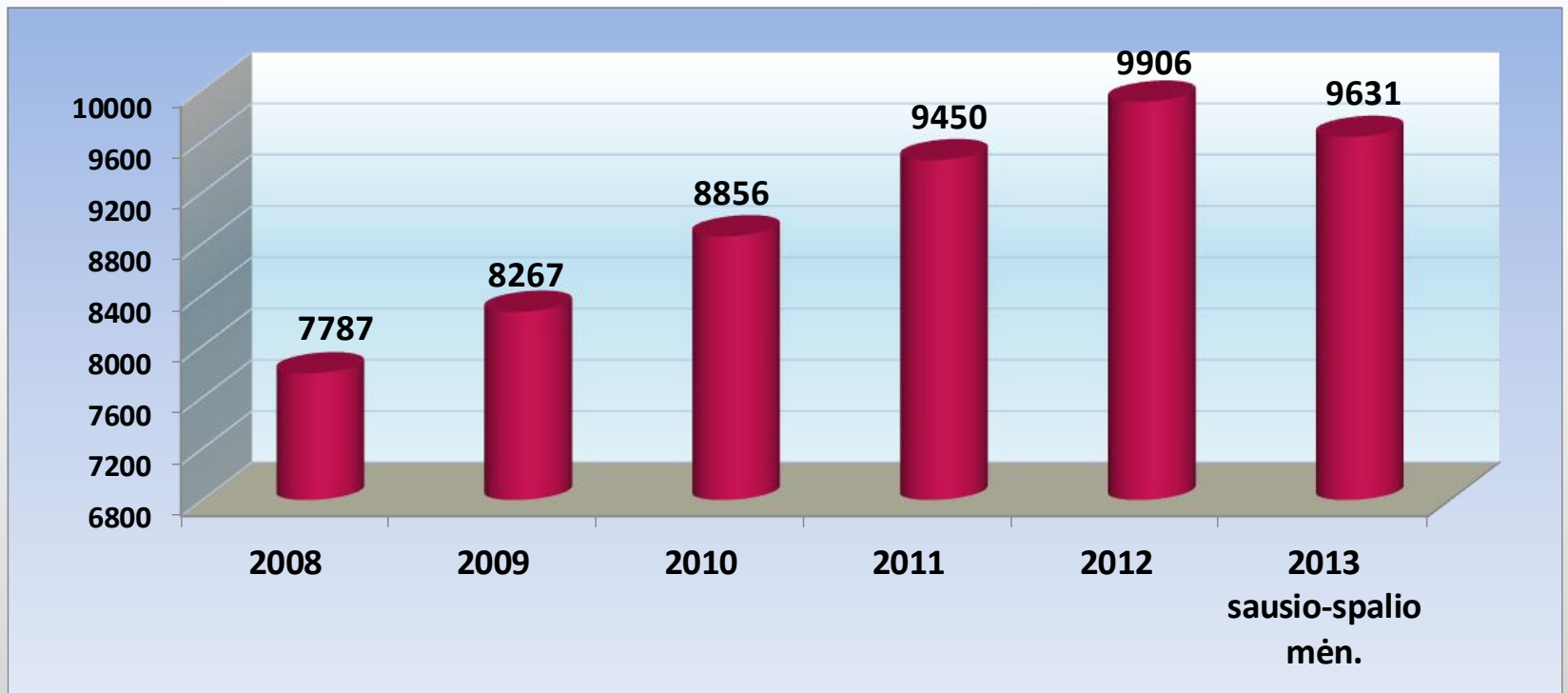
**ĮKALINTŲ ASMENŲ SKAIČIAUS, TENKANČIO 100000 TŪKST.
LIETUVOS GYVENTOJŲ, KAITA 2008 – 2013 M.
PERIODO PABAIGOJE**



ĮKALINTŲ ASMENŲ SKAIČIUS TENKANTIS 100000 TŪKST. GYVENTOJŲ 2013-01-01

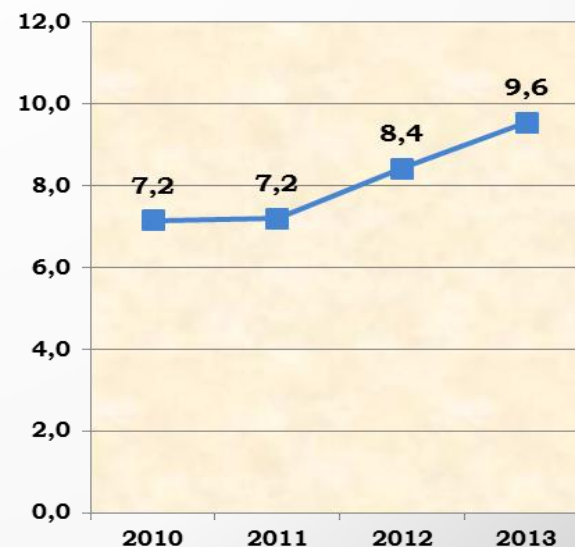
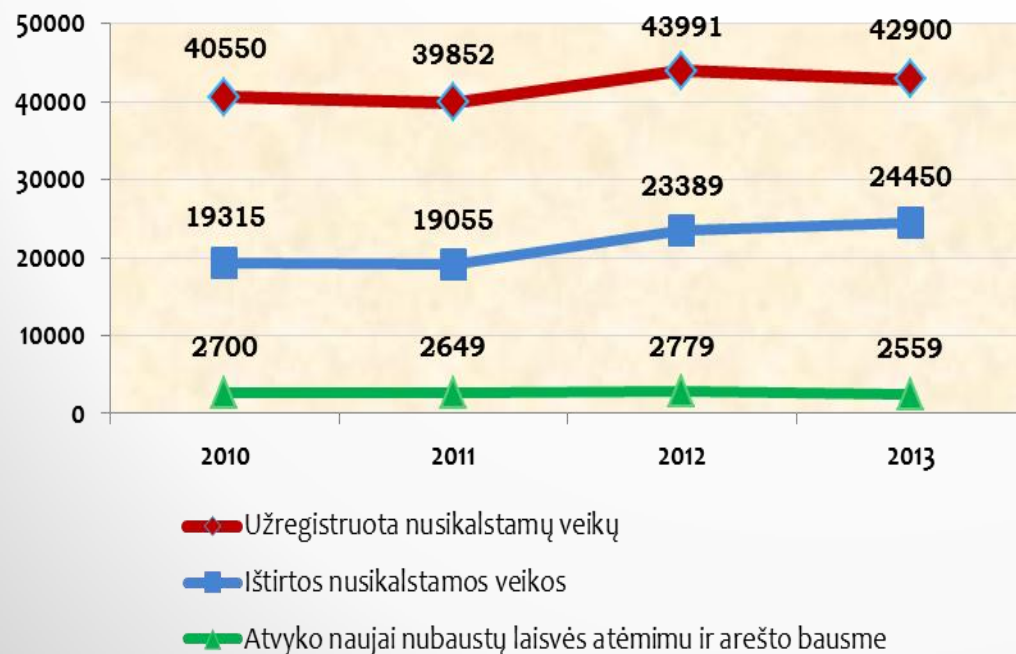


VIDUTINIO ĮKALINTŲ ASMENŲ SKAIČIAUS KAITA 2008 – 2013 m.



DUOMENYS APIE NUSIKALSTAMUMĄ LIETUVOJE (duomenys pateikti už metų I pusmečius)

Per 2010 – 2013 m. I
pusmečius ištirtų nusikalstamų
veikų ir naujai atvykusių
nubaustų laisvės atėmimu ir
arešto bausme santykis



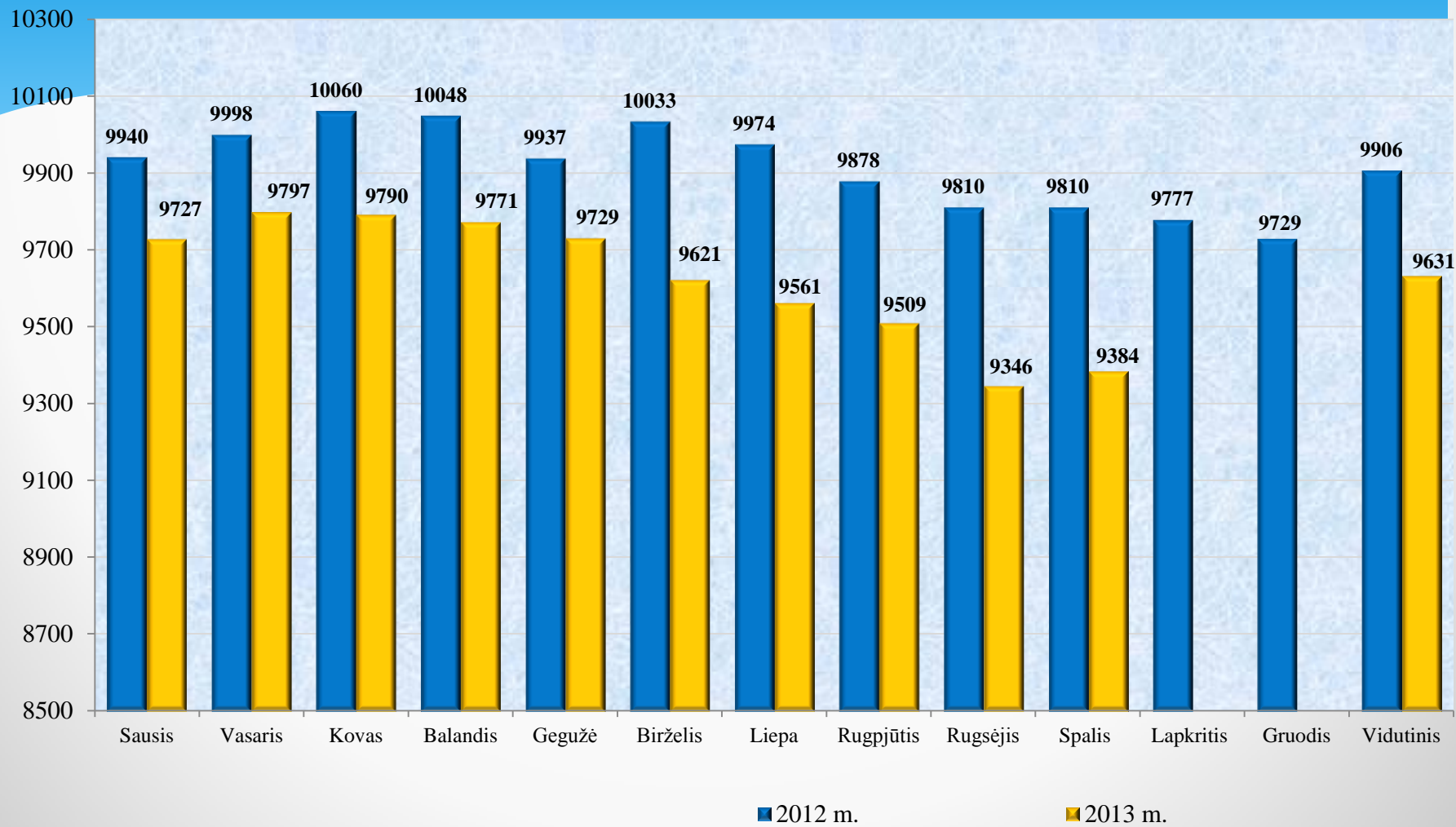
LAISVĖS ATĖMIMO ĮSTAIGOSE LAIKOMI ASMENYS



2013 m. spalio 31 d. laisvės atėmimo įstaigose buvo laikomi 9384 asmenys:

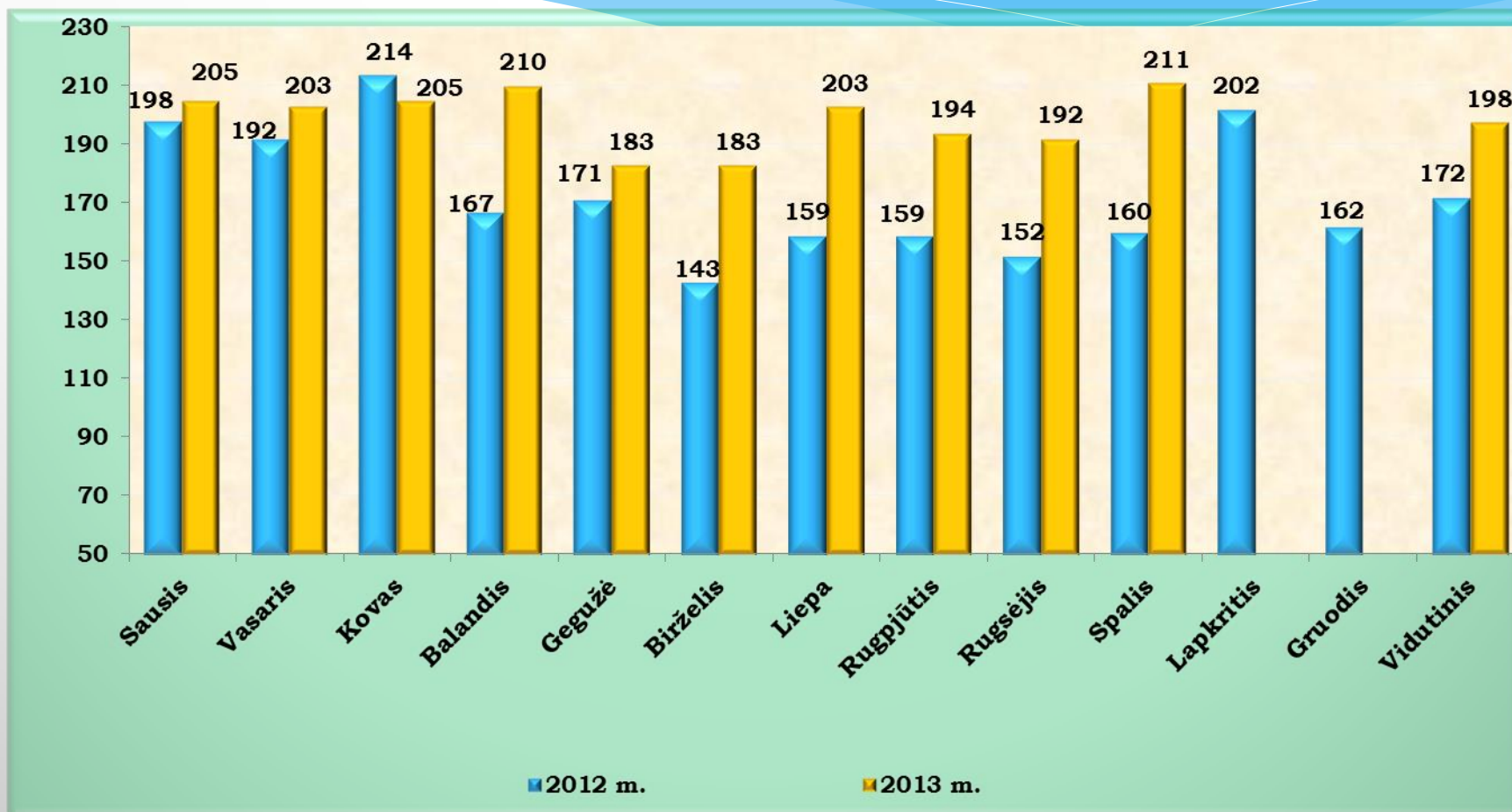
- 1212 suimtųjų, laukiančių teismo sprendimo;**
- 8172 nuteistieji (iš jų – 114 nuteistų laisvės atėmimu iki gyvos galvos, 211 nuteistųjų areštu);**
- 92 nepilnamečiai;**
- 433 moterys;**
- 171 užsienietis.**

IKALINTŲJŲ SKAIČIAUS KAITA 2012 – 2013 M.

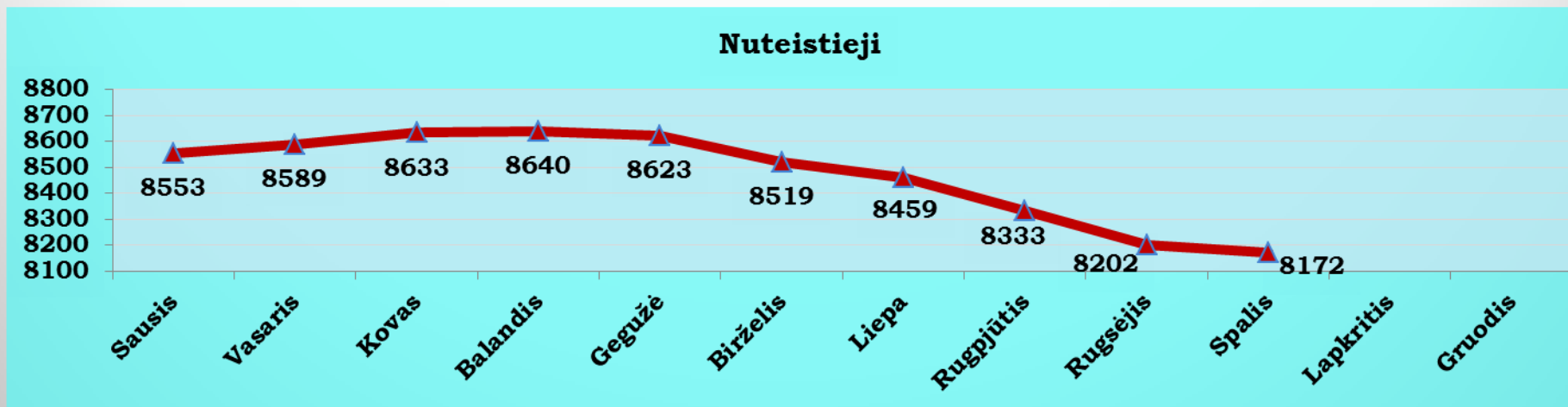
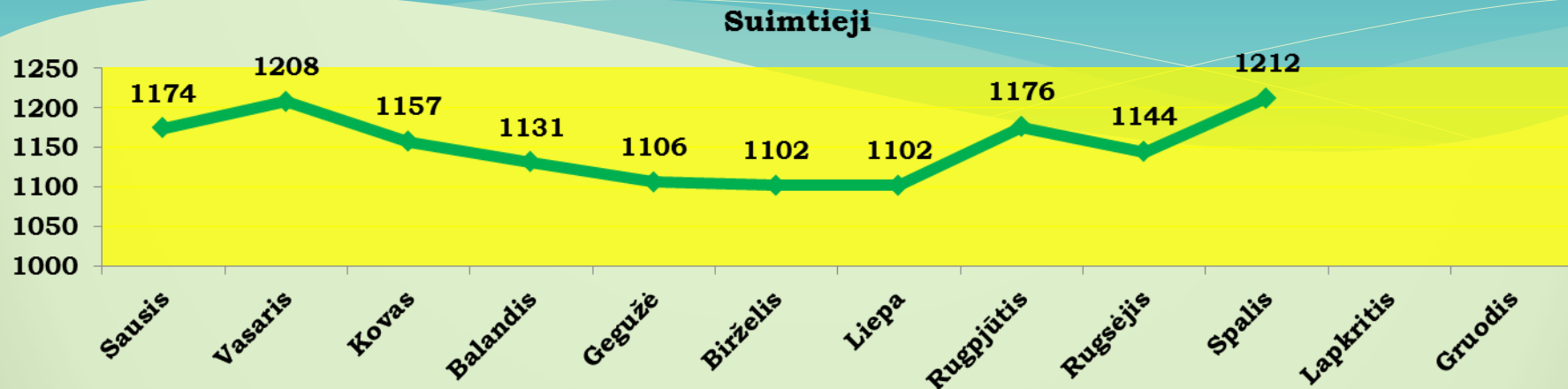


Duomenys pateikiami mėnesio pabaigai

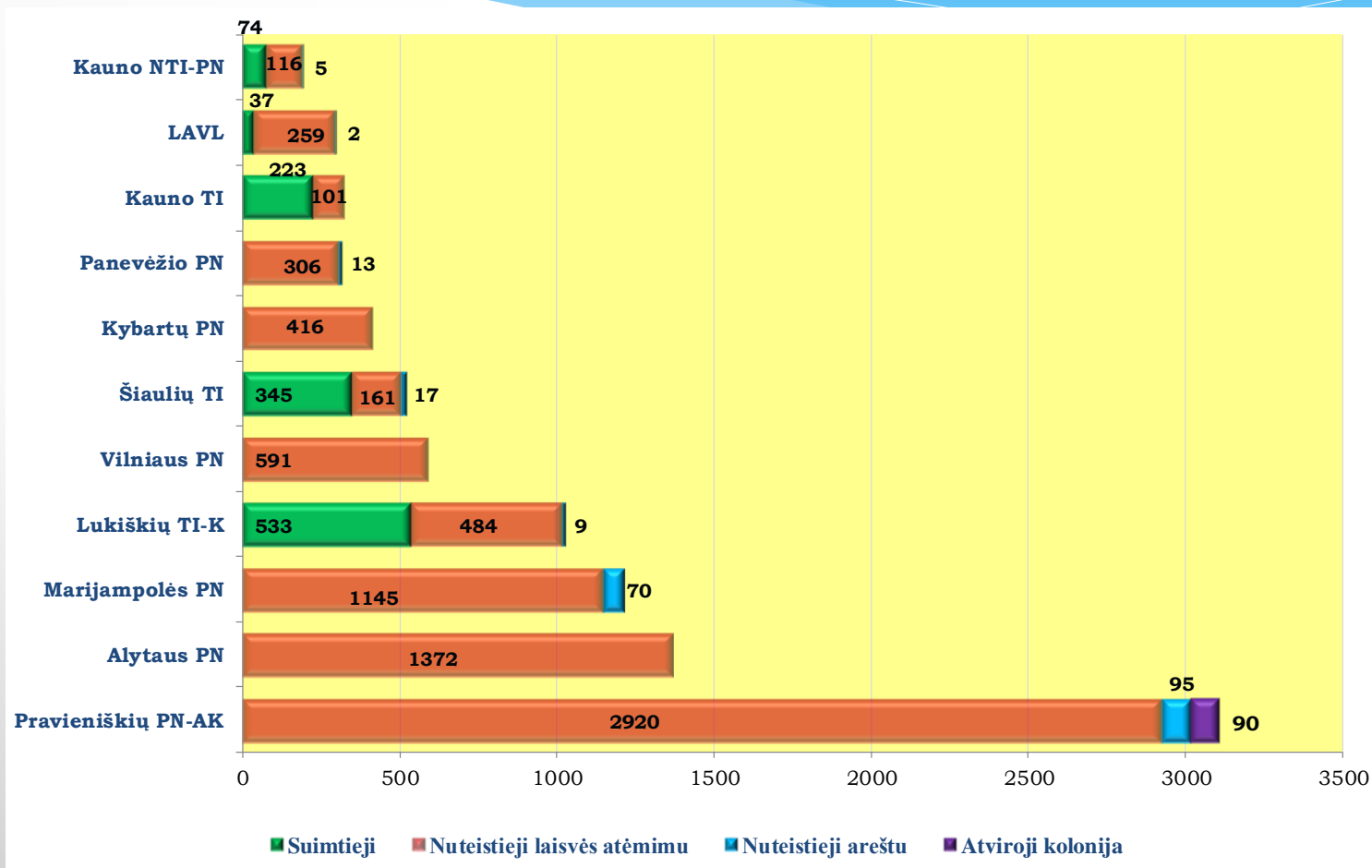
NUTEISTŪJŲ AREŠTO BAUSME KAITA 2012 – 2013 M.



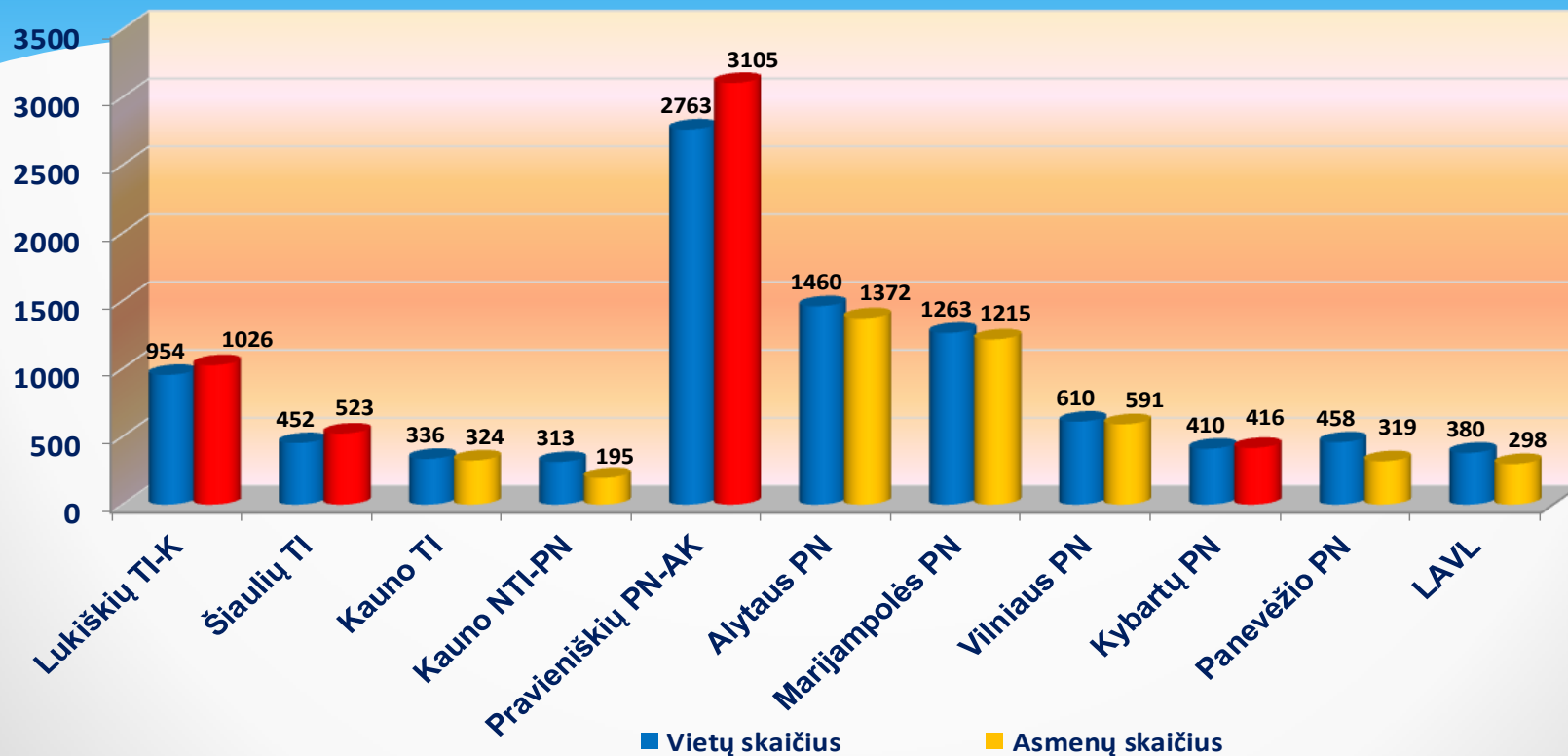
SUIMTŪJŲ IR NUTEISTŪJŲ KAITA 2013 M.



ĮKALINTŲ ASMENŲ PASISKIRSTYMAS PAGAL ĮSTAIGAS 2013-10-31



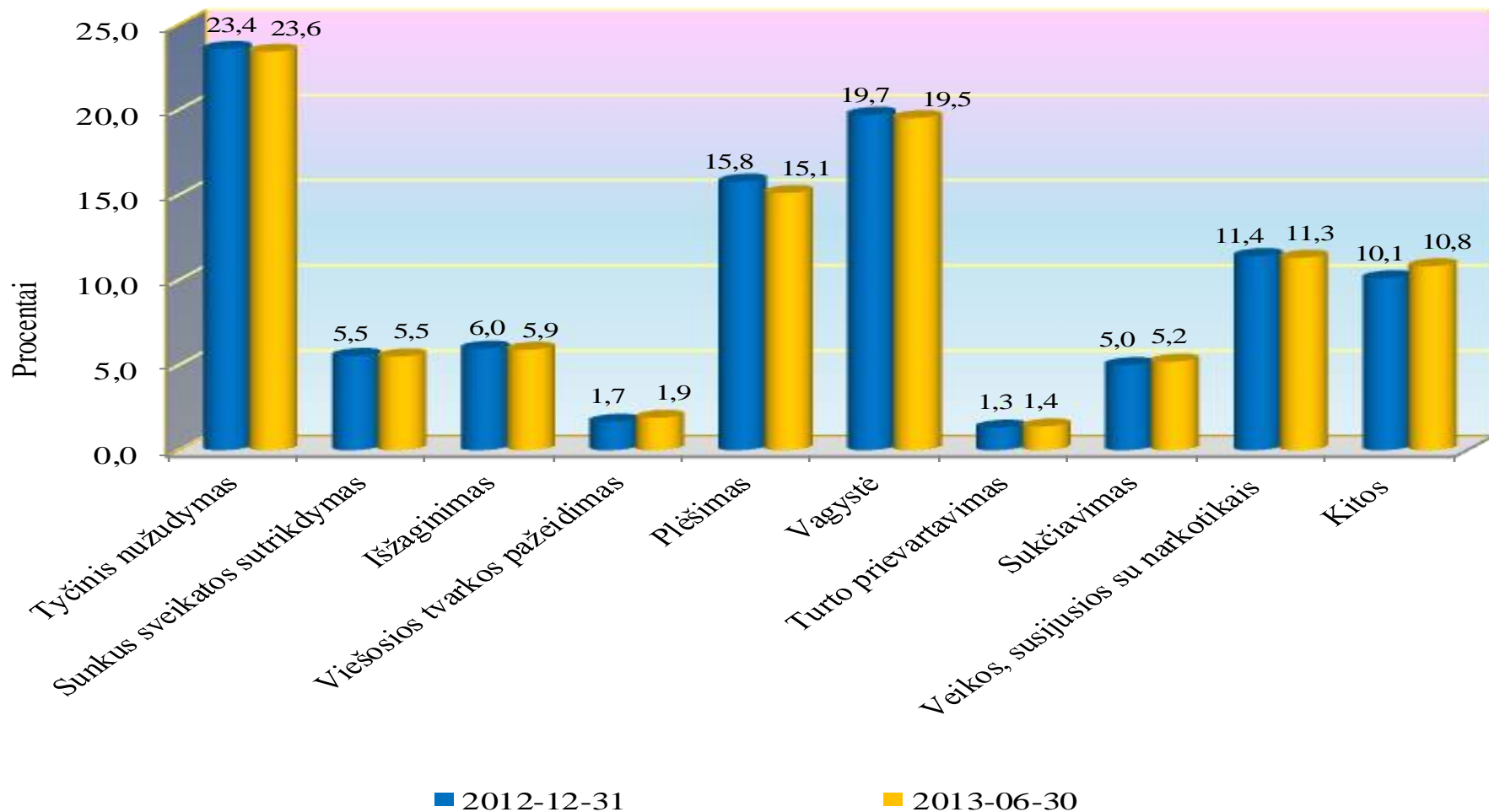
KALĖJIMŲ DEPARTAMENTUI PAVALDŽIŲ ĮKALINIMO ĮSTAIGŲ UŽPILDYMAS 2013-10-31



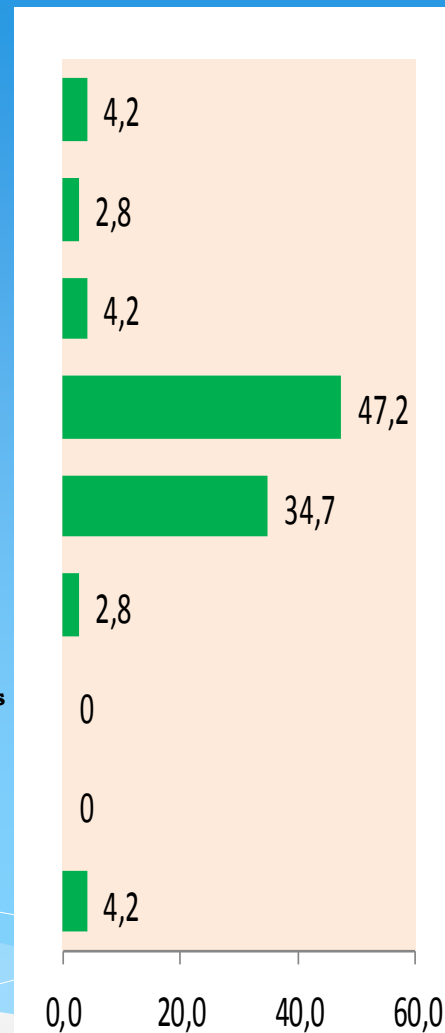
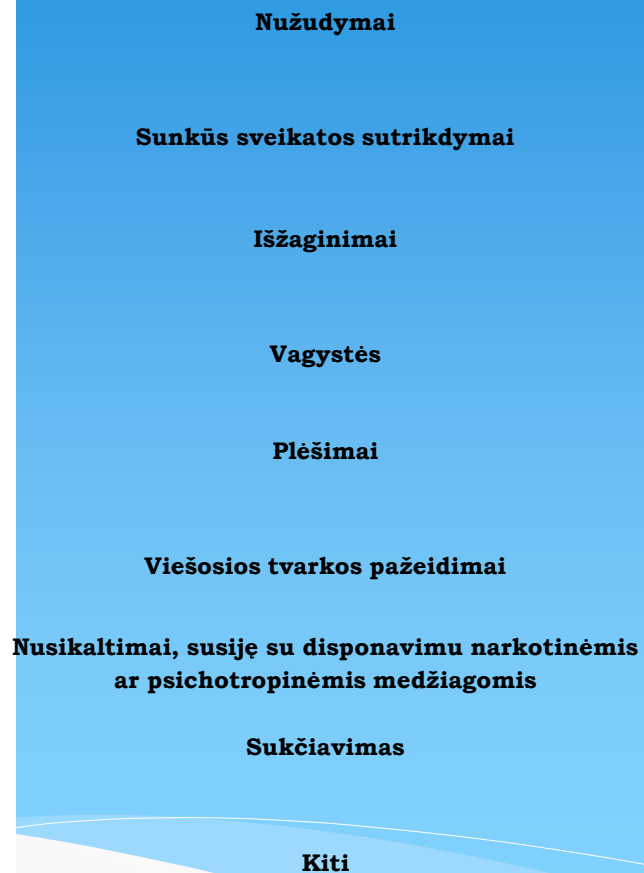
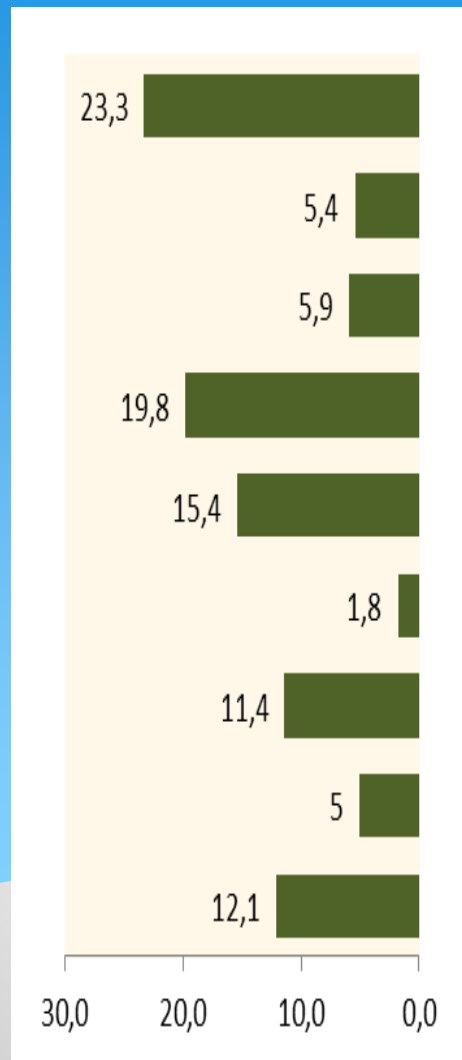
Raudonai pažymėtos perpildytos įstaigos

2013-10-31 įkalinimo įstaigos buvo užpildytos 99,8 proc. Lukiškių tardymo izoliatoriaus-kalėjimo užpildymas yra 108 proc., Šiaulių tardymo izoliatoriaus – 116 proc., Pravieniškių PN-AK užpildymas atskirai be areštinės yra 114 proc.

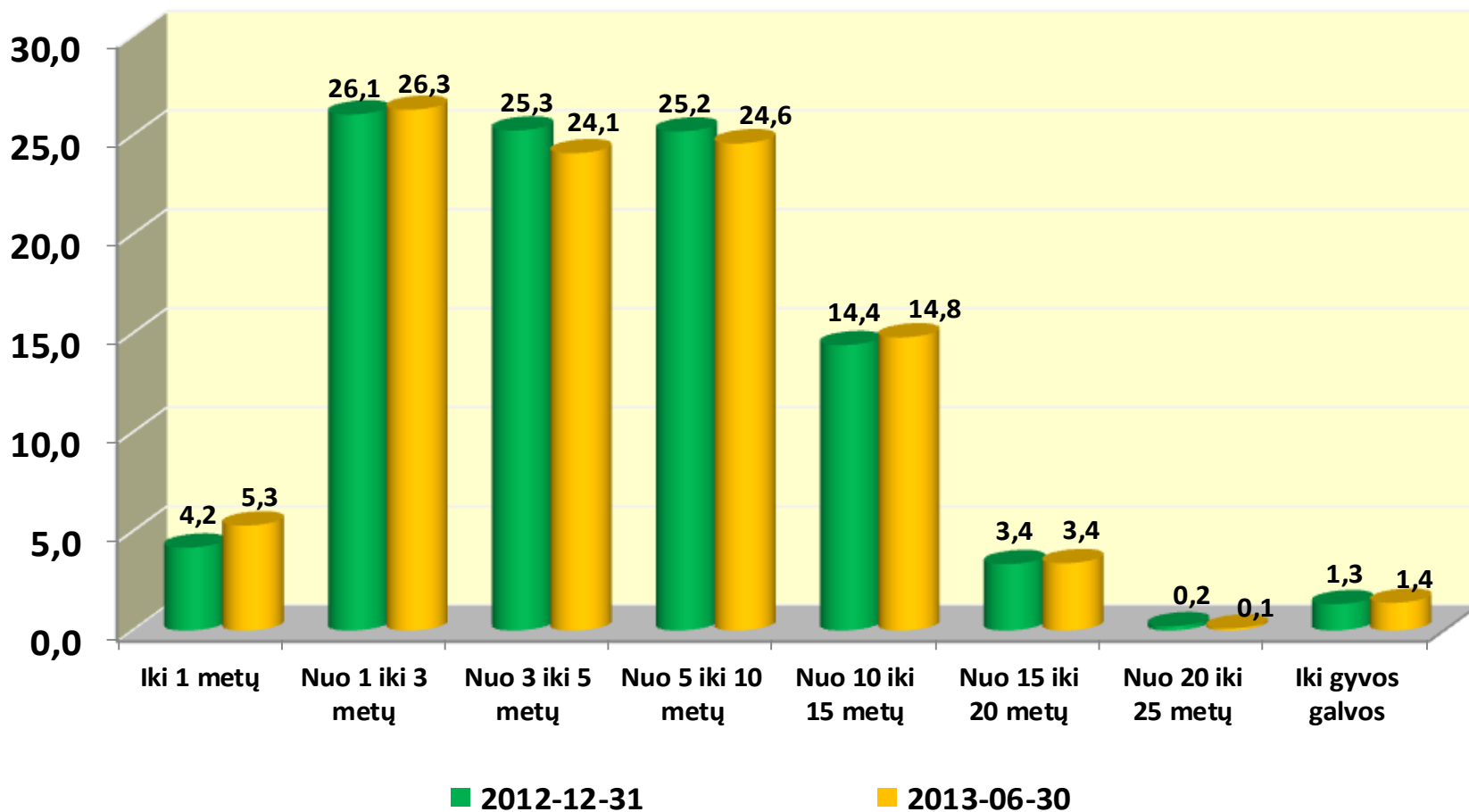
NUTEISTŲJŲ PASISKIRSTYMAS PAGAL NUSIKALSTAMOS VEIKAS



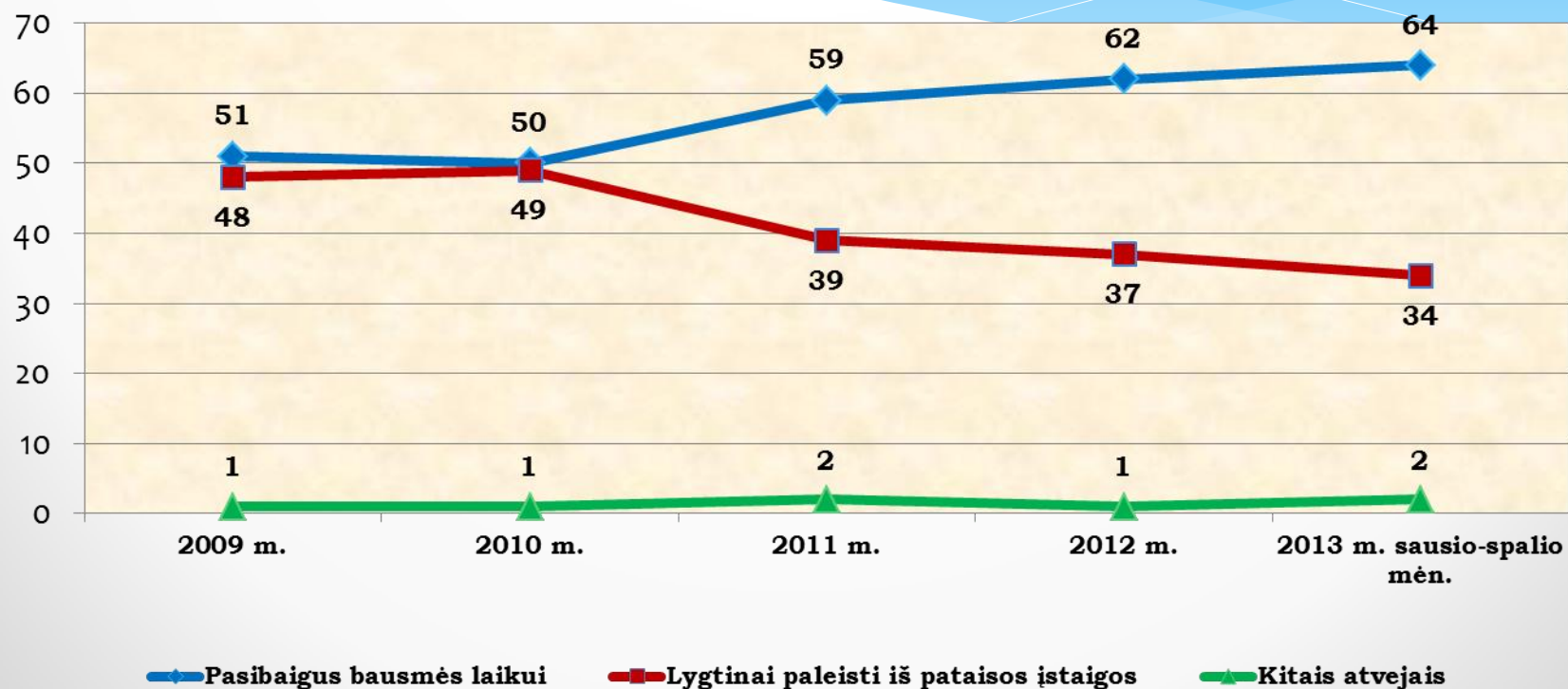
BAUSMĘ ATLIEKANČIŲ SUAUGUSIŲJŲ IR NEPILNAMEČIŲ DALIS PAGAL NUSIKALTIMŲ RŪŠYS 2013-06-30 (PROCENTAIS)



NUTEISTŲJŲ PASISKIRSTYMAS PAGAL BAUSMĖS ATLIKIMO TERMINĄ



IŠLEISTŲ Į LAISVĘ NUTEISTŲJŲ PASISKIRSTYMAS PAGAL PALEIDIMO PAGRINDUS (PROCENTAIS)

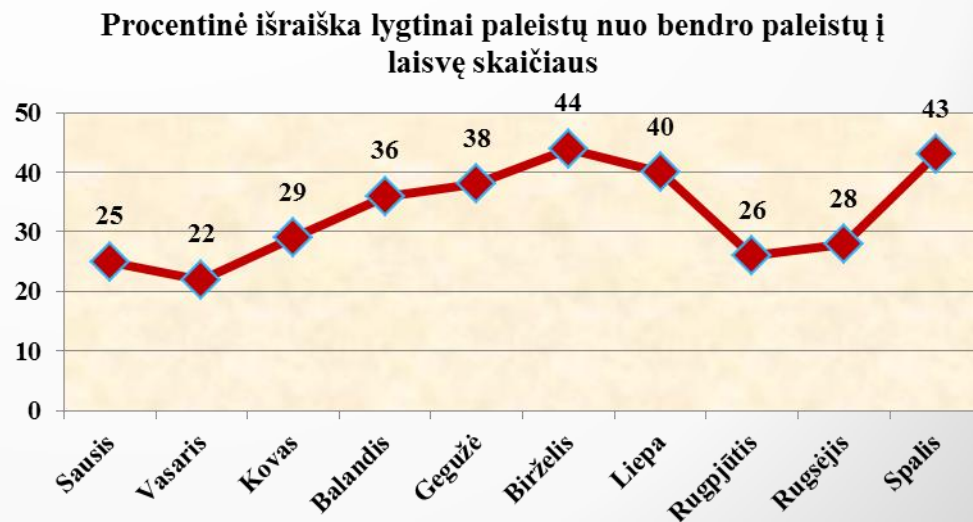


* Duomenys pateikti be atlikusių arešto bausmę

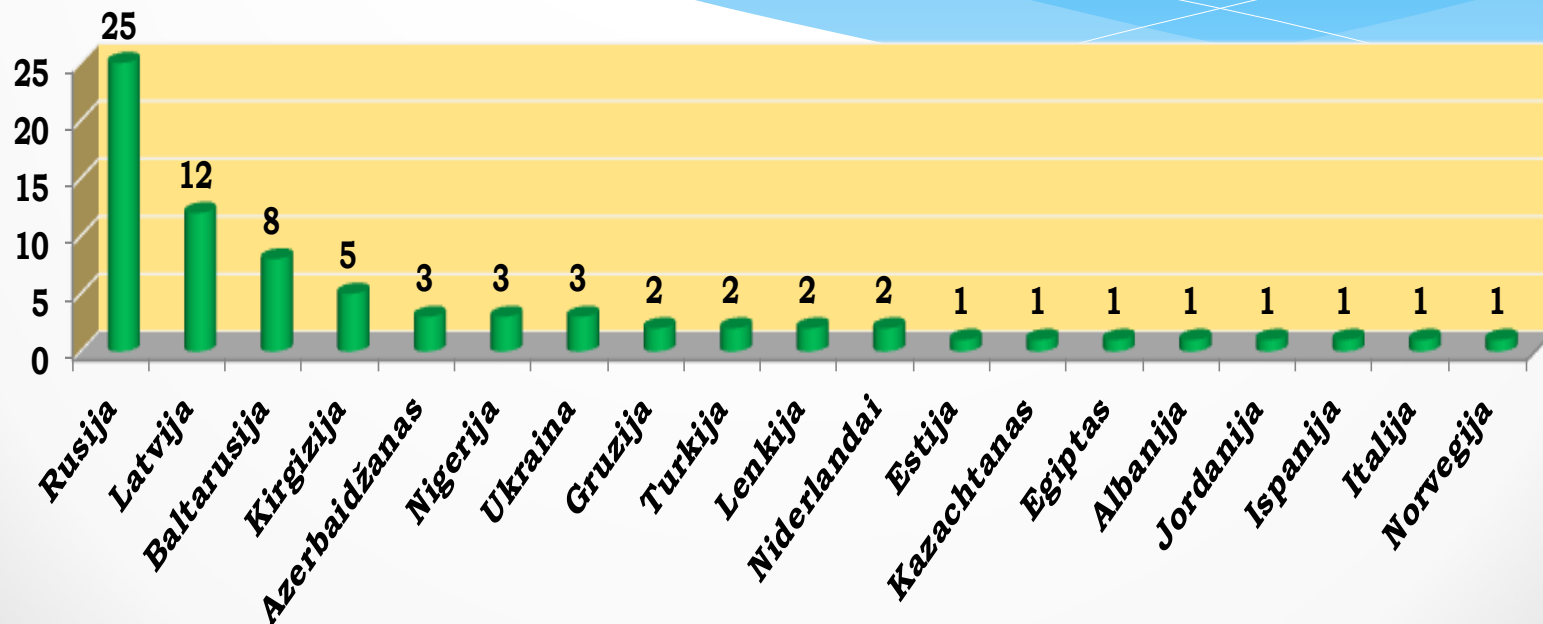
LYGTINAI PALEISTŲ Į LAISVĘ NUTEISTŲJŲ PASISKIRSTYMAS 2013 M.

Per 2013 m. 10 mėn. vidutiniškai buvo 9631 asmuo. Paleista į laisvę 2748, iš jų 943 (apie 34 proc.) paleisti lygtinai.

Laikotarpis 2013 m.	Iš viso paleista į laisvę	Iš jų paleista lygtinai
Sausis	217	55
Vasaris	205	45
Kovas	252	74
Balandis	272	99
Gegužė	285	109
Birželis	340	151
Liepa	321	128
Rugpjūtis	242	62
Rugsėjis	283	78
Spalis	331	142

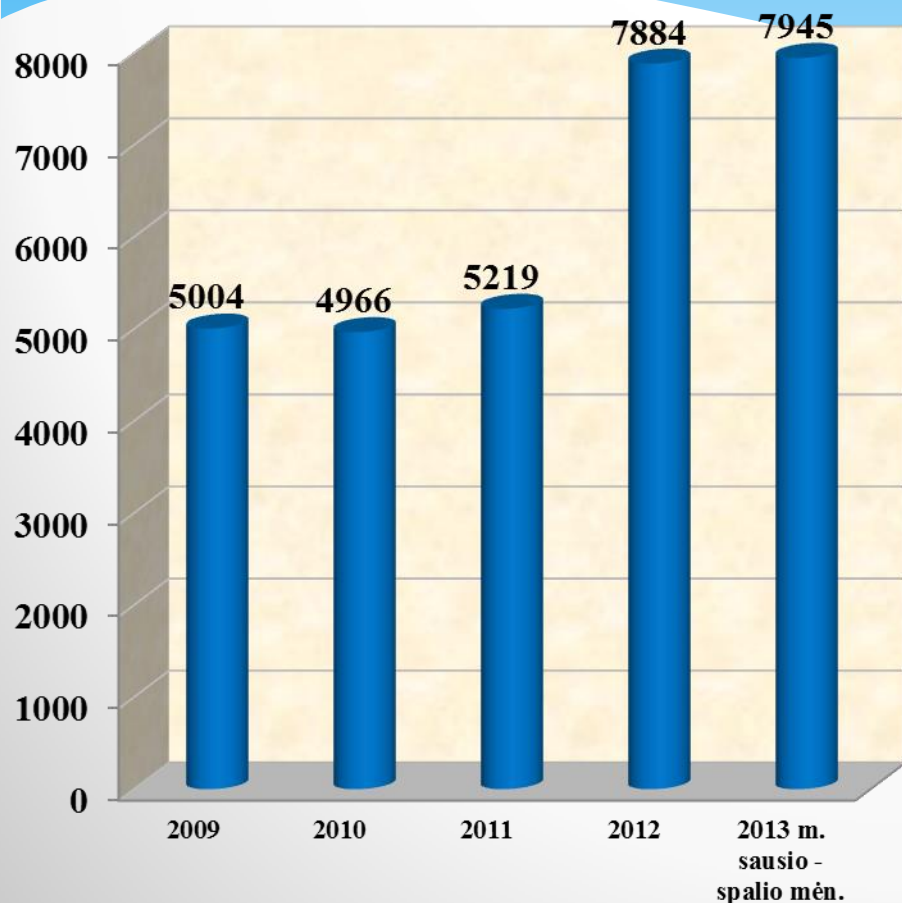


BAUSMĘ ATLIEKANTYS UŽSIENIEČIAI 2013-10-31

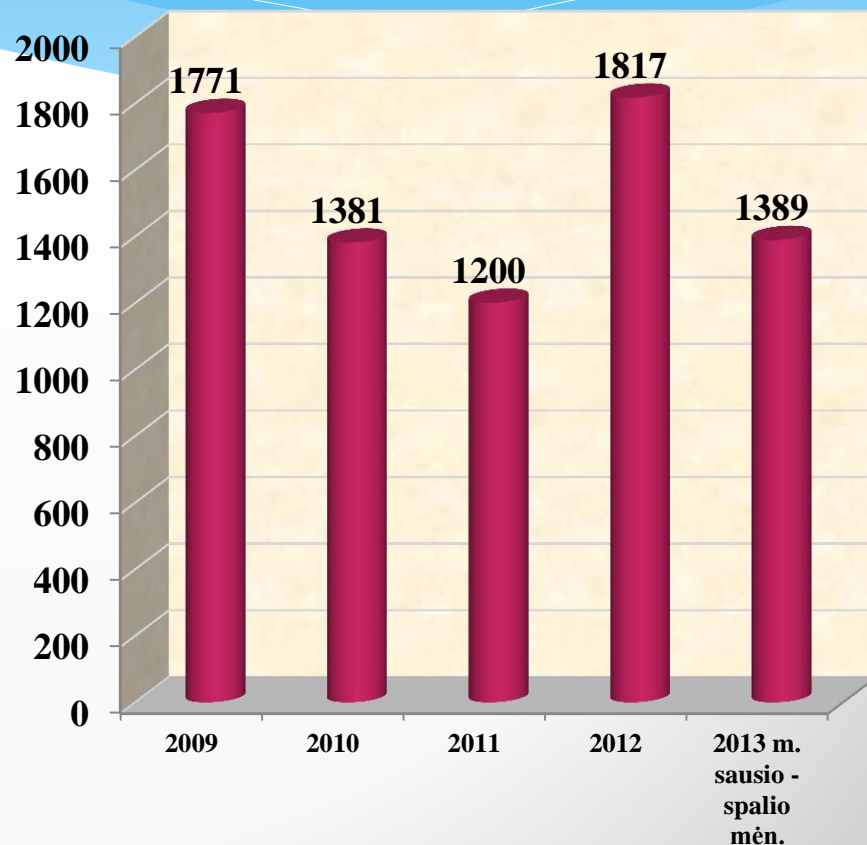


2013 m. spalio 31 d. laisvės atėmimo vietų įstaigose buvo laikomas 171 užsienio pilietis (metų pradžioje – 113). Iš jų 77 užsieniečiai, atliekantys laisvės atėmimo bausmę, ir 94 – laukiantys teismo nuosprendžio.

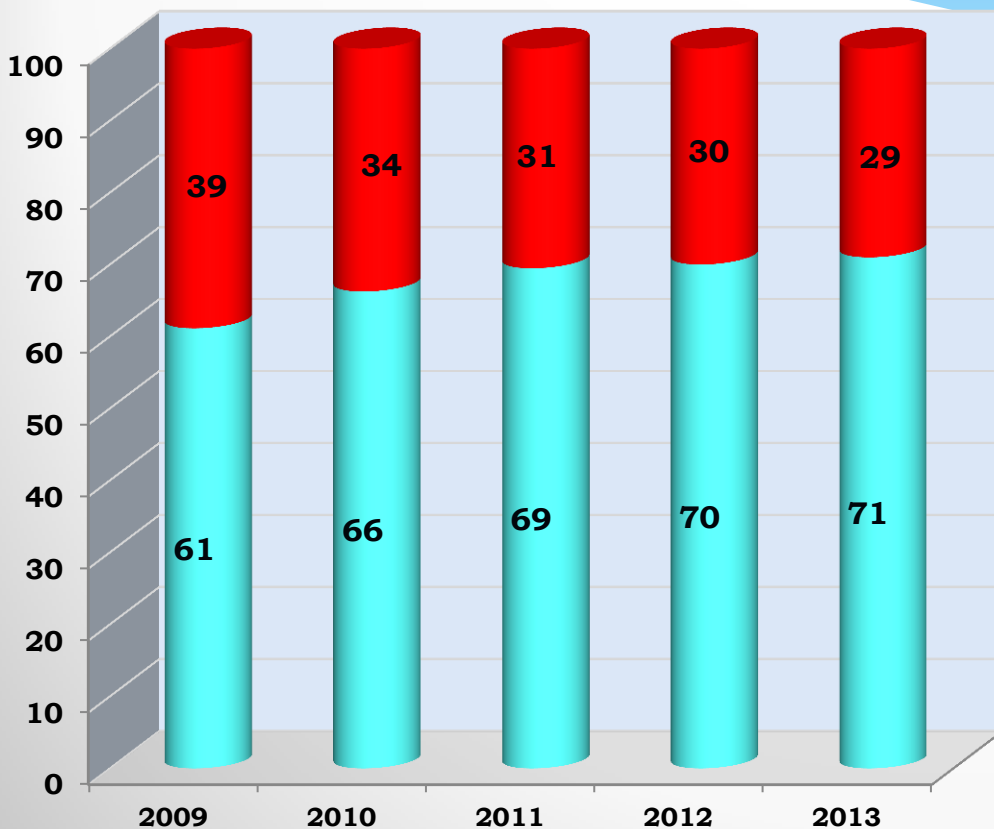
PAIMTŲ MOBILIŲJŲ TELEFONŲ SKAIČIAUS KAITA 2009 – 2013 METAIS



PAIMTŲ MEDŽIAGŲ, PRIPAŽINTŲ NARKOTINĖMIS IR PSICHIKĄ VEIKIANČIOMIS, KIEKIO KAITA 2009 – 2013 M. (G)



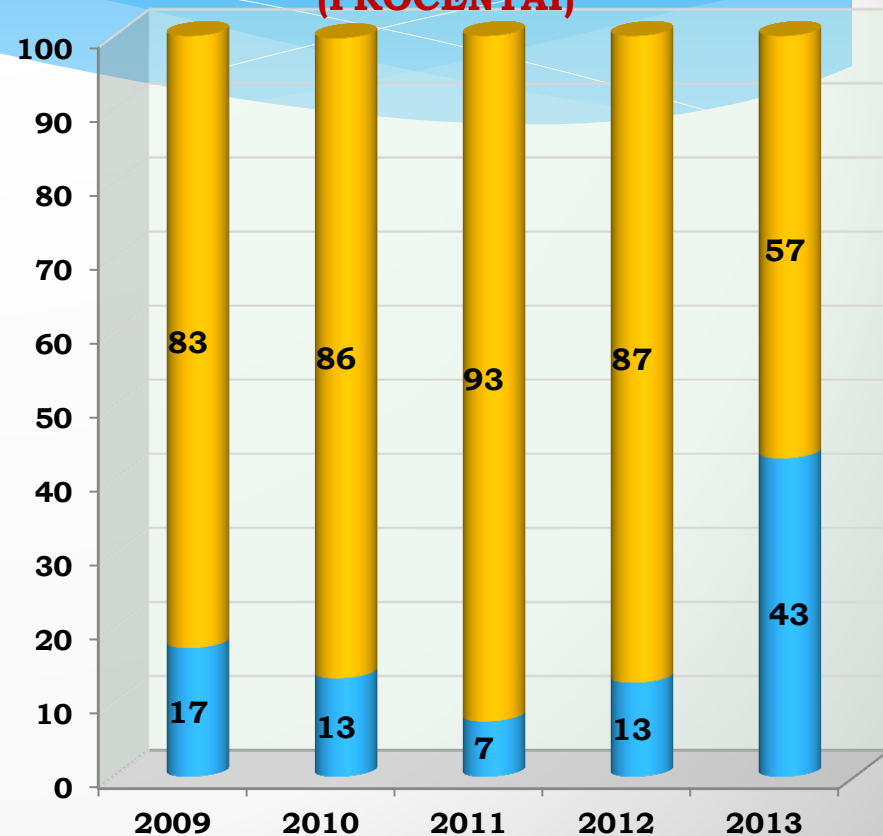
**PAIMTŲ MOBILIŲJŲ TELEFONŲ IŠ
KALINAMŲJŲ IR BANDANT JUOS
PERDUOTI KALINAMIESIEMS SANTYKIO
KAITA 2009 – 2013 M. (PROCENTAI)**



■ Paimta iš kalinamųjų

■ Paimta bandant perduoti

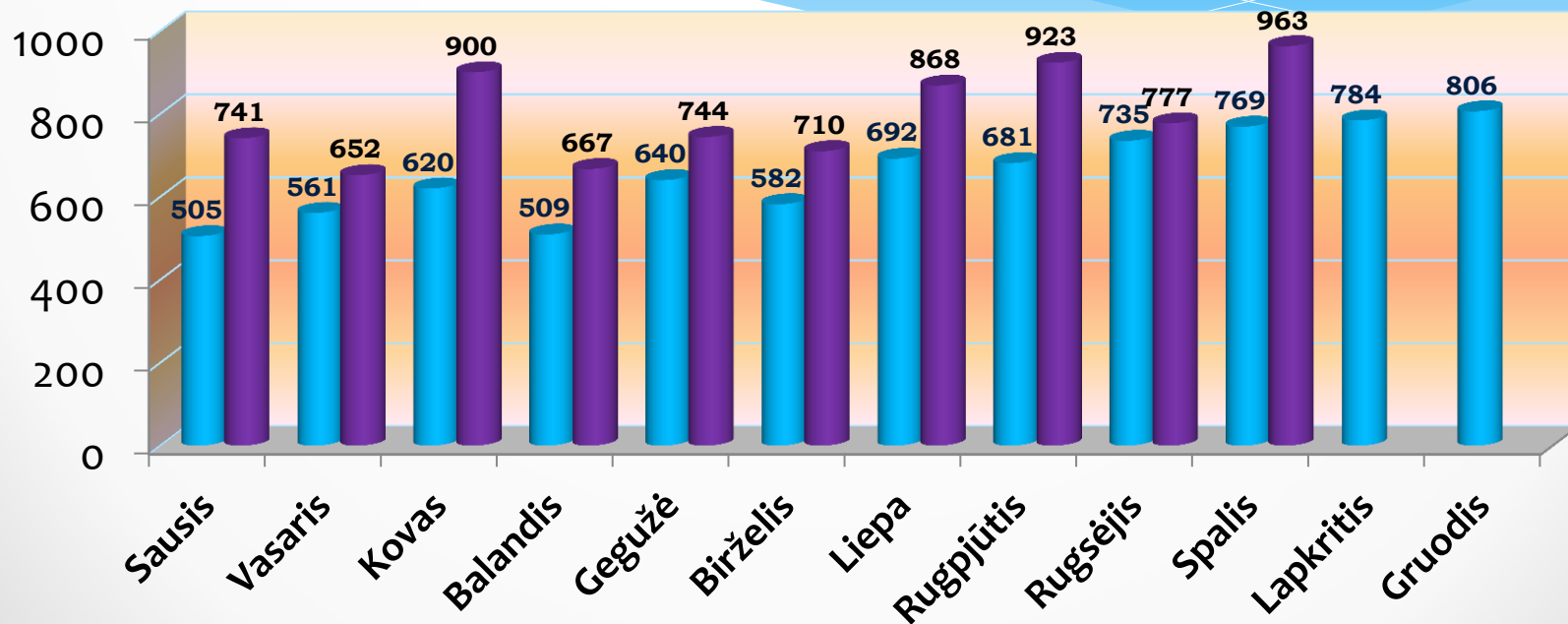
**PAIMTŲ NARKOTINIŲ IR PSICHIKĄ
VEIKIANČIŲ MEDŽIAGŲ IŠ
KALINAMŲJŲ IR BANDANT JUOS
PERDUOTI KALINAMIESIEMS
SANTYKIO KAITA 2009 – 2013 M.
(PROCENTAI)**



■ Paimta iš kalinamųjų

■ Paimta bandant perduoti

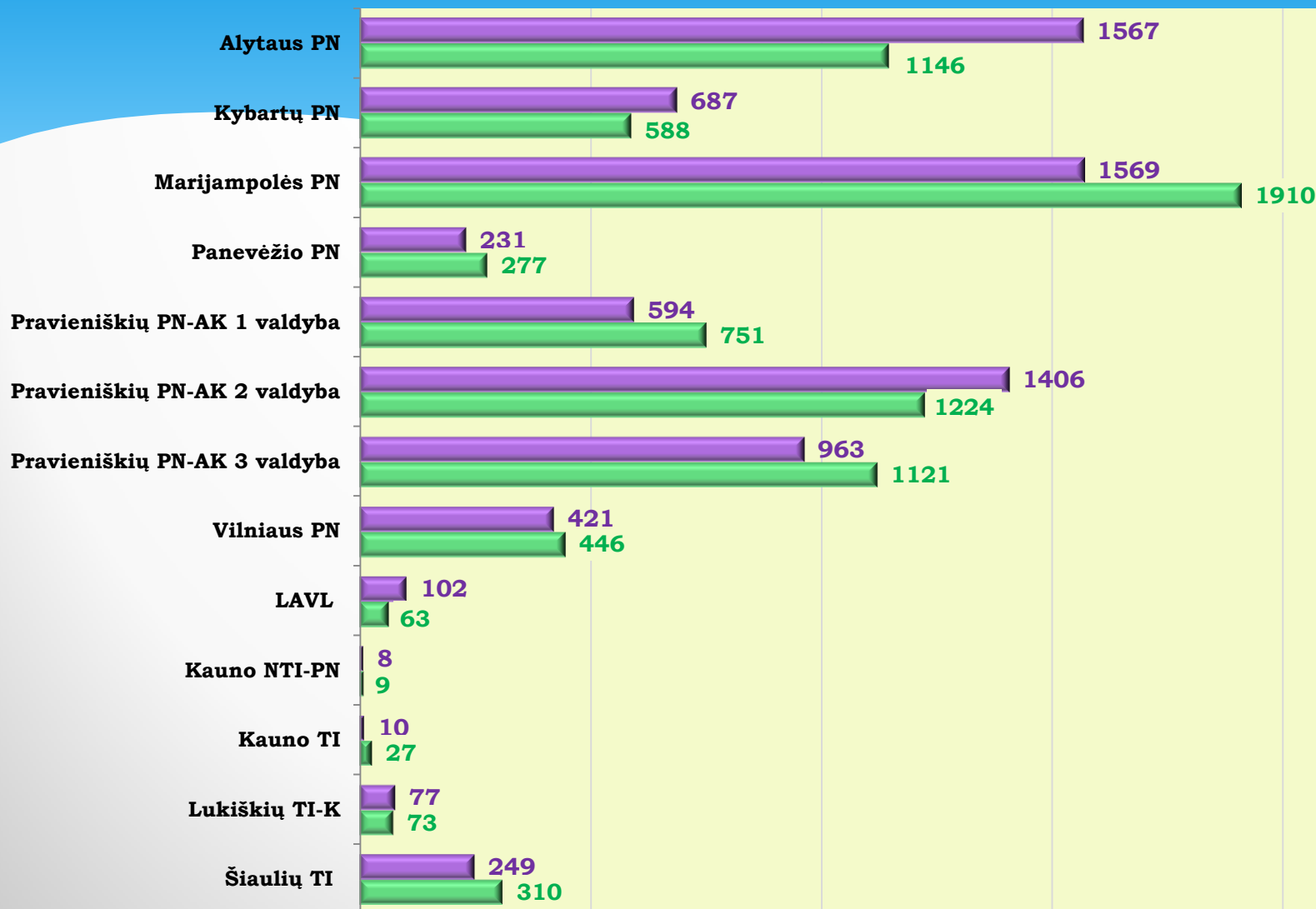
PAIMTŲ MOBILIŲJŲ TELEFONŲ SKAIČIAUS KAITA 2012 – 2013 M.



■ 2012 m. – iš viso – 7884 tel.

■ 2013 m. – iš viso sausio-spalio mėn. – 7945 tel.

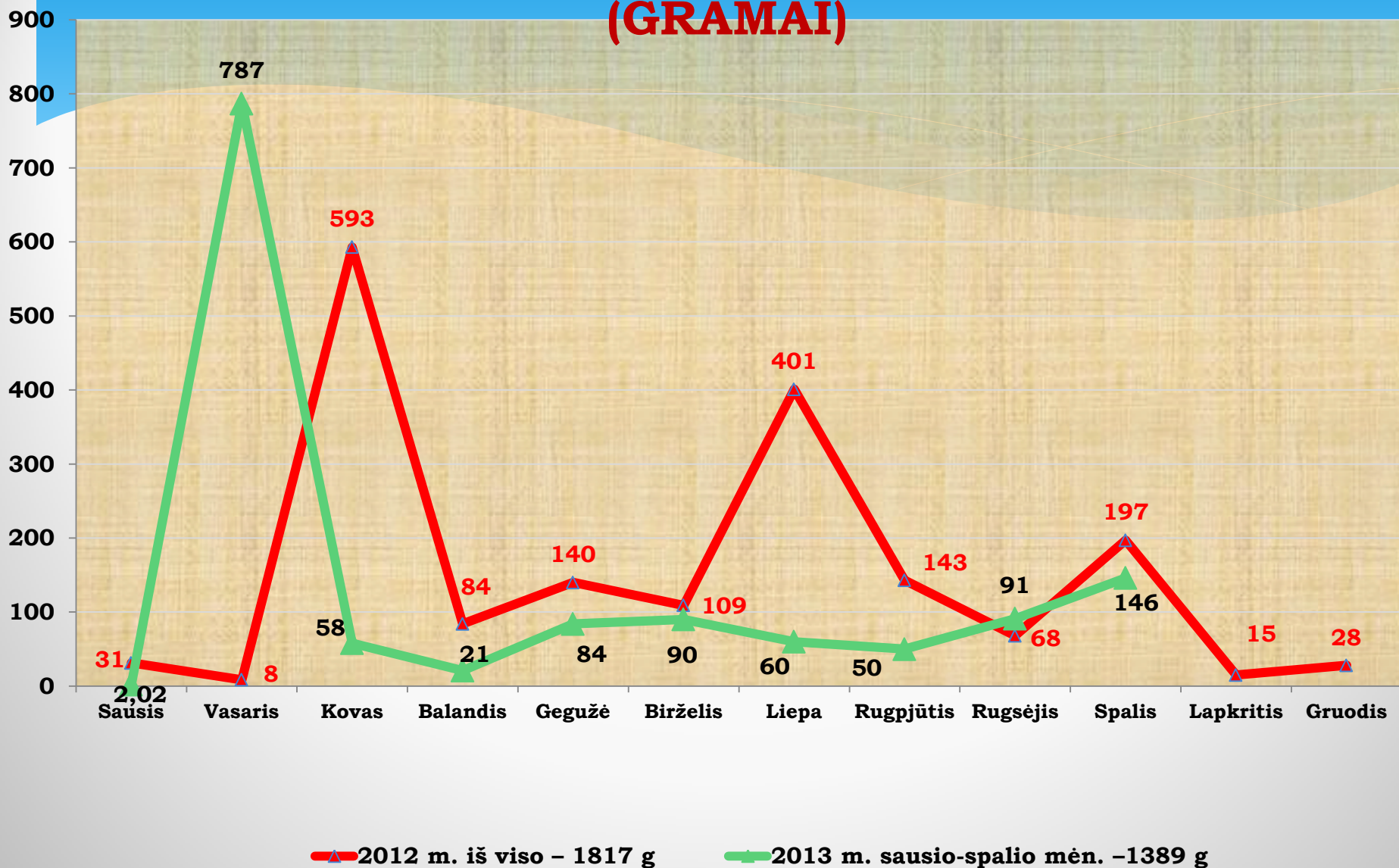
PAIMTŲ MOBILIŲJŲ TELEFONŲ SKAIČIUS LAISVĖS ATĖMIMO ĮSTAIGOSE 2012 – 2013 M.



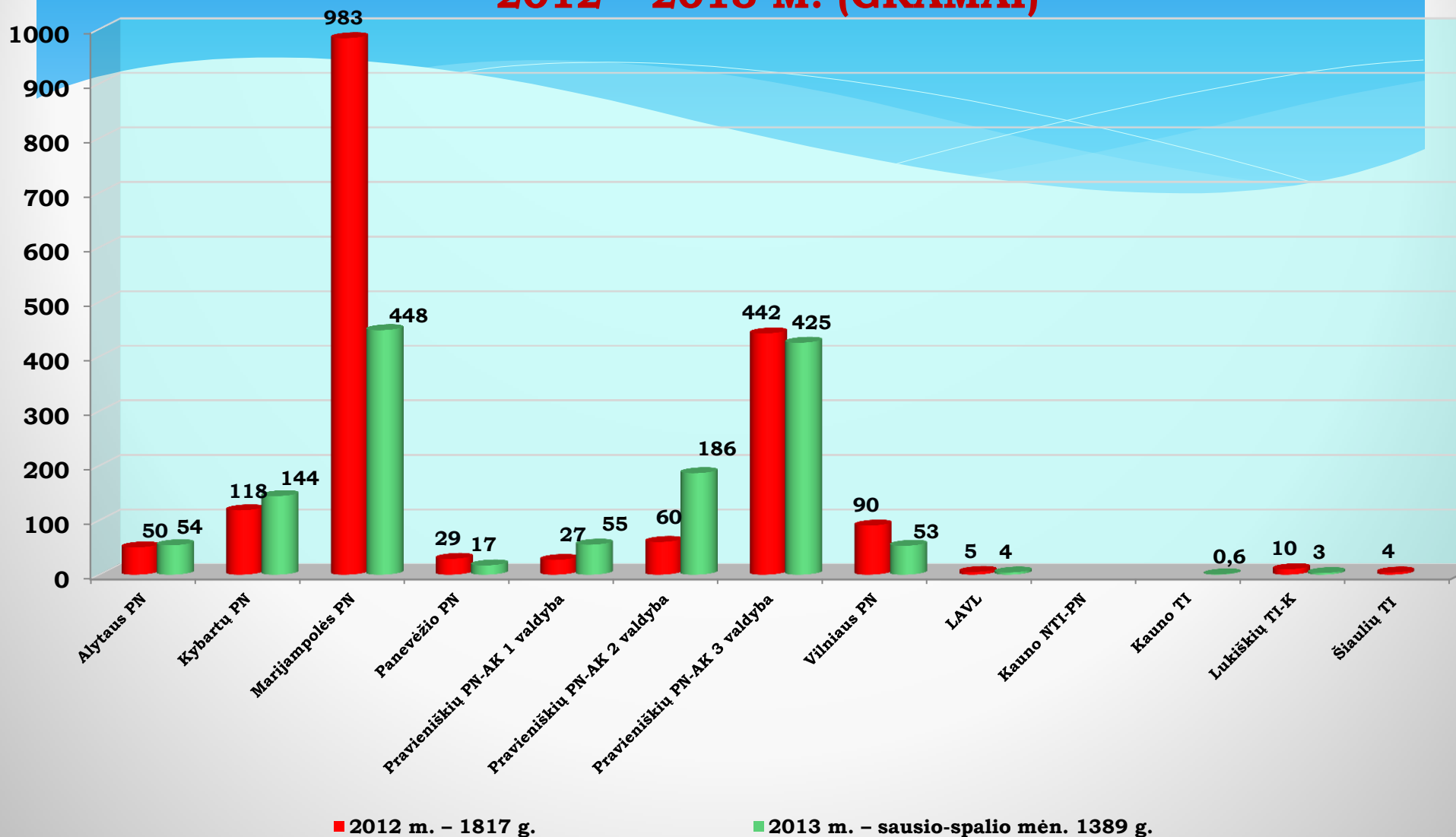
■ 2012 m. iš viso – 7884 tel.

■ 2013 m. sausio-spalio mėn. – 7945 tel.

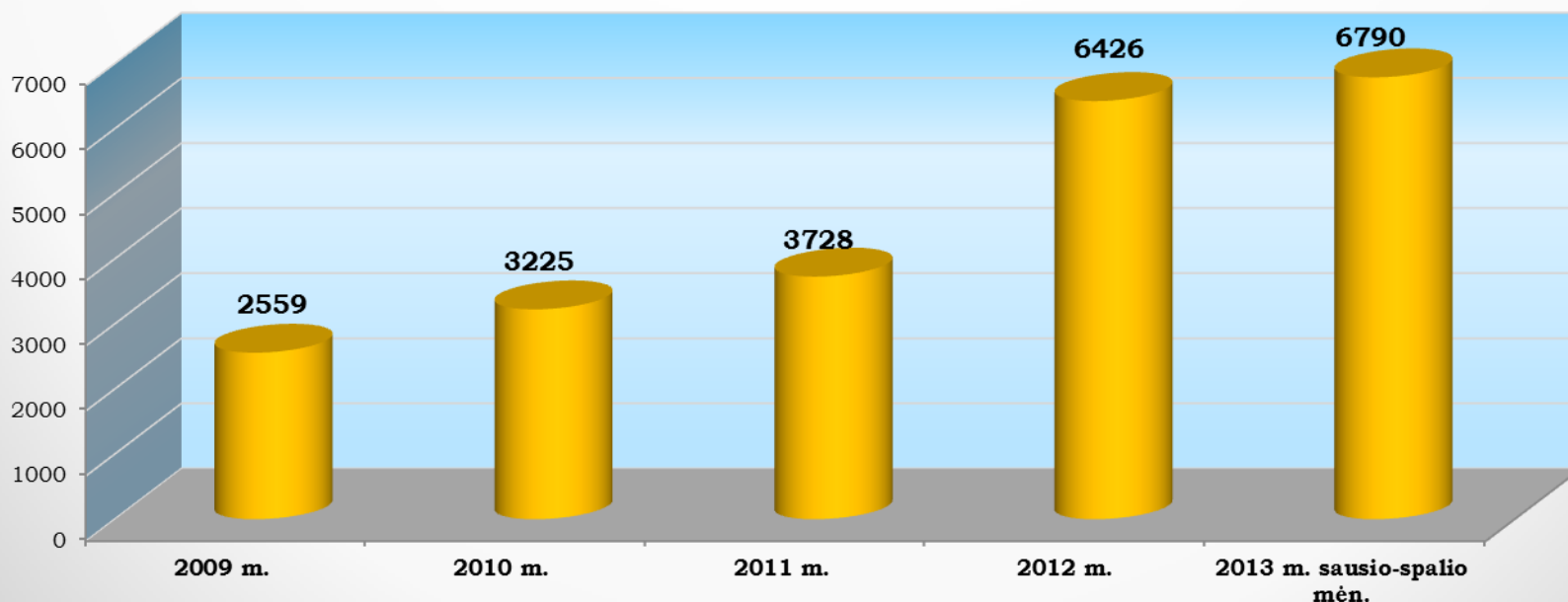
PAIMTŲ NARKOTINIŲ IR PSICHOTROPINIŲ MEDŽIAGŲ KIEKIO KAITA 2012 – 2013 M. (GRAMAI)



PAIMTŲ NARKOTINIŲ IR PSICHOTROPINIŲ MEDŽIAGŲ KIEKIS LAISVĖS ATĖMIMO ĮSTAIGOSE 2012 – 2013 M. (GRAMAI)

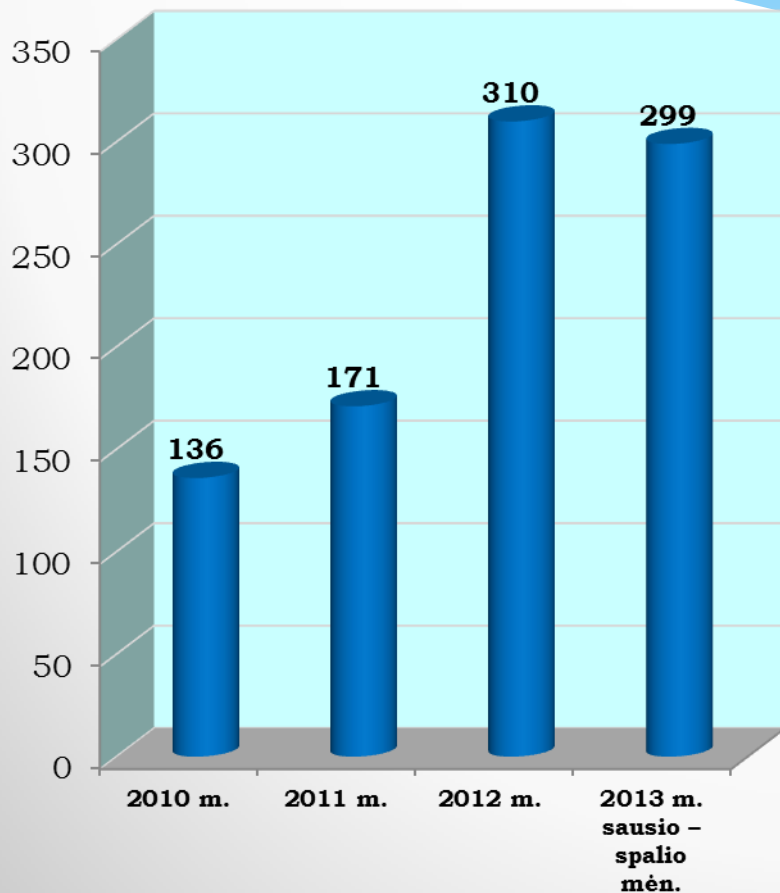


PAIMTŲ SIM KORTELIŲ SKAIČIAUS KAITA 2009 – 2013 M.

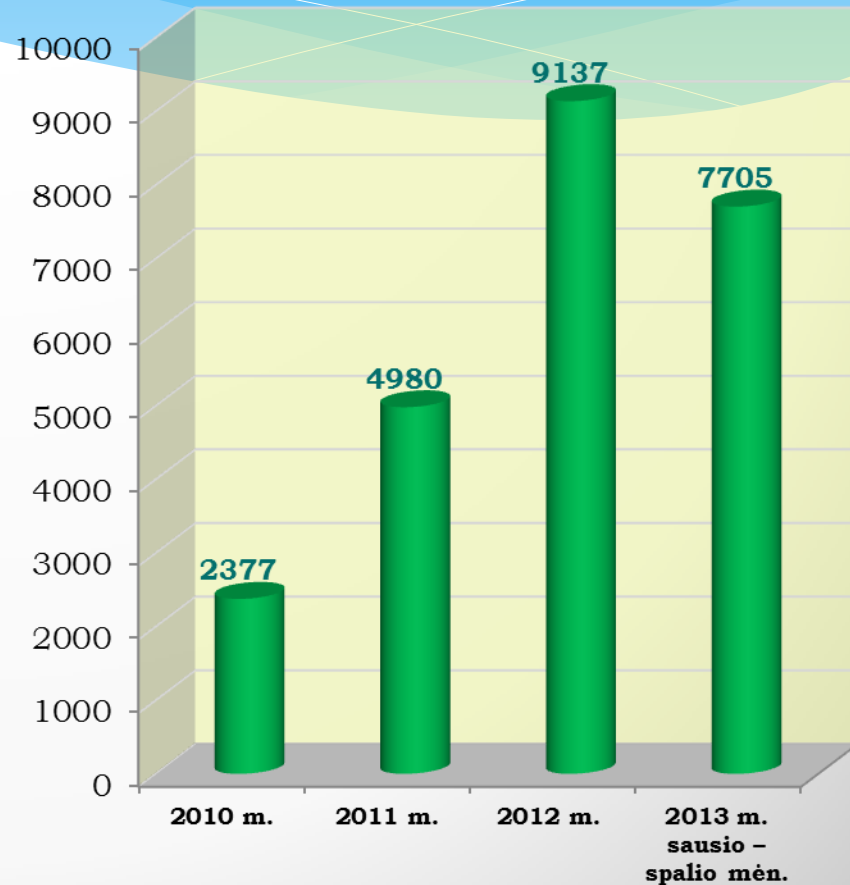


Per 2013 m. 10 mėnesius buvo paimta 598 bevielio ryšio modemai, iš jų 159 (27 proc.) – bandant perduoti įkalintiems asmenims.

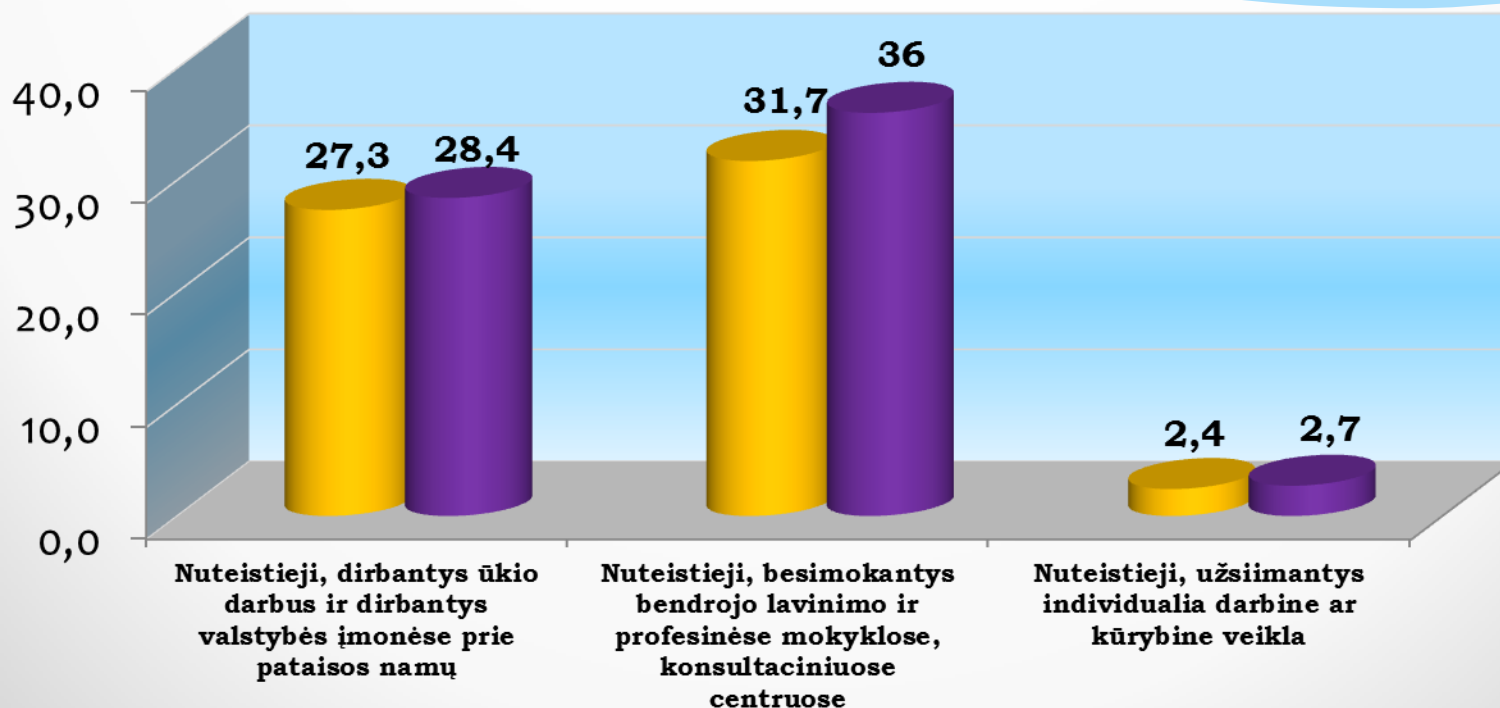
*** PAIMTO ALKOHOLIO KIEKIO
KAITA 2010 – 2013 M. (LITRAI)**



*** PAIMTO ALKOHOLIO RAUGO
KIEKIO KAITA 2010 – 2013 M.
(LITRAI)**



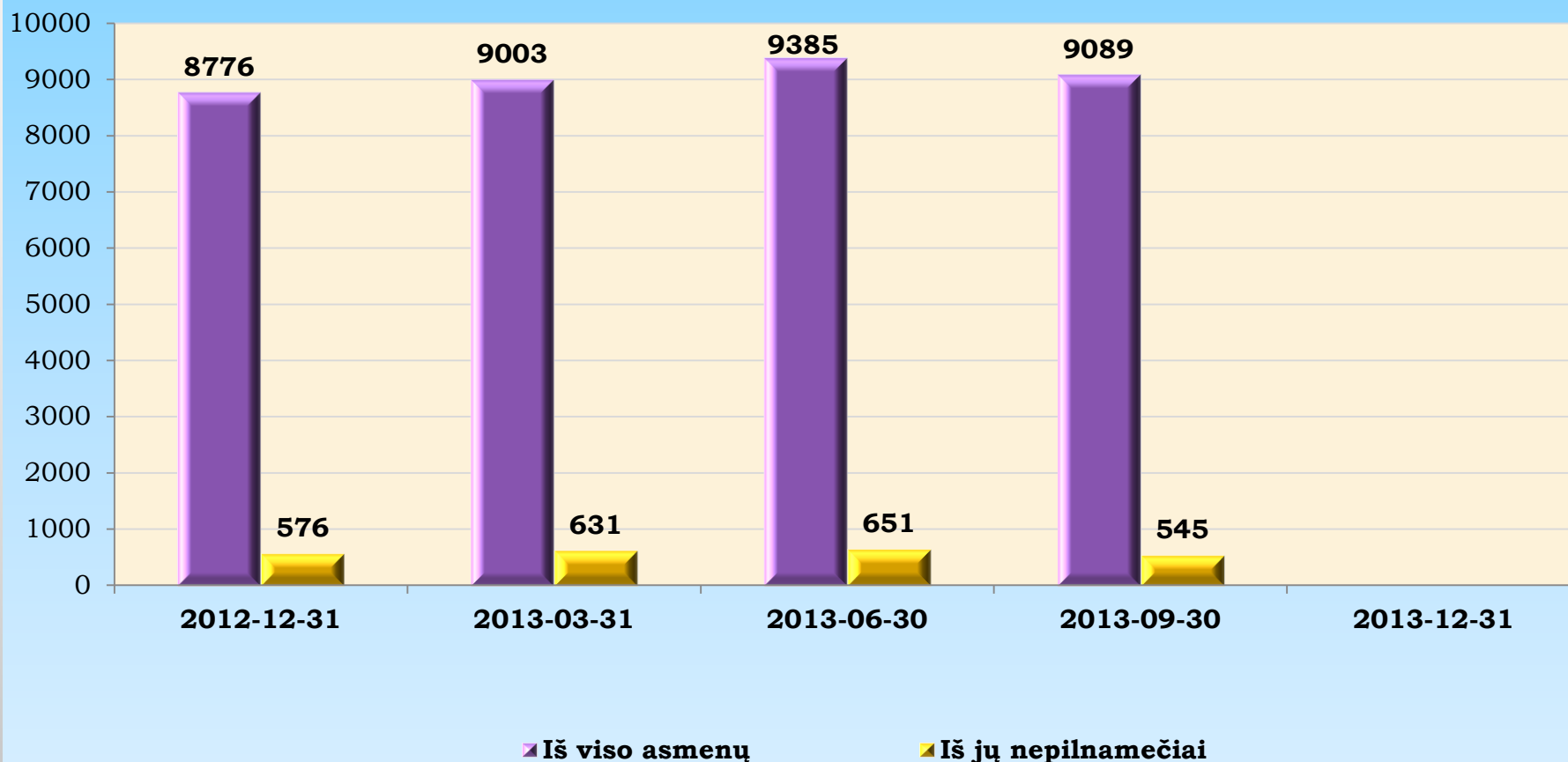
ASMENŲ, ATLIEKANČIŲ BAUSMĘ ĮKALINIMO ĮSTAIGOSE, UŽIMTUMAS 2012 – 2013 m. (PROCENTAI)



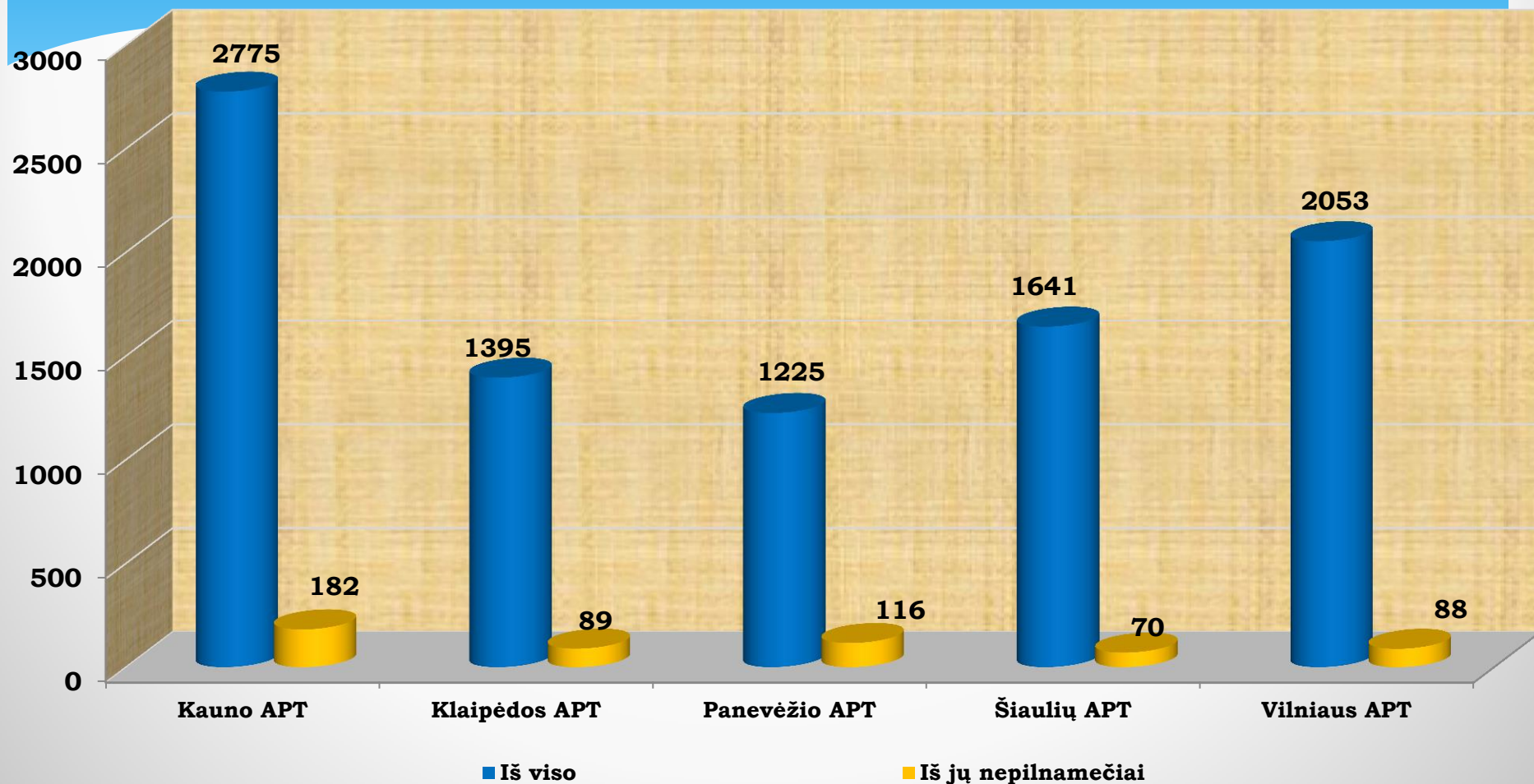
■ 2012-12-31

■ 2013-09-30

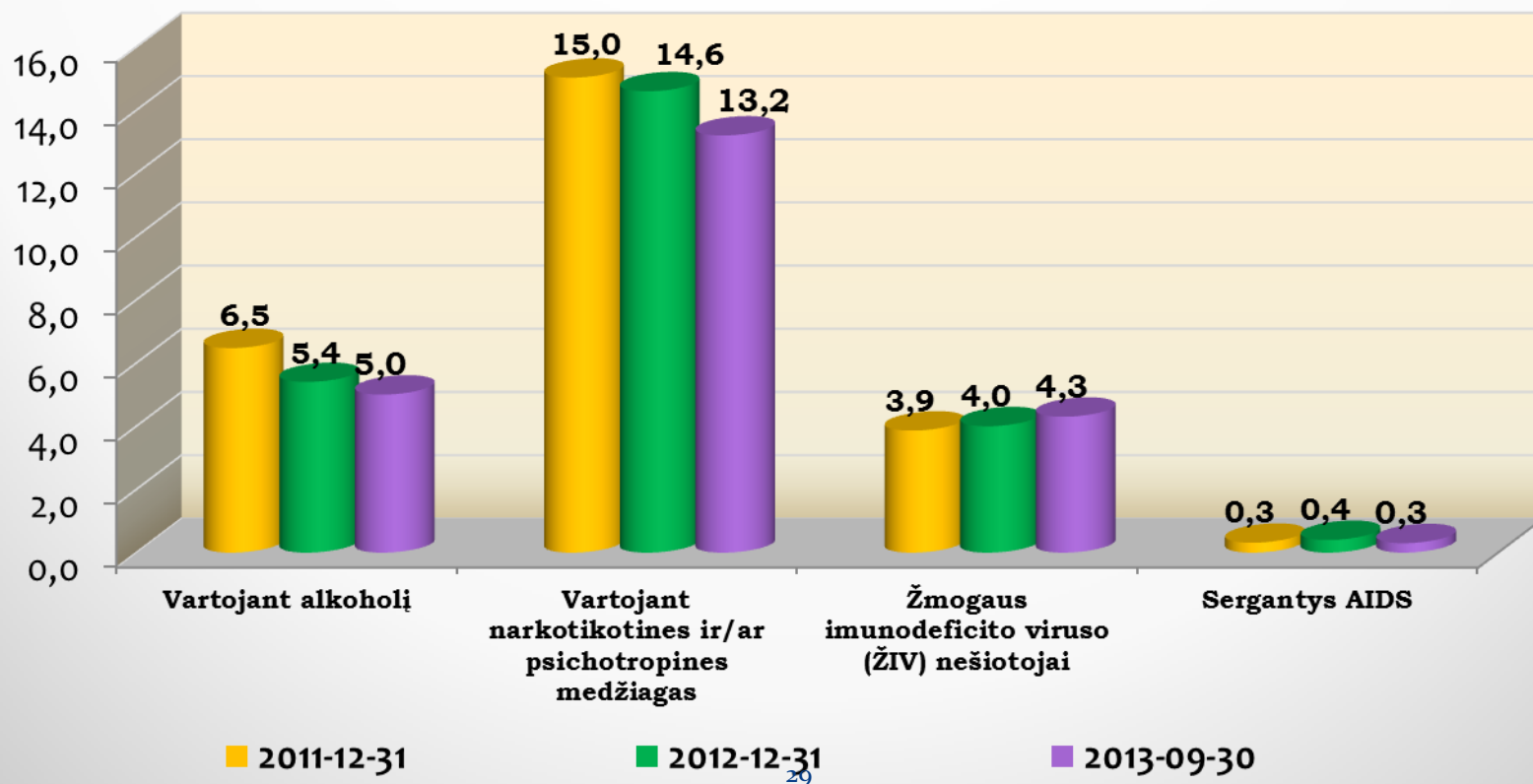
ASMENU, ESANČIŲ PROBACIJOS TARNYBŲ PRIEŽIŪROJE, SKAIČIAUS KAITA 2013 m.



ASMENŲ, ESANČIŲ APYGARDŲ PROBACIJOS TARNYBŲ PRIEŽIŪROJE, SKAIČIUS 2013-09-30



ĮKALINTI ASMENYS TURINTYS PSICHIKOS IR ELGESIO SUTRIKIMŲ NAUDOJANT ALKOHOLĮ AR/IR NARKOTINES AR PSICHOTROPINES MEDŽIAGAS, INFEKUOTI ŽIV IR SERGANTYS AIDS (PROCENTAIS)



Mirtys laisvės atėmimo vietose

Duomenų pavadinimas	2010 m.	2011 m	2012 m.	2013 m. 10 mėn.
Bendras laisvės atėmimo vietose mirusių asmenų skaičius, iš jų:	25	32	35	36
mirė dėl ligos	14	21	28	24
nusižudė	8	11	5	9
buvo nužudyti	3	-	2	1
nelaimingas atsitikimas	-	-	-	2

KALĖJIMŲ DEPARTAMENTO IR JAM PAVALDŽIŲ ĮSTAIGŲ BEI VALSTYBĖS ĮMONIŲ PRIE PATAISOS NAMŲ PERSONALAS

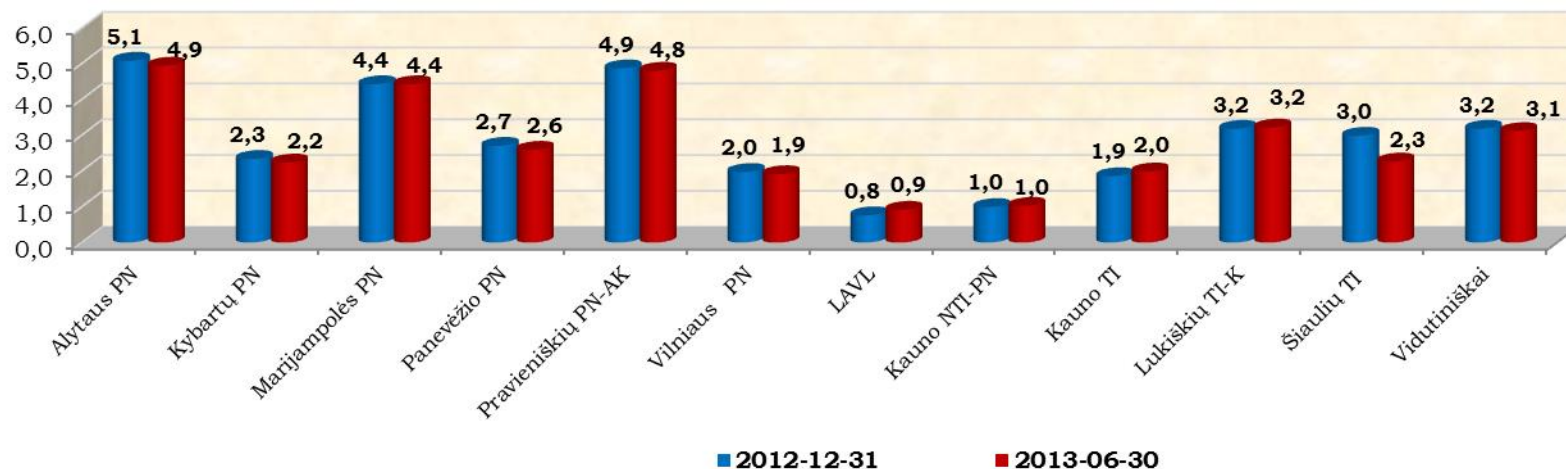
2013 m. birželio 30 d. Kalėjimų departamente, jam pavaldžiose įstaigose ir valstybės įmonėse dirbo 3613 darbuotojai, iš jų 2700 (74,7 proc.) – pareigūnai, 44 - (1,2 proc.) – kitų valstybės tarnautojai ir 869 (24 proc.) – dirbantys pagal darbo sutartis. Įkalinimo įstaigose dirbo 3093 (85,6 proc.) darbuotojai, iš jų 2412 (78 proc.) pareigūnų.

Eil. Nr.	Rodiklio pavadinimas	Periodas							
		2012 m.				2013 m. I pusmetis			
		Pareigūnai	Valstybės tarnautojai	Dirbantys pagal DSĮ	Iš viso	Pareigūnai	Valstybės tarnautojai	Dirbantys pagal DSĮ	Iš viso
1.	Priimti darbuotojai	247	18	87	352	149	18	75	242
2.	Atleisti darbuotojai	320	3	93	416	128	1	68	197

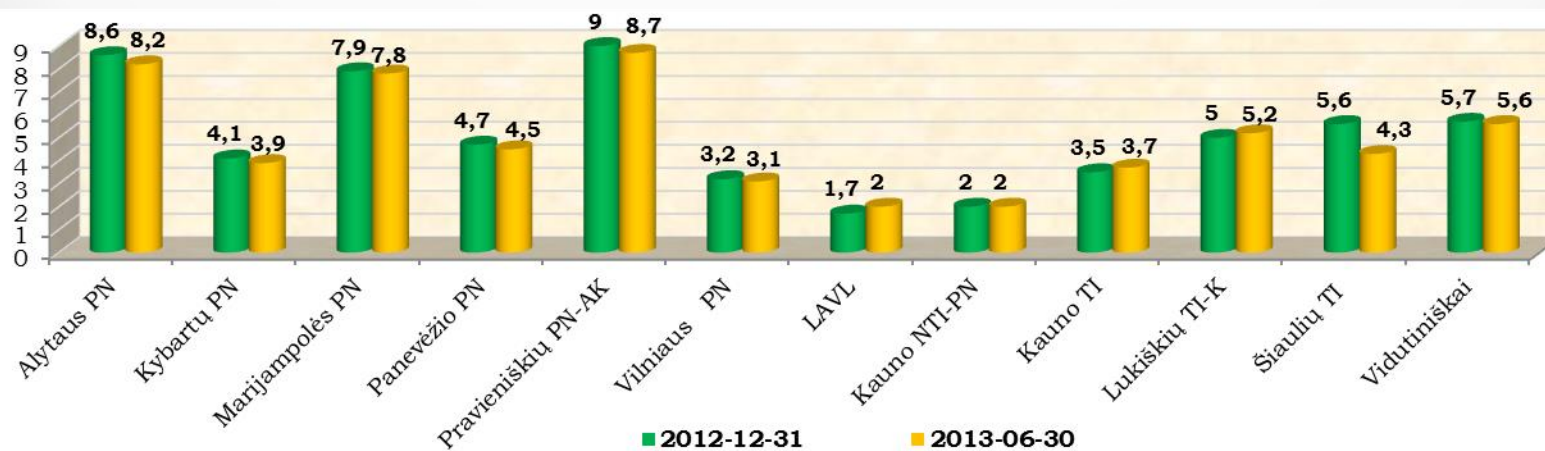
PERSONALO, DIRBANČIO LAISVĖS ATĖMIMO ĮSTAIGOSE, IR JOSE LAIKOMŲ ASMENŲ SKAIČIAUS KAITA 2011 – 2013 M.



DARBO KRŪVIS, TENKANTIS VIENAM KALINIMO ĮSTAIGŲ DARBUOTOJUI



DARBO KRŪVIS, TENKANTIS VIENAM JAUNESNIAJAM PAREIGŪNUI



BAUSMIŲ VYKDYMO SISTEMOS DARBUOTOJŲ PAREIGYBIŲ SKAIČIUS 2013 M. LAPKRIČIO 1 D. DUOMENYS

Įstaigos pavadinimas	Etatai				Iš viso etatų	Faktiškai užimti etatai				Iš viso užimta etatų
	Pareigūnai, vyresnieji, vyriausieji	Jau-nesnieji pareigūnai	Valstybės tarnautojai	pagal darbo sutartį		Pareigūnai, vyresnieji, vyriausieji	Jau-nesnieji pareigūnai	Valstybės tarnautojai	Pagal darbo sutartį	
<i>Šiaulių TI</i>	49,0	117,0	3,0	44,00	213,00	47,0	110,0	3,0	41,35	201,35
<i>Lukiškių TI-K</i>	65,0	221,0	4,0	58,00	348,00	63,0	214,0	3,0	57,00	337,00
<i>Panevėžio PN</i>	32,0	77,0	2,0	21,00	132,00	30,0	73,0	2,0	21,00	126,00
<i>Pravieniškių PN-AK</i>	176,0	399,0	9,0	141,00	725,00	166,0	377,0	6,0	136,50	685,50
<i>Alytaus PN</i>	69,0	187,0	2,0	47,00	305,00	68,0	180,0	1,0	45,50	294,50
<i>Marijampolės PN</i>	71,0	159,0	1,0	51,00	282,00	67,0	157,0	1,0	51,00	276,00
<i>Vilniaus PN</i>	64,0	198,0	2,0	51,00	315,00	64,0	188,0	2,0	49,00	303,00
<i>Kybartų PN</i>	47,0	104,0	1,0	27,00	179,00	46,0	100,0	1,0	26,50	173,50
<i>Kauno TI</i>	42,0	101,0	3,0	41,00	187,00	39,0	96,0	2,0	38,50	175,50
<i>Kauno NTI-PN</i>	54,0	100,0	4,0	33,00	191,00	53,0	90,0	2,0	31,50	176,50
<i>LAV ligoninė</i>	49,0	164,0	3,0	142,00	358,00	49,0	147,0	1,0	136,25	333,25
<i>Iš viso įkalinimo įstaigose</i>	718,0	1827,0	34,0	656,0	3235,0	692,0	1732,0	24,0	634,1	3082,1
<i>Kauno apygardos probacijos tarnyba</i>	66,0	0,0	0,0	5,00	71,00	64,0	0,0	0,0	5,00	69,00
<i>Klaipėdos apygardos probacijos tarnyba</i>	39,0	0,0	0,0	3,00	42,00	35,0	0,0	0,0	3,00	38,00
<i>Panevėžio apygardos probacijos tarnyba</i>	39,0	0,0	0,0	3,00	42,00	38,0	0,0	0,0	3,00	41,00
<i>Šiaulių apygardos probacijos tarnyba</i>	38,0	0,0	1,0	3,00	42,00	34,0	0,0	1,0	3,00	38,00
<i>Vilniaus apygardos probacijos tarnyba</i>	53,0	0,0	0,0	5,00	58,00	52,0	0,0	0,0	5,00	57,00
<i>Iš viso PI</i>	235,0	0,0	1,0	19,00	255,00	223,0	0,0	1,0	19,00	243,00
<i>Mokymo centras</i>	19,0	0,0	0,0	15,00	34,00	16,0	0,0	0,0	10,00	26,00
<i>Pravieniškių VĮ prie PN</i>	0,0	0,0	0,0	84,75	84,75	0,0	0,0	0,0	72,00	72,00
<i>VĮ prie Alytaus PN</i>	0,0	0,0	0,0	41,50	41,50	0,0	0,0	0,0	36,50	36,50
<i>VĮ prie Marijampolės PN</i>	0,0	0,0	0,0	55,50	55,50	0,0	0,0	0,0	50,50	50,50
<i>Iš viso VĮ prie PN</i>	0,0	0,0	0,0	181,75	181,75	0,0	0,0	0,0	159,00	159,00
Kalėjų departamentas	50,0	0,0	23,0	14,00	87,00	46,0	0,0	19,0	13,50	78,50
<i>Iš viso</i>	1022,0	1827,0	58,0	885,8	3792,75	977	1732,0	44,0	835,60	3588,60

AČIŪ UŽ DĖMESĮ

