


# Diamond Center Ayuda Basica



<http://starsonrise.com/diamond/reporteruser.html>

## Formulario Principal



Botones de acceso  
a reportes

Fila de Usuario de la  
App

Panel de Control de Usuarios							
Agregar Usuario   Actualizar Reporte   Ver Eliminados   Ver Solicitudes de Diamonds   Diamonds   Finder   Staff   Historico							
Show 10 entries							
Search:							
ID	Usuario	email	Tipo	Categoria	Accion		
5	<a href="#">SHAKIRA</a>	shakira@gmail.com	Diamond		X-PERFIL	DESACTIVAR	
					X-Poster	X-CTLOGO 1	
					X-CTLOGO 2	X-CTLOGO 3	
					X-CTLOGO 4		
6	<a href="#">YEMO</a>	yemo@gmail.com	Administrador		X-PERFIL	DESACTIVAR	
7	<a href="#">MAD</a>	made@gmail.com	Staff		X-PERFIL	DESACTIVAR	
					X-Licencia	SIN CAT1	
					SIN CAT2	SIN CAT3	
					SIN CAT4		
8	<a href="#">CARADEPAPA</a>	caradepapas@gmail.com	Diamond		X-PERFIL	DESACTIVAR	
					X-Poster	CTLOGO 1	
					CTLOGO 2	CTLOGO 3	
					CTLOGO 4		
10	<a href="#">OSMELSOUZA</a>	osmel@gmail.com	Finder		X-PERFIL	DESACTIVAR	



# Componentes Activos de cada fila de Usuario

Link de acceso a los datos de la cuenta

Botones para aprobacion de fotografias y activacion de usuario

ID	Link	Nombre	Categoría	Opciones
381	<a href="#">CHICA1</a>	chica1	Diamond	SIN CAT1 SIN CAT2 SIN CAT3 SIN CAT4
382	<a href="#">TEST7</a>	test7@gmail.com	Diamond	<b>PERFIL</b> <b>DESACTIVAR</b> Poster CTLOGO 1 CTLOGO 2 CTLOGO 3 CTLOGO 4
383	<a href="#">CHICA2</a>		Diamond	SIN FOTO PERFIL <b>DESACTIVAR</b> SIN Poster SIN CAT1 SIN CAT2 SIN CAT3 SIN CAT4  SIN FOTO PERFIL <b>DESACTIVAR</b>

**Datos del Usuario**

Nombre:

Correo:

Clave:

Tipo:

Categoría:

Estado:

**Guardar Información**

**Modificar otros datos**



# Formulario de datos del Usuario

Este formulario se despliega en pantalla luego de hacer clic en el link con el Nombre del usuario en la fila del usuario

The screenshot shows a web interface titled "Panel de Control de Usuarios". At the top, there is a table with user information. The first row contains the ID "382", a link "TEST7", the email "test7@gmail.com", the role "Diamond", and a "Poster" button. Below this is a modal form titled "Datos del Usuario" with fields for "Nombre" (SHAKIRA), "Correo" (shakira@gmail.com), "Clave" (1234), "Tipo" (1), "Categoria" (0), and "Estado" (2). At the bottom of the modal are two buttons: "Guardar Información" and "Modificar otros datos". The "Guardar Información" button is highlighted with a red rectangle. In the background, there is a table with columns "ID", "Usuario", "Tipo", "Categoria", and "Accion". The first row shows ID "5", "SHAKIRA", "Diamond", and a list of actions including "X-PERFIL", "DESACTIVAR", "X-Poster", "X-CTLOGO 1", "X-CTLOGO 2", "X-CTLOGO 3", and "X-CTLOGO 4".

ID	Usuario	Tipo	Categoria	Accion
5	<a href="#">SHAKIRA</a>	Diamond		X-PERFIL DESACTIVAR X-Poster X-CTLOGO 1 X-CTLOGO 2 X-CTLOGO 3 X-CTLOGO 4
6	<a href="#">YEMO</a>	Administrador		X-PERFIL DESACTIVAR
7	<a href="#">MAD</a>	Staff	Photographer	X-PERFIL DESACTIVAR X-Licencia SIN CAT1 SIN CAT2 SIN CAT3 SIN CAT4

Luego de modificar cualquier dato del formulario hay que hacer clic en el Boton "Guardar Informacion"



## Botones para activacion de fotos y usuario

Boton de activacion y  
Desactivacion de foto del Perfil



Para que los **FINDERS** puedan ver las fotos de perfil, poster y catalogo, estas deben ser activadas desde aqui.

Boton de activacion y  
Desactivacion del usuario, el  
usuario desaparece del reporte de  
usuarios. Para poder visualizar el  
usuario hay que hacer clic en el  
reporte de usuarios eliminados.



# Botones para activacion de fotos y usuario

Boton de activacion y  
Desactivacion de foto del Poster



Para que los **FINDERS** puedan ver las fotos poster y catalogo, estas deben ser activadas desde aqui.



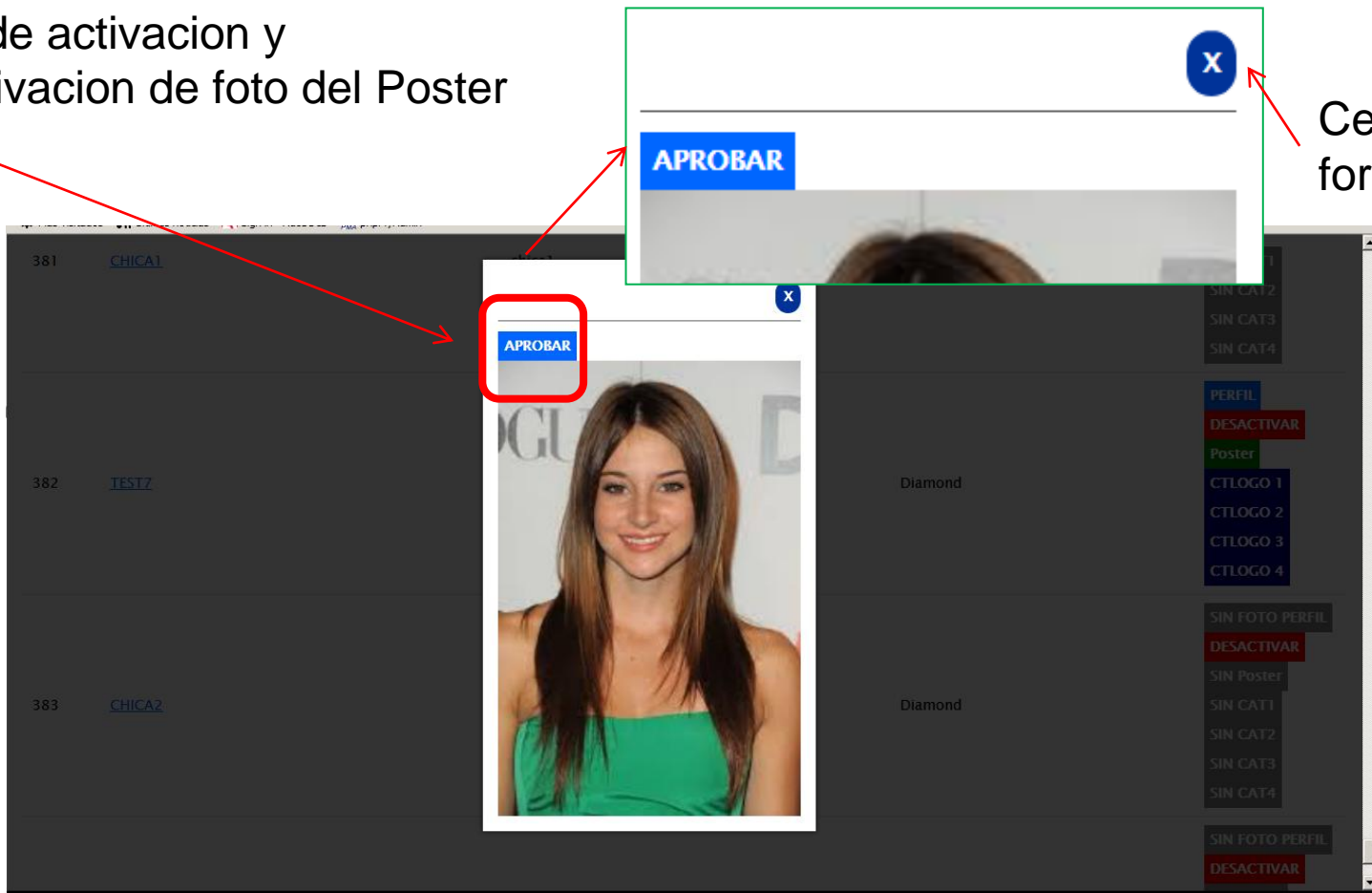
Boton de activacion y  
Desactivacion de las fotos del  
Catalogo, estas fotos deben  
ser activadas y desactivadas  
individualmente.



# Visualizacion de la fotos de los Diamonds

Boton de activacion y  
Desactivacion de foto del Poster

Cerrar  
formulario



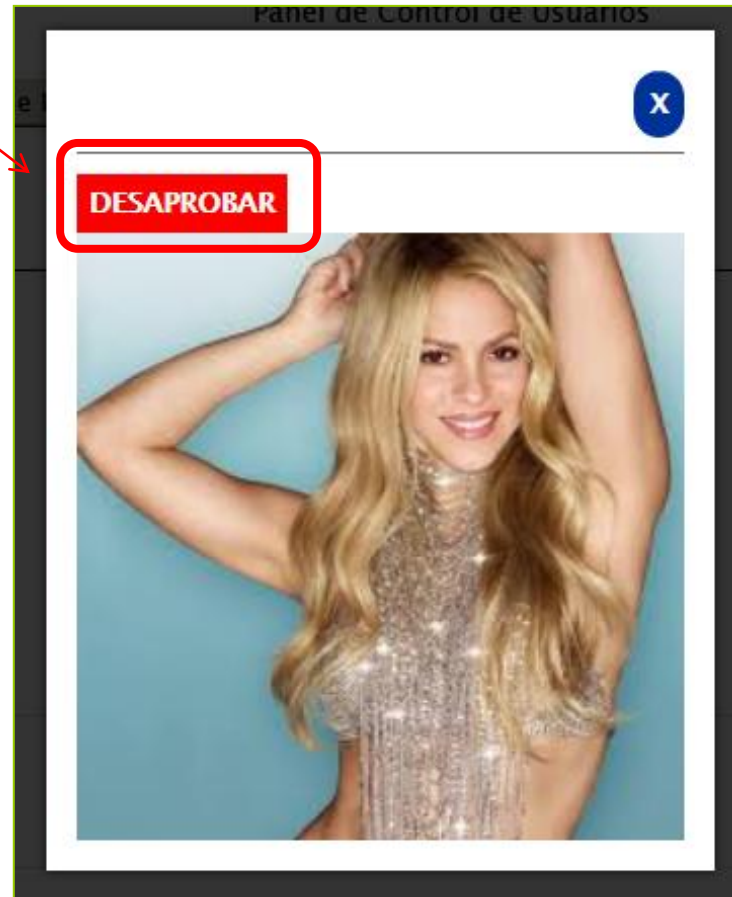
El boton aprobar permite que la foto sea vista por los finders



## Visualizacion de la fotos de los Diamonds

Cuando la foto esta activada el boton cambia a "Desaprobar"

Cuando se dasaprueba la foto esta deja de aparecer en la vista de los FINDERS





## Ejemplos de Perfiles

Este perfil de DIAMOND tiene todas las fotos aprobadas para su visualización por los FINDERS



Este perfil de STAFF tiene aprobadas el Perfil y la foto de Licencia



## Ejemplos de Perfiles

Este perfil de DIAMOND tiene todas las fotos almacenadas pero ninguna ha sido aprobada para su visualización por los FINDERS

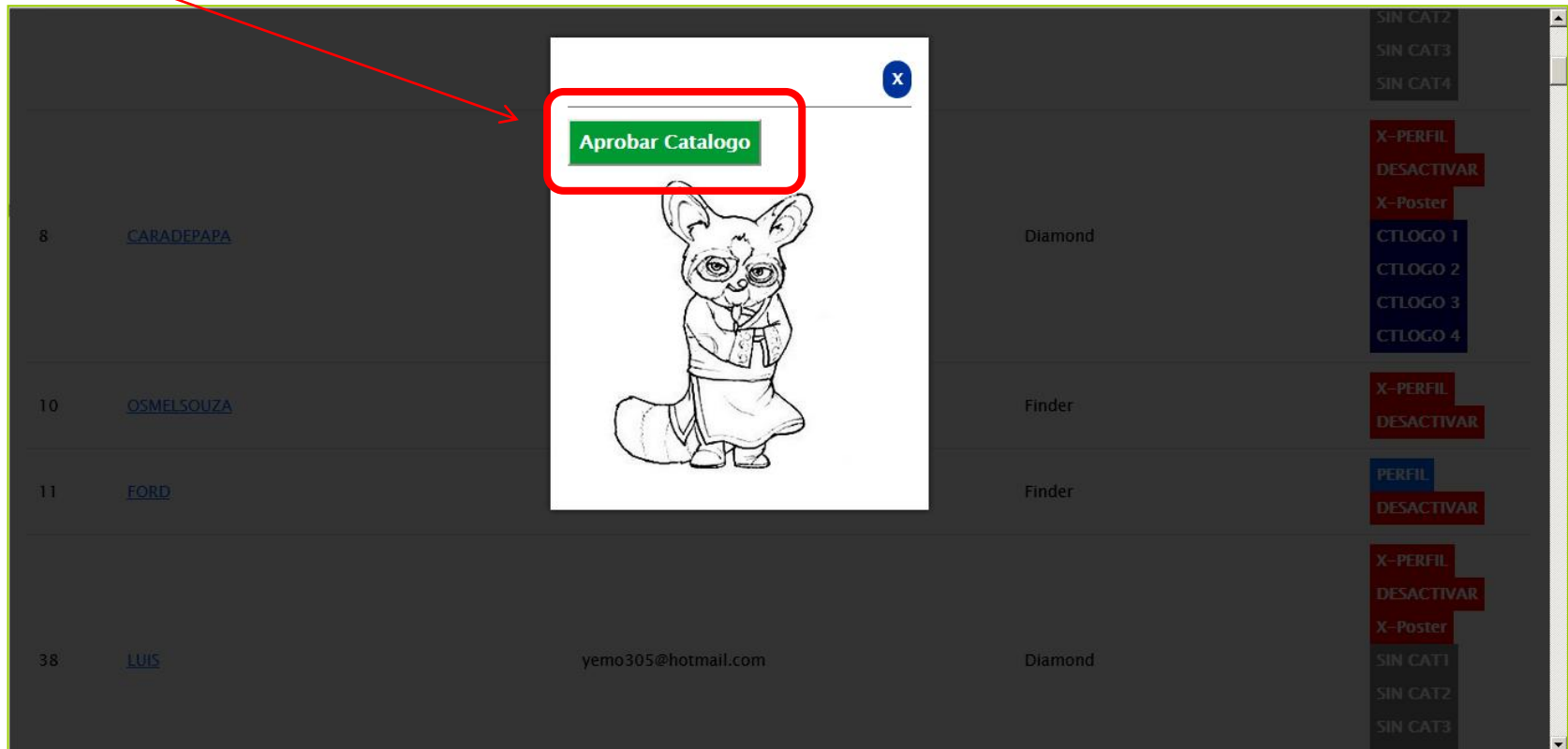


Este perfil de DIAMOND no tiene fotos almacenadas por lo tanto no existen fotos para Aprobar



# Visualizacion de la fotos de los Diamonds

Boton de activacion y  
Desactivacion de foto del Catalogo

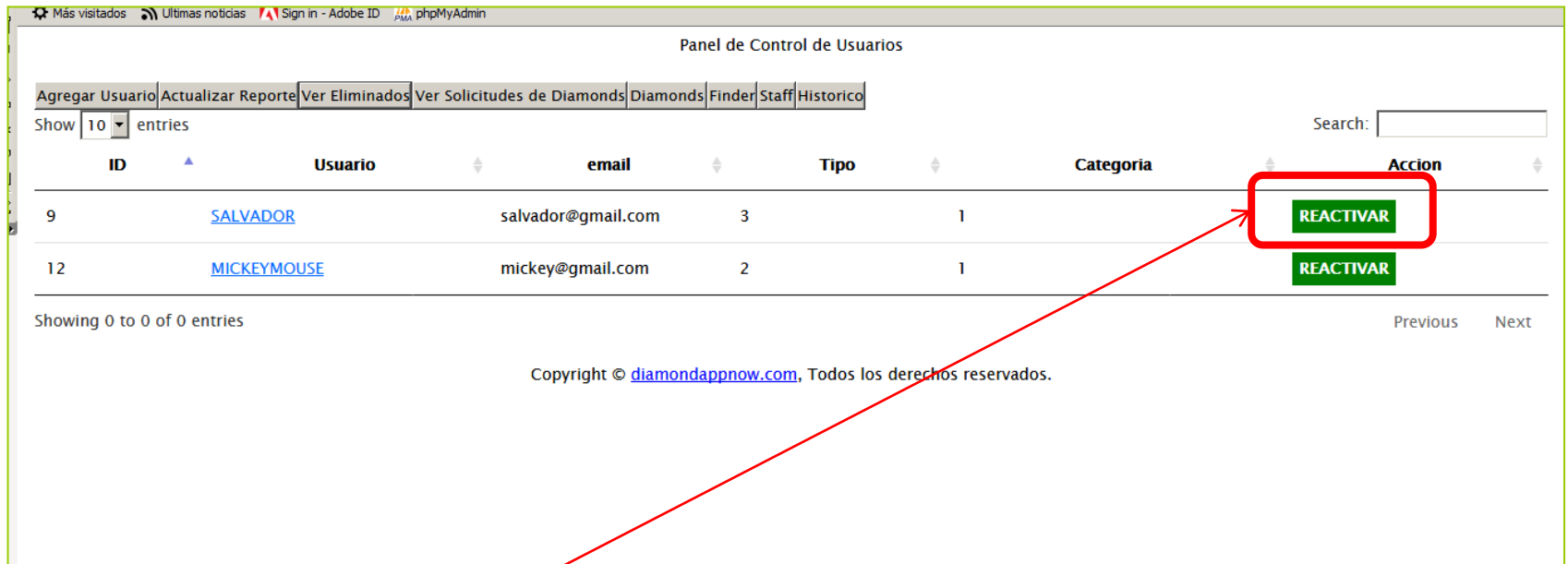
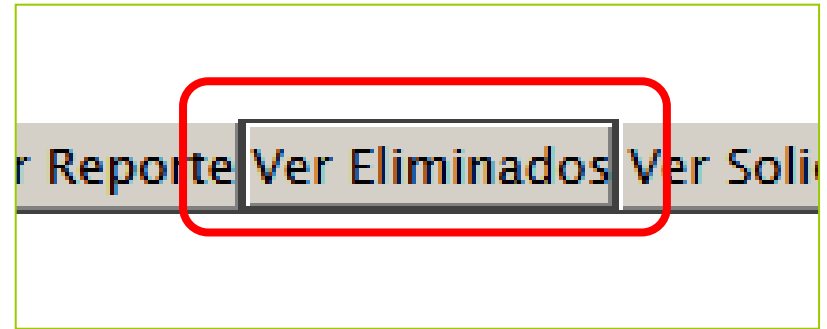


Las fotos del Catalogo se aprueba individualmente



# Reporte de Usuarios desactivados (Eliminados)

En este reporte se acumulan todos los usuarios desactivados. En el Diamond Center no se pueden borrar los usuarios solo se pueden desactivar para sacarlos de visualizacion en la App.



Panel de Control de Usuarios

Agregar Usuario | Actualizar Reporte | Ver Eliminados | Ver Solicitudes de Diamonds | Diamonds | Finder | Staff | Historico

Show 10 entries

Search:

ID	Usuario	email	Tipo	Categoria	Accion
9	<a href="#">SALVADOR</a>	salvador@gmail.com	3	1	<a href="#">REACTIVAR</a>
12	<a href="#">MICKEYMOUSE</a>	mickey@gmail.com	2	1	<a href="#">REACTIVAR</a>

Showing 0 to 0 of 0 entries

Previous Next

Copyright © [diamondappnow.com](#), Todos los derechos reservados.

Este boton permite reactivar el usuario para hacerlo volver al reporte usuarios activos



# Reporte de Solicitudes de DIAMONDS por parte de los FINDERS

En este reporte se acumulan todas las solicitudes de Diamonds realizadas por los FINDERS

Panel de Control de Usuarios

Agregar Usuario Actualizar Reporte Ver Eliminados **Ver Solicitudes de Diamonds** Diamonds Finder Staff Historico

Show 10 entries Search:

No	ID	Finder	Fecha	Diamond	Accion
11	<a href="#">FORD</a>	ford@gmail.com	2018-02-16	<a href="#">5</a>	<b>NO PERMITIR</b> <b>PERMITIR</b>
11	<a href="#">FORD</a>	ford@gmail.com	2018-02-05	<a href="#">38</a>	<b>NO PERMITIR</b> <b>PERMITIR</b>
358		text	2018-04-19	<a href="#">38</a>	<b>NO PERMITIR</b> <b>PERMITIR</b>
366	<a href="#">LUI5060594</a>		2018-04-20	<a href="#">38</a>	<b>NO PERMITIR</b> <b>PERMITIR</b>

Showing 0 to 0 of 0 entries

Copyright © [diamondappnow.com](#). Todos los derechos reservados.

Este boton DETIENE la comunicación entre el FINDER y el DIAMOND

Este boton PERMITE que la solicitud del FINDER llegue a el DIAMOND



# Reporte Historico de transacciones realizadas por los Usuarios

En este reporte se pueden visualizar las operaciones realizadas por cada usuario del Sistema Diamond APP

Panel de Control de Usuarios									
Agregar Usuario   Actualizar Reporte   Ver Eliminados   Ver Solicitudes de Diamonds   Diamonds   Findar   Staff   Historico									
Show 10 entries									
Search:									
No	ID	Proceso	Tipo Proceso	Resultado	Plataforma				
0	1	<a href="#">ListaUsuar</a>	LE	D	W	2018-04-27 15:08:15	190.8.169.55		
1	1	<a href="#">Solicitud</a>	LE	Array	W	2018-04-27 15:07:29	190.8.169.55		
2	1	<a href="#">ListaElimi</a>	LE	Array	W	2018-04-27 15:06:41	190.8.169.55		
3	1	<a href="#">PonerUsuar</a>	LE	5	W	2018-04-27 15:02:27	190.8.169.55		
4	1	<a href="#">PonerUsuar</a>	LE	5	W	2018-04-27 15:01:19	190.8.169.55		
5	1	<a href="#">PonerUsuar</a>	LE	384	W	2018-04-27 14:57:34	190.8.169.55		
6	1	<a href="#">ListaUsuar</a>	LE	T	W	2018-04-27 14:57:19	190.8.169.55		
7	1	<a href="#">ListaUsuar</a>	LE	T	W	2018-04-27 14:52:51	190.8.169.55		

Cuando se necesite determinar alguna utilizacion de la plataforma movil o web por parte de algun usuario este reporte va ser mucha utilidad

