

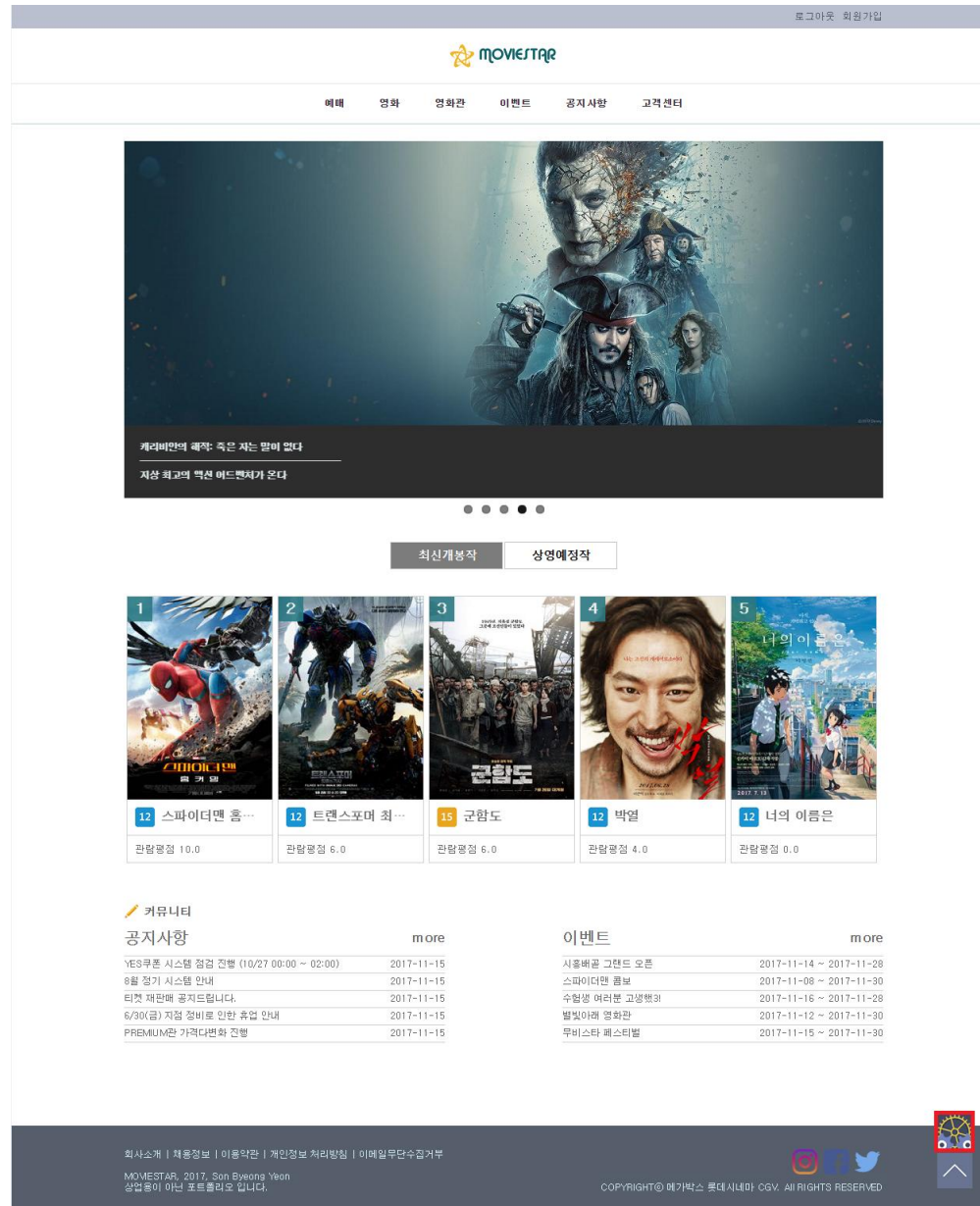
# 프로젝트 설명

## ✓ 스프링 기반의 영화예매 사이트 포트폴리오

개발 목표		기존 영화예매 사이트(CGV/메가박스/롯데시네마)를 벤치마킹하여 구현
개발 내용		클라이언트/관리자 구분하여 예매 및 관리 기능 구현
개발 환경		Spring, Mybatis, Oracle 11g, JDK 8, Tomcat 7, Maven
사이트	데모	<a href="http://byson.iptime.org:8090/moviestar">http://byson.iptime.org:8090/moviestar</a> ※ 개인 PC를 서버로 사용 중이라 밤에는 접근 불가합니다.
	깃허브	<a href="https://github.com/theilpo/moviestar">https://github.com/theilpo/moviestar</a>

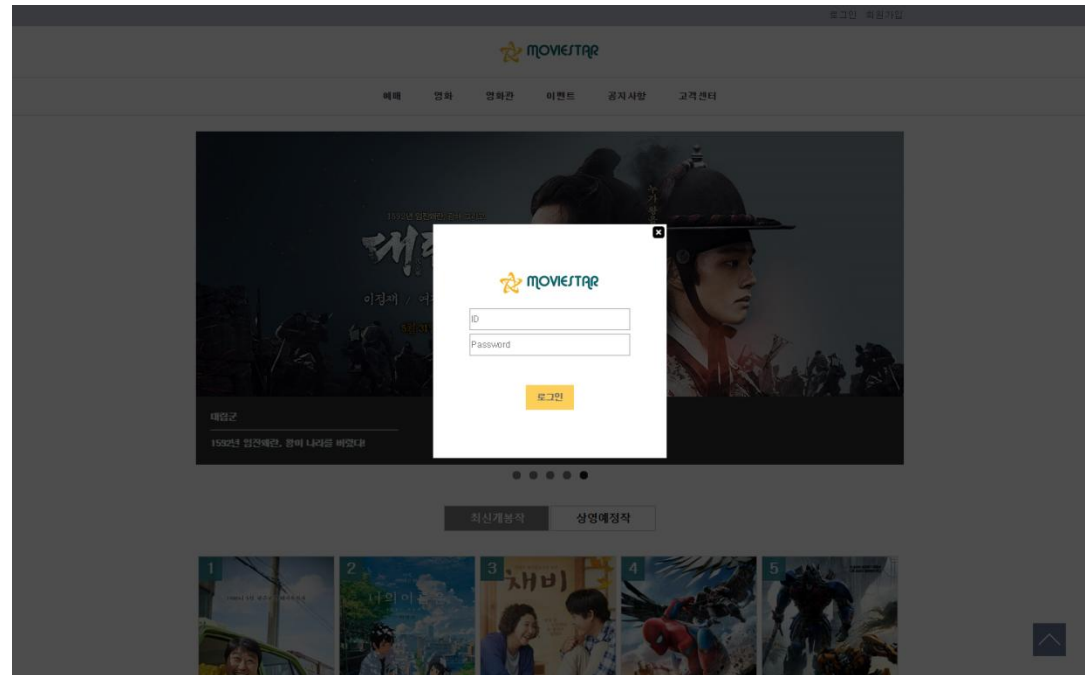
## # 1. 메인 페이지

- ✓ 우측 상단에 **로그인 / 회원가입** 링크가 있다.
- ✓ 메인 로고 밑에 **예매, 영화, 영화관, 이벤트, 공지사항, 고객센터** 메뉴가 있고 클릭 시 각 페이지로 이동한다.
- ✓ 영화 **이미지 슬라이더** 효과
- ✓ **최신개봉작**을 평점 순으로, **상영 예정작**을 날짜 순으로 **TOP 5** 조회한다. 이미지를 클릭하면 영화 상세 페이지로 이동한다.
- ✓ **공지사항 및 이벤트를 최신 순으로 5개 조회**한다. 제목을 클릭하면 상세 페이지로 이동한다.
- ✓ 관리자로 접속할 경우 우측 하단에 **관리자 화면으로 이동** 할 수 있는 톱니바퀴 버튼이 보인다.



## # 2. 예매

- ✓ 예매 메뉴 클릭 시 로그인 되어 있지 않으면 로그인 팝업 창을 연다.
- ✓ 세션체크는 **SessionInterceptor** 클래스를 통해 세션유무를 체크한다.
- ✓ 예매 뿐 아니라 로그인이 필요한 화면은 SessionInterceptor 클래스와 매핑 해주어 사용한다.



## # 2. 예매

### STEP 1

#### 영화, 영화관, 날짜, 시간선택

- ✓ 날짜는 당일날짜가 기본값
- ✓ 관리자가 등록한 **영화 및 영화관**이 조회가 된다.
- ✓ 원하는 영화관을 선택하면 해당 영화관에서 상영하는 **영화 및 상영시간**이 조회된다.
- ✓ 원하는 영화의 상영시간을 클릭하면 인원, 좌석 선택 페이지로 이동한다.

로그아웃 마이페이지

MOVESTAR

예매영화영화관이벤트공지사항고객센터

영화예매

보고싶은 영화를 선택해주세요.

영화 > 좌석 > 결제 3단계로 이루어져 있습니다.

선택하기상영시간표

2017-12-06

영화관

서울

여의도

중계

천호

경기

홍대

인천

대전/충청/세종

부산/대구/경상

광주/전라

강원

제주

영화

12부러더

157호실

15심목

15문

원작재미

15택시운전사

12아메리칸 허니

12너의 이름은

15관합도

상영일

2017-12-06

영화관

여의도

영화

영화를 선택하세요.

상영시간

12스파이더맨 홈커밍 SF, 액션/133분/2017.11.08 개봉

2관	2관	2관	2관
07:10	09:20 ~ 11:33	11:40	14:05
280석 / 280석	280석 / 280석	280석 / 280석	280석 / 280석

15침묵 드라마/125분/2017.12.04 개봉

1관	1관	1관	1관	1관
08:15	10:35	13:55	16:00	18:10
112석 / 112석	112석 / 112석	112석 / 112석	112석 / 112석	112석 / 112석

회사소개 | 채용정보 | 이용약관 | 개인정보 처리방침 | 이메일무단수집거부

MOVESTAR, 2017, Son Byeong Yeon  
상업용이 아닌 포트폴리오입니다.

COPYRIGHT © 메가박스 롯데시네마 CGV. ALL RIGHTS RESERVED.

## # 2. 예매

### STEP 2

#### 인원, 좌석선택

- ✓ 예매 인원수를 선택하고, 인원수에 맞게 원하는 자리를 선택한다.
- ✓ 인원수를 1명 이상 선택 해야 다음 단계를 진행 할 수 있다.
- ✓ 선택한 인원수와 선택한 좌석수가 동일해야 다음 단계를 진행 할 수 있다.
- ✓ 좌석번호와 결제금액을 확인 후 결제선택 버튼을 클릭하면 다음 단계로 이동한다.

로그아웃 마이페이지

MOVIESTAR

예매 영화 영화관 이벤트 공지 사항 고객센터

#### 영화예매

예매 인원수 및 좌석을 선택해주세요.

영화 > 좌석 > 결제 3단계로 이루어져 있습니다.

인원 / 좌석

일반 0 1 2 3 4 5 6 7 8

청소년 0 1 2 3 4 5 6 7 8

유대 0 1 2 3 4 5 6 7 8

여의도(2관), 남문좌석 280/280

2017.12.06(수) 09:20 ~ 11:33

SCREEN

A	1	2	3	4	5	6	7	8	9	10	11	12	13	14	15	16	17	18	19
B	1	2	3	4	5	6	7	8	9	10	11	12	13	14	15	16	17	18	19
C	1	2	3	4	5	6	7	8	9	10	11	12	13	14	15	16	17	18	19
D	1	2	3	4	5	6	7	8	9	10	11	12	13	14	15	16	17	18	19
E	1	2	3	4	5	6	7	8	9	10	11	12	13	14	15	16	17	18	19
F	1	2	3	4	5	6	7	8	9	10	11	12	13	14	15	16	17	18	19
G	1	2	3	4	5	6	7	8	9	10	11	12	13	14	15	16	17	18	19
H	1	2	3	4	5	6	7	8	9	10	11	12	13	14	15	16	17	18	19
I	1	2	3	4	5	6	7	8	9	10	11	12	13	14	15	16	17	18	19
J	1	2	3	4	5	6	7	8	9	10	11	12	13	14	15	16	17	18	19
K	1	2	3	4	5	6	7	8	9	10	11	12	13	14	15	16	17	18	19
L	1	2	3	4	5	6	7	8	9	10	11	12	13	14	15	16	17	18	19
M	1	2	3	4	5	6	7	8	9	10	11	12	13	14	15	16	17	18	19
N	1	2	3	4	5	6	7	8	9	10	11	12	13	14	15	16	17	18	19
O	1	2	3	4	5	6	7	8	9	10	11	12	13	14					

선택

배매관료

Economy Zone

Standard Zone

Prime Zone

영화명 스미디디안 조커맨

등급 12

극장 여의도

지역

좌석

일반 18,000 원

청소년 0 원

유대 0 원

총금액 18,000 원

영화시간 2017.12.06(수) 09:20

상영관 2관

인원 일반 2명

FB, H10

결제선택

회사소개 | 채용정보 | 이용약관 | 개인정보 처리방침 | 이메일무단수집거부

MOVIESTAR, 2017. San Bueona 'Yeon'

상업용이 아닌 포트폴리오입니다.

COPYRIGHT © 메가박스 롯데시네마 CGV. All RIGHTS RESERVED


## # 2. 예매

### STEP 3

#### 포인트사용, 결제하기

- ✓ 사용 가능한 포인트가 조회가 되고 사용할 포인트를 입력하면 결제금액에서 차감이 된다.
- ✓ 결제완료 버튼을 클릭하면 예매가 완료된다.

로그아웃 마이페이지



[예매](#) [영화](#) [영화관](#) [이벤트](#) [공지사항](#) [고객센터](#)

### 영화예매

포인트 사용시 결제금액에서 할인됩니다.

• 영화 > 좌석 > 결제 3단계로 이루어져 있습니다.

결제하기

포인트 사용

보유한 포인트

500 P

사용할 포인트

P

결제 금액

결제하실 금액

18,000 원

할인 금액




500 원

남은 결제금액

17,500 원


결제완료

회사소개 | 채용정보 | 이용약관 | 개인정보 처리방침 | 이메일무단수집거부

MOVIESTAR. 2017. Sen Eyeong Yeon  
상업용이 아닌 포트폴리오입니다.

COPYRIGHT © 메가박스 롯데시네마 CGV. ALL RIGHTS RESERVED




## # 2. 예매

### STEP 4

#### 예매완료

- ✓ 결제가 완료되면 **예매내역**(예매 번호, 영화명, 극장명, 상영일시, 인원수, 선택좌석, 결제금액) 이 출력된다.
- ✓ 마이페이지에서 예매 확인 및 예매 취소 가능하다.

[로그아웃](#) [마이페이지](#)



[예매](#) [영화](#) [영화관](#) [이벤트](#) [공지사항](#) [고객센터](#)

### 영화예매




예매가 완료되었습니다.

[\\* 마이페이지에서 예매취소 가능합니다.](#)


예매 완료	
예매번호	20171206130053506-75
예매영화	스파이더맨 홈커밍
상영극장	여의도 / 2관
상영일시	2017.12.06(수) 09:20 ~ 11:33
상영인원	일반 2명
선택좌석	H9, H10
결제금액	17,500 원

[마이페이지](#) [메인](#)

회사소개 | 채용정보 | 이용약관 | 개인정보 처리방침 | 이메일무단수집거부  
MOVIESTAR, 2017. San Byeong Yeon  
상업용이 아닌 포트폴리오입니다.

COPYRIGHT © 메가박스 롯데시네마 CGV. All RIGHTS RESERVED



## # 3. 영화

### STEP 1

#### 영화목록 조회

- ✓ 최신개봉작을 평점 순으로 조회한다.
- ✓ 상영예정작을 날짜 순으로 조회한다.
- ✓ 이미지를 클릭하면 영화 상세 페이지로 이동한다.

로그인회원가입

MOVIESTAR











예매영화영화관이벤트공지사항고객센터

무비차트

소중한 사람과 다양한 최신영화를 만나보세요.




최신개봉작

상영예정작


<div>1</div> <div></div> <div>12</div> <div>스파이더맨 홈...</div> <div>관람평점 10.0</div>	<div>2</div> <div></div> <div>12</div> <div>트랜스포머 최...</div> <div>관람평점 6.0</div>	<div>3</div> <div></div> <div>15</div> <div>군함도</div> <div>관람평점 6.0</div>	<div>4</div> <div></div> <div>12</div> <div>박열</div> <div>관람평점 4.0</div>	<div>5</div> <div></div> <div>12</div> <div>나의 이름은</div> <div>관람평점 0.0</div>
<div></div> <div>정물</div> <div>아메리칸 허니</div> <div>관람평점 0.0</div>	<div></div> <div>15</div> <div>택시운전사</div> <div>관람평점 0.0</div>	<div></div> <div>전체</div> <div>채비</div> <div>관람평점 0.0</div>	<div></div> <div>15</div> <div>꾼</div> <div>관람평점 0.0</div>	<div></div> <div>15</div> <div>침묵</div> <div>관람평점 0.0</div>

회사소개 | 채용정보 | 이용약관 | 개인정보 처리방침 | 이메일무단수집거부

MOVIESTAR. 2017. Son Byeong 'Yeon  
상업용이 아닌 포트폴리오입니다.



COPYRIGHT © 메가박스 롯데시네마 CGV. All RIGHTS RESERVED





## # 3. 영화

### STEP 2

#### 영화상세 조회, 한줄평 작성

- ✓ 영화 상세내용(개봉일, 감독, 출연진, 장르, 줄거리)을 조회한다.
- ✓ 영화 이미지 슬라이더 효과.
- ✓ 예고편 재생버튼을 클릭하면 레이어 팝업 창으로 유튜브 예고편을 재생한다.
- ✓ 해당영화에 대한 한줄평을 작성할 수 있다. 한줄평은 한번만 작성 가능하다.
- ✓ 한줄평 작성 시 로그인 되어있지 않으면 로그인 팝업 창을 연다.
- ✓ 별 점 기능 구현.
- ✓ 페이지징 기능 구현.

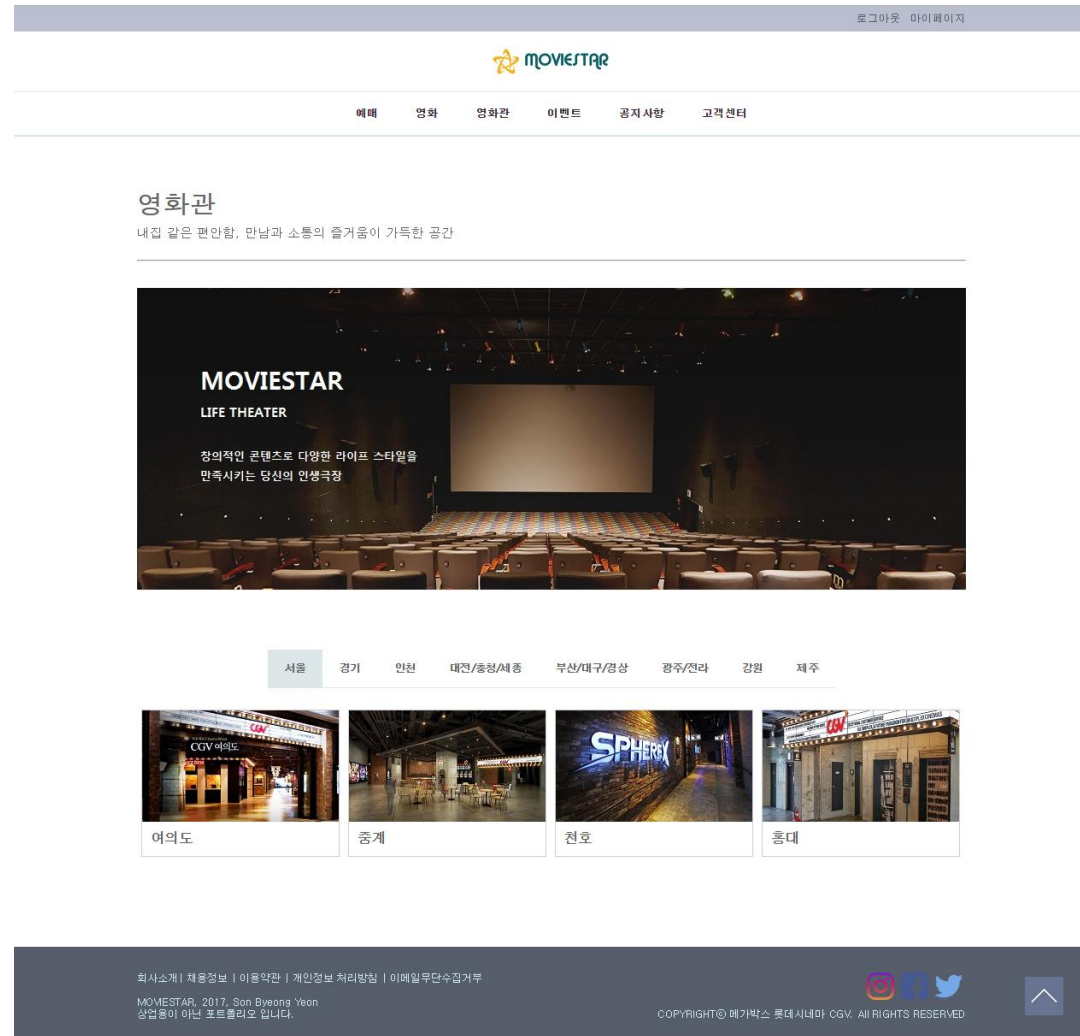


## # 4. 영화관

### STEP 1

#### 영화관 목록 조회

- ✓ 관리자가 등록한 지역별 **영화관**을 조회한다.
- ✓ 이미지를 클릭하면 영화관 상세 정보 페이지로 이동한다.



## # 4. 영화관

### STEP 2

#### 영화관 상세내용 조회

- ✓ **영화관 상세내용**(주소, 교통안내)을 조회한다.
- ✓ **구글 API**를 이용해 지도위치를 표시한다.

로그아웃 마이페이지

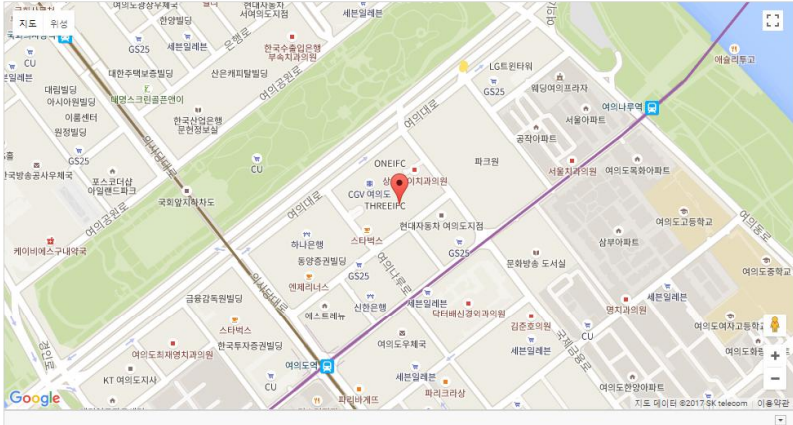
MOVIESTAR

메배영화영화관이벤트공지사항고객센터

영화관

내집 같은 편안함, 만남과 소통의 즐거움이 가득한 공간

대한민국 서울특별시 영등포구 여의도동 국제금융로 10



교통안내

※ 버스

V 571번, 603번, 123번, 777번  
V 6620번, 6621번, 6622번, 6624번, 6626번  
V 9700번, 9820번

※ 지하철

6호선 '월드컵경기장역' 하차 → 지하철 2번 출구 이용

목록

회사소개 | 채용정보 | 이용약관 | 개인정보 처리방침 | 이메일무단수집거부

MOVIESTAR, 2017, Son Byeong Yeon  
상업용이 아닌 포트폴리오입니다.

InstagramFacebookTwitter

Copyright © 헤카박스 롯데네마 CGV. All Rights Reserved

Up Arrow

## # 5. 이벤트

### STEP 1 이벤트 조회

- ✓ 관리자가 등록한 **이벤트 목록을 조회**한다.
- ✓ 이미지를 클릭하면 이벤트 상세 정보 페이지로 이동한다.

로그아웃 마이페이지

MOVIESTAR

메배영화영화관이벤트공지사항고객센터

이벤트

'무비스타'에서 진행하는 다양한 이벤트에 참여해보세요.

\* '참여하기' 버튼을 누르면 포인트가 적립됩니다.

라이프스타일 & 무비 페스티벌

메가스타 Festival

11.29 - 12.03

무비스타 페스티벌

2017-11-15 ~ 2017-11-30

모든가 공개된

별빛아래 영화관

OPEN M RE-OPEN

별빛아래 영화관

2017-11-12 ~ 2017-11-30

수험생 여러분

고생했3!

수험생의 수험생에 의한 수험생을 위한

메가박스의 3가지 혜택!

수험생 여러분 고생했3!

2017-11-16 ~ 2017-11-28

SPIDER-MAN COMBO

스파이더맨 콤보

18,500

스파이더맨 콤보

2017-11-08 ~ 2017-11-30

메가박스 시흥배곧

GRAND OPENING

2017.06.15

영화보다 즐거운 곳이다. MEGLA THEATER

메가박스 시흥배곧에서 만나세요!

시흥배곧 그랜드 오픈

2017-11-14 ~ 2017-11-28

회사소개 | 채용정보 | 이용약관 | 개인정보 처리방침 | 이메일무단수집거부

MOVIESTAR. 2017. Son Byeong Yeon  
상업용이 아닌 포트폴리오입니다.

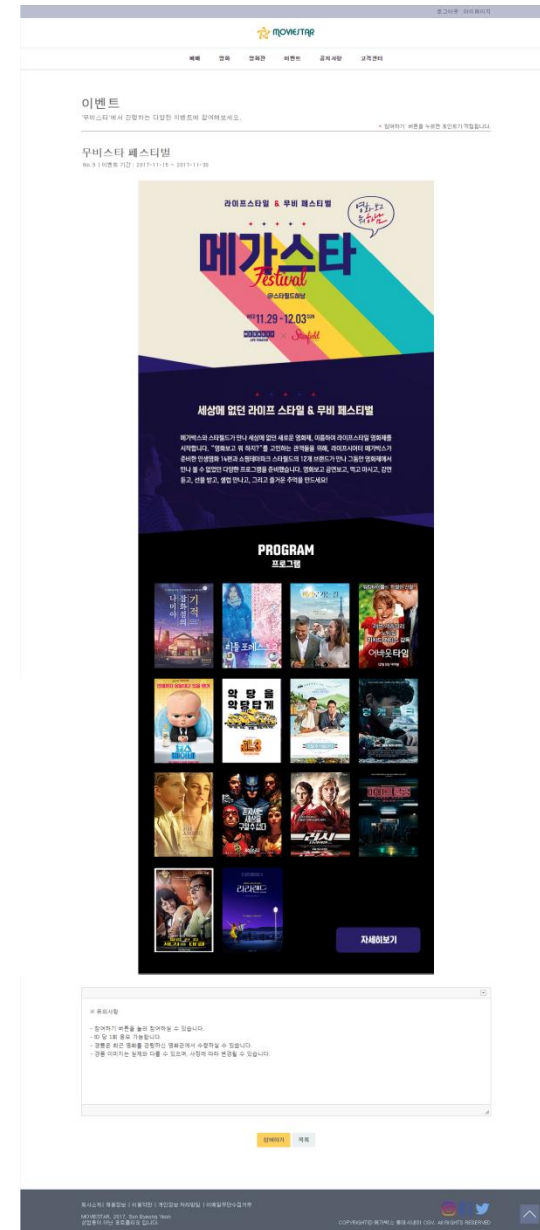
COPYRIGHT © 메가박스 롯데시네마 CGV. All RIGHTS RESERVED

## # 5. 이벤트

## STEP 2

## 이벤트 상세내용 조회

- ✓ **이벤트 상세내용**(이미지, 추가내용)을 **조회**한다.
- ✓ 참여하기 버튼을 클릭하면 해당 **이벤트에 참여** 할 수 있다. 참여하면 포인트를 받는다.
- ✓ 참여는 한번 씩만 할 수 있다. 중복불가.



## # 6. 공지사항

### STEP 1

#### 공지사항 목록 조회

- ✓ 관리자가 등록한 **공지사항 목록**을 조회한다.
- ✓ 제목을 클릭하면 공지사항 상세 내용 페이지로 이동한다.
- ✓ **페이징** 기능 구현.

로그아웃 마이페이지



예매영화영화관이벤트공지사항고객센터

### 공지사항

'무비스타'에서 알려드리는 다양한 소식을 만나보세요.

No	제목	작성일	조회수
51	YES루폰 시스템 점검 진행 (10/27 00:00 ~ 02:00)	2017-11-15	6
50	9월 정기 시스템 안내	2017-11-15	2
49	티켓 재판매 공지드립니다.	2017-11-15	2
48	6/30(금) 지점 정비로 인한 휴업 안내	2017-11-15	1
47	PREMIUM관 가격다변화 진행	2017-11-15	2
46	CGV충산아이파크몰 GRAND OPEN!	2017-11-15	2
45	극장 내 화재경보기 요격등으로 인한 사과 안내	2017-11-15	0
44	SKT휴대폰결제 서비스 중단 안내	2017-11-15	2
43	5월 정기 시스템 안내	2017-11-15	0
42	스마트폰 서비스 일시중단 안내	2017-11-15	1

[이전] [1] [2] [3] [다음]

회사소개 | 채용정보 | 이용약관 | 개인정보 처리방침 | 이메일무단수집거부

MOVIESTAR, 2017. Son Byeong Yeon  
상업용이 아닌 포트폴리오입니다.



COPYRIGHT © 메가박스 롯데시네마 CGV. All RIGHTS RESERVED



## # 6. 공지사항

### STEP 2

#### 공지사항 상세내용 조회

- ✓ 공지사항 상세내용을 조회한다.
- ✓ 목록버튼 클릭 시 공지사항 목록 페이지로 이동한다

로그아웃마이페이지

MOVIESTAR

예매영화영화관이벤트공지사항고객센터

### 공지사항

'무비스타'에서 알려드리는 다양한 소식을 만나보세요.

No	51	작성일	2017-11-15 12:48
제목	YES쿠폰 시스템 점검 진행 (10/27 00:00 ~ 02:00)	조회수	7

YES쿠폰 시스템 정기점검이 진행됨에 따라  
해당 점검 기간동안 YES쿠폰 사용이 일시 중단되오니 사용에 유의 부탁드립니다.

점검일시 : 2017.10.27 (금) 00:00 ~ 02:00 (2시간)  
※ 토요일에서 금요일 넘어가는 새벽

점검내용 : YES쿠폰 네트워크 및 시스템 점검

중단서비스

- CGV 현장 매표소/매점 및 홈페이지/모바일APP 등 YES쿠폰 사용 불가
- YES쿠폰 SMS/LMS/MMS 발송 및 재발송 불가
- YES쿠폰 웹사이트 이용 불가




감사합니다.

목록

회사소개 | 채용정보 | 이용약관 | 개인정보 처리방침 | 이메일무단수집거부

MOVIESTAR, 2017. Sen Byeong Yoon  
상업용이 아닌 포트폴리오입니다.

COPYRIGHT © 메가박스 롯데시네마 CGV. All RIGHTS RESERVED



## # 7. 고객센터

- ✓ 고객센터 메뉴 클릭 시 로그인 되어있지 않으면 로그인 팝업창을 연다.
- ✓ 문의내역 제목, 내용을 입력한 후 문의하기 버튼 클릭 시 문의가 완료된다.
- ✓ 마이 페이지에서 나의 문의내역을 확인 할 수 있다. 답변이 완료되지 않은 상태에서는 수정이 가능하다.

로그아웃마이페이지

MOVIESTAR

예매영화영화관이벤트공지사항고객센터

고객센터

사용문의나 불편하신 부분, 궁금한 사항을 남겨주세요.

문의하신 내용은 마이페이지 - 나의 문의내역에서 확인 가능합니다.

제목

작성자

순병연

B U A

문의하기

회사소개 | 채용정보 | 이용약관 | 개인정보 처리방침 | 이메일무단수집거부

MOVIESTAR, 2017. Son Byeong Yeon  
상업용이 아닌 포트폴리오입니다.

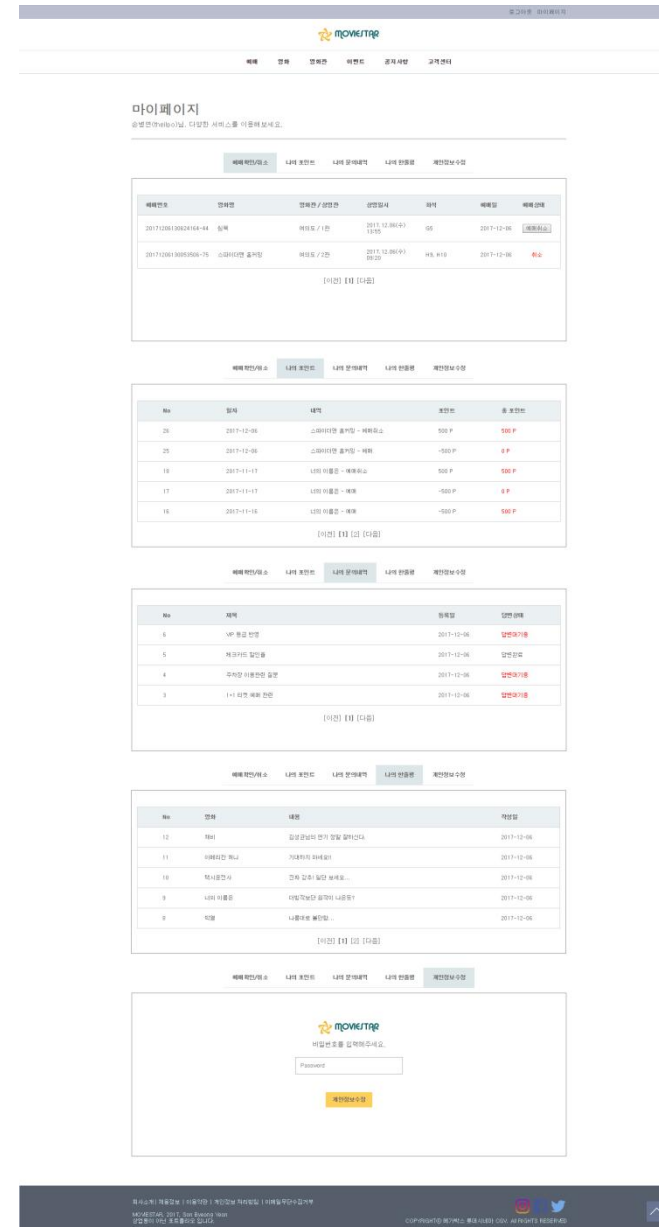
InstagramFacebookTwitter

COPYRIGHT © 메가박스 롯데시네마 CGV. All RIGHTS RESERVED



## # 8. 마이페이지

- ✓ 예매확인/취소 탭에서 나의 예매내역을 확인 할 수 있고, 취소도 가능하다.
- ✓ 나의 포인트 탭에서 포인트 사용내역을 조회한다.
- ✓ 나의 문의내역 탭에서 문의내역을 확인 할 수 있고, 답변이 완료되기 전이라면 수정도 가능하다.
- ✓ 나의 한줄평 탭에서 나의 한줄평 내역을 조회 할 수 있다.
- ✓ 개인정보수정 탭에서 비밀번호를 입력하면 개인정보수정 페이지로 이동한다.



## # 9. 회원관리

- ✓ 회원목록을 조회한다.
- ✓ 관리자에서 회원으로 회원에서 관리자로 회원구분을 변경 할 수 있다.
- ✓ 회원을 삭제 할 수 있다.
- ✓ 페이징 기능 구현.

회원관리

01 회원목록

고객센터

영화관리

이벤트

공지사항

HOME

메뉴

회원목록

관리자

회원

No	회원	아이디	이름	생년월일	이메일	선호장르	
		admin	관리자	19890125	admin@mviestor.com	코미디	<div></div>
		rialsaljdk	김선민	19890101	test@test.com	멜로/로맨스	<div></div>
		thelipo	손병연	19890125	thelipo@mviestor.com	드라마, 스릴러	<div></div>
		kshforever	손병욱	19890125	test@test.com	드라마	<div></div>

[이전] [1] [다음]

## # 10. 고객센터

### STEP 1

#### 문의내역 조회

- ✓ 클라이언트가 문의한 내용을 조회한다.
- ✓ 제목을 클릭 하면 상세내용 페이지로 이동한다.
- ✓ 페이징 기능 구현.

HOME 메뉴				
회원관리				
고객센터				
01 문의내역 목록				
영화관리				
이벤트				
공지사항				

1:1 문의내역

No	제목	작성자	등록일	답변상태
8	VIP 할인제약은?	ria@salsdk	2017-12-06	답변대기중
7	포토티켓 사용법	kshforever	2017-12-06	답변완료
6	VIP 등급 반영	thelipo	2017-12-06	답변대기중
5	체크카드 할인율	thelipo	2017-12-06	답변완료
4	주차장 이용관련 질문	thelipo	2017-12-06	답변대기중
3	1+1 티켓 예매 관련	thelipo	2017-12-06	답변대기중

[이전] [1] [다음]

## # 10. 고객센터

### STEP 2

#### 문의내역 답변

- ✓ 클라이언트가 문의한 상세내용을 조회한다.
- ✓ 문의내용에 대한 답변을 입력하고 저장버튼을 클릭하면 답변이 완료된다.
- ✓ 목록버튼을 클릭하면 문의내역 목록화면으로 이동한다.

회원관리

고객센터

이 문의내역 목록

영회원관리

이벤트

공지사항

HOME 메뉴

1:1 문의답변

목록

신청자	theipo	신청일	2017-12-06 12:20
제목	주차장 이용관련 질문		

주자장 사용은 무료로 사용 가능합니까?

B U A ≡

저장

## # 11. 영화관리

### STEP 1

#### 영화 등록

- ✓ 영화정보를 입력하고 저장버튼을 클릭하면 영화등록이 완료된다.
- ✓ 동영상 URL의 경우 유튜브에서 등록하고자 하는 영화의 예고편 URL을 복사해서 붙여 넣는다.

회원관리

고객센터

영화관리

01 영화 등록

02 영화관 등록

03 상영관 등록

04 상영시간 등록

이벤트

공지사항

HOME

메뉴

영화 등록

영화명	<input type="text"/>		
장르	장르를 선택해주세요.		
개봉일	<input type="text"/>		
감독	<input type="text"/>		
출연진	<input type="text"/>		
등급	12		
상영시간	<input type="text"/>		
동영상 URL	<input type="text"/>		
영화 포스터 사진	<input type="text"/> <input type="button" value="FIND FILE"/>		
사진 [1]	<input type="text"/> <input type="button" value="FIND FILE"/>	사진 [2]	<input type="text"/> <input type="button" value="FIND FILE"/>
사진 [3]	<input type="text"/> <input type="button" value="FIND FILE"/>	사진 [4]	<input type="text"/> <input type="button" value="FIND FILE"/>
줄거리	<div>B U A</div> <div><div></div></div>		


저장

## # 11. 영화관리

### STEP 2

#### 영화관 등록

- ✓ 영화관 정보를 입력하고 저장버튼을 클릭하면 영화관 등록이 완료된다.
- ✓ 영화관 주소는 지도에서 장소를 검색하면 자동으로 입력된다.

HOME		메뉴
<b>회원관리</b>		
<b>고객센터</b>		
<b>영화관리</b>		
01 영화 등록		
02 영화관 등록		
03 상영관 등록		
04 상영시간 등록		
<b>이벤트</b>		
공지사항		
영화관 등록		
지역선택	서울	
영화관 이름		
전화번호		
영화관 사진	FIND FILE	
위치		
영화관 주소	지도에서 검색하시면 자동으로 입력됩니다.	
상세내용	<div>B U A</div>	
<div>저장</div>		

## # 11. 영화관리

### STEP 3

#### 상영관 등록

- ✓ 상영극장은 영화관 등록 페이지에서 등록한 영화관을 조회한다.
- ✓ 상영극장에서 영화관을 선택하면 선택한 영화관에 등록된 상영관을 조회한다.
- ✓ 상영관 이름, 좌석수를 입력하고 저장버튼을 클릭하면 상영관 등록이 완료된다.

상영극장	현재 상영관	상영관 이름	상영관 좌석수
상영극장을 선택하세요	상영관을 선택하세요	상영관 이름을 입력하세요	상영관 좌석수를 입력하세요
서울	경기		
경기	충청		
충청	전라		
전라	경남		
경남	제주		
제주			

저장

## # 11. 영화관리

### STEP 4

#### 상영시간 등록

- ✓ 상영영화는 영화 등록 페이지에서 등록한 영화를 조회한다.
- ✓ 상영극장은 영화관 등록 페이지에서 등록한 영화관을 조회한다.
- ✓ 상영극장에서 영화관을 선택하면 선택한 영화관에 등록된 상영관을 조회한다.
- ✓ 상영일, 상영시간을 추가하고 저장버튼을 클릭하면 상영시간 등록이 완료된다.

회원관리

고객센터

영화관리

01 영화 등록

02 영화관 등록

03 상영관 등록

04 상영시간 등록

이벤트

공지사항

HOME

메뉴

상영시간 등록

상영영화	택시운전사
상영극장	여의도
상영관	1관
상영일	2017-12-06
상영시간	00 : 00 추가 08:15 09:30 13:15 15:45

저장



## # 12. 이벤트 등록

- ✓ 이벤트를 등록할 때 이벤트 정보를 입력하고 저장버튼을 클릭하면 이벤트 등록이 완료된다.

회원관리

고객센터

영화관리

이벤트

이벤트 등록

공지사항

HOME

메뉴

이벤트 등록

이벤트 제목	<input type="text"/>	
이벤트 시작일	<input type="text"/>	이벤트 종료일 <input type="text"/>
적립금	500 <input type="text"/>	
이벤트 메인 사진	<input type="text"/> <input type="button" value="FIND FILE"/>	
이벤트 상세 사진	<input type="text"/> <input type="button" value="FIND FILE"/>	

B

U

A

저장

## # 13. 공지사항 관리

### STEP 1

#### 공지사항 목록

- ✓ 등록된 공지사항 목록을 조회한다.
- ✓ 제목을 클릭하면 공지사항 상세 내용 페이지로 이동한다.
- ✓ 상세내용 페이지에서 공지를 수정 및 삭제 가능하다.
- ✓ 삭제할 공지를 선택하고 선택삭제가 가능하다.
- ✓ 페이지징 기능 구현.

회원관리

고객센터

영화관리

이벤트

공지사항

01 공지사항 목록

02 공지사항 등록

HOME

메뉴

공지사항 목록

선택 삭제

No	제목	작성자	작성일	조회 수
51	YES무론 시스템 점검 전발 (10/27 00:00 ~ 02:00)	adm in	2017-11-15	7
50	8월 정기 시스템 안내	adm in	2017-11-15	2
49	티켓 재판매 공지드립니다.	adm in	2017-11-15	3
48	6/30(금) 자점 정비로 인한 휴업 안내	adm in	2017-11-15	2
47	PREMIUM판 가격다변화 진행	adm in	2017-11-15	3
46	CGV중앙아이파크몰 GRAND OPEN!	adm in	2017-11-15	2
45	극장 내 화재경보기 오작동으로 인한 사과 안내	adm in	2017-11-15	0
44	SKT휴대폰결제 서비스 중단 안내	adm in	2017-11-15	2
43	5월 정기 시스템 안내	adm in	2017-11-15	1
42	스마트폰 서비스 일시중단 안내	adm in	2017-11-15	2

[이전] [1] [2] [3] [다음]

## # 13. 공지사항 관리

### STEP 2

#### 공지사항 등록

- ✓ 공지사항 정보를 입력하고 저장 버튼을 클릭하면 공지사항 등록이 완료된다.

The screenshot shows a web application interface for registering a notice. On the left is a vertical sidebar with a dark grey header and menu items: '회원관리', '고객센터', '영화관리', '이벤트', '공지사항' (highlighted in green), '01 공지사항 목록', and '02 공지사항 등록'. The main content area has a dark grey top bar with 'HOME' and '메뉴' links. Below this, the title '공지사항 등록' is displayed. The form itself has a title bar '제목' with the value '[공지] MOMESTAR 오픈'. Below the title bar is a rich text editor with various icons for text formatting (bold, italic, underline, etc.), alignment, and insertion. The editor area is currently empty. At the bottom right of the form is an orange button labeled '저장' (Save).

# ERD(Entity Relationship Diagram)

