

2025. 11. 13



자바와 생성형AI를 활용한 차세대 CRM플랫폼 개발 - 3회차

# 취업 성공 가이드

취업지원매니저 배경리



하이미디어IT인재개발학원

HIMEDIA IT HUMAN RESOURCES DEVELOPMENT INSTITUTE



# CONTENTS

**I**  
**취업전략**

**II**  
**개발 직군**  
**지원서**

**III**  
**지원서**  
**작성법**

**IV**  
**면접**  
**준비하기**

**V**  
**취업지원**  
**서비스**



## Chapter 1

# 취업 전략

# 취준 멘탈관리

## 1) 여러 가지 요소를 고려하기

경력, 흥미, 적성, 워라밸, 금전적 보상, 직업안정성 등

## 2) 자신에게 맞는 직무가 무엇인지 지속적으로 고민하며 전문적인 분야를 구축해 나가기 -> 취직 전후 모두 포함

프론트 vs 백 / SI vs SM / 금융, 제조, 유통, 의료 ...

## 취준 멘탈관리

**3) 불합격에 위축되지 말고, 많이 지원하기**

취업은 나와 맞는 회사를 찾는 과정

**4) 기간을 정하고 우선 지망하는 순서대로 지원**

ex) 1개월차 - 개발 직무 지원

2개월차 - 기술지원 직무 지원

3개월차 - 기술지원, 기존 경력 직무 지원

# 프론트엔드

## 주요 영역

**사용자**가 직접 눈으로 보고, 손으로 클릭하는 부분을 개발

- 버튼, 메뉴, 이미지, 텍스트 등 사용자 인터페이스(UI/UX) 구현
- 입력, 클릭, 폼 처리, 애니메이션 등 동작 구현
- 백엔드 부분(API, 서버 등)과 연동
- 다양한 디바이스에서 이상적으로 보이고 작동할 수 있도록 최적화 (반응형 웹 디자인)
- 로딩 속도, 반응 속도, 안정성 등 웹사이트 성능 개선

## 주요 기술

HTML, CSS, JavaScript, React, Vue.js, Angular 등

# 프론트엔드

## 필요 역량

- 사용자 관점에 대한 이해. 유저의 행동을 이해하고 분석할 수 있는 능력.
- 고객과 커뮤니케이션할 수 있는 능력
- 웹 화면에 대한 기본적 구조와 기술에 대한 깊은 이해
- 디자인, 서버 개발(백엔드)에 대한 기본적인 이해
- 신기술에 대한 호기심과 습득력

## 흥미와 적성

- 사용자 경험(UX)에 관심이 많고 고객과 커뮤니케이션할 수 있는 능력이 있다.
- 디자인, 화면 구성에 흥미가 있다
- 시각적인 결과물이 바로 보이는 것을 선호한다
- 트렌드 변화에 민감하고 새로운 기술 습득을 즐긴다

# 백엔드

## 주요 영역

사용자가 직접 보지는 못하지만, 서비스가 제대로 작동하도록 **뒷단에서 기능을 담당하는 영역**

- 서버 구축 및 관리
- 데이터베이스 설계 및 관리
- API 개발
- 정보 보안, 성능 최적화
- 결제 시스템, 추천 알고리즘 같은 복잡한 비즈니스 로직

## 주요 기술

Java, Python, Node.js, Spring, Django, MySQL, PostgreSQL



## 필요 역량

- 체계적, 논리적으로 데이터를 이해하고 설계하는 능력
- 프로그래밍 언어를 깊게 학습하여 기본기를 탄탄히 다지기.
- 데이터베이스, 네트워크, 운영체제와 같은 Computer Science 지식  
-> 실제 업무에서 서버를 안정적으로 운영하고 장애를 줄이는 데 직접적으로 연결됨

## 흥미와 적성

- 데이터 처리, 논리적 문제 해결에 흥미가 있다
- 시스템 구조와 아키텍처에 관심이 있다
- 보안, 안정성과 성능 최적화에 매력을 느낀다
- 복잡한 비즈니스 로직을 구현하는 것을 좋아한다
- 체계적이고 분석적인 사고를 선호한다

## 주요 영역

- 사용자 인터페이스(UI) 설계
- 서버 구축
- 데이터베이스 설계 및 관리
- API 개발 및 관리
- 운영 및 배포 관련 작업

## 주요 기술

- HTML, CSS, JavaScript, React, Vue.js, Angular
- Java, Python, Spring
- MySQL, PostgreSQL
- AWS, Docker

## 필요 역량 및 주요 수요

- 스타트업, 중소기업에서 필요로 하는 경우가 많음. 이외에도 웹개발, 앱개발, 이커머스(온라인 쇼핑몰이나 거래 플랫폼 등) 등 분야에서 전체적인 시스템을 이해할 수 있는 개발자를 찾는 경우가 있음.

## 장단점

- 개발 분야를 전반적으로 알 수 있으나, 그 깊이는 얇은 편임.

# 개발 인접 직군

**QA/QC**

**웹퍼블리셔**

**기술지원**

# 개발 인접 직군 - QA, QC

## 하는 일

1. 소프트웨어가 해야 할 일(요구사항) 분석, 테스트 계획 수립
2. 테스트 실행 및 결함 탐지
3. 자동화 테스트 도구 활용
4. 테스트 결과 피드백, 프로세스 및 테스트 전략 지속 개선
5. 전반적인 품질관리 프로세스 참여

## 필요 역량

1. 꼼꼼하고 정확한 성격, 반복적인 업무에 강함
2. 체계적인 문서 작성 능력, 세부사항을 상세히 정리할 수 있는 능력
3. 협업 및 소통 능력

# 개발 인접 직군 - 웹 퍼블리셔

## 하는 일

1. HTML, CSS, JavaScript를 이용하여 디자인 시안을 웹 화면에 구현하는 역할.
2. 사용자의 기기나 브라우저에 맞게 잘 보이도록 반응형 웹 구현
3. 웹 표준과 접근성 준수
  - \* 웹 표준: 다양한 브라우저와 기기에서 웹사이트가 동일하게 보이도록 하는 것
  - \* 접근성: 장애인과 고령자 등 다양한 사용자가 신체적 조건과 관계없이 웹사이트를 편리하게 이용할 수 있도록 설계하는 것

## 필요 역량

1. HTML, CSS, jQuery, 디자인 이해력,
2. 포토샵, XD, Figma 등 디자인 툴도 어느 정도 필요

# 개발 인접 직군 - 기술영업

## 하는 일

IT 솔루션을 더욱 많은 사람들이 이용할 수 있도록 영업 활동

1. 기존 고객 및 파트너사 영업 문의 응대 및 관리
2. 영업 full-cycle(제안서 작성, 견적, 계약, 납기 및 공급) 경험
3. 정부, 지자체, 민간 기업 대상 신규 고객 유치 및 사업 기회 발굴
4. 내부 기술 부서와 협업하여 고객 요구사항 해결 및 최적 솔루션 제공

## 필요 역량

1. 자사 서비스 제품(IT)에 대한 이해
2. 제안서, PT 자료 등 문서 작성 능력
3. 고객 중심 사고, 원활한 커뮤니케이션 능력
4. 적극적인 성격

# 개발 인접 직군 - 기술지원, 헬프데스크

## 하는 일

1. 고객 문의 응대, 문제 해결 지원
2. VOC 수집 및 서비스 개선 의견 제안
3. FAQ 관리 및 지속적인 업데이트
4. 장비 설치 지원, 유지보수

## 필요 역량

1. 고객 응대 능력, 서비스마인드
2. 체계적인 문서 작성 능력(엑셀, 워드, 한글 등)
3. 통계 분석 능력
4. 협업 능력



# 개발 인접 직군 - 보안 관제 / 서버 모니터링

## 하는 일

1. 서버 모니터링
2. 침해사고 대응, 장애 접수, 이관, 조치 등
3. 서버 / 저장장치 점검
4. 보안 정책 최신화 및 점검

## 필요 역량

1. IT 관련 지식, 특히 서버, 네트워크 관련 지식
2. 정보보호 관련 자격증 또는 교육 수료
3. 문서 작성 능력
4. 주, 야간 교대근무

# 취업 준비 로드맵

## 개발 직군

with  
취업지원팀

1. 프로젝트 완성
2. 이력서, 자소서 완성, 포트폴리오 탐색
- (3. 개인 블로그 탐색)
4. 잡서치, 입사지원
- (5. 면접클리닉)

----- 종강 전

6. 코딩테스트 대비★
7. 입사지원서 수정 & 면접 준비
8. CS 공부 - 정보처리기사, SQLD, 학점은행제 등
9. 개인 프로젝트

## 비개발 직군

with  
취업지원팀

1. 프로젝트 완성
2. 이력서, 자소서 완성
3. 잡서치, 입사지원
- (4. 면접클리닉)

----- 종강 전

5. 입사지원서 수정 & 면접 준비

## Chapter 2

# 개발 직군 지원서



# 개발 직군 이력서

## 구인구직의 본질:

내가 직무를 잘 수행하고, 조직에 잘 적응하여  
성과에 기여할 수 있다는 것을 설득력 있게 홍보하는 것

### 직무적합성

업무를 잘 해나가기 위해  
필요한 지식, 기술, 태도를  
내가 얼마나 가지고 있는지

### 조직적합성

여러 사람들과 같이 어울려  
일을 하기에 적합한지,  
기업의 조직문화, 인재상에  
내가 얼마나 부합하는지

# \* 개발자가 갖춰야 할 역량

## 개발 능력

- 가장 중요한 부분
- 프롬프트에 의존하는 개발자가 아닌, 코드가 왜 그렇게 작동하는지 이해하는 개발자  
-> 코드 작성 능력과 디버깅 능력은 기본
- 자신이 보유하고 있는 기술을 적재적소에 활용할 줄 알아야 함

## 무한 호기심과 학습 능력

- 코드만 복사하지 않고 원리까지 파고드는 습관
- "이게 왜 작동하지?" 질문을 멈추지 않는 자세
- 당장 필요하지 않아도 새로운 기술을 탐험하는 것 자체를 즐김
- 원칙과 패턴을 알고 있기 때문에, 새로운 프로그래밍 언어에 대한 거부감이 없음

# \* 개발자가 갖춰야 할 역량

## 고객 중심 사고

- "이거 진짜 멋진 기술이에요!"  
보다는 "이게 사용자에게 무슨  
도움이 되죠?"라는 사고방식

## 협업에 적합한 인재

- 명확한 의사 전달 능력
- 상대방의 역할과 업무를 고려
- 팀의 윤활유: 주도적, 중재자, 배려심 등

## 겸손한 학습 자세

- "모든 걸 다 잘해요" 대신 구체적 강점 어필
- 현재에 안주하지 말고, 새로운 기술과  
트렌드를 계속 공부해야 함

## 인접 분야 감각

- 데이터베이스 설계 시 화면 구성까지  
고려하는 시야
- 새로운 팀에서 기존 방식을 먼저  
이해하려는 자세

# 개발 직군 이력서

## 기술 스택 / 포트폴리오 / 개인 블로그

- 1) 실무에 빠르게 적응할 수 있고,
- 2) 개발에 대해 지속적인 학습의지와 열정이 있다는 것을 어필

※ **가독성** 매우 중요! 한눈에 볼 수 있도록 명확하게 요약해야 함

# 개발 직군 이력서

## 입 사 지 원 서

	성명		지원분야	
	생년월일		희망연봉	
	휴대전화		비상연락망	
	E-Mail		특이사항	
	주소			
	프로젝트 URL			

### ▶ 소개 / About Me

### ▶ 기술 스택 / Skill Set

기능 구현 등의 경험이 있는 Skill Set	
구분	Skill
Programing Languages	
Framework/ Library	
Server	
Tooling/ DevOps	
Environment	
ETC	

사용 경험은 적으나, 이론적 지식이 있는 Skill Set	
구분	Skill
Programing Languages	
Framework/ Library	
Server	
Tooling/ DevOps	
Environment	
ETC	

### ▶ 프로젝트 경험

프로젝트 요약	
작업 기간	
인력 구성	
프로젝트 목적	
주요 업무 및 상세역할	
사용언어 및 개발환경	
느낀 점	
참고자료	

프로젝트 요약	
작업 기간	
인력 구성	
프로젝트 목적	
주요 업무 및 상세역할	
사용언어 및 개발환경	
느낀점	
참고자료	

프로젝트 요약	
작업 기간	
인력 구성	
프로젝트 목적	
주요 업무 및 상세역할	
사용언어 및 개발환경	
느낀점	
참고자료	

### ▶ 학력사항 (최종학력: 졸업)

재학기간	학교명	소재지	학과/전공	학위	비고

### ▶ 경력사항 (전체경력: 년)

근무기간	회사명	소재지	담당 업무	직위	회사 사유

### ▶ 자격사항

취득일	자격증명	발행처/기관

### ▶ 병역 및 취업우대사항

병역		취업 우대 사항	
군필 여부		고용지원금 대상	
복무 기간		보훈 대상	
군번 / 제대 계급		장애 대상	

### ▶ 교육 내용

교육 기간	교육기관
과정 명	
교육 내용	



# 개발 직군 이력서 - 기술 스택

보유능력	상세내용
Language	JAVA, Javascript, SQL
Front-End	HTML, CSS, JQuery, Bootstrap
Backe-End	Spring, JPA, MyBatis, Apache Tomcat, SpringBoot, Spring Data JPA
DB	Oracle
Tool	Eclipse, VS Code, sts4, Sqldeveloper, SourceTree

- 보유 기술이 회사의 기술 스택과 유사한지 한눈에 확인하기 위한 부분
- 사용 경험이 있는 스킬) 기능 구현 및 디버깅 가능한 것  
-> 여기에 언급한 기술 스택은 프로젝트 경험에서 어떻게 활용하였는지 자세하게 서술
- 이론적 지식이 있는 스킬) 교육 등으로 이론적 지식이 있는 스킬

# 개발 직군 이력서 - 프로젝트

## <가나다라> 프로젝트

소개	어떤 사이트이고, 어떤 목적으로 구현하였는지
기간	0주 (2)
기술스택	Java, JavaScript, React.js(Redux, Router), Spring Framework, Spring Boot, Rest API, MySQL, MyBatis, JPA, Spring Data JPA
구성기능	인사, 결제, 게시판, 근태, 일정, 족지, 조직도, 로그인

어떤 프로젝트이고, 어떤 목적으로 구현했는지

주문 및 상호 작용	주문 및 주문상태 (Order)	사용 기술: MyBatis, Spring Boot, JSP 역할: CRUD 기능 구축 상세 내용: '주문' 과 '주문 상태' 에 대한 CRUD 기능을 구축하여 사용자와 가맹점이 주문 시 주문 상태와 주문 시점을 파악할 수 있도록 하였습니다.
	좋아요 (Like)	사용 기술: MyBatis, Spring Boot, JSP, React 역할: CRUD 기능 구축 상세 내용: '좋아요' 에 대한 정보를 관리하는 CRUD 기능을 구축하여 사용자에게 가맹점과 상품에 대한 좋아요 기능을 제공하였습니다.
	결제 : Kakao Pay	사용 기술: Kakao Pay API 역할: <u>모의 결제 프로세스</u> 구축 상세 내용: 사용자에게 결제 프로세스를 제공하여 모의 결제가 가능하도록 하였으며, 모의 결제 후에는 결제 완료 페이지가 반환되도록 하였습니다.

어떤 스택으로 어떻게 구현했는지  
단순 기능 나열

- X 로그인, 상품 검색, 환불 기능 ...

사용한 기술과 구현 방식

- O React.js를 사용하여 사용자 인터페이스 최적화

# 개발 직군 이력서 - 포트폴리오

## 기본 틀을 정해서 작성

1. 개인 프로필 / 교육 내용 / 보유 기술

2. 프로젝트 개요:

- 1) 내용 및 설명 / 기획 / 목적 / 기능  
/ 타겟 / 수익성 / 확장성 / 개발 환경
- 2) 프로젝트 기간 / 팀 구성 및 역할 등

3. DB설계 관련:

ERD, 개발 스케줄 등

4. 시스템 아키텍처

5. 데이터 흐름도 (데이터 스키마 포함)

6. 최종 이미지 캡처 -> 기능 설명

\* 주요 기능 위주

7. 최종 후기

\* 문제해결능력 위주 어필

2번 다음에는  
주요 기능을 어필할 수 있는  
화면 캡처와 기능 설명을  
1페이지 정도 하시면 좋습니다.

- 전체 페이지 수는 한 프로젝트  
당 **6~10장** 이내로 작성  
(**간단히 핵심만!**)
- 코드 리뷰는 **기재하지 않음**

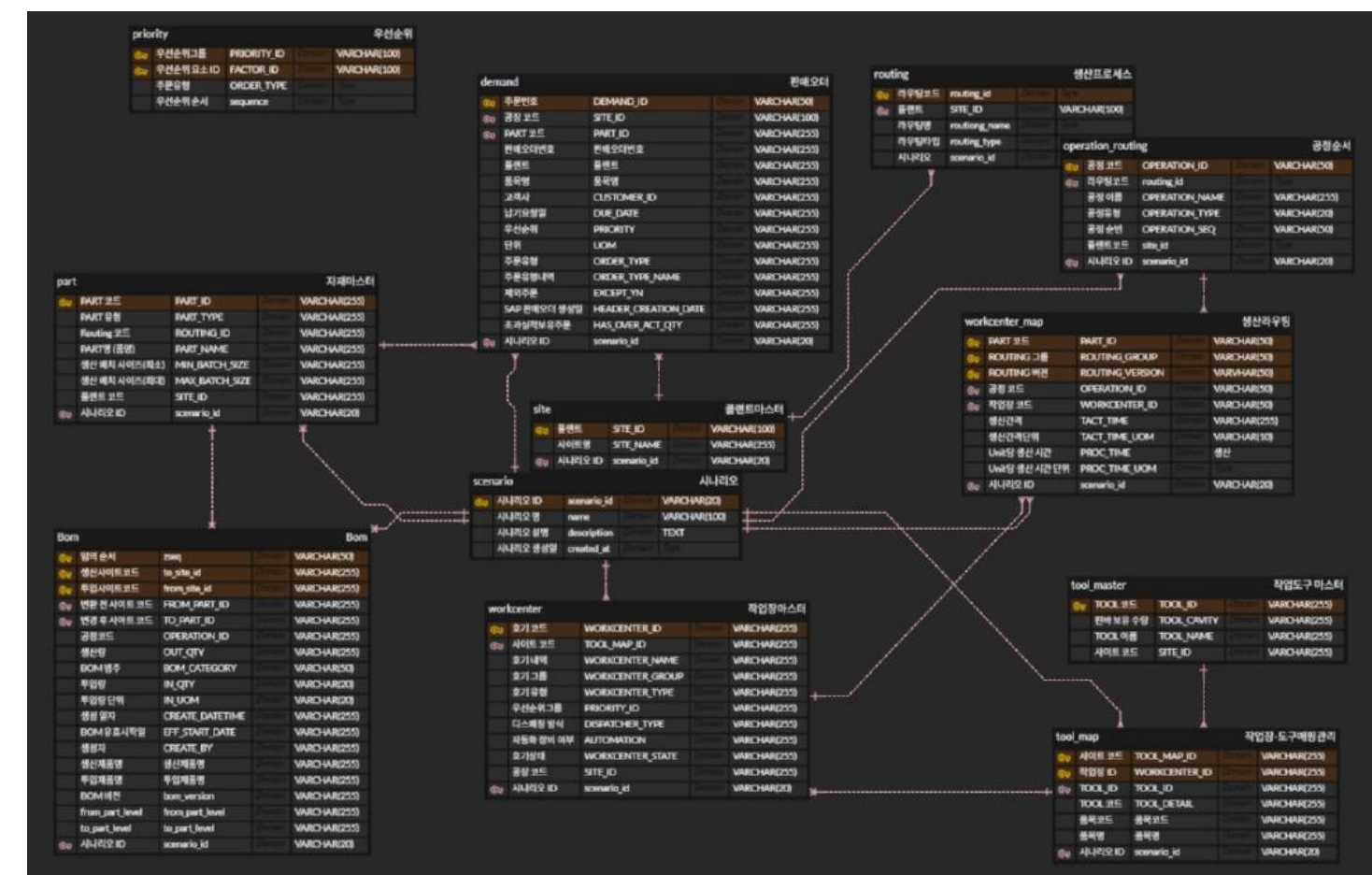
# 개발 직군 이력서 - 포트폴리오

## 개발 스케줄 (1 장으로 요약)

### 03 프로젝트 수행 절차 및 방법

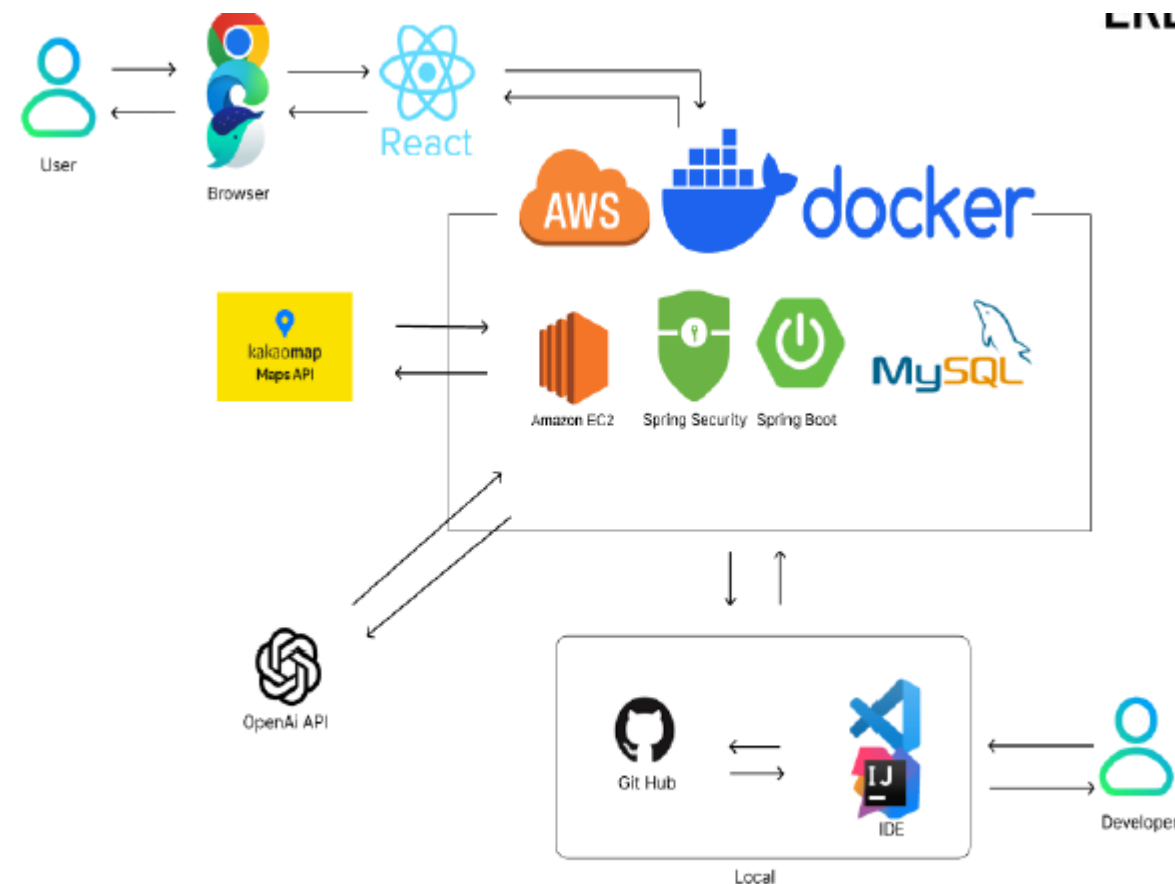
	05/28~06/30	06/02~06/05	06/09~06/17	06/18~06/27	06/30 ~ 07/03	07/04 ~ 07/09
기획 및 설계	시연 분석	ERD 설계 API 명세서 작성				
가운정보			APS Input 시스템 구축 시나리오 데이터 입력			
시뮬레이션 엔진 및 실행 결과				APS 시뮬레이션 엔진 구현 Output 분석 시스템 개발		
결과분석 및 시각화					APS 수요 예측 모델 개발 예측 모델 시각화	
최종 점검						기능 점검 및 테스트 서버 배포

# ERD (데이터 구조 시각화)

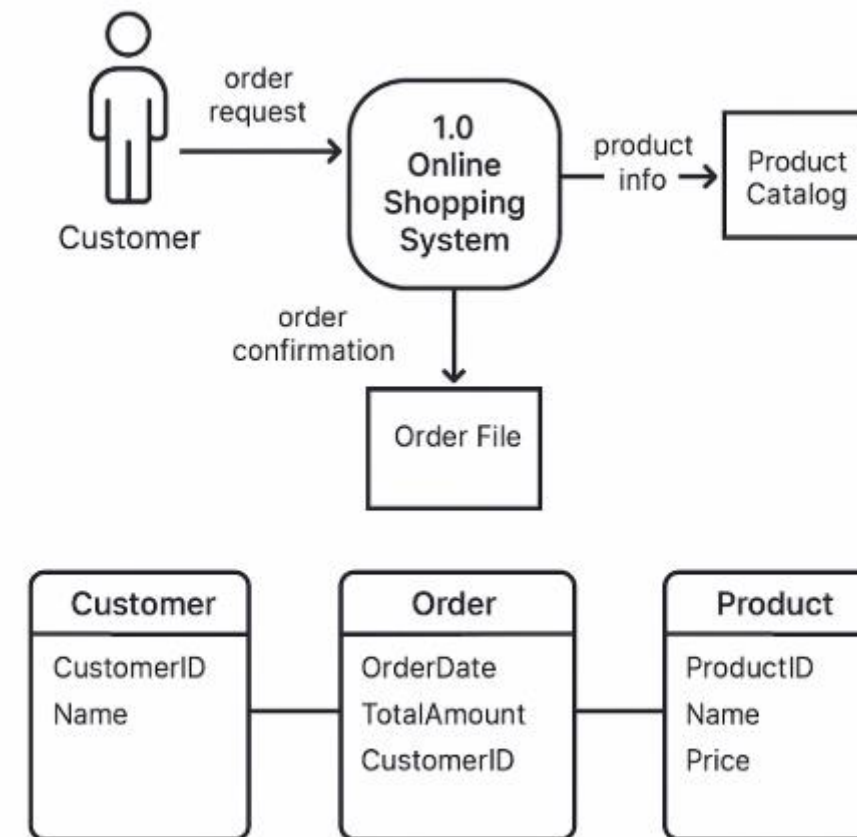


# 개발 직군 이력서 - 포트폴리오

## 시스템 아키텍처 (전체 시스템 구성 요소)



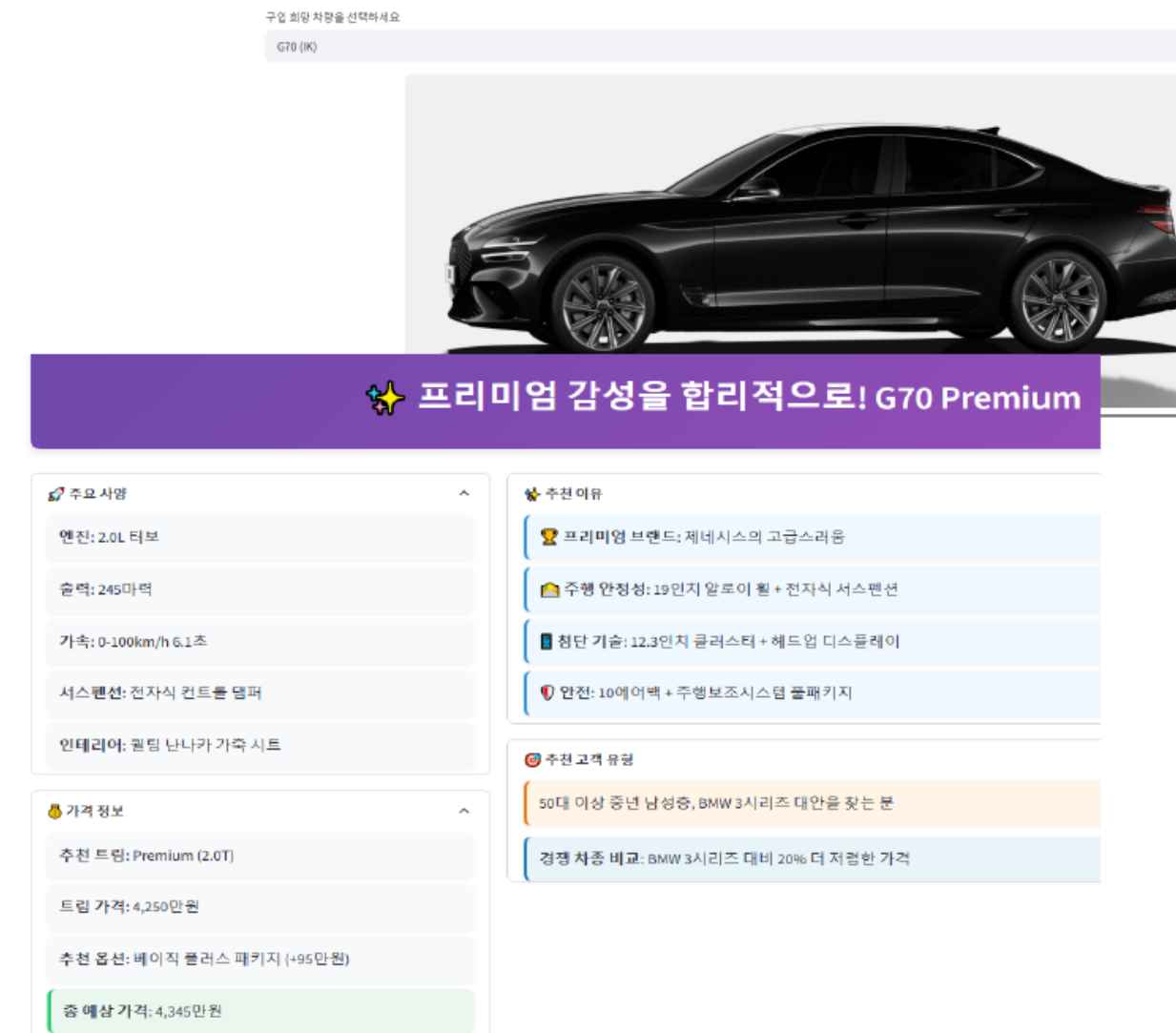
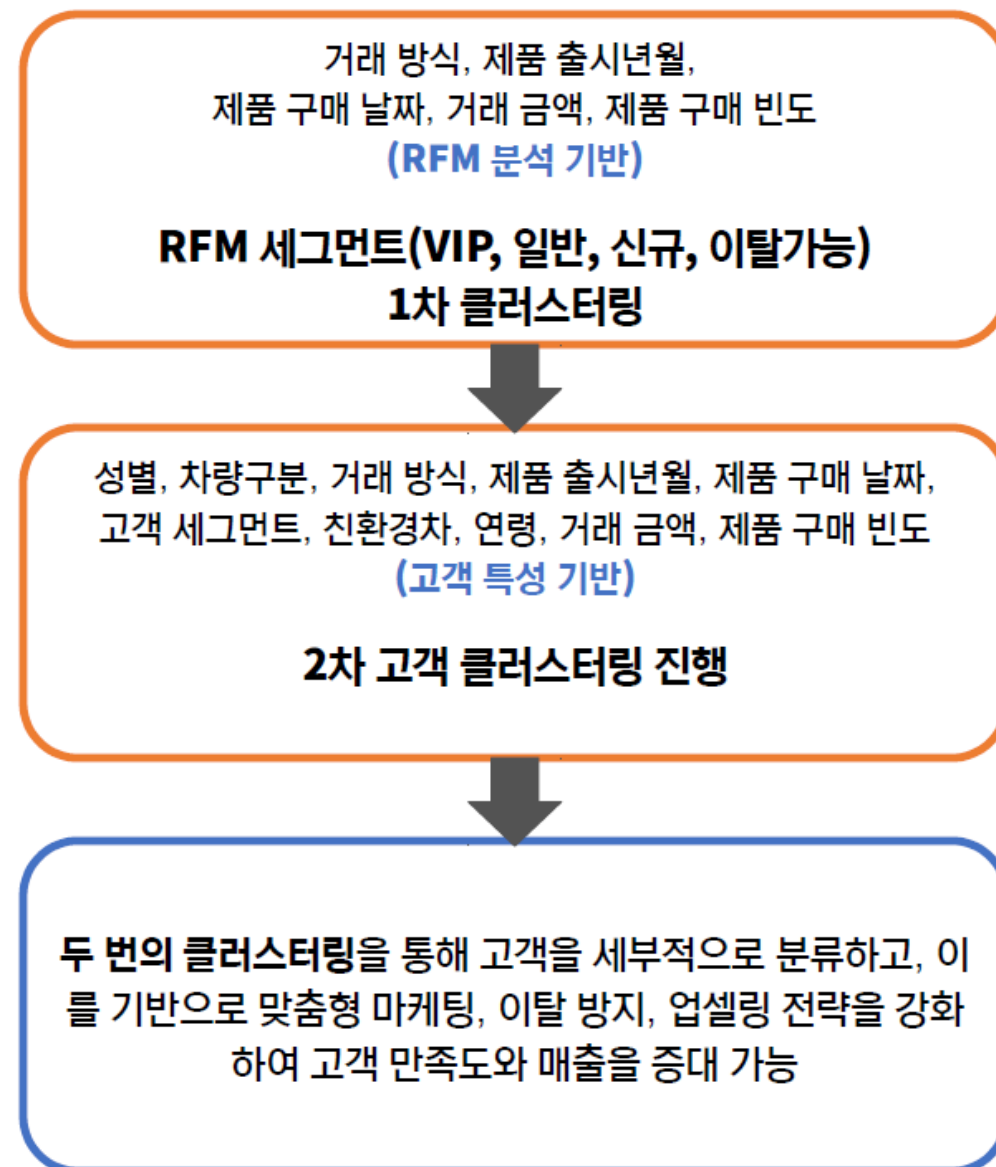
## 데이터 흐름도 (데이터 가공 과정)





# 개발 직군 이력서 - 포트폴리오

## 주요 기능 (핵심 기술 위주)



▲ 고객 맞춤형 차량 추천 결과 화면

# 개발 직군 이력서 - 포트폴리오

## 최종 후기 (문제 해결 성과, 보완 방향 등)

### 프로젝트 완성도 평가 (9/10 점)

이번 프로젝트는 현대/기아 통합 **CRM** 플랫폼 구축을 목표로 진행되었으며, 데이터 기반 고객 분석, 마케팅 전략 자동화, 생산 및 수출 예측 기능까지 포함한 통합형 대시보드 구현에 성공하였습니다.

모델링, 시각화, Streamlit 인터페이스까지 유기적으로 연결되었으며, 특히 **LTV** 기반 추천 시스템, 경제지표 실시간 분석, 공장별 재고 회전율 분석 등은 실제 비즈니스 적용 가능성을 고려한 설계로 높은 완성도를 보였다고 평가할 수 있습니다.

### 잘한 부분

내부·외부 데이터를 효과적으로 통합하여 실제 활용 가능한 인사이트를 도출했으며, 사용자 유형별(고객(A\_User), 딜러(B\_Dealer), 본사 관리자(C\_Admin)) Streamlit UI와 LTV 기반 고객 추천 전략 구현까지 서비스 흐름에 맞춘 기능을 완성도 있게 개발한 점이 만족스러웠음.

### 아쉬운 점

앱 성능 최적화와 서버 안정성 고려가 부족하여 일부 페이지에서 로딩 지연이 발생했으며, 작업 분량이 많아 일정 관리와 역할 분배 측면에서 어려움이 있었던 점이 아쉬움으로 남음.

### 개선점 및 보완 방향

1. 모듈 단위 **Lazy Load** 전략 필요  
→ Streamlit 내 각 탭별 초기화 구조 적용으로 불필요한 전체 리렌더링 최소화
2. 모델 **API** 호출 구조 개선 및 캐시 처리  
→ HuggingFace 모델 예측 결과를 일정 시간 캐싱하여 트래픽 감소
3. 프로젝트 진행 중 역할 분배 명확화  
→ 프론트/UI, 데이터 분석, 모델링 파트를 명확히 나누어 병렬 개발이 가능하도록 구조화

### 느낀 점이나 경험한 성과

이번 프로젝트는 단순한 모델 개발을 넘어, 데이터 수집 → 분석 → 시각화 → 사용자 맞춤 추천 및 예측 자동화까지 전 과정을 직접 설계하고 구현해본 통합형 데이터 기반 서비스 구축 경험이었다고 할 수 있습니다.

특히 LTV 예측 모델과 고객 세그먼트를 실제 마케팅 전략에 접목시킨 경험은 이론이 아닌 실무 적용 관점에서 데이터 분석을 고민할 수 있는 전환점이 되었습니다. 또한, 경제지표와 뉴스심리까지 통합한 대시보드는 향후 고도화된 **CRM** 시스템 구축의 기반이 될 수 있음을 실감했습니다.

# 개발 직군 이력서 - 개인 블로그

- 아름다운 것과는 커피 ☕, 그리고 잠재 자라기에 관심이 있습니다

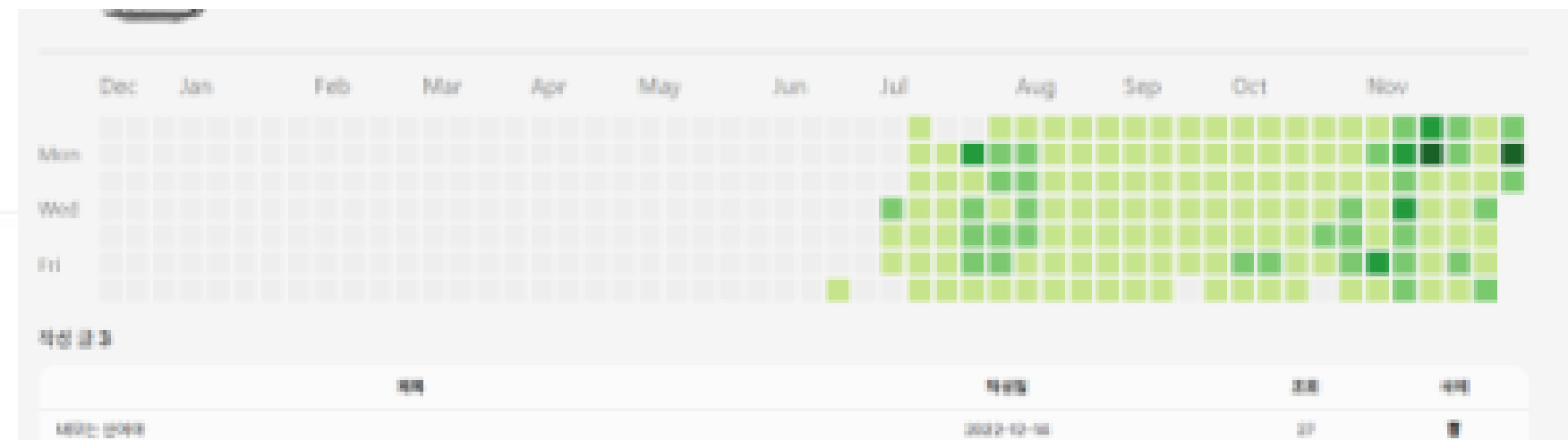
## Contact & Channel

- Email | pwb0127@gmail.com
- Github | <https://github.com/wbluke>

Skills

깃허브:

오픈 소스 공유 플랫폼,  
협업 도구, 버전 관리



- 개인 프로젝트를 꾸준히 진행하며 블로그에 기록
- 코드 예제와 실제 적용 사례 포함
- 퀄리티를 꾸준히 높여 나가는 모습이 중요
- > 협업과 버전 관리 능력, 지속적 학습의지를 어필



# 개발 직군 이력서 - 개인 블로그

## 입사지원서

성명		지원분야	
생년월일		희망연봉	
휴대전화		비상연락망	
E-Mail		특이사항	
주소			
프로젝트 URL	<a href="https://potent-actor-577.notion.site/2257565756702a582a805886abe80e93d9954e?source=copy_link">https://potent-actor-577.notion.site/2257565756702a582a805886abe80e93d9954e?source=copy_link</a>		

▶ 소개 / About Me



몰입을 즐기는 개발자, 박우빈입니다.

About Me

### Introduction

- 안녕하세요! 2년 차 백엔드 개발자 박우빈입니다.
- 개발자가 되기 전부터 몰입하는 즐거움을 따라 살다가, 지금은 개발에 푹 빠져 있습니다.
- 무엇보다도 꾸준함의 진짜 가치를 알기에 1일 1커밋 운동과 기술 블로그 운영을 하고 있습니다.
- Clean Code와 Test에 대한 고민을 생활화합니다.
- 아름다운 것과 커피 ☕, 그리고 함께 자라기에 관심이 많습니다.

### Contact & Channel

- Email | pwb0127@gmail.com

## Work Experience & Projects

### 우아한형제들 정산시스템

<https://www.notion.so/5badc2ba03904832bce8fd3dc4a407b>  
2020.01 ~ 현재

- 하루 수백만 건, 조 단위의 대용량 거래 데이터를 매일 정산, 지급하는 시스템
- 2400여 개의 테스트 코드
- Spring Batch, JPA를 사용한 지속적인 자동화 & 고도화
- 대한민국 핀테크 시스템 최초로 IDC 환경이 아닌 AWS 환경에서 서비스 중
- 배민 선물하기, 사전예약 API/Batch/Admin 신규 시스템 대응 오픈
- 다수의 워리 튜닝 경험 (개선 사례 추가 필요)
- 수십 회의 쉐킨스 API 조화를 Java8 CompletableFuture 기반, 90초 → 2초 개선한 경험

### 웹사이트 SEO 2022.05 - 2022.06

- 도메인 정책 수립 및 URL 표준화(canonical) 및 페이지 별 메타태그/키워드 검증
- 성과: 오가닉 트래픽 30% 증가
- 사용 기술: Next.js, Google Search Console
- 링크: <https://www.wanted.co.kr>

### 글로벌 채용 서비스 신규 개발 2021.08 - 2022.04

- 메인 프론트엔드 개발자로 프로젝트 구조 설계 및 각종 컴포넌트 개발 (기여도 70%)
- 성과: 일본/싱가폴/대만 3개국 대상 채용 서비스 출시
- 사용 기술: React.js, Next.js, redux, styled-component
- 링크: <https://www.wantedglobal.com>

## 노션:

메모, 문서, 지식 정리, 프로젝트 관리, 데이터베이스, 공개 웹사이트 등의 기능을 하나로 통합, 연락처, 자기소개, 스킬 스택, 프로젝트, 수상 내역 등 정리



## Chapter 3

# 지원서 작성법



1

이력서 작성 팁

2

자기소개서 작성 팁

# 이력서 작성 팁





# 개발 직군 이력서

## 입 사 지 원 서

증명사진 필수



성명		지원분야	
생년월일		희망연봉	
휴대전화			
E-Mail			
주소			
프로젝트 URL			

휴대폰, 이메일 정확하게 입력

개인 블로그 주소 기입(노션, 깃허브 등)

▶ 소개 / About Me

본인 소개 - 경험 구체적으로 서술

# 이력서 작성 팁

## ▶ 학력사항 (최종학력: 부천대학교 졸업)

재학기간	학과/전공	학위	졸업여부
2013.03~2016.02	환경영학과	전문학사	졸업
2010.03~2013.02	서해고등학교	고등학교 졸업	

2013.03~ 기간은 월까지 작성

최신 순서가 가장 위로 가도록

## ▶ 경력사항 (전체경력: 7년 6개월)

근무기간	회사명	소재지	담당업무	직위	퇴사 사유
2019.05 ~ 2022.12	(주)씨플러스인터내셔널	서울 강남구	영업관리(CS, 제휴 지점 관리, 서류 관리)	과장	자기개발
2017.04 ~ 2019.03	호텔프로마	서울 광진구	관리(CS, 직원관리, 매장관리, 급여 및 모든 서류관리)	캡틴	개인사유
			F&B(레스토랑, 카페 고객 서비스, 서류관리)	슈퍼 바이저	계약만료

담당업무 상세하게 작성

# 이력서 작성 팁

병역		취업 우대 사항	
군필 여부	군필	고용지원금 대상	청년일자리도약장려금 대상자
복무 기간	정부 고용지원금 대상자일 경우 꼭 표시		
군별 / 제대 계급			
▶ 교육 내용			
교육 기간	최근 순으로 교육과정 정렬		
과정 명			
교육 내용			
▶ 자격사항			
취득일	자격증명		직무 중요도 순으로 정렬
2017.02.25	컴퓨터활용능력2급		
2016.08.05 상세일 표기		한국어능력시험 8급	한국생산성본부
		워드포인트A급	한국생산성본부
		2013.02.26	자동차 운전면허 2종 보통

# 자기소개서 작성 팁

지식 & 스킬	전공, 학원 교육, 자격증
경력 & 경험	직장생활, 아르바이트, 인턴, 대외활동, 공모전, 봉사활동, 동아리, 취미와 특기

- 지금껏 해왔던 경험은 큰 것이 아닐지라도 다 적으며 이력서 완성
- 지금까지 해왔던 것들을 다시 돌아켜보며, 직무역량 및 조직적응에 도움이 되는 부분이 무엇인지 생각해보기
- 이를 모아 자기소개서의 글감으로 쓰기



# 자기소개서 작성 팁

성장과정	<p>아시안 100대 기업에 뽑힌 일부를 일일이 부질없이 대안들을 만들었다. 간부로 부</p> <p>받았고 6개월이라는 짧은 간부생활이었지만 조직 내에서 인과의 유대감 형성과 친</p> <p>영향으로 자신감을 얻을 수 있었습니다.</p> <p>제 1의 발판 설정을 하는 중요한 순간이었고, 현재 "인생 60년 계획"을 설계</p> <p>하며 이를 위한 준비를 하고 있습니다.</p> <p>전원 후 100대 기업에는 학업에 경력을 전환할 수 있는 기회가 대한 보수와 실취감</p> <p>을 느낄 수 있는 소중한 일. 각자 자신의 길을 찾아가는 과정에서 많은 어려움으로부턴</p> <p>작은 것에도 진</p>
가치관	<p>"왜?"라는 물음표</p> <p>라이프</p> <p>냈을</p> <p>전문성을</p> <p>글자도 아닌</p> <p>는 패기와 도전</p> <p>왜?라는 물</p> <p>왜?라는 물</p> <p>왜?라는 물</p> <p>가 될 것이라</p> <p>고 있습니다.</p>
성격 장단점	<p>'실질화'와 '분절적인'을 통해 내 안에 있는 것을 밖으로 꺼내 하고 이루어</p> <p>내자 라는 인생의 모험을 해두고 가고 있다.</p> <p>한편 일했던 동료, 감사 본분으로 일해서 어느 한 쪽을 할 것 같지'라는 말을</p> <p>종종 들은 했는데 제가 맡은 일에 대한 책임을 가지고 저진 일에 최선을 다하고 노력</p> <p>하는 모습 때문이라 자신할 수 있습니다.</p> <p>'의욕'이 '과욕'으로 느껴지는 순간 제 자신의 단점이 무엇인지 느낍니다.</p> <p>무언가를 새롭게 알아가는 과정이 어렵고 가슴 두근거림에 이질보다 의욕이 앞서 한</p> <p>번에 많은 것들을 하려다보니 감당하기 벅찬 순간들이 생기기도 하였습니다. 요즘은</p> <p>우선순위와 후 순위를 정하고 메모하고 계획을 세워 차근차근하기 위해 노력하고 있</p> <p>습니다.</p>
	"한편 할 때 가치가 드러난다"

**글씨체/크기 통일,  
줄 간격 체크 필수!**

두괄식 작성! 결론 -> 이유, 근거 제시

간결한 문장! 문장은 짧고 쉽게, 구체적

하나의 주제! 하나의 항목에는 하나의 주제

경험과 사례를 통하여 증명

상황 -> 과제 -> 행동 -> 결과

마무리 점검! 어법상 오류 및 맞춤법 점검



# 자기소개서 작성 팁

사례 요소를 만들어라 !

지금까지의 경험을 정리하자

자료 준비

한 번에 다 하는 것이 아니라  
추가, 수정, 다듬기 지속

자유롭게 자연스럽게,  
다만 가능한 꼼꼼히

# 자기소개서 작성 팁 - 글감 떠올리기

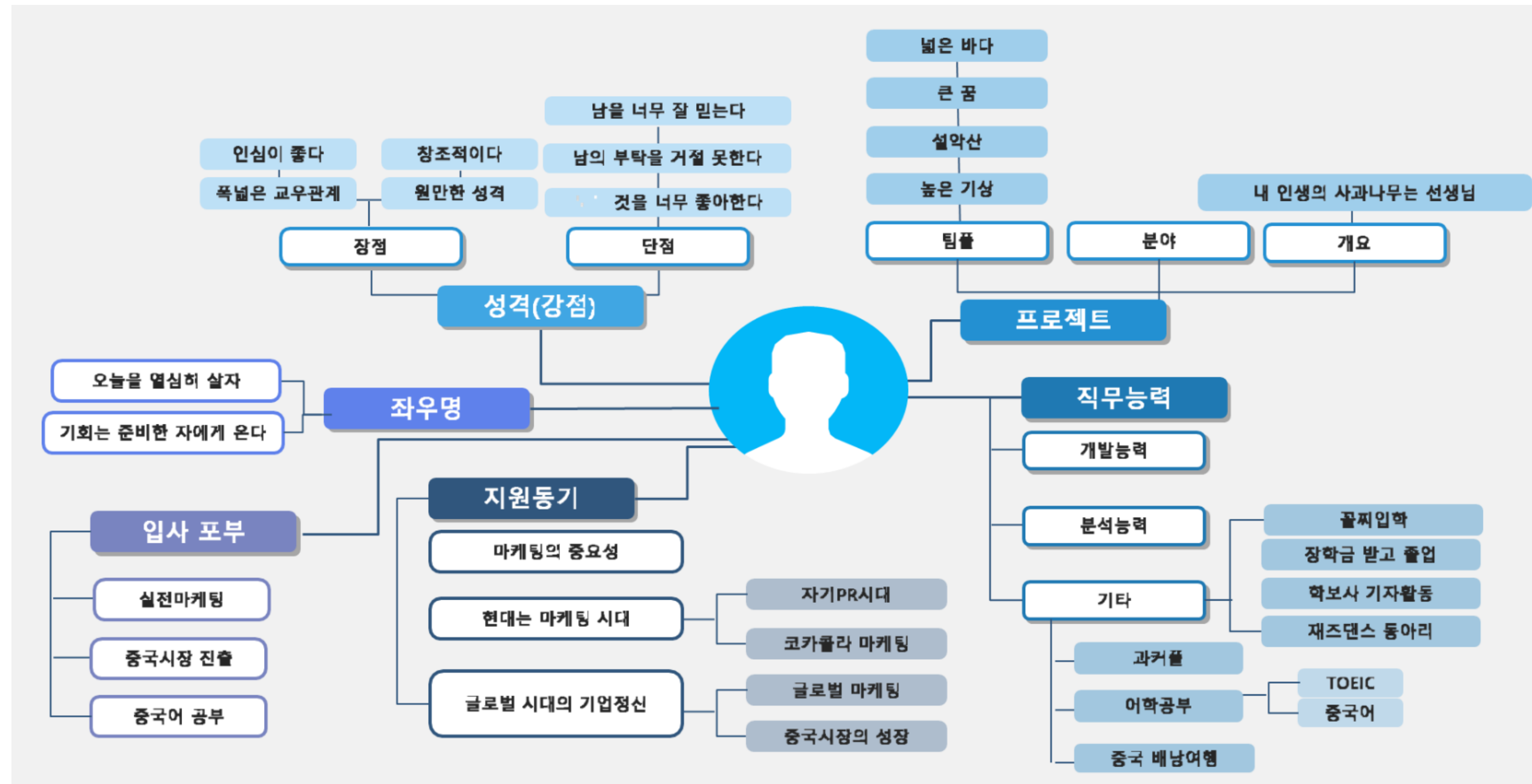
## 1) 이력서 보며 글감 떠올리기

지식 & 스킬	전공, 학원 교육, 자격증
경력 & 경험	직장생활, 아르바이트, 인턴, 대외활동, 공모전, 봉사활동, 동아리, 취미와 특기

- 지금껏 해왔던 경험은 큰 것이 아닐지라도 다 적으며 이력서 완성
- 지금까지 해왔던 것들을 다시 돌아보며,  
직무역량 및 조직적응에 도움이 되는 부분이 무엇인지 생각해보기
- 이를 모아 자기소개서의 글감으로 쓰기

# 자기소개서 작성 팁 - 글감 떠올리기

## 2) '나'에 대한 마인드맵



## 2. 자기소개서 작성법 - 글감 떠올리기

### 3) 직무내용 및 필요역량 보며 글감 떠올리기

- 지원하려는 직무의 직무내용 및 필요역량을 살펴보면,  
그 중 자신이 가지고 있는 **직무 관련 경험, 성격적 강점**을 뽑아내기
- 업무 내용 중 흥미가 가거나 자신의 가치관과 부합되는 부분은  
**지원동기**로 쓸 수 있고,
- 잘 모르는 부분, 준비해야 할 부분은  
**입사 후 포부**(입사 후 업무에 적응하고 성과를 내기 위한 계획)로 쓸 수 있음

# 자기소개서 작성 팁 - 항목별 작성요령

## 1) 지원동기

- 지원 직무 및 회사에 대한 관심과 열정이 있는지 확인하는 항목  
"왜 이 직무인가? 왜 이 회사인가?"
- 직무에 대한 직접적인 경험과 흥미를 느낀 포인트를 서술
- 기업에 대해 깊은 관심이 있음을 어필
  - > 홈페이지, 뉴스 기사 등 검색하며 인재상, 대표 사업, 조직도, 경쟁사 살펴보기
  - > 직접적인 경험이 있다면 더 좋음  
(직접 방문, 제품 이용, 아르바이트나 인턴 경험, 회사 사보 구독 등)
- 성장 가능성까지 언급하면 good!!

### 지원동기

저는 전자상거래 플랫폼 개발 프로젝트를 진행하며 사용자 중심 설계와 보안 기능의 중요성을 체감하였습니다. 귀사의 고객 맞춤형 금융 앱은 UI/UX 혁신과 보안성을 갖춘 서비스로 주목받고 있습니다. 제가 가진 개발 역량을 바탕으로, 귀사의 서비스 고도화에 기여하고자 지원하게 되었습니다.

# 자기소개서 작성 팁 - 항목별 작성요령

## 피해야 할 내용

- 구체적인 근거가 없이 막연하게 '열심히 하겠습니다.'와 같은 문구
- 직무, 회사와 무관한 개인적 이유  
(연봉이 높아 보여서, 집과 가까워서, 워라밸이 좋아 보여서 등등 ...)
- 기업 홈페이지, 기사 내용 그대로 나열  
(본인의 경험, 역량과 구체적이고 논리적으로 연관지어야 함).

지원동기  
(BAD)

어렸을 때부터 개발에  
관심이 많았습니다.  
뽑아주시면 최선을 다해  
일하겠습니다.

# 자기소개서 작성 팁 - 항목별 작성요령

## 2) 직무 관련 경험

- 해당 직무를 수행하기 위한 노력
- 직무 관련하여 어떤 **경험**과 **학습**이 있었는지  
최대한 구체적으로 적기
- 직무와 가장 연관성이 높은 내용부터 서술

### 직무 관련 경험

팀 프로젝트에서 API 설계 및 구현을 맡았습니다.  
플랫폼 사용자 경험을 개선하기 위해  
API 응답 속도를 기존 대비 30% 단축하는 것이 목표였습니다.  
기존 코드의 구조를 분석하고,  
비효율적인 쿼리와 중복된 로직을 최적화했습니다.  
또한 병렬 처리를 활용하여  
데이터 처리 속도를 개선했고,  
결과적으로 API 응답 속도가 평균 35% 빨라졌습니다.

기술

사용 가능 프로그램 / 언어

교육 내용

교육 내용이 직무와 어떻게 연관이 되는지

경험

동아리, 인턴, 해외연수, 실습, 인턴십 등

# 자기소개서 작성 팁 - 항목별 작성요령

## 피해야 할 내용

- 단순히 경험이나 기술 스택을 나열하기만 하는 경우
  - > 어떤 도구를 왜 사용했는지, 어떻게 적용했는지, 결과는 어땠는지 서술
  - > 직무관련성이 가장 높은 사례를 깊이 있게 서술 (상황-과제-행동-결과)
- 책임 회피, 불평이 포함된 부정적인 표현은 역효과



# 자기소개서 작성 팁 - 항목별 작성요령

## 3) 성격의 장단점

### 장점

- 조직 적합성을 어필하는 기회 (소통, 태도, 협업 등)
- 지원한 직무에 어울리는 성격인지를 확인
- 막연한 문장이 아닌 구체적 사례를 들어 설명하기

### 단점

- 단점을 어떻게 보완할 수 있는지 확인  
-> 단점을 극복하기 위한 노력을 구체적으로 적어야 함
- 상식적인 선에서 허용가능한 부분을 적기

### 성격의 장단점

제 장점은 집중력입니다. 전 회사에서 일하던 중, 지원금 신청 데이터와 실제 수령 명단의 불일치가 발견된 적이 있습니다. 단순히 확인해보는 것만으로는 그 원인을 찾기 어려웠지만, 포기하지 않고 엑셀 시트상 데이터와 신청서 원본을 꼼꼼히 검토했습니다. 그 결과, 일부 데이터가 중복 입력된 사실을 확인했고, 중복값 제거 기능을 활용하여 불일치를 해결할 수 있었습니다. 이 경험을 통해 저는 끈기 있게 노력하면 처음 보는 문제 상황도 헤쳐나갈 수 있다는 것을 깨달았습니다.

다만, 한 가지 문제에 몰입하다 다른 업무의 진행이 지연될 수 있다는 점을 인지하고, 최근에는 업무상 우선순위를 미리 설정한 후, 중요한 업무부터 처리하는 습관을 들이고 있습니다. 또한 업무상 자주 쓰이는 시트와 파일을 미리 준비해두어, 급한 업무가 발생할 시 즉각 병행하여 처리할 수 있게끔 하고 있습니다. 이러한 노력을 통해 좀 더 균형 있는 업무 진행을 할 수 있게 되었습니다.

# 자기소개서 작성 팁 - 항목별 작성요령

## 피해야 할 내용

- 구체적 사례가 없이 막연하게 쓰는 경우
- 직무와 무관한 장점
- 일관성 없는 성격 묘사
- 직무수행, 조직에 치명적인 단점, 너무 어둡고 부정적인 생각

# 자기소개서 작성 팁 - 항목별 작성요령

## 4) 입사 후 포부

- 지원자의 **성장가능성**을 보는 항목
- 실제로 회사에 들어가 업무를 한다고 상상하고,  
어떻게 적응해 나갈지, 어떻게 성과를 낼지, 어떻게 성장해 나갈지를 **계획**해 보기  
→ **목표 설정 및 구체적인 실천 계획 / 단기, 중기, 장기 계획**
- **회사의 비전**이나 **주력 사업**에 맞춰서 쓰면 더 좋음

입사 후 포부

먼저 소프트웨어의 구조와 고객 지원 프로세스를 철저히 숙지하고, 선임 담당자분의 업무를 관찰하며 기본 문의를 정확하게 처리할 수 있도록 하겠습니다. 반복되는 문의를 체계적으로 정리하여 업무 효율을 높이고, 웹개발 지식을 바탕으로 복잡한 기술 이슈도 해결할 수 있는 역량을 강화하겠습니다. 또한 자주 발생하는 문의사항을 데이터화하여, 프로그램 이용 시 필요한 설명을 미리 예측하고 선제적으로 매뉴얼을 제작하겠습니다. 이를 통해 귀사 프로그램의 사용자 경험 향상에 기여하겠습니다.

# 자기소개서 작성 팁 - 항목별 작성요령

## 피해야 할 내용

- "10년 내 회사를 이끄는 최고의 리더가 되겠습니다."처럼 너무 장기적이고 막연한 목표
- 개인 성장만 강조하는 경우
- 직무와 무관한 자기계발, 현실성 없는 목표와 노력

입사 후 포부  
(BAD)

이 회사에서 다양한 기술을 배우고, 빠르게 성장하여 저만의 전문성을 쌓고 싶습니다.  
최신 개발 트렌드를 익히고, 개인 역량을 최대한 끌어올리는 것이 목표입니다.  
회사에서 많은 경험을 쌓아 제 커리어를 발전시키고 싶습니다.

# 자기소개서 작성 팁 - 항목별 작성요령

## 5) 성장과정

- 지원자의 **가치관, 인생관, 인성**을 살펴볼 수 있는 항목
- **직무와 조직**(협업, 인재상, 기업문화)에 적합한가
- 가치관, 생활 신조, 인성 **Keyword** -> Keyword를 설명할 수 있는 **Episode** -> **직무와 연결**

성장과정	<p>부모님은 항상 제게 쉽게 포기하지 않고 끈기 있게 해나가는 것의 중요성을 강조하셨습니다.</p> <p>이에 따라 학창 시절 어려움이 닥쳐도 극복하기 위해 꾸준히 노력했습니다. 한 예로 고등학교 때 처음으로 영어 회화 동아리에 든 적이 있었습니다. 처음엔 말문이 막히고 자신감이 없었지만 매주 꾸준히 참석하며 친구들과 영어로 대화하려고 노력했고, 몇개월 뒤에는 영어 캠프 발표도 성공적으로 마칠 수 있었습니다. 이 경험은 어려운 일도 끈질기게 도전하면 해낼 수 있다는 자신감을 주었고, 이후 새로운 환경이나 업무에 적응하는 데 큰 힘이 되고 있습니다.</p> <p>지금 제가 지원한 000 직무 역시 지속적으로 노력하여, 팀의 성과에 기여할 수 있는 인재로 성장하고 싶습니다.</p>
------	--

# 자기소개서 작성 팁 - 항목별 작성요령

## 피해야 할 내용

- 직무와 연관성이 없는 평범하고 일반적인 성장 스토리 나열
- 너무 어린 시절의 에피소드는 권장하지 않음 (초등학교, 중학교 등)
- 지나치게 미화되거나 감정적인 내용

# + 자소서 쓸 때 유용한 도구들

## 챗지피티

- 자기소개서 초안 작성 시 아이디어, 문장 구조 등 추천 받기
- 작성한 자기소개서의 문장 교정 및 개선점 피드백 요청
- AI가 추천한 내용을 그대로 쓰지 말고, 더 정확하고 자연스러운 내용으로 수정하며 자기 것으로 만들어야 함

## 스티키 노트

- 프로젝트 중 틈틈히 떠오르는 자기소개서 아이디어 기록
- 여러 아이디어를 모아, 자소서라는 틀 안에서 재구성
- 자기소개서 뿐 아니라 면접, 이력서, 이외 여러 분야의 기록 도구로 활용 가능

## Chapter 4

# 면접 준비하기





# 면접 준비하기

지각 절대 금지!

복장은 정장~세미정장으로 준비

헤어스타일 단정히!

# 면접 준비하기

## 프로젝트 내용 철저히 숙지!!

- 로그인 및 회원관리 기여도가 80%라고 기재했는데 로직 구현한 흐름을 답하세요
- 로그인 할 때 비밀번호가 중요한 개인정보이기 때문에 개인정보는 어떻게 처리 했는지 답하세요
- 프론트엔드 프레임워크는 사용해 봤는지? 어떤 프레임워크를 사용했고 어떻게 구현했는지 답하세요
- JAVA 1.8 버전을 사용하셨는데, JAVA 1.8 버전의 특징을 말하세요.
- 그 특징에서 코드 사용할 때 실제로 사용한 것은 무엇인지? 어떻게 구현했는지 답하세요
- 팀에서 갈등 상황이 발생했을 때 어떻게 대응하나요

자신이 쓴 지원서 내용, 기업 조사했던 내용도 숙지하기!

# 면접 준비하기

## 1) 코딩 테스트 대비

프로그래머스, 백준 등등 ...

## 2) CS 질문 대비

- 자료구조, 알고리즘 -> 코테 사이트 문제풀이
- 컴퓨터 구조, 운영체제, 네트워크, 데이터베이스
  - > 정보처리기사, 학점은행제, 기술 블로그 포스팅 등



Chapter 5

# 취업지원서비스

# 취업지원서비스

11월-25						
Sunday	Monday	Tuesday	Wednesday	Thursday	Friday	Saturday
9	10	11	12	13	14	
			취업 특강			
16	17	18	19	20	21	
			1차 상담			
23	24	25	26	27	28	
			1차 지원서	2차 상담		
30						
12월-25						
Sunday	Monday	Tuesday	Wednesday	Thursday	Friday	Saturday
	1	2	3	4	5	
7	8	9	10	11	12	
	2차 지원서			최종 상담		
14	15	16	17	18	19	
	최종 지원서					

- 1차 상담 11.19(수)  
취업 방향 수립, 지원서 작성
- 1차 지원서 제출 ~11.26(수)
- 2차 상담 11.27(목)  
지원서 첨삭
- 2차 지원서 제출 ~12.8(월)
- 최종 상담 12.11(목)  
잡서치, 입사지원

# 취업지원서비스

## 상담 일정

1차 상담 - 11/19(수)

2차 상담 - 11/27(목)

최종 상담 - 12/11(목)

## 지원서 제출 일정

1차 제출 - 11/26(수)

2차 제출 - 12/8(월)

- 파일명: 입사지원서\_이름
- 메일 제목: 000 지원서입니다.

Mail) ccbkl0803@naver.com

Call) 010-7581-2203

# 취업지원서비스

- 종강 후 6개월 간 취업지원서비스 제공  
(2025.12.15 ~ 2026.6.15)
- 취업상담 / 지원서 첨삭 / 채용 연계 / 공고 추천
- 모든 직무 상담, 지원 가능

Mail) ccbkl0803@naver.com  
Call) 010-7581-2203

## 구인의뢰서

### 회사정보

회사명	주식회사 하이메딕		홈페이지	<a href="https://www.himedic.or.kr/">https://www.himedic.or.kr/</a>
업종	의료기기 도매 및 소매			
연사담당자	김수빈		사업자번호	144-81-28520
연사담당자 연락처	전화	031-711-8088	이메일	<a href="mailto:tax@himedic.or.kr">tax@himedic.or.kr</a>
주소	경기도 성남시 분당구 탄전상로 164 시그마2오피스텔 D동 401호			
직원수	( 4 ) 명		근무지	경기도 성남시 분당구 탄전상로 164
주요 사업 및 회사 비전	당사는 의료기기를 전문적으로 도·소매하는 기업으로, 10년 이상 축적된 경험과 신뢰를 바탕으로 꾸준히 성장해온 든실한 회사입니다.			

### 채용정보

채용분야	경리 및 총무		채용인원	( 1 ) 명	선임자	<input checked="" type="checkbox"/> 유 <input type="checkbox"/> 무
담당업무	회계 및 경리 업무(전표 입력, 급여관리, 임금금 내역 관리, 회계법인 협업) 세금계산서 발행 각종 문서 작성 및 관리					
필수사항 (프로그램)	엑셀, 케이업 사용					
지원자격	학력	<input type="checkbox"/> 무관 <input checked="" type="checkbox"/> 전문대졸 <input type="checkbox"/> 4년제 대졸	전공	<input checked="" type="checkbox"/> 전공자 우대 <input type="checkbox"/> 무관		

# 취업지원서비스

## 취업상담

취업 방향, 전략 재조정

대면·유선상담 가능, 연락 후 일정 조율

## 지원서 첨삭

이력서, 자기소개서, 포트폴리오, 개인 블로그 첨삭

## 채용 연계

기업 구인의뢰 -> 지원 추천 -> 지원서 학원 또는 기업에 제출

## 공고 추천

고용센터 연계 공고 추천

## 정보 제공

채용박람회 정보 제공, 동행면접



# 취업 서류 제출

**수료 후 6개월 내, 주 15시간 이상 근무 시 취업 인정! 서류 제출 필요!!**  
 (주 15시간 이상 직종 상관 없이 비정규직, 고용보험 미가입, 아르바이트 모두 취업 인정)

취직 시	근로계약서 (or 재직증명서)
창업 시	사업자등록증

Mail) ccbkl0803@naver.com  
 Call) 010-7581-2203

**재직증명서**

인력 사항	성명	연락처	전화번호
	생년월일		
재직 사항	현 주 소		
	업종명		
	업주주소		
	사업자등록번호	전화번호	
	근무부서	직부	
	근무시간	사업장규모	
	재직(경력)기간		

상기와 같이 재직하고 있음을 증명함.

년 월 일

직인필수!!

회사명 **대한민국**

대표 : (인)

**표준근로계약서**

(이하 "사업주"라 함)과(와) (이하 "근로자"라 함)은 다음과 같이 근로계약을 체결한다.

- 근로계약기간 : 년 월 일부터 년 월 일까지  
 \* 근로계약기간을 정하지 않는 경우에는 "근로계약"만 기재
- 근 무 장 소 :
- 업무의 내용 :
- 소정근로시간 : 시 분부터 시 분까지 (휴게시간 : 시 분 - 시 분)
- 근무일/휴일 : 매주 일 (또는 매일단위)근무, 주휴일 매주 요일
- 임 금  
 - 월(일, 시간)급 : 원  
 - 상여금 : 있음 ( ) 원, 없음 ( )  
 - 기타급여(제수당 등) : 있음 ( ), 없음 ( )  
 - 임금지급일 : 매월(매주 또는 매일) 일(휴일의 경우는 전일 지급)  
 - 지급방법 : 근로자에게 직접지급( ), 근로자 명의 예금통장에 입금( )
- 연차유급휴가  
 - 연차유급휴가는 근로기준법에서 정하는 바에 따라 부여함
- 사회보험 적용여부(해당란에 체크)  
☐ 고용보험 ☐ 산재보험 ☐ 국민연금 ☐ 건강보험
- 근로계약서 교부  
 - 사업주는 근로계약을 체결함과 동시에 본 계약서를 사본하여 근로자의 교부요구와 관계없이 근로자에게 교부함(근로기준법 제17조 이행)
- 기 타  
 - 이 계약에 정함이 없는 사항은 근로기준법에 의함

년 월 일

(사업주) 사업체명 : (전화 : )  
 주 소 :  
 대 표 자 : (서명)

(근로자) 주 소 :  
 연 락 처 : (서명)  
 성 명 :

**사업자등록증**  
 (일반과세자)

등록번호 : 105-16-49686

상 소 : 서울특별시  
 영 : 영등포구  
 개업 연월일 : 2010년 01월 01일  
 사업장소재지 : 서울특별시 마포구 동교동 170-30 2층  
 사업의 종류 : (경제 서비스) 중점 : 정보통신 서비스

교 부 자 유 : 전무  
 공통 사업자 :

국세청

사업자등록증과 부속서류를 이부 : ( ) 부 ( )

2010년 01월 07일  
 마포 세무서장

국세청

# 실업자등 직업능력개발훈련 실시규정 제32조 2항

제12조에 따른 계좌를 발급받은 사람은 제1항에 따른 취업의 인정기준을 충족하는 경우 그 사실을 계좌를 발급한 지방고용노동관서의 장에게 신고하거나 훈련을 수강한 훈련기관에 통지하여야 하고, 지방고용관서의 장의 요청이 있는 경우에는 취업사실을 입증할 수 있는 서류를 제출하여야 한다.

# 취업률 보고 제외 대상자 증빙자료 제출



국내, 해외 전문대학, 대학(원) 진학자 입학증명서 or 재학증명서



3주 이상 질병, 부상 등 의사 소견서 (3주 이상 문구 필수!!)



입대확인서



임신, 출산확인서



수감확인서

## 취업특강 참석 확인




## 강의 만족도 조사



LMS 로그인 --> '설문관리' 클릭  
→ 취업특강 만족도조사 --> 설문참여

**\* 바쁘시더라도 오늘까지 참여해주세요!**



**감사합니다**