

Project
Remake

Personal
Project

Rebranding &
Visual Identity
Concept

Louis Vuitton

2023.08.23
Photoshop
Viusal Studio Code

Project Overview

Project Info

루이비통이 가지는 고급스러운 이미지에 더해
제품들이 가지는 색감과, 접근성과 재미를 더했습니다.

기존의 메뉴와, 로고의 색을 다양화하여 상품의 컨셉에
맞추어 배치함으로써 시각적인 안정감을 추가했습니다.

기존 홈페이지가 가지고 있던 고급스러움은 최대한
보존한 채로 진행했습니다.



Goals

동적인 효과와 색감을 추가하여 기존 홈페이지의 고급스러운
이미지와 함께 사용자들에게 시각적으로 편안함을 주었습니다.

Design Concept



Luxury

More Informations



More Events

Simple



Creative



Style Guide

Color

#fdf8f0

#000000

#dfae55

#f0e1cf

#492d21

#e1c6a8

#49504a

#01baff

#093d2b

#e68040



Style Guide

Font - Intrepid

60px 40px 30px 23px 18px

BOLD

50px 35px 25px 20px 16px

NORMAL

Icon



Grid System

Max Width : 1770px

Column Width : 131px

Gutter Width : 18px

Columns : 12

How To Remake

project

Original



Menu on Top

Menu on Right

Click - Events : No

Click - Events : Yes

Scroll - Events : No

Scroll - Events : Yes

Main - Visuals : Imgs

Color - Change : Yes

Section Height : 1080px

Main - Visual : Videos

Section Height : 960px
= Window Height



Menu remake

Section_01 - Video concept color

Section_02 - Video concept color

Section_03 - Video concept color

Section_04 - Video concept color

Section_05 - Video concept color


Section_06 - Video concept color

Section_07 - Video concept color

Section_07 - Video concept color

Scroll Menu

Collabo	Gifts	New	Bags	Women	Jewelry	Watches	Perfumes	Wishlist
For Her	Gifts for Her	For Women	For Women	Handbags	Congratulations	World of Watches	Highlights	MyLV
For Him	Gifts for Him	For Men	For Men	Accessories	Gifts for Him	Featured Watches	Gifts	
	Gifts for Baby	For Baby		Beauty & Hair	Gifts for Baby	Featured Watches	Gifts	
	Gifts for Home	Home & Living		Gifts for Home	Gifts for Home	Gifts for Home	Gifts	
	Personalization			Personalization	Personalization	Personalization	Personalization	
Art of Living								
Highlights								
Trends and Travel								
Home								
Baby and Children								
Sports and Outdoors								
Tech Gadgets and Accessories								



Section 01 - Remake

메뉴 클릭시 2차메뉴 오른쪽에서 슬라이드 등장

메인비디오 클릭시 화면에 상세 정보 등장

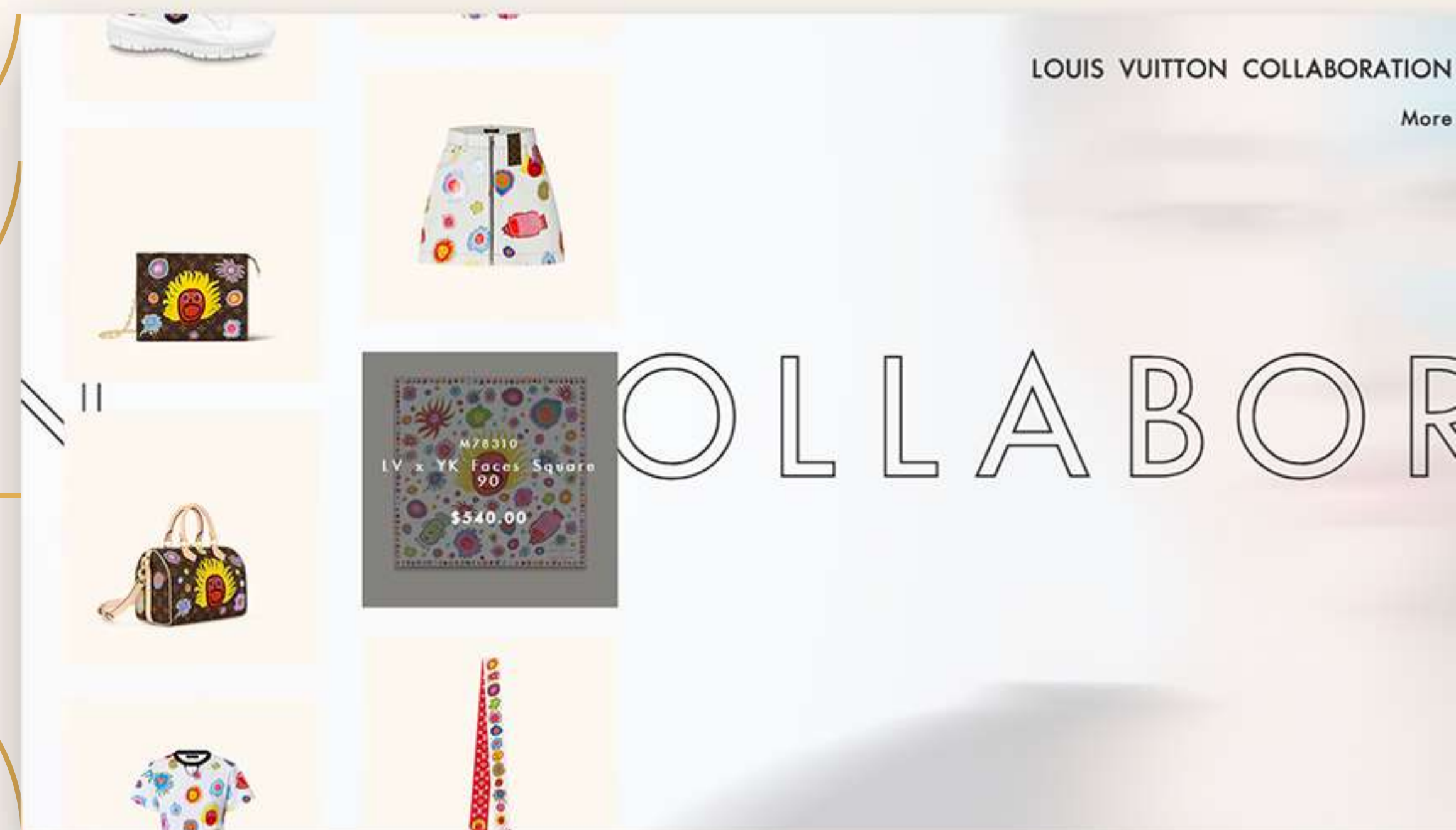
Info Page

배경에 문구 자동으로 흘러가게 적용

대표 상품을 각10개씩 두줄로 서로
반대방향으로 흘러가게 적용

대표상품에 마우스올리면 멈추고
상품정보 등장, 클릭시 상세 페이지 이동

More 클릭시 전체 상품 페이지로 이동



Section 02 - Remake

메뉴 클릭시 2차메뉴 오른쪽에서 슬라이드 등장

메인 비디오 클릭시 상세화면 등장

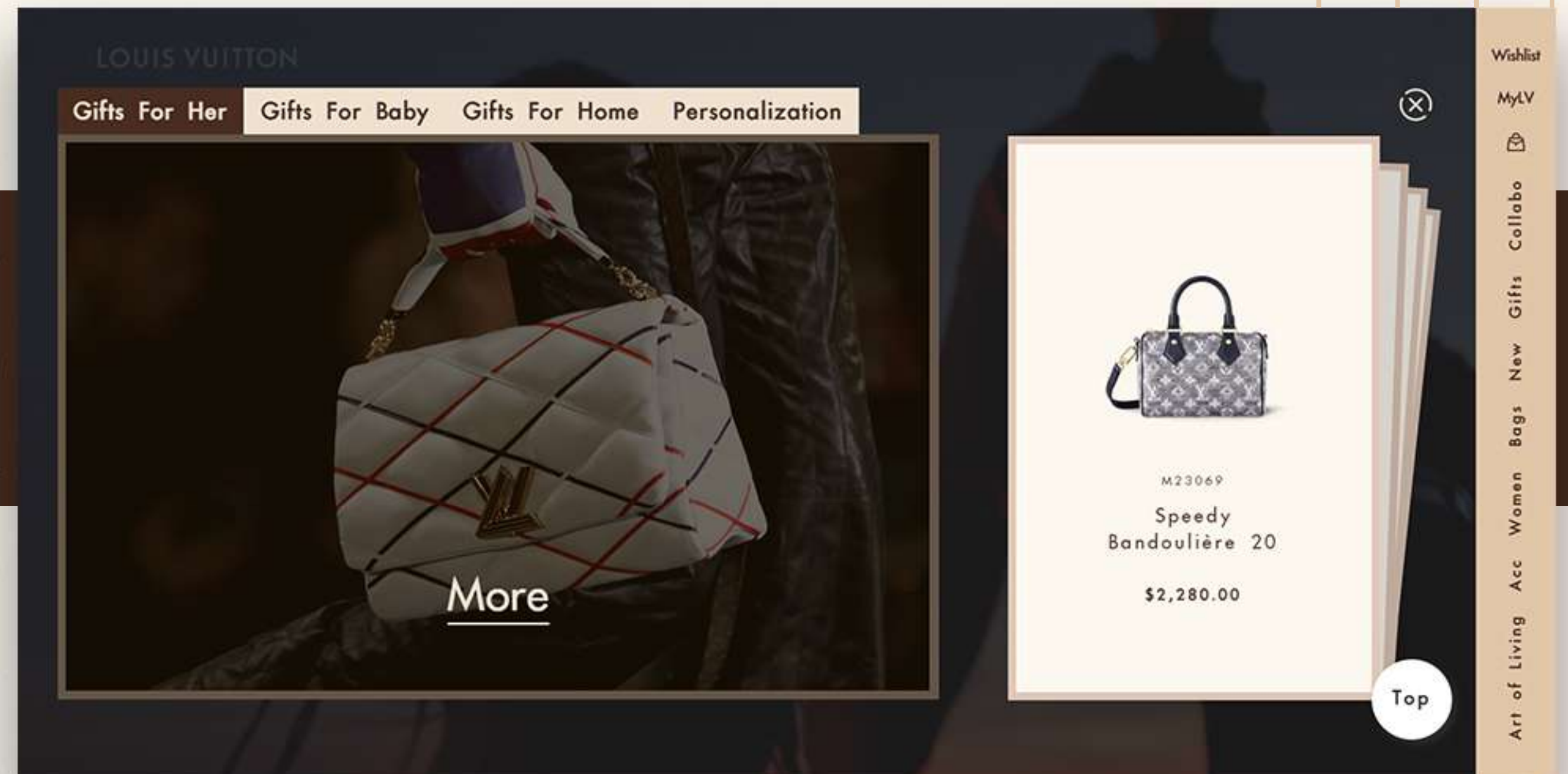


탭메뉴 클릭시 대표 상품 4가지와 관련 이미지 등장

탭메뉴 관련이미지에 마우스올리면 More등장
클릭시 전체상품 이동

대표상품 4가지 카드 슬라이드 적용

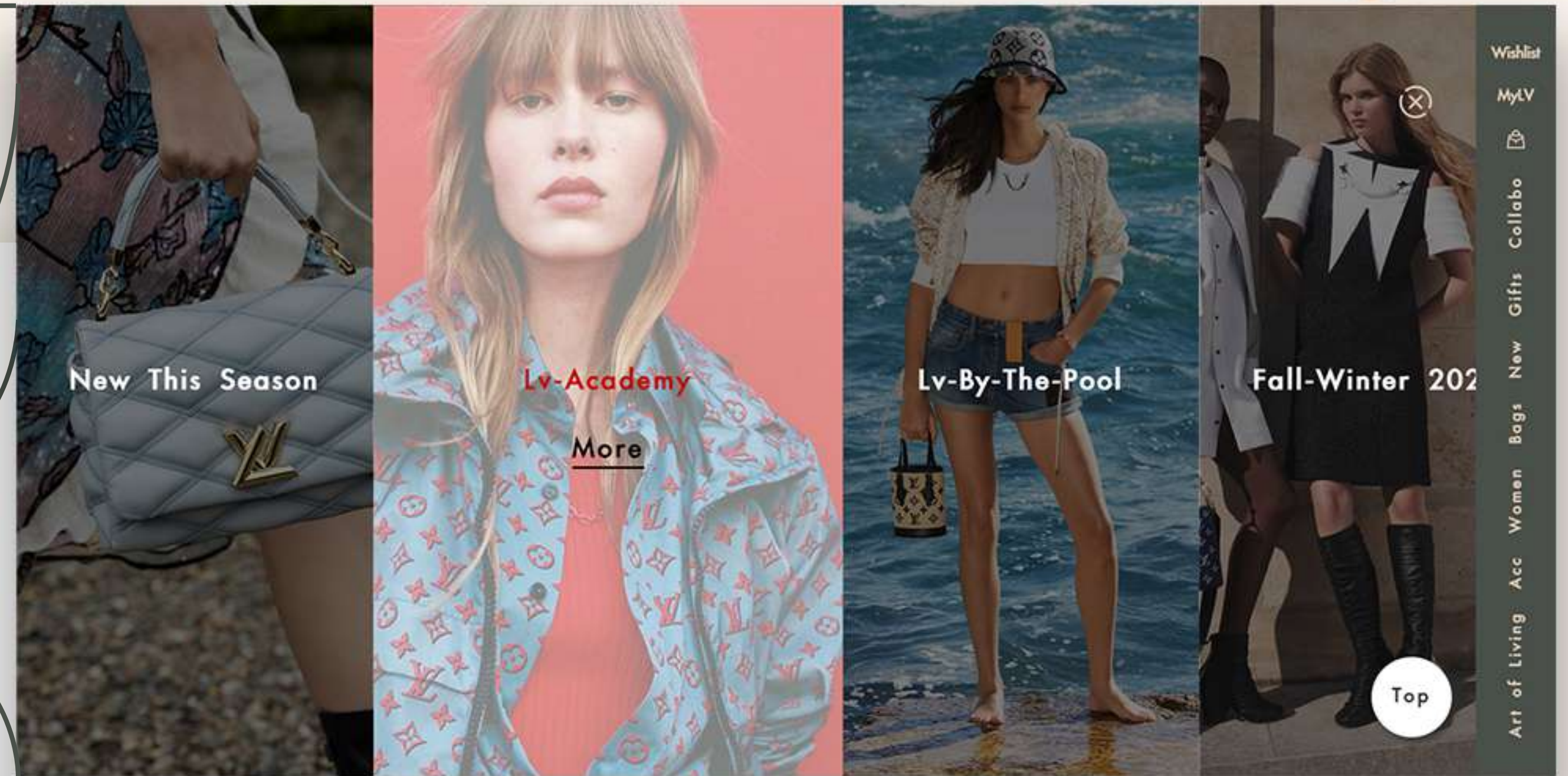
대표상품 4가지 마우스 올리면 상세정보등장
클릭시 상세페이지 이동



메인비디오 클릭시 상세화면 이동

세부메뉴 4등분 배치, 마우스 올리면 20%정도
넓이가 커지며 글자색 변경

마우스 올린곳에서 More 등장
클릭시 세부메뉴 페이지로 이동



Section 04, 05 - Remake

탭메뉴를 이용하여 대표상품 4가지 등장
Women 클릭시 전체상품 페이지로 이동

이미지에 마우스 올리면 천천히 확대됨
탭 되는 리스트 글자색 변경됨

상품 클릭시 상세페이지로 이동

Women				
Handbags				
Travel				
Accessories				
Ready-to-Wear				
Shoes				
				
	M82403	M46311	M22976	M23080
	Nano Alma	Loop Hobo	OnTheGo PM	Néonoé MM
	\$1,820.00	\$2,780.00	\$3,350.00	\$2,730.00

Top

Women's Bags

LV Coussin PM

M23466

\$4,950.00

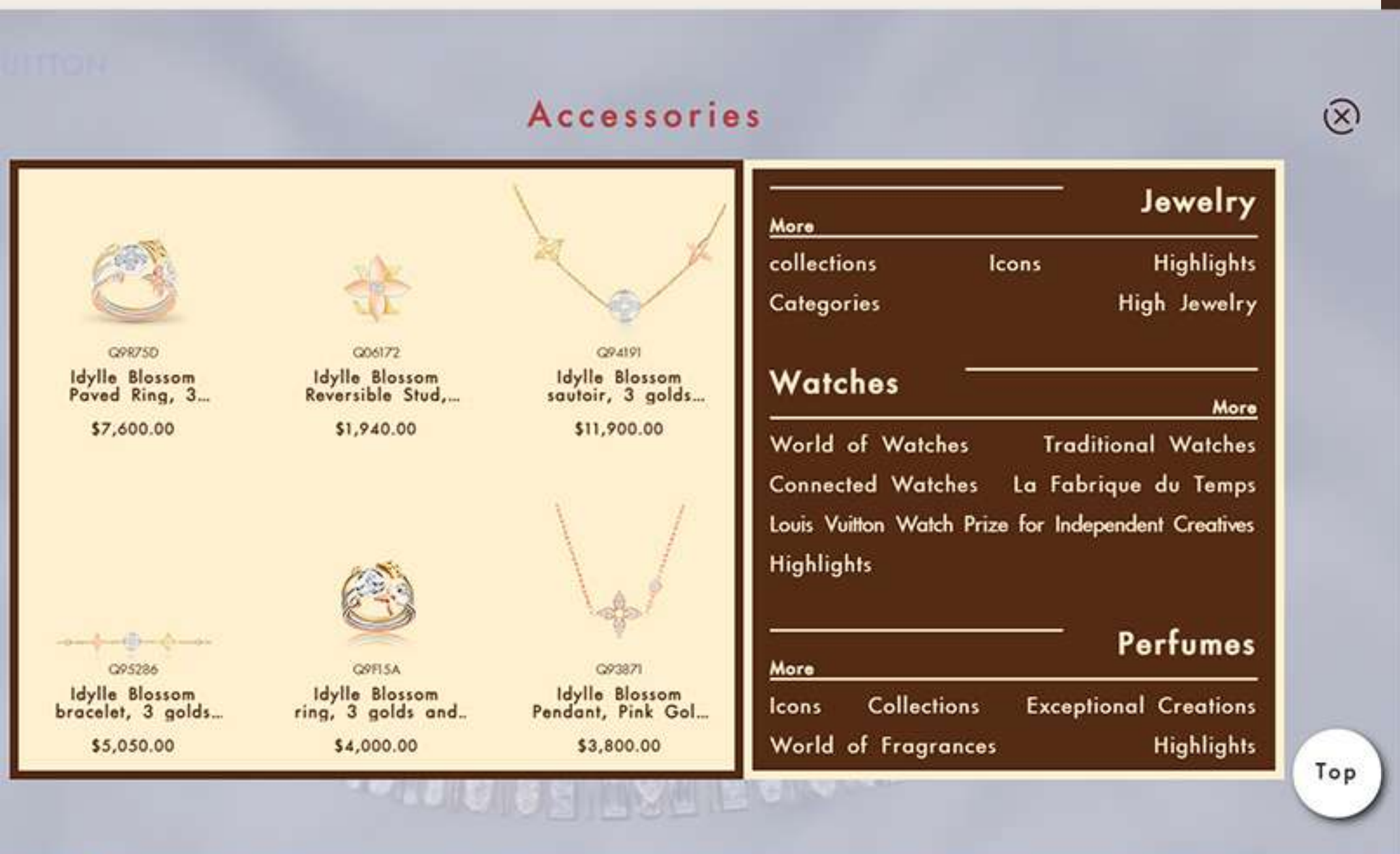
Top

10가지 대표아이템 자동 슬라이드,
양옆으로 대표사진과 상세 사진 배치

이미지 등장후 1초후 상품명과 가격, 코드번호 등장
상품 클릭시 상세페이지 이동

Women bags 클릭시 전체상품 페이지 이동

Section 06, 07 - Remake



악세사리 메뉴를 클릭하면 대표 아이템 6가지 이미지 변경
이미지에 마우스올리면 이미지 확대, 클릭시 상세페이지 이동

More마우스올리면 움직이는 효과,
클릭시 해당아이템으로 이동

악세사리 제목 클릭시 전체상품 페이지로 이동

리스트 클릭시 색상변경, 전체배경 변경
배경에 마우스올리면 More 등장, 클릭시 이동

리스트에 마우스 올리면 배경에
투명한 검은 배경등장

리스트클릭시 클릭되는 리스트 움직이는 효과



Section 08 - Remake

Services 의 세부적인 자료가 없어
단순히 메인동영상 적용

메인 동영상 클릭시 상세페이지로 이동



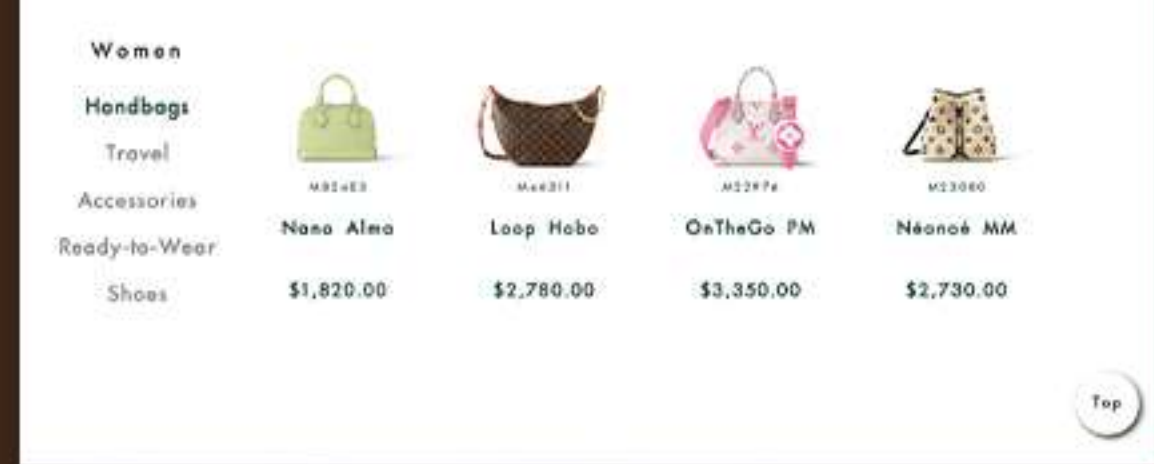
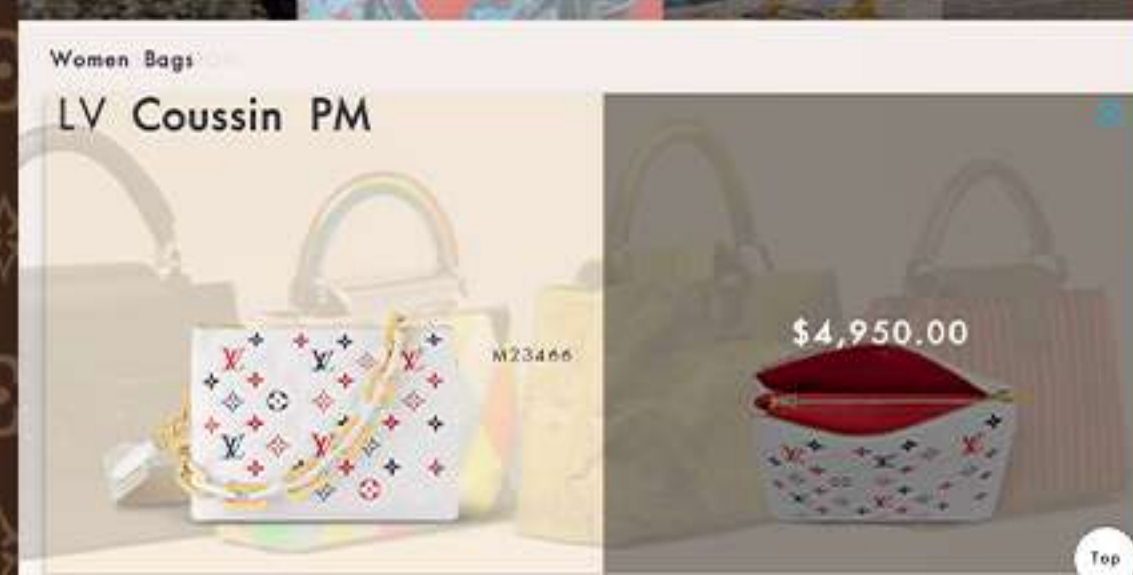
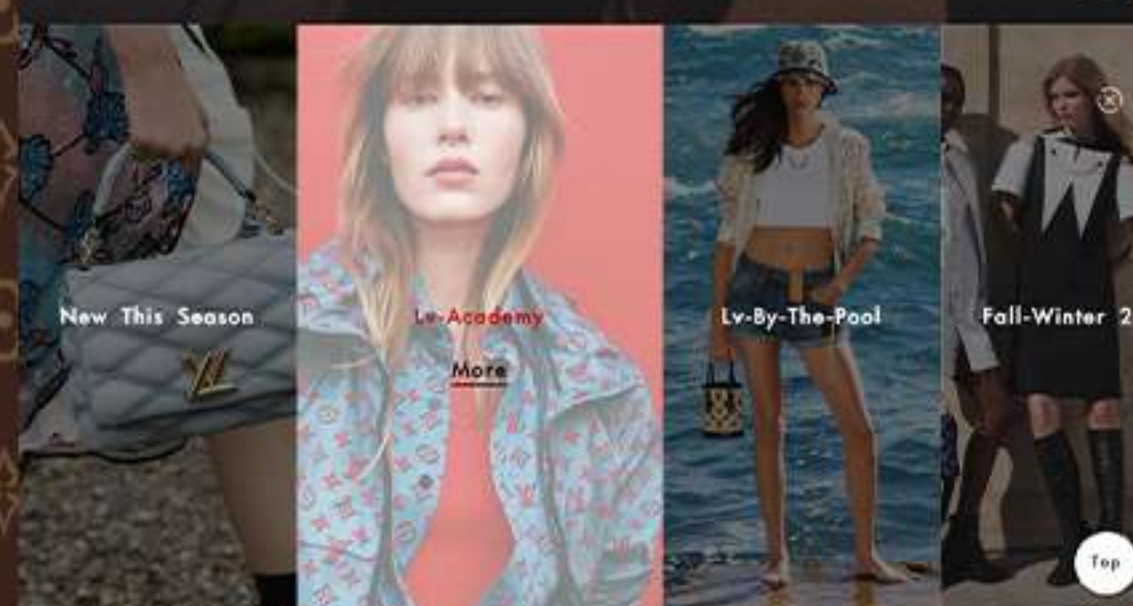
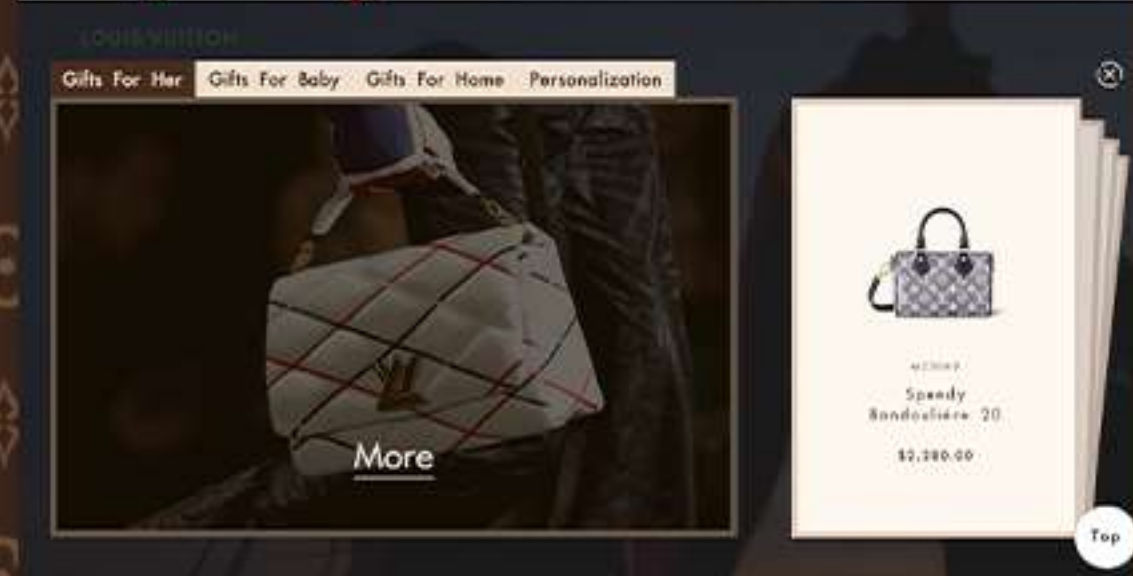
기존의 Footer레이아웃을 차용.

배경에 루이비통 패턴을 투명도 있게 적용.

언어 항목은 토글 슬라이드로 적용하여
클릭시 위로 열리고 닫힘

Footer - Remake







Remake Project

By. J U H A N