

Cómo Acceder a la Clase en vivo en MsTeams

Consideraciones antes de ingresar:

- Coloque como nick primero su Apellido y luego su Nombre para que sus compañeros y Profesor puedan reconocerlo.
- Al ingresar mantenga su micrófono apagado.
- No active la cámara para mejorar su señal y la de los demás.
- Utilice el chat de la reunión para realizar sus consultas.

Advertencia:



Utilice Google Chrome, es posible que no pueda ingresar desde Firefox o Explorer dependiendo las versiones que usted tenga instaladas.

En el caso que desde su navegador le sea imposible ingresar, le aconsejamos conectarse desde su celular o cualquier otro dispositivo móvil.

Instrucciones técnicas:

1) Dependiendo del sistema operativo, el navegador mostrará una de las dos opciones que se detallan a continuación:

Opción A

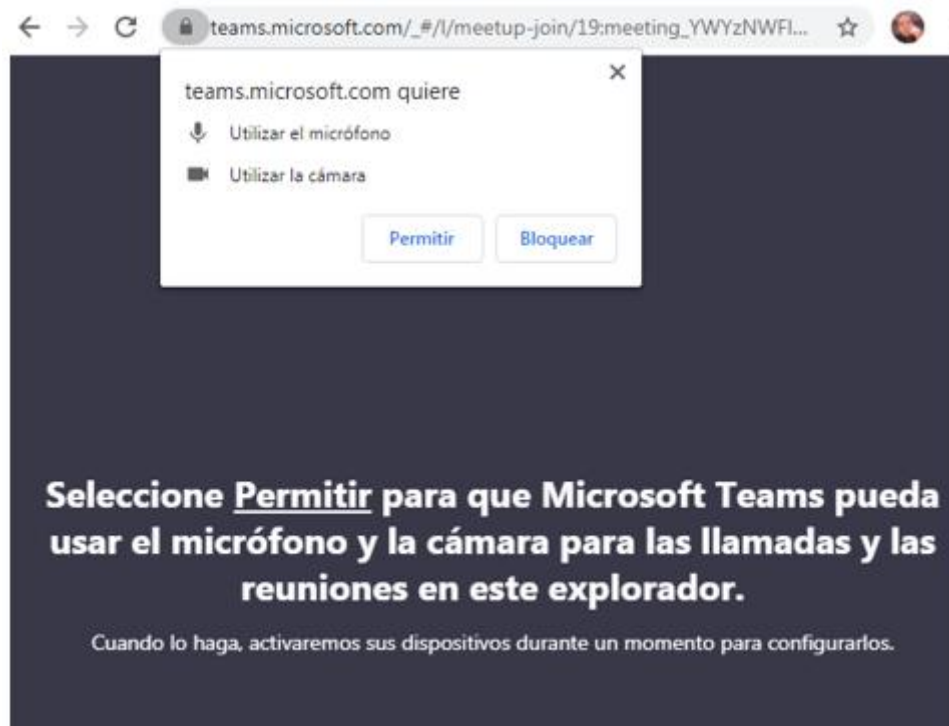


Opción B

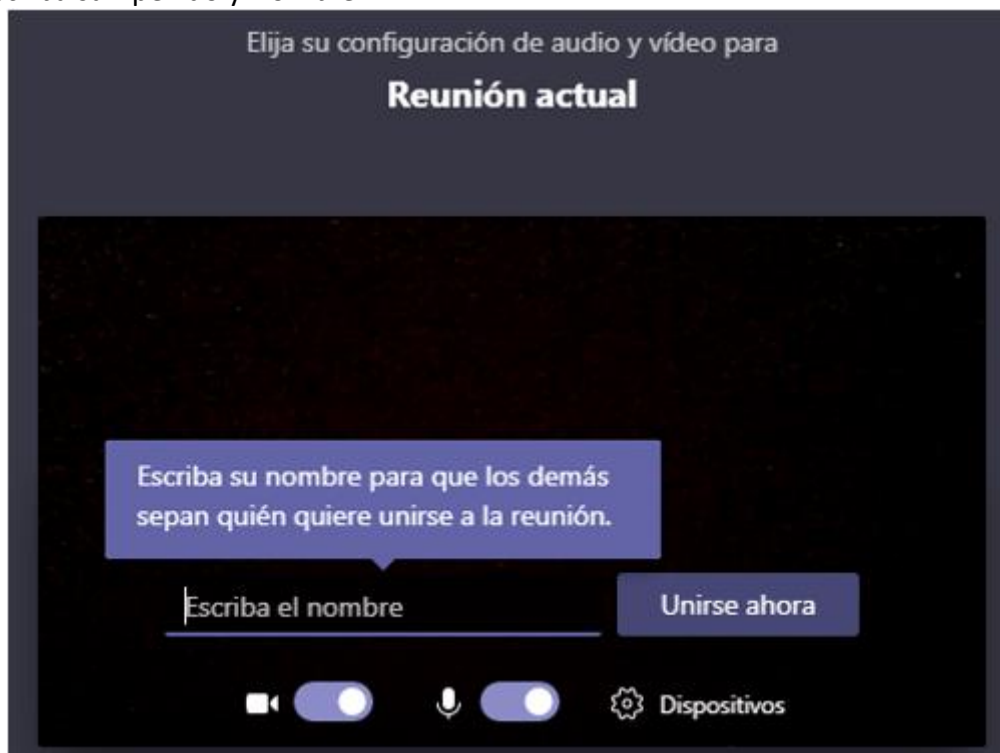


2) Seleccione la opción señalada en verde para unirse a la reunión usando el navegador (no requiere descargar ninguna aplicación extra)

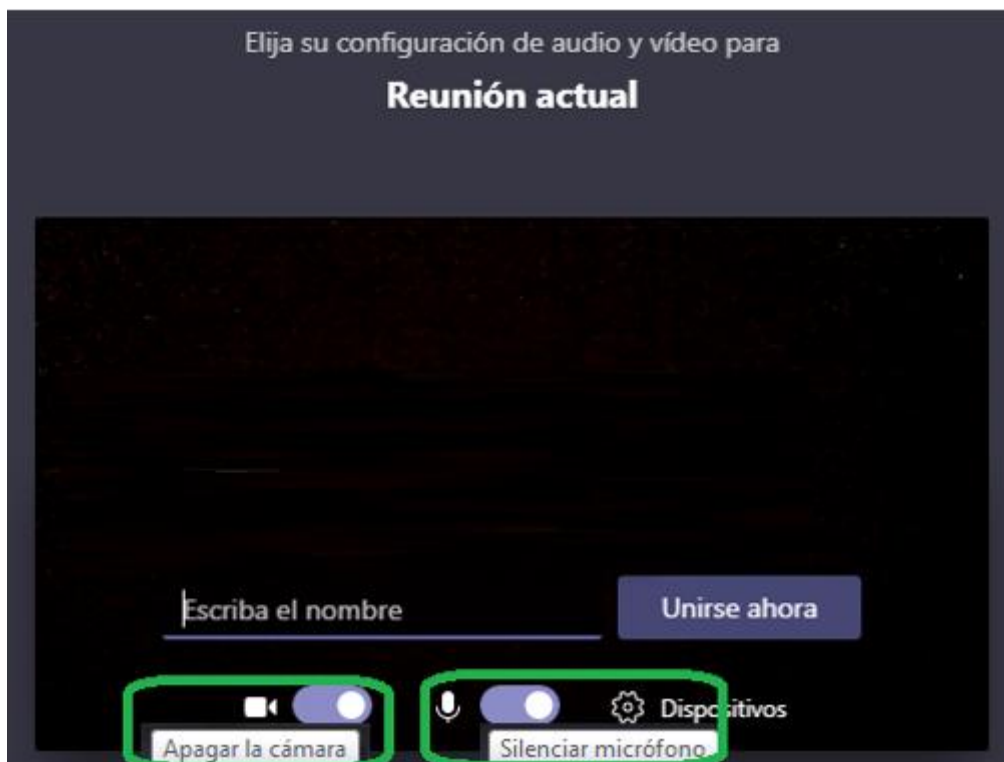
3) Seleccione “Permitir” el acceso a la cámara y el micrófono. Esto posibilitará la utilización de dichos recursos durante la charla en caso de que sea necesario:



4) Escriba su Apellido y Nombre:



5) Silencie el micrófono y apague la cámara para favorecer la conexión:



6) Por último. Haga clic en **"Unirse ahora"**.

7) Una vez dentro de la reunión usted verá la siguiente barra de acciones:



Advertencia: Puede ser que no visualice esta barra o en algún momento desaparezca de su vista, posicionando el mouse sobre la pantalla y haciendo clic aparecerá automáticamente.

ACLARACIÓN:

El Profesor podrá quitar de la sala a cualquier persona que ingrese sin pertenecer al grupo que le corresponda, según la agenda del curso.

El Profesor podrá quitar de la sala a cualquier persona que no cumpla con alguna de las siguientes normas de Netiquet, para que se desarrolle un ambiente favorable para la comunicación:

1. Respeto a los demás

Los usuarios deben usar un lenguaje cortés, respetuoso y gentil. Ningún usuario puede publicar material o contenido que sea conocidamente falso, difamatorio, insultante, acusatorio, vulgar, hostil, obsceno, profano, de orientación sexual, amenazante, racista o que fomente cualquier tipo de odio, ilegal en algún país o región, invasivo de la privacidad de alguna persona o que vulnere alguna ley o derechos de autor.

2. Temática y título de los mensajes

Respetar la temática de los foros. Ubica los mensajes en el foro más adecuado. No uses un mismo hilo para tratar temáticas distintas. No se permitirán títulos del tipo “ayuda por favor”, “urgente”, etc.

3. Uso del lenguaje

Se ruega hacer un uso correcto del lenguaje evitando palabras malsonantes, uso indiscriminado de mayúsculas, lenguaje abreviado (tipo "SMS"), etc.

4. Publicidad

Los usuarios del foro no pueden publicar en el cuerpo de los mensajes alusiones a productos, servicios, enlaces, contenidos o cualquier otro tipo de información que haga referencia a la empresa o sitio web con la que están relacionados directa o indirectamente, con clara intención o propósito publicitario, comercial o de autopromoción. Esto incluye sugerir sus propios servicios y los servicios de asociados, clientes y empleadores.

5. Propiedad intelectual

No están permitidos mensajes que no respeten la propiedad intelectual.

6. Equipo de moderación

El administrador y moderadores del foro tienen el derecho a no publicar, borrar, editar, mover o cerrar cualquier mensaje y/o cuenta de usuario que incumpla las normas o pueda ser considerado inapropiado.

7. Responsabilidad derivada de los contenidos del foro

El I.N.T.I. manifiesta expresamente no hacerse responsable de las opiniones y comentarios vertidos por los usuarios del sitio siendo el autor de los mismos responsable en todo caso de las posibles reclamaciones legales que de tales opiniones se pudieran derivar.

8. Participación en los foros

Los usuarios intervienen en el foro libremente, al participar aceptan estas normas.