

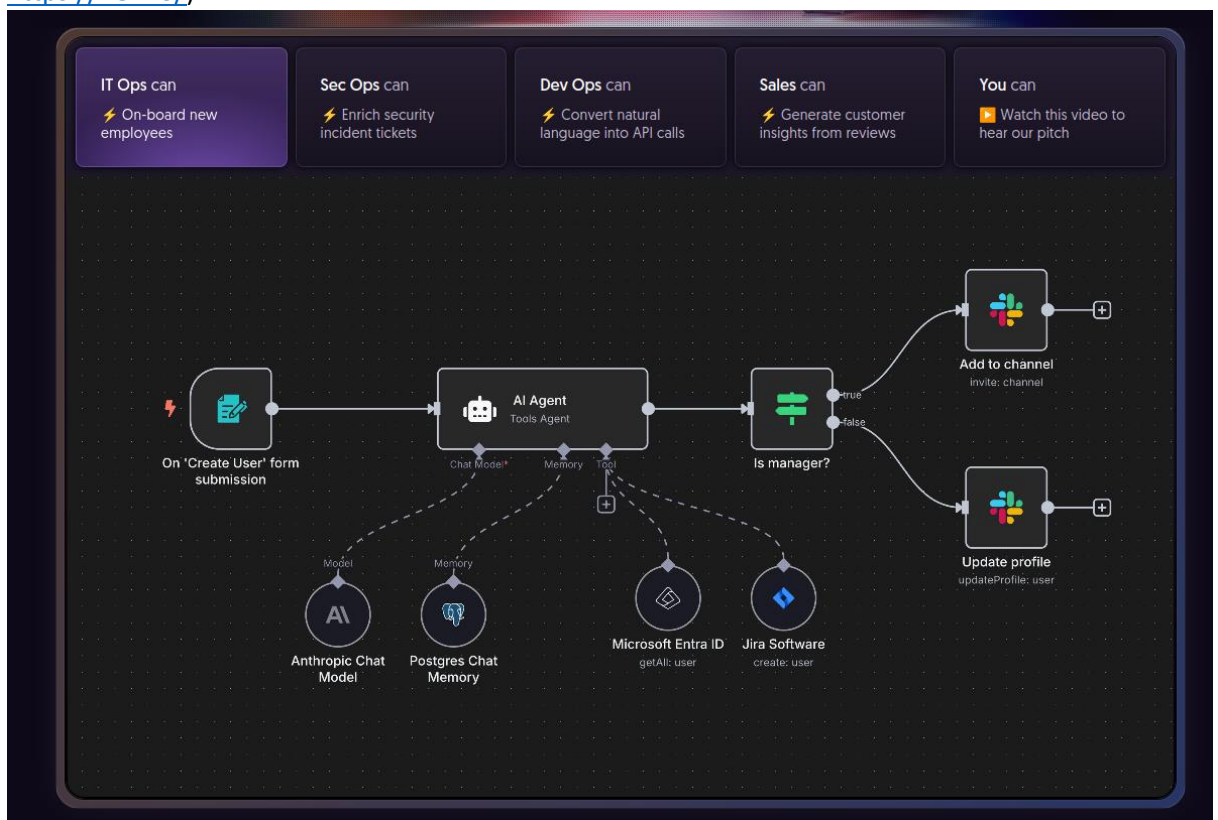
## Revision Site web

### 1. Modification Globale

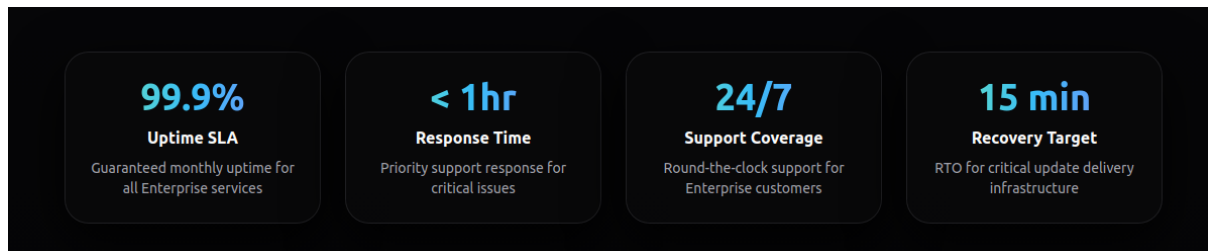
- Adapter le template au Bleu (**#0071dc**) et Jaune (**#fcb239**) de Novalitix ( <https://brand.novalitix.com/> )
- Icône Novalitix dans l'entête de l'onglet
- Footer à prendre en compte.
- Ajouter le logo Novalitix en en tête
- Le lien vers le blog renvoie vers : <https://blog.novalitix.com/>
- Logo Novalitix dans le footer et mettre aussi les autres pages et les liens à jour

### 2. Page d'accueil


- Changer le titre en : ***Des agents IA conçus pour des environnements réels***
- Changer le sous titre : ***Novalitix conçoit des systèmes d'agents IA pour automatiser des tâches, assister les équipes et orchestrer des processus***
- Mettre des images n8n -> CrewAI -> Make -> Google ADK -> Zapier -> etc... comme sur ( <https://n8n.io/> )



- Mettre deux CTA
  - **Décrivez-nous votre besoin ( vers la page contact)**
  - **Réserver un appel gratuit ( <https://calix.novalitix.com/novalitix/15min> )**
- La section des chiffres comme celle de ( <https://stalliontech.io/enterprise> )



- La section technologie est celle de ( <https://novalitix-website.vercel.app/fr> ) avec les carrousels et les titres.



- Supprimer la section **“Pourquoi Agent & multi-agents ?”** et la partie **“Ce que nous Livrons”**
- Changer **“Des solutions agentiques, du cadrage au déploiement** en **“Du cadrage au Déploiement”**
- Supprimer la section **Pourquoi nous choisir**

# Pourquoi choisir Novalitix

Notre approche d'ingénierie vs les solutions généralistes ou les promesses marketing

Critères	Novalitix	Agences web	Solutions SaaS
Agents IA personnalisés	✓	—	△
Systèmes multi-agents	✓	—	—
Architecture documentée	✓	△	—
Intégration SI/ERP/CRM	✓	✓	△
Contrôle total des données	✓	✓	—
Promesses vérifiables	✓	✓	—


- Changer **Novalitix vous accompagne avec rigueur** en **Ce que nous vous livrons**
- Les **CTA** pointent soit vers la page contact soit vers

### 3. Page Contact

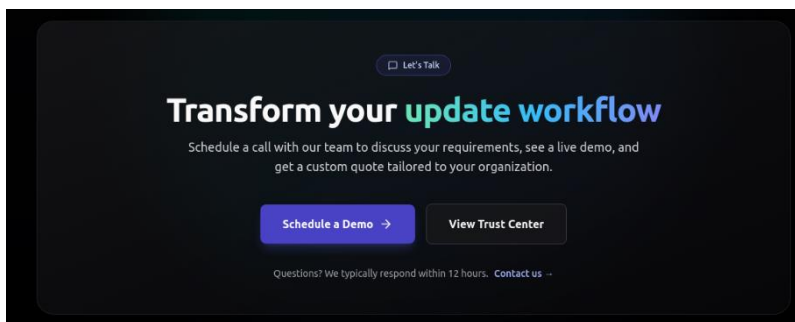
- Pour information de contact, mettre uniquement l'email : [contact@novalitix.com](mailto:contact@novalitix.com)
- Supprimer le tel et la location
- Pour la partie besoin d'aide ? on vas renvoyer vers la Page FAQ (à faire)
- Pour le formulaire, il faut dire qu'on réponds en 24h maximum
- Le champ entreprise doit être optionnelle
- chagner le **"Processus à automatiser \*"** en **Décrivez votre besoin**
- il faut aussi ajouter un bouton pour le lien vers le call direct ( <https://calix.novalitix.com/novalitix/15min> )

### 4. Page À Propos

- Dans la section **Notre expertise** par changer la liste tes technos par celle ci qui coulisse ( <https://novalitix-website.vercel.app/fr> )

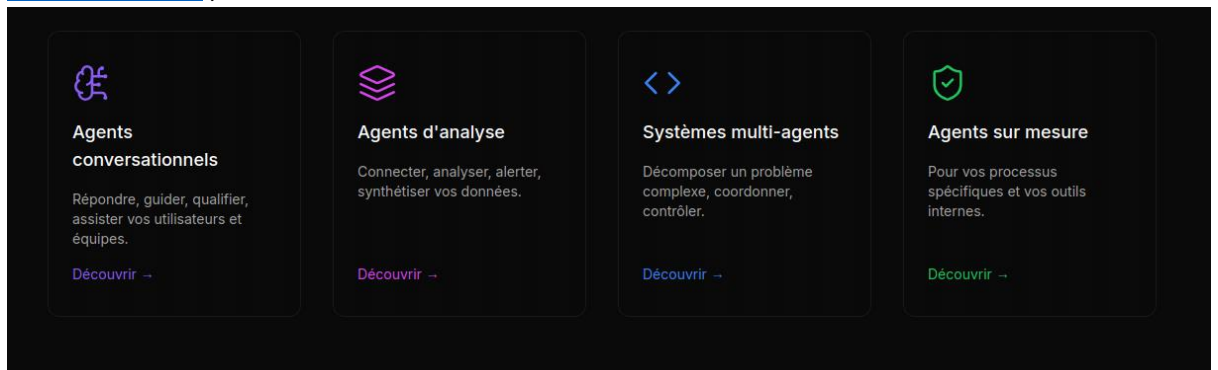


- La section **Notre mission** doit être comme ceci : ( page : <https://stalliontech.io/enterprise> )



mais sans les boutons et les CTA.

- pour les valeurs listez les 4 valeurs sous cette forme ( <https://theophanej17.github.io/site-novalitix/#home> )



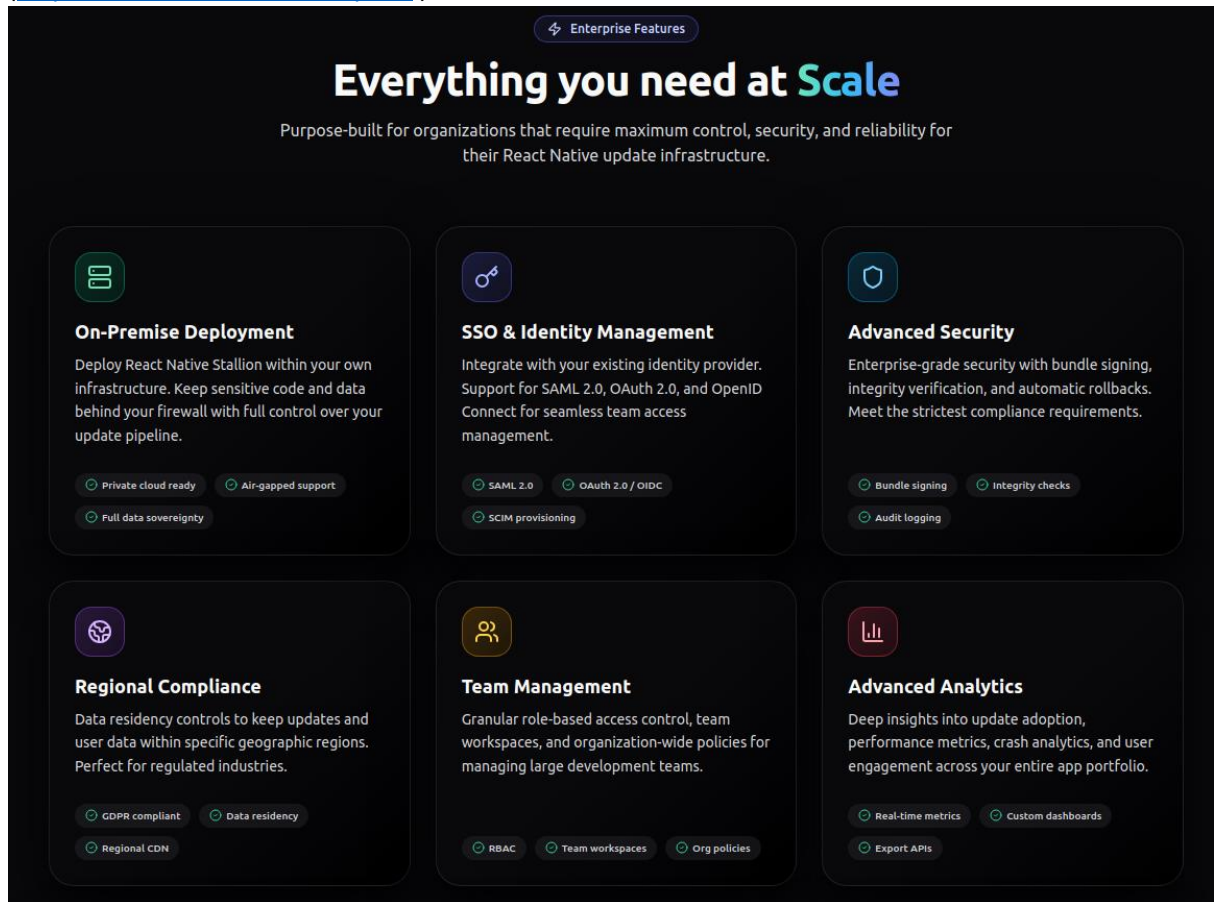
- Pour les CTA toujours mettre 2
  - Décrivez-nous votre besoin (vers la page contact)
  - Réserver un appel gratuit ( <https://calix.novalitix.com/novalitix/15min> )

## 5. Ressources

- la page blog pointe vers <https://blog.novalitix.com/>
- Changer Guide en page event [event.novalitix.com](https://event.novalitix.com)

## 6. Page méthodologie

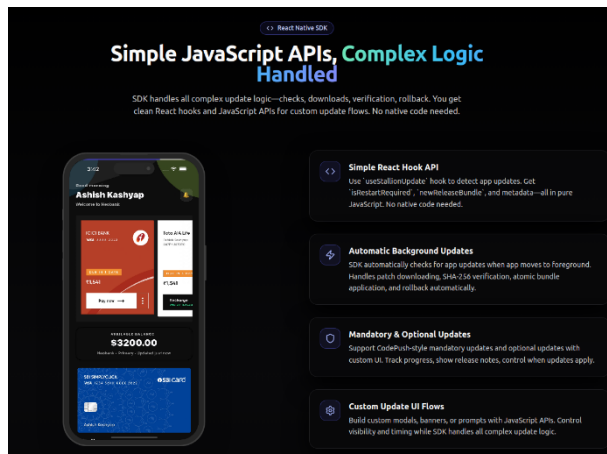
- les 6 étapes de 1 à 6 doivent se présenter comme sur cette page (<https://stalliontech.io/enterprise> )



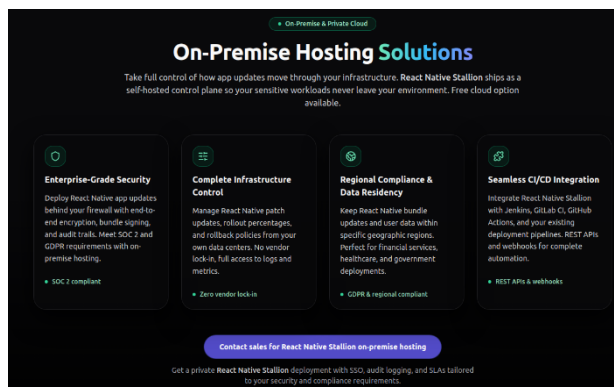
- Supprimer la section **Ce qu'on ne vend pas**
- Faire pointer le CTA Parler à un expert vers (<https://calix.novalitix.com/novalitix/15min> ), mettre aussi le CTA vers la page contact

## 7. Page Integration


- les 4 éléments de l'intégrations doivent être sur cette forme. On trouvera une image pour chaque bloc (Web apps / Admin tools, APIs internes )



on peut aussi faire comme ceci :

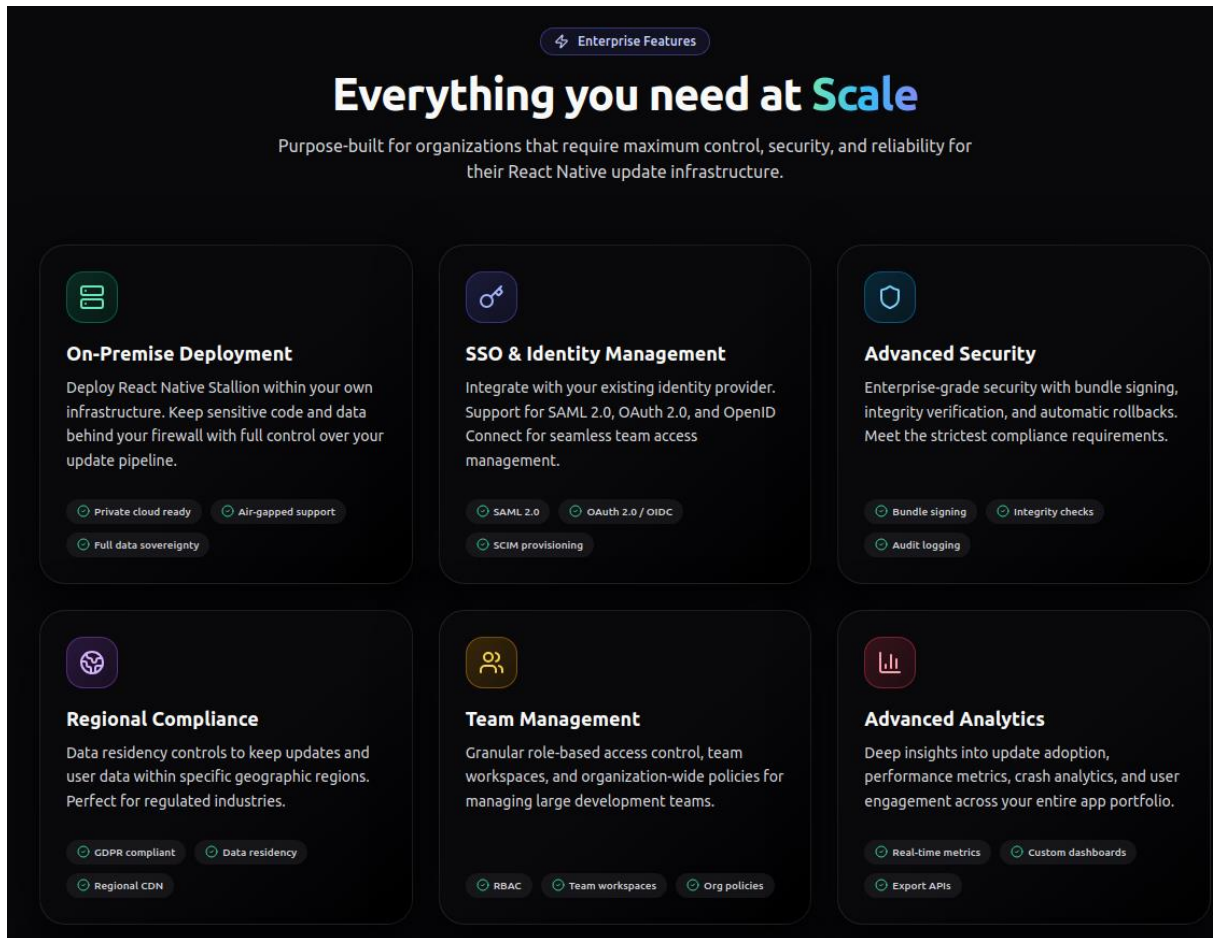


- Pour la section **Notre stack d'intégration** il faut aussi quelque chose comme l'image précédente ou alors comme ceci avec les images des technologies



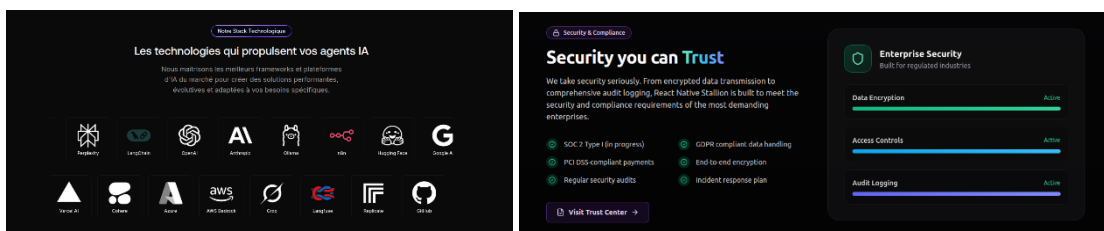
## 8. page expertise

- On transforme les points d'expertise en 6 pour utiliser ce template ( <https://stalliontech.io/enterprise> ) On peut ajouter aussi l'expertise Nocode et l'observabilité.



- pour le coin de la tech,

mettre une des deux ci dessous avec les données des icones et des logos et technologies soit mettre sur le suivant



- sur la partie **Notre approche technique** , il faut ce template ( <https://stalliontech.io/enterprise>)



- Pour les CTA toujours mettre 2
  - Décrivez-nous votre besoin (vers la page contact)
  - Réserver un appel gratuit ( <https://calix.novalitix.com/novalitix/15min> )

## 10. Page Solutions

On peut se passer de celà pour le moment. Je vais trouver des exemples pour remplir celà et provide la liste d'agent et de système d'agents disponible et ready to use.