

Emalatxanalar üzrə aylıq sifarişlər - 2022

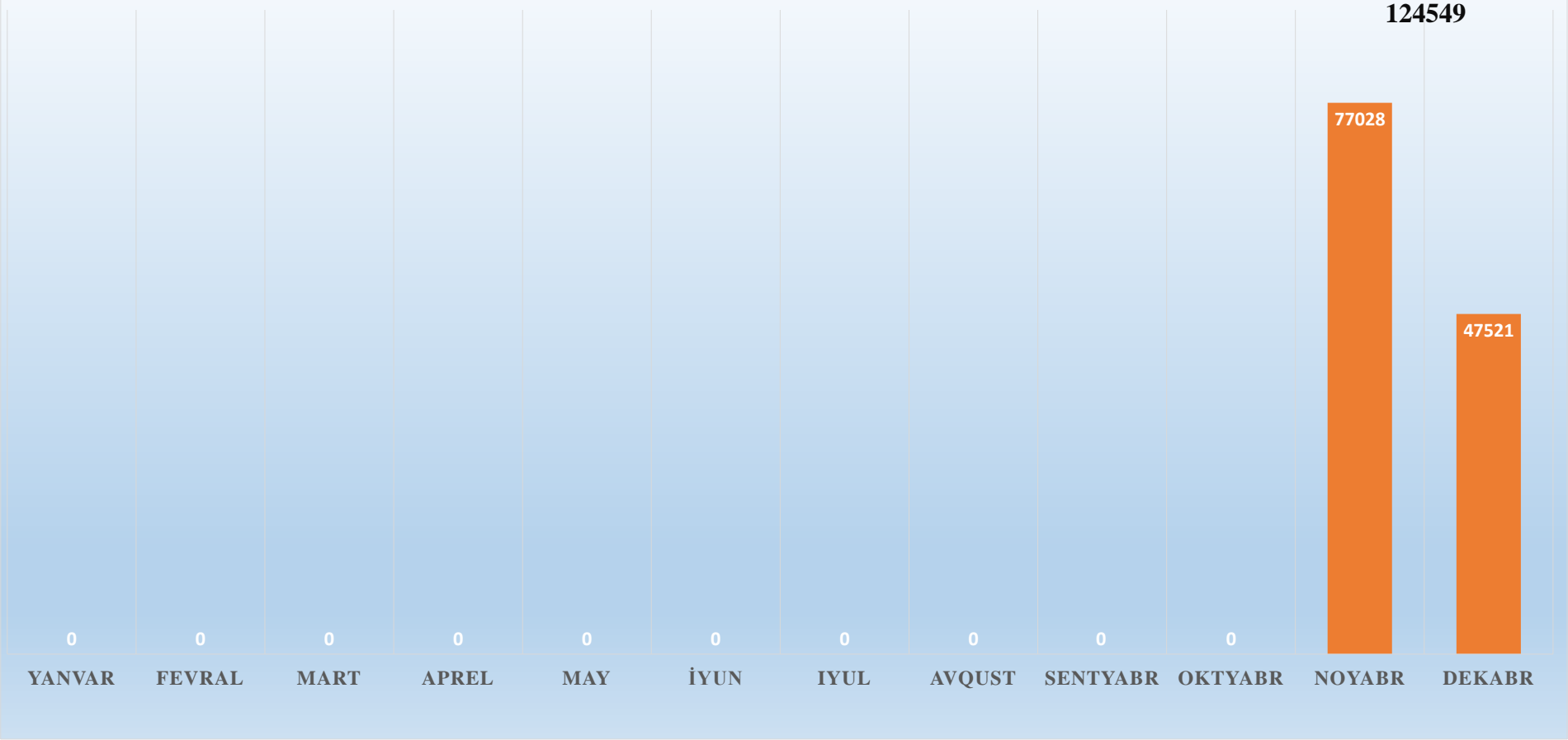
№	Obyektin adı	Yanvar	Fevral	Mart	Aprel	May	İyun	İyul	Avqust	Sentyabr	Oktyabr	Noyabr	Dekabr	İllik
1	Balaxanı Emalatxanası	0	0	0	0	0	0	0	0	0	0	6481	22111	28592
2	Novxanı Emalatxanası	0	0	0	0	0	0	0	0	0	0	30472	0	30472
3	Ramana Emalatxanası	0	0	0	0	0	0	0	0	0	0	11880	20631	32511
4	Pirşağı Emalatxanası	0	0	0	0	0	0	0	0	0	0	28195	1733	29928
5	Əmircan Emlatxanası	0	0	0	0	0	0	0	0	0	0	0	3046	3046

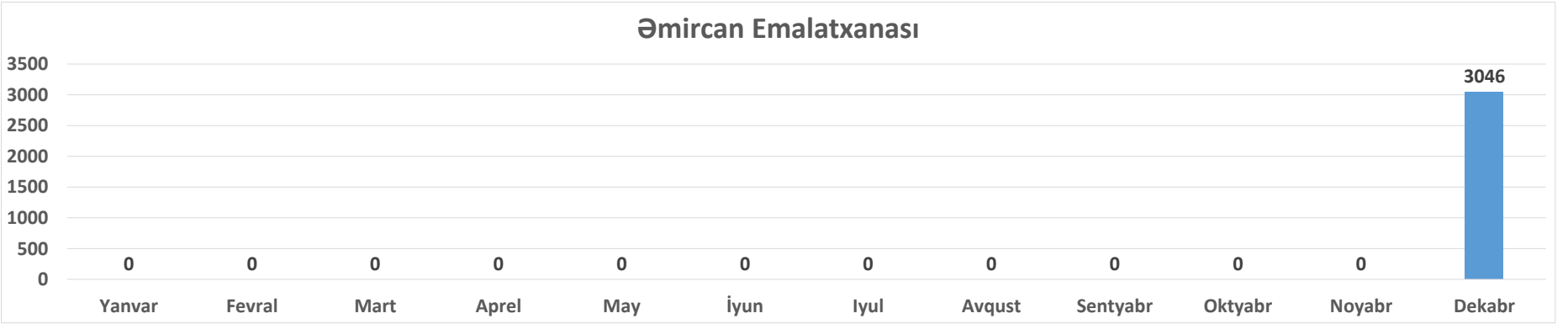
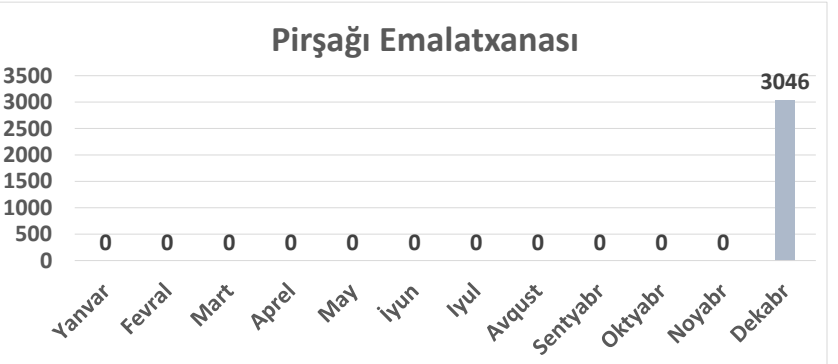
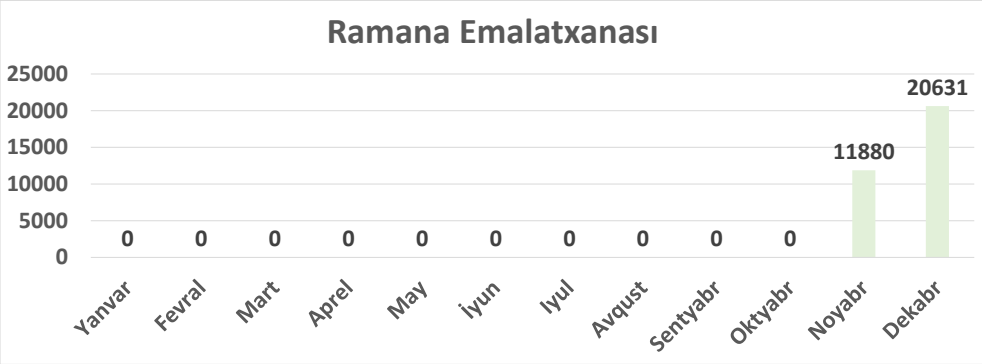
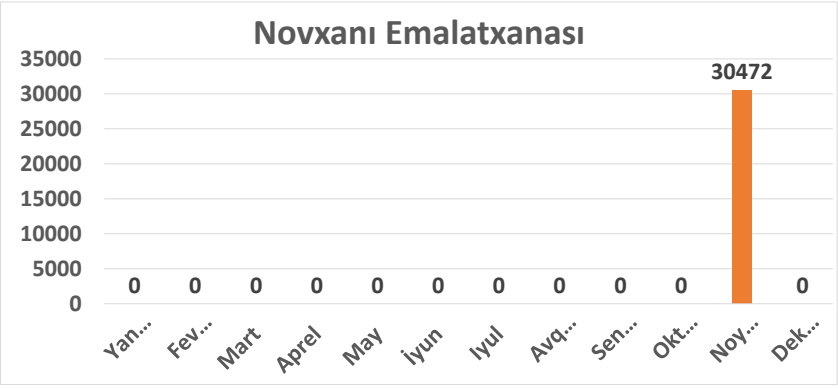
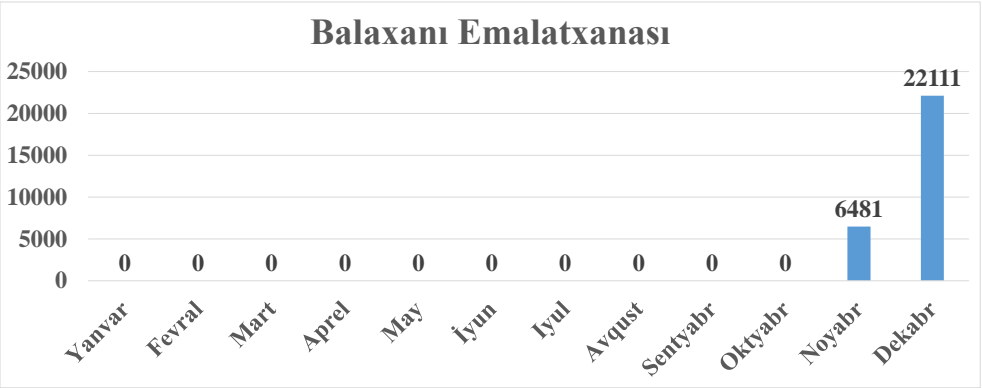
Toplam:	0	0	0	0	0	0	0	0	0	0	0	77028	47521	124549
---------	---	---	---	---	---	---	---	---	---	---	---	-------	-------	--------

Dekabr ayında aşağıdakı emalatxanalarda ümumi məbləğin artma səbəbi

- | | | |
|---|-----------------------|--|
| 1 | Ramana Emalatxanası | Texniki xidmət malları |
| 2 | Balaxanı Emalatxanası | Texniki xidmət, usta malları və avadanlıqlar |

EMALATXANALAR ÜZRƏ AYLIQ SİFARİŞLƏR





EMALATXANALAR ÜZRƏ TOPLAM SİFARİŞLƏR

