

**PASSO 3**  
**ACESSO AO SISTEMA,  
NOVA OBRA E  
ENVIANDO CONVITE  
PARA OUTRA PARTE**

**R**

**D**

**O**

**app**

**FEVEREIRO  
2021**

# PASSO A PASSO CONTRATANTE & CONTRATADA



1

**CADASTRO NA LOJA  
RDO App.**



2

**ESCOLHA DO PLANO  
DE ASSINATURA.**



3

**ACESSO AO SISTEMA PARA CRIAR NOVA OBRA  
(ESCOLHA ENTRE CONTRATANTE OU  
CONTRATADA). ENVIAR CONVITE PARA OUTRA  
PARTE (CONTRATADA OU CONTRANTE).**



4

**CONTRATADA INSERE AS ETAPAS E OS  
CARDS COM STATUS PLANEJADA  
(CINZA). CONTRATANTE E  
CONTRATADA INSEREM OS SEUS  
COLABORADORES E MÁQUINAS NA  
OBRA.**



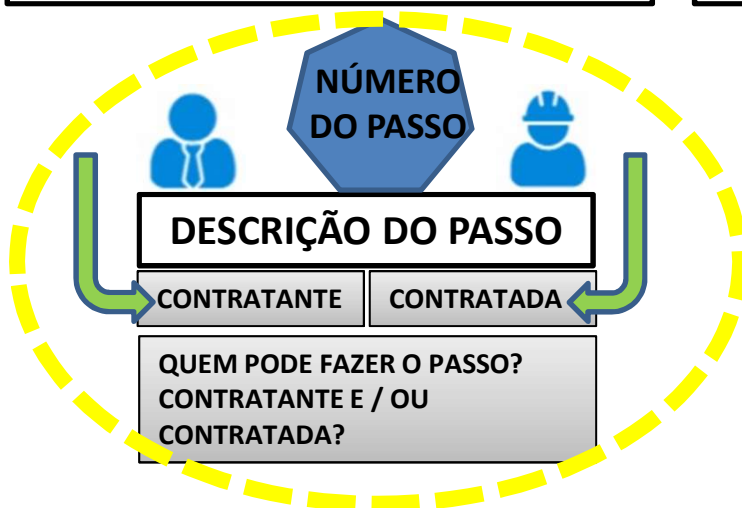
5

**CONTRATADA MUDA OS CARDS DE  
TAREFAS PARA EM EXECUÇÃO (AZUL)  
QUE RECEBEM COMENTÁRIOS,  
COLABORADORES E MÁQUINAS.  
CONTRATADA GERA E ASSINA O PDF  
DIARIAMENTE.**



6

**ENGENHEIRO CONTRATANTE  
ACESSA SISTEMA PARA  
COMENTAR E ASSINAR RDO  
PDF FECHANDO O CICLO  
DIÁRIO.**



[WWW.RDOAPP.COM.BR](http://WWW.RDOAPP.COM.BR)

[WWW.LIVRODEORDEM.COM.BR](http://WWW.LIVRODEORDEM.COM.BR)



@RDOAPP

YouTube

@RDOAPP SOFTWARES



**ACESSO AO SISTEMA PARA CRIAR NOVA OBRA (ESCOLHA ENTRE CONTRATANTE OU CONTRATADA). ENVIAR CONVITE PARA OUTRA PARTE (CONTRATADA OU CONTRATANTE).**

**WWW.RDOAPP.COM.BR**



**WWW.LIVRODEORDEM.COM.BR**



**@RDOAPP**



**@RDOAPP SOFTWARES**

HOME

FUNCIONALIDADES

PREÇOS

SUPORTE



WHATSAPP

CONTA

SISTEMA

SAIR

1

# O VERDADEIRO DIÁRIO DE OBRAS

100% DIGITAL

USUÁRIO LOGADO NA LOJA:  
CLIQUE NO BOTÃO SISTEMA



RECEBA NOSSA  
Newsletter



E-mail

ENVIAR



[www.rdoapp.com.br](http://www.rdoapp.com.br)

YouTube





1

# O VERDADEIRO DIÁRIO DE OBRAS

100% DIGITAL

USUÁRIO SEM LOGAR NA LOJA.  
CLIQUE NO BOTÃO SISTEMA



RECEBA NOSSA  
Newsletter



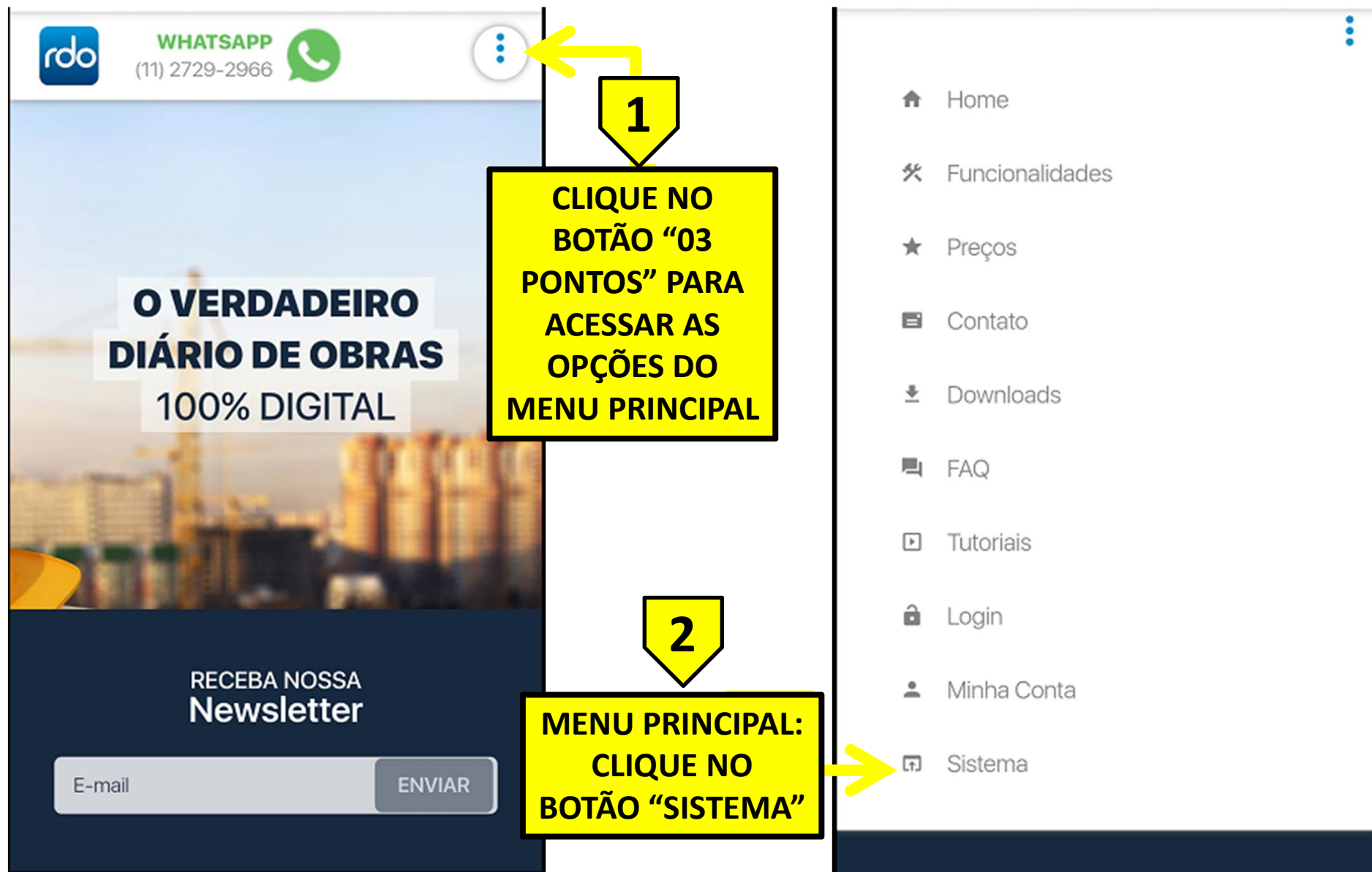
E-mail

ENVIAR



[www.rdoapp.com.br](http://www.rdoapp.com.br)

YouTube



[www.rdoapp.com.br](http://www.rdoapp.com.br)





000.000.000-00



SENHA

[Esqueci a senha](#)

ACESSAR

[www.rdoapp.com.br](http://www.rdoapp.com.br)



1

AO CLICAR NO BOTÃO  
SISTEMA ESSA TELA  
APARECE PARA  
RECEBER O CPF E A  
SENHA CADASTRADOS  
NA LOJA

2

APÓS PREENCHER CPF E  
SENHA CLIQUE EM  
“ACESSAR”.

The screenshot shows the RDO App interface. At the top, there is a dark blue header with the 'rdo' logo on the left, a menu icon, and on the right, a bar chart icon, a '+' button, a user profile icon, and the name 'Angelo Andrade'. The main content area has a dark blue background with the text 'Selecione uma das obras abaixo:' and a smaller line 'Você deve cadastrar uma obra para começar a usar o sistema.' Below this, two yellow callout boxes with black borders provide instructions. Box 1 points to the main content area. Box 2 points to the '+' button in the header. At the bottom of the app screen, there is a footer with the text 'RDO App © 2019. Todos os direitos reservados.'

**Selecione uma das obras abaixo:**

Você deve cadastrar uma obra para começar a usar o sistema.

**1**

**ESSA É A TELA “HOME DE OBRAS”. AQUI É O LUGAR ONDE APARECE O(S) CARD(S) DE OBRA(S). AINDA SEM OBRA POIS NÃO CADASTRAMOS NENHUMA OBRA NO SISTEMA.**

**2**

**CLIQUE NO BOTÃO “+” (MAIS) PARA CRIAR UMA NOVA OBRA**

RDO App © 2019. Todos os direitos reservados.



[www.rdoapp.com.br](http://www.rdoapp.com.br)





1

[www.rdoapp.com.br](http://www.rdoapp.com.br)

**DADOS DA OBRA: CAMPOS COM “\*”  
(ASTERISCOS) SÃO OBRIGATÓRIOS**

Obra

Nome da Obra\*

Contratante  
Selecione...

Contratada  
Selecione...

Data inicial\*

Data previsão final\*

Logradouro\*

Número\*

Complemento

CEP\*

UF\*

Município\*

Bairro

Qtd. hrs/tarefa/semana

Qtd. hrs/tarefa/sábados

Qtd. hrs/tarefa/domingos

ART

Área total da obra (m²):

Área total construída (m²):

Data de conclusão

COLABORADORES

ADICIONAR COLABORADOR

EQUIPAMENTOS

ADICIONAR EQUIPAMENTOS

VOLTAR

SALVAR

2

**COLABORADORES: INSERIR COLABORADORES  
SOMENTE APÓS ABRIR A OBRA.**

3

**EQUIPAMENTOS: USUÁRIO JÁ PODE INSERIR  
EQUIPAMENTOS ANTES DE ABRIR A OBRA.**

4

**ATENÇÃO: CLIQUE  
NO BOTÃO  
“SALVAR”.**



1

**ATENÇÃO AOS CAMPOS PARA ESCOLHER  
“CONTRATANTE” OU “CONTRATADA”**

Obra

Nome da obra\*

Contratante  
Selecione...

Contratada  
Selecione...

Data inicial\*

Data previsão final\*

Logradouro\*

Número\*

Complemento

CEP\*

UF\*

Município\*

Bairro

Qtd. hrs/tarefa/semana

Qtd. hrs/tarefa/sábados

Qtd. hrs/tarefa/domingos

ART

Área total da obra (m²):

Área total construída (m²):

Data de conclusão

Logo da Contratada  
Formatos: .jpeg, .jpg, .bmp e .png - Tamanho máximo: 2MB

☒ Contratante ☐ Contratada

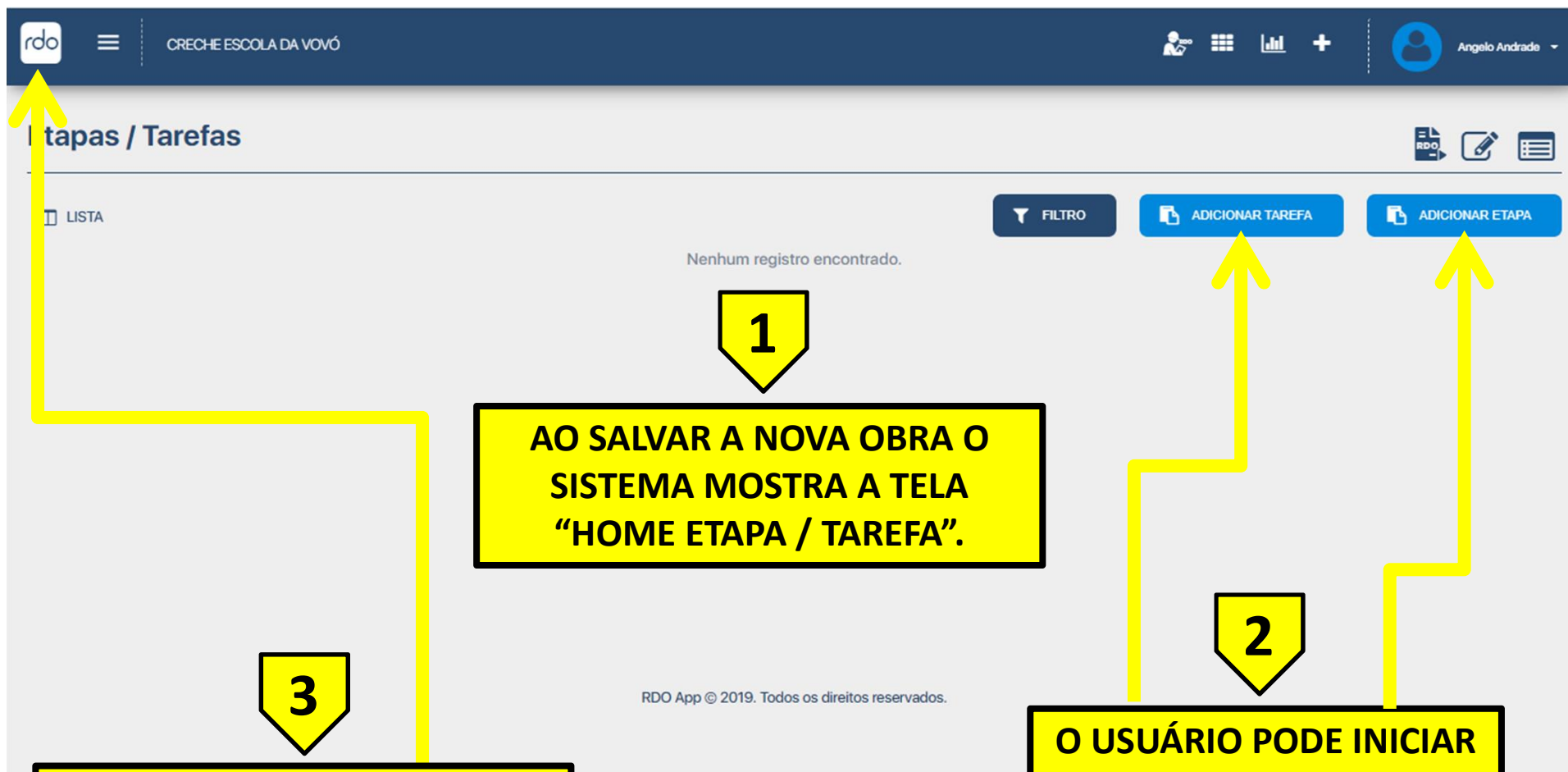
2

**CAMPOS SEM “\*” (ASTERISCOS)  
NÃO SÃO OBRIGATÓRIOS**



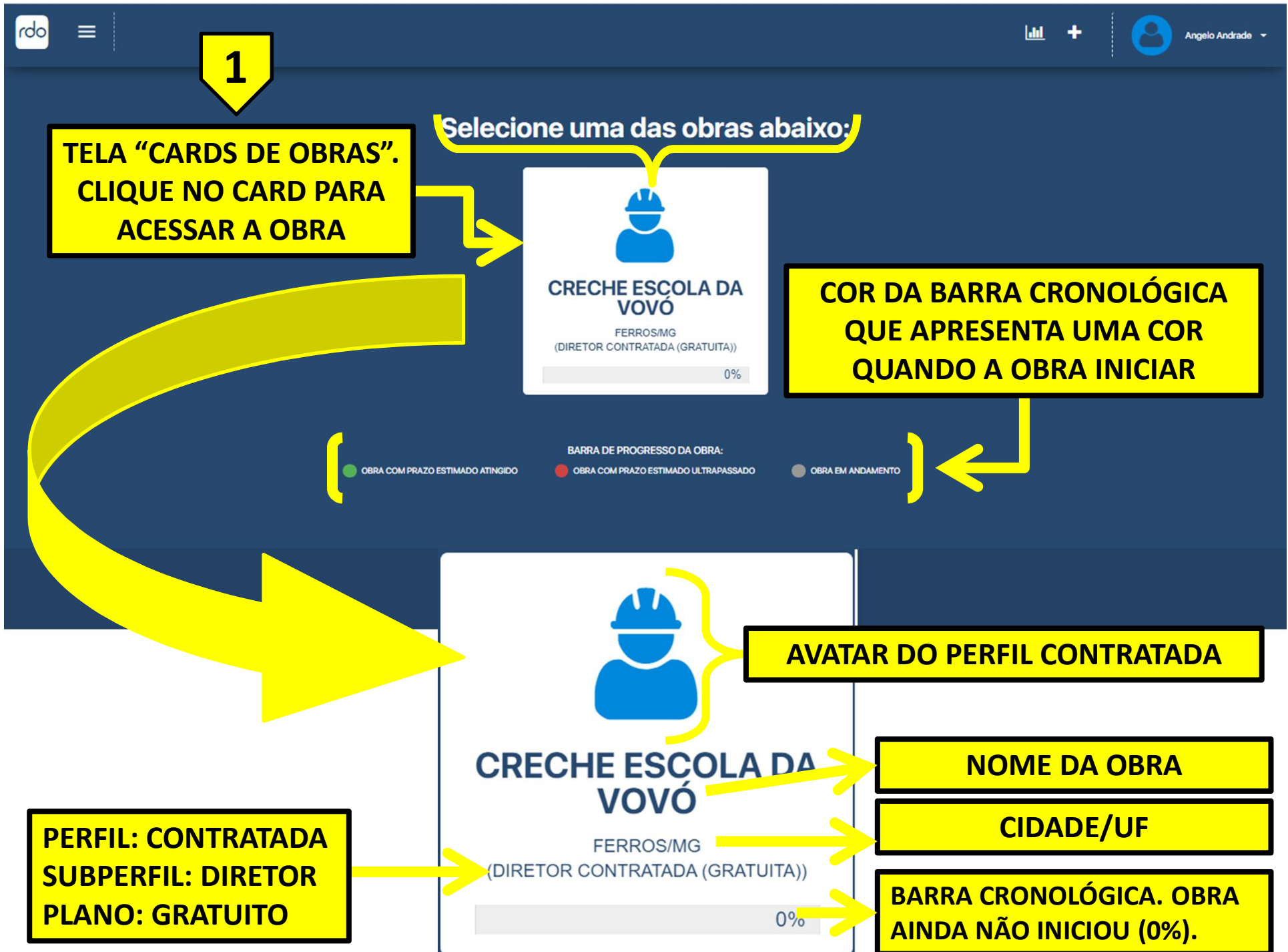
[www.rdoapp.com.br](http://www.rdoapp.com.br)













[www.rdoapp.com.br](http://www.rdoapp.com.br)








  CRECHE ESCOLA DA VOVÓ      Angelo Andrade

## Etapas / Tarefas

 LISTA

Nenhum registro encontrado.

 FILTRO  ADICIONAR TAREFA  ADICIONAR ETAPA

**1**

**PARA ENVIAR CONVITE PARA OUTRA PARTE CLIQUE NO BOTÃO DE “TRÊS BARRAS” E ACESSE O MENU PRINCIPAL (OPÇÃO OBRAS).**

RDO App © 2019. Todos os direitos reservados.



[www.rdoapp.com.br](http://www.rdoapp.com.br)












The screenshot shows the RDO app interface. The top bar includes the RDO logo, a close button, the text 'CRECHE ESCOLA DA VOVÓ', and user information 'Angelo Andrade'. The left sidebar lists menu items: Equipamentos, Colaboradores, Efetivo diário, Card de Tarefas, RDOs, Obras, Empresas, and Etapas. The 'Obras' item is highlighted with a yellow arrow. A yellow box with the number '1' points to the 'Obras' item. A yellow text box contains the instruction: 'PARA ENVIAR CONVITE PARA OUTRA PARTE CLIQUE NO BOTÃO DE “TRÊS BARRAS” E ACESSE O MENU PRINCIPAL (OPÇÃO OBRAS)'. The main area shows 'Nenhum registro encontrado.' and buttons for 'FILTRO', 'ADICIONAR TAREFA', and 'ADICIONAR ETAPA'.

PARA ENVIAR CONVITE PARA OUTRA PARTE CLIQUE NO BOTÃO DE “TRÊS BARRAS” E ACESSE O MENU PRINCIPAL (OPÇÃO OBRAS).



[www.rdoapp.com.br](http://www.rdoapp.com.br)



**rdo**  CRECHE ESCOLA DA VOVÓ       Angelo Andrade

## Obras

Nome  
┘

Contratante  
Selecione...

Data Inicial  
dd/mm/aaaa

Data Final  
dd/mm/aaaa

UF  
Selecione...





Município  
Selecione...

Status  
Selecione...

**AS OBRAS CADASTRADAS PARA ESSE USUÁRIO SÃO LISTADAS AQUI COM SUAS PRINCIPAIS INFORMAÇÕES.**

**1**

**2**

NOME	CONTRATANTE	CONTRATADA	DATA INÍCIO	DATA CONCLUSÃO	LOCAL	DIAS DECORRIDOS	AÇÕES
CRECHE ESCOLA DA VOVÓ	-	Construtora SAVITRI	22/02/2021	-	FERROS/MG	-6	   

RDO App © 2019. Todos os direitos reservados.

**PARA ENVIAR CONVITE PARA OUTRA PARTE CLIQUE NO BOTÃO “AVIÃO DE PAPEL”.**



[www.rdoapp.com.br](http://www.rdoapp.com.br)



Interface do sistema RDO (RDO APP) mostrando a tela de "Obras" e a janela de "CONVIDAR EMPRESA".

**1** DIGITE O EMAIL DA OUTRA PARTE, NESTE CASO CONTRATANTE.

**2** CLIQUE NO BOTÃO "ENVIAR CONVITE".

Detalhes da interface:



- Header: rdo, CRECHE ESCOLA DA VOVÓ, usuário: Angelo Andrade.
- Formulário "CONVIDAR EMPRESA":
  - Nome: [ ]
  - E-mail: [ ]
  - Botões: X CANCELAR, ✓ ENVIAR CONVITE
- Formulário "Obras":
  - Nome: [ ]
  - Data Inicial: dd/mm/aaaa
  - Status: Seleccione...
  - Botões: PESQUISAR, + NOVO
- Tabela de Obras:




NOME	CONTRATANTE	CONTRATADA	DATA INÍCIO	DATA CONCLUSÃO	LOCAL	DIAS DECORRIDOS	AÇÕES
CRECHE ESCOLA DA VOVÓ	-	Construtora SAVITRI	22/02/2021	-	FERROS/MG	-6	[Ícone de seta] [Ícone de documento] [Ícone de lápis] [Ícone de lixeira]



[www.rdoapp.com.br](http://www.rdoapp.com.br)



CRECHE ESCOLA DA VOVÓ



✓ Convite enviado com sucesso.

## Obras

Nome

Contratante

Selecione...

Data Inicial

dd/mm/aaaa

Data Final

dd/mm/aaaa

UF

Selecione...

Município


Selecione...


Status





Selecione...

1

**MENSAGEM DO SISTEMA: "CONVITE ENVIADO COM SUCESSO".**

 PESQUISAR

 NOVO

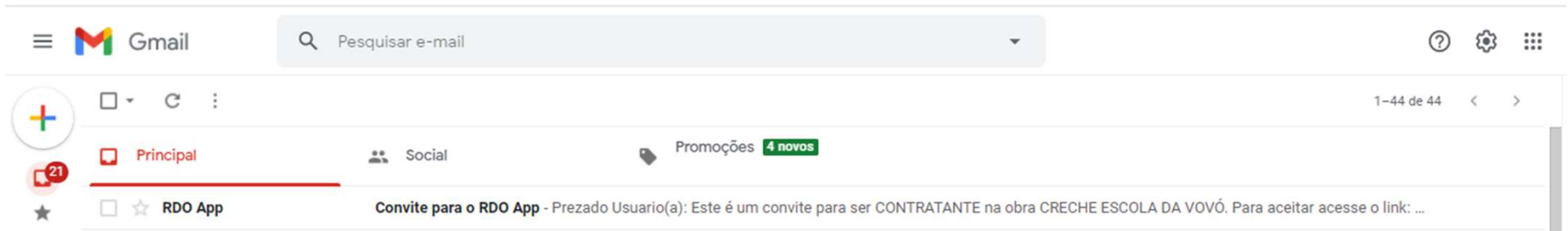
NOME	CONTRATANTE	CONTRATADA	DATA INÍCIO	DATA CONCLUSÃO	LOCAL	DIAS DECORRIDOS	AÇÕES
CRECHE ESCOLA DA VOVÓ	-	Construtora SAVITRI	22/02/2021	-	FERROS/MG	-5	   

1



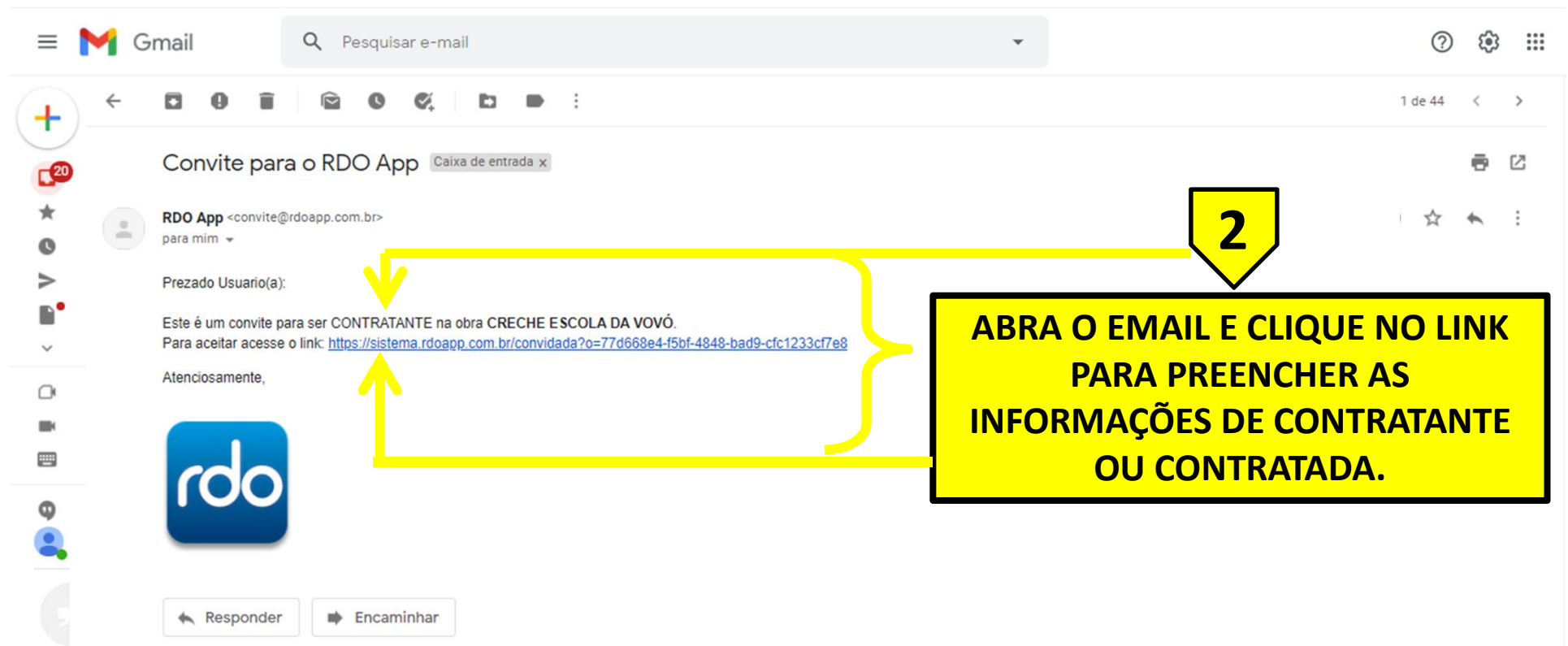
[www.rdoapp.com.br](http://www.rdoapp.com.br)





1

**EMAIL ENVIANDO PELO SISTEMA. CERTIFIQUE QUE NÃO ESTÁ NA CAIXA DE SPAM**



2

**ABRA O EMAIL E CLIQUE NO LINK  
PARA PREENCHER AS  
INFORMAÇÕES DE CONTRATANTE  
OU CONTRATADA.**



[www.rdoapp.com.br](http://www.rdoapp.com.br)





1

AO CLICAR NO LINK O SISTEMA VAI  
ABRIR UMA NOVA ABA NO SEU  
BROWSER DE INTERNET



2

PREENCHA OS DADOS DA EMPRESA  
SOLICITADOS

Dados da Empresa

99.999.999/9999-99

Razão Social

Nome Fantasia

Dados do Usuário

000.000.000-00

Nome do Usuário

E-mail do Usuário

( ) -

Selecione uma UF

Senha

Confirmação da Senha

✕ CANCELAR

✓ ACESSAR

3

PREENCHA OS DADOS DO USUÁRIO  
SOLICITADOS

4

APÓS PREENCHER OS DADOS  
CLIQUE EM "ACESSAR"



[www.rdoapp.com.br](http://www.rdoapp.com.br)




**TELA "CARDS DE OBRAS".  
CLIQUE NO CARD PARA  
ACESSAR A OBRA.**

Selecione uma das obras abaixo:





**CRECHE ESCOLA DA VOVÓ**  
FERROS/MG  
(DIRETOR CONTRATANTE (GRATUITA))  
0%

**COR DA BARRA CRONOLÓGICA  
QUE APRESENTA UMA COR  
QUANDO A OBRA INICIAR.**

 OBRA COM PRAZO ESTIMADO ATINGIDO

BARRA DE PROGRESSO DA OBRA:

 OBRA COM PRAZO ESTIMADO ULTRAPASSADO

 OBRA EM ANDAMENTO

**AVATAR DO PERFIL CONTRATANTE**

**PERFIL: CONTRATANTE  
SUBPERFIL: DIRETOR  
PLANO: GRATUITO**

**CRECHE ESCOLA DA VOVÓ**  
FERROS/MG  
(DIRETOR CONTRATANTE (GRATUITA))  
0%

**NOME DA OBRA**

**CIDADE/UF**

**BARRA CRONOLÓGICA. OBRA  
AINDA NÃO INICIOU (0%).**



## CRECHE ESCOLA DA VOVÓ

FERROS/MG  
(DIRETOR CONTRATADA (GRATUITA))

0%



## CRECHE ESCOLA DA VOVÓ

FERROS/MG  
(DIRETOR CONTRATANTE (GRATUITA))

0%

**PERFIL: CONTRATADA  
(CAPACETE)**

**SUBPERFIL: DIRETOR  
PLANO: GRATUITO**

**PERFIL: CONTRATANTE  
(GRAVATA)**

**SUBPERFIL: DIRETOR  
PLANO: GRATUITO**



[www.rdoapp.com.br](http://www.rdoapp.com.br)



# PRÓXIMO PASSO



**CONTRATADA INSERE AS ETAPAS E OS CARDS DE TAREFAS COM STATUS PLANEJADA (CINZA). CONTRATANTE E CONTRATADA INSEREM OS SEUS COLABORADORES E MÁQUINAS NA OBRA.**



[WWW.RDOAPP.COM.BR](http://WWW.RDOAPP.COM.BR)

[WWW.LIVRODEORDEM.COM.BR](http://WWW.LIVRODEORDEM.COM.BR)



@RDOAPP



@RDOAPP SOFTWARES



**@RDOAPP**



**@RDOAPP SOFTWARES**

**WWW.RDOAPP.COM.BR**

**WWW.LIVRODEORDEM.COM.BR**