

## CREDIT SCORE



## SCORE Base

Prazo de Pgto Efetivo

# Clientes

35 Mil

Relevância

-0,29

Valor Total

Ranking MktShare

0,50

Atraso &gt; 15d

Pz de Pgto Médio Dado

1,23

% Atraso &gt;15d

1,19%

UF

0,00

Score Final



## SCORE Comparativo

Prazo de Pgto Efetivo

# Clientes

34 Mil

Relevância

-0,32

Valor Total

Ranking MktShare

0,50

Atraso &gt;15d

Pz de Pgto Médio Dado

1,19

% Atraso &gt;15d

0,98%

UF

0,00


Score Comparativo



## Filtro Score

37,50

126,25

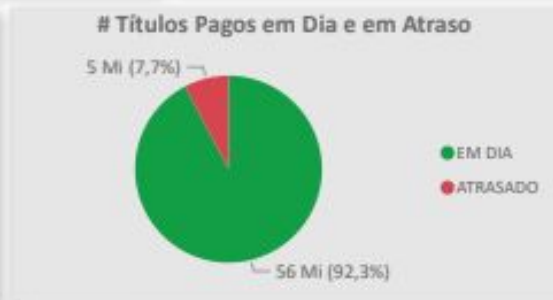
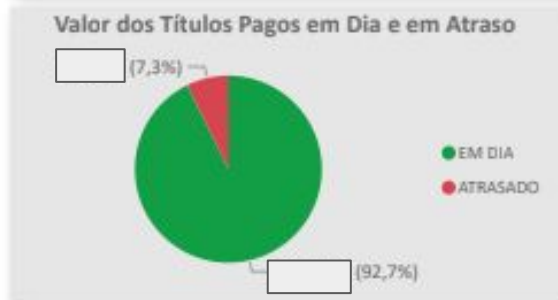


## # Clientes (Matriz Média Pedidos x Ticket Médio)

| RankingTM | NP01 | NP02 | NP03 | NP04 | NP05 |
|-----------|------|------|------|------|------|
| TM05      | 2034 | 1180 | 1072 | 1365 | 1978 |
| TM04      | 1792 | 1319 | 1412 | 1671 | 1583 |
| TM03      | 1936 | 1460 | 1528 | 1610 | 942  |
| TM02      | 2410 | 1576 | 1444 | 1144 | 432  |
| TM01      | 3158 | 999  | 652  | 320  | 88   |

## % Atraso &gt;15d (Matrix Média Pedidos x Ticket Médio)

| RankingTM | NP01  | NP02  | NP03  | NP04  | NP05  |
|-----------|-------|-------|-------|-------|-------|
| TM05      | 7,05% | 4,83% | 2,45% | 1,44% | 0,90% |
| TM04      | 4,68% | 3,21% | 1,91% | 0,89% | 0,69% |
| TM03      | 2,67% | 2,68% | 1,48% | 0,60% | 1,01% |
| TM02      | 2,16% | 1,74% | 1,18% | 0,58% | 0,62% |
| TM01      | 1,51% | 1,33% | 1,08% | 0,93% | 3,06% |



### # Títulos

### Valor dos Títulos R\$

01/01/2018

01/06/2023

Segm\_Cliente

(Em branco)

01 - Grandes Clientes

02 - Medios Clientes

03 - Pequenas Contas

04 - Independentes

05 - Hospitalar

### Estado

☐ (Em branco)

☐ Acre

☐ Alagoas

☐ Amapá

☐ Amazonas

☐ Bahia

☐ Ceará

☐ Distrito Federal

☐ Espírito Santo

☐ Goiás

☐ Maranhão

☐ Mato Grosso

☐ Mato Grosso do Sul

☐ Minas Gerais

☐ Pará

☐ Paraíba

☐ Paraná

☐ Pernambuco

☐ Piauí

☐ Rio de Janeiro

☐ Rio Grande do Norte

☐ Rio Grande do Sul

☐ Rondônia

☐ Roraima

☐ Santa Catarina

☐ São Paulo

☐ Sergipe

## Classificação do Número de Clientes por # Pedidos e Ticket Médio

| RankingTM_Ano<br>▼ | NP01 | NP02 | NP03 | NP04 | NP05 |
|--------------------|------|------|------|------|------|
| TM05               | 3128 | 2114 | 1922 | 2461 | 3389 |
| TM04               | 2267 | 1866 | 2114 | 2737 | 2512 |
| TM03               | 2409 | 1910 | 2173 | 2375 | 1728 |
| TM02               | 2955 | 1934 | 1978 | 1876 | 1086 |
| TM01               | 4038 | 1376 | 1143 | 1255 | 1567 |

\$ Títulos

# Títulos

\$ Títulos atraso

8,0%

# Títulos atraso

8,7%

\$ Títulos em dia

92,0%

# Títulos em dia

91,3%

Ticket Médio

# Clientes

54,31 Mil

2018

2019

2020

2021

2022

2023

Grupo de Risco

Segmentação de Clientes

- ☐ 01 - Grandes Clientes
- ☐ 02 - Medios Clientes
- ☐ 03 - Pequenas Contas
- ☐ 04 - Independentes
- ☐ 05 - Hospitalar

Ranking Mkt Share

- ☐ (Em branco)
- ☐ MS01
- ☐ MS02
- ☐ MS03
- ☐ MS04
- ☐ MS05

% Tit Atraso por NP

% do valor



0%

20%

% Tit Atraso por TM

% do valor



0%

20%

## Rank. Média de Pedidos por Ticket Médio (% de Valor do ranking - Atrasados até 30 dias)

| RankingTM_Ano | NP01   | NP02   | NP03   | NP04  | NP05   |
|---------------|--------|--------|--------|-------|--------|
| TM05          | 21,58% | 19,75% | 12,95% | 9,99% | 5,29%  |
| TM04          | 17,68% | 14,84% | 9,93%  | 6,47% | 4,35%  |
| TM03          | 14,53% | 12,42% | 8,27%  | 4,67% | 4,83%  |
| TM02          | 10,85% | 10,37% | 7,24%  | 4,80% | 6,66%  |
| TM01          | 8,38%  | 8,39%  | 6,83%  | 6,90% | 20,59% |

## Rank. Média de Pedidos por Ticket Médio (% de Valor do ranking - Atrasados acima 30 dias)

| RankingTM_Ano | NP01  | NP02  | NP03  | NP04  | NP05  |
|---------------|-------|-------|-------|-------|-------|
| TM05          | 2,61% | 1,12% | 0,92% | 0,53% | 0,37% |
| TM04          | 2,57% | 1,50% | 0,79% | 0,35% | 0,21% |
| TM03          | 1,63% | 1,32% | 0,67% | 0,24% | 0,24% |
| TM02          | 1,33% | 1,14% | 0,61% | 0,29% | 0,25% |
| TM01          | 1,13% | 0,72% | 0,49% | 0,18% | 0,55% |

\$ Tit. Atrasados &lt;=30 dias

\$ Tit. Atrasados &gt;30 dias

# Tit. Atrasados &lt;=30 dias

# Tit. Atrasados &gt;30 dias

Ticket Medio &lt;=30 dias

Ticket Medio &gt; 30 dias

Ranking Mkt Share

☐ (Em branco)☐ MS01☐ MS02☐ MS03☐ MS04☐ MS05

Segmentação de Clientes

☐ 01 - Grandes Clientes☐ 02 - Medios Clientes☐ 03 - Pequenas Contas☐ 04 - Independentes☐ 05 - Hospitalar

Grupo de Risco

2018

2019

2020

2021

2022

2023