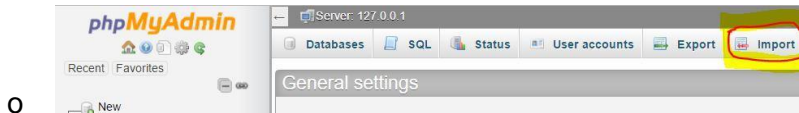


Korte uitleg over het installeren van Netflix Statistix door Sven, Thimo & Devon

Allereerst moet de bestanden uitgepakt worden op een locatie naar keuze. Zorg er tevens voor dat Xampp met Apache en MySQL opgestart is.

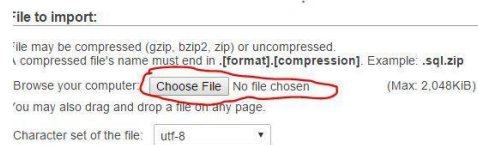
De installatie van onze database gaat als volgt:

- In phpmyadmin, maak een database *netflix* en selecteer deze
- In phpadmin klik op import



- Vervolgens klikt op Choose file

Importing into the current server



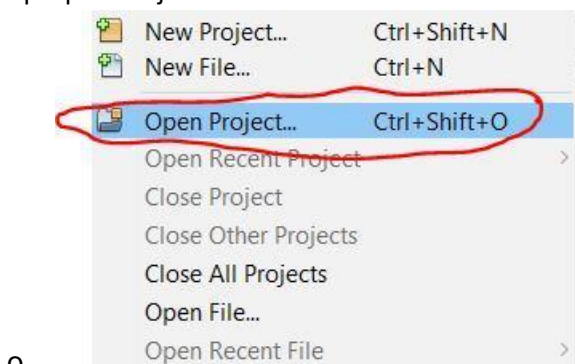
- Zoek dan de sql file op de locatie waar het is opgeslagen en importeer deze.

De installatie van onze java code gaat als volgt:

- Start Netbeans of andere IDE
- Klik op File



- Klik op Open Project



- Kies vervolgens de file op de locatie waar het is opgeslagen
- Veel plezier!