



Docs

Documents Ordering Application

Prototype Link : <https://xd.adobe.com/view/bde1e915-63c5-4851-b84d-8e2e5b723d3e-e8b2/>

Student

Login Screen

- นักศึกษาต้องเข้าสู่ระบบของแอปพลิเคชันโดยใช้รหัสนักศึกษา

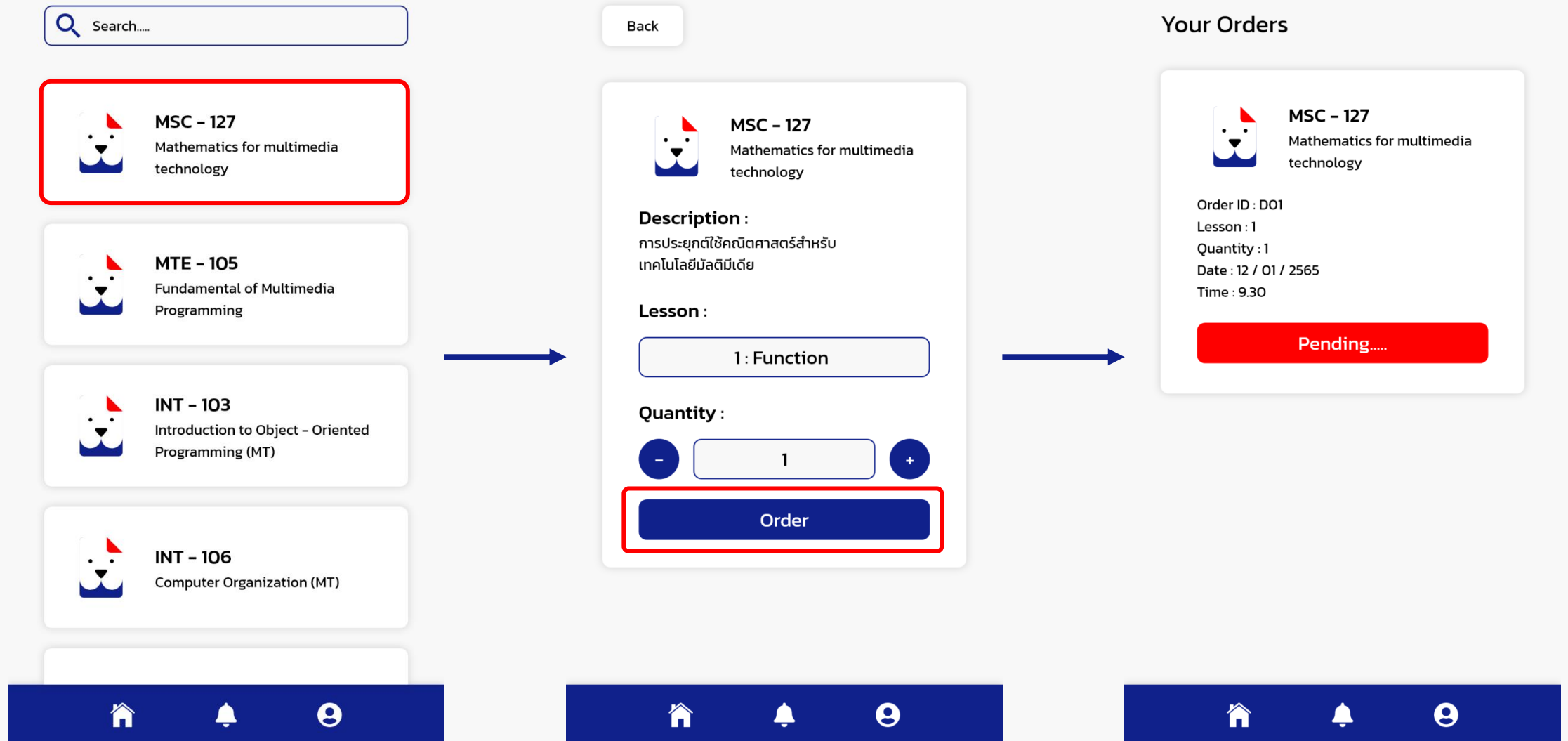


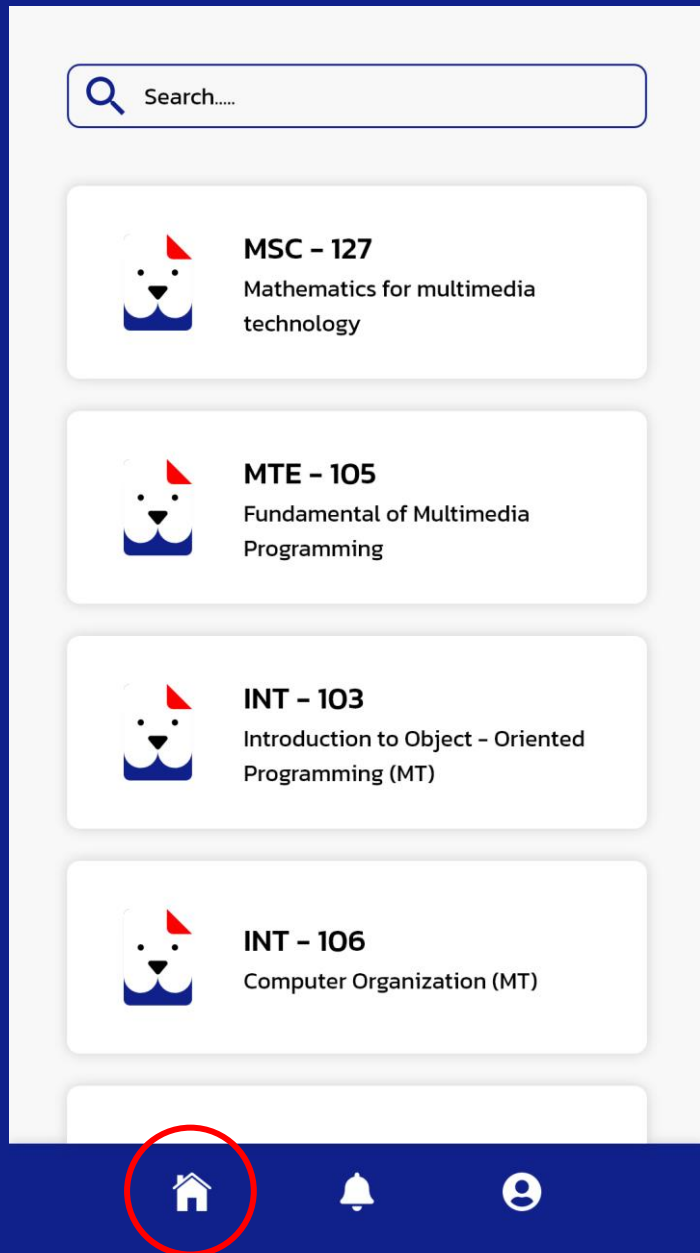
Docs

Order your documents

Login

Documents Ordering (Task Flow)



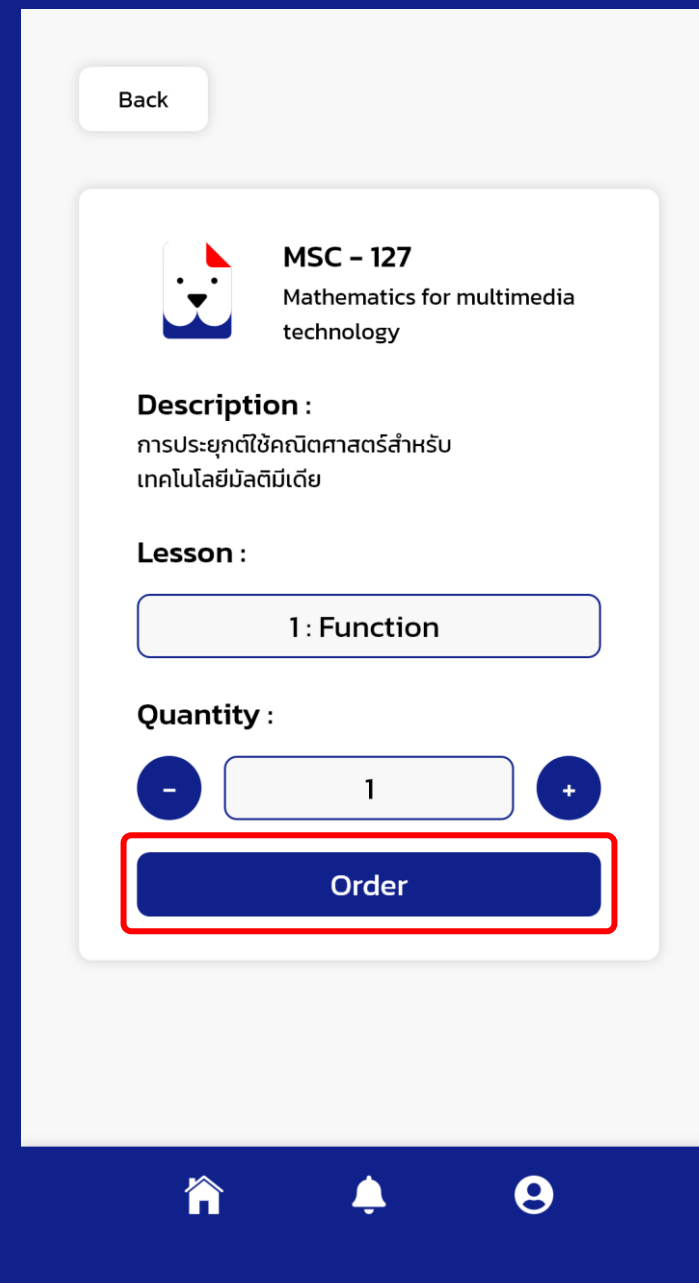


Home Screen

- แสดงเอกสารทั้งหมดที่สามารถสั่งซื้อได้ภายในแอปพลิเคชัน
- นักศึกษาสามารถค้นหา ตรวจสอบ (Search) เอกสารภายในแอปพลิเคชันได้

Documents Detail Screen

- นักศึกษาสามารถเลือกบทเรียนและกรอกจำนวนเอกสารที่ต้องการสั่งซื้อได้



Your Orders



MSC - 127

Mathematics for multimedia
technology

Order ID : D01

Lesson : 1

Quantity : 1

Date : 12 / 01 / 2565

Time : 9.30

Pending.....



Your Orders Screen

- นักศึกษาสามารถตรวจสอบและติดตามสถานะการสั่งซื้อเอกสารได้ โดยมีสถานะต่าง ๆ ดังนี้

Pending.....

รอรับคำสั่งจากร้านถ่ายเอกสาร

Processing.....

ร้านถ่ายเอกสารกำลังดำเนินการ

Complete

ดำเนินการเสร็จสิ้น
นักศึกษาสามารถไปรับเอกสารได้

Change Password (Task Flow)

Thiraphat Romruensukharom
ro.thiraphat_st@tni.ac.th
1813210091

Back

Change Password

Please fill your new password

Current Password

New Password

Confirm New Password

Complete

Account

Change Password



Logout

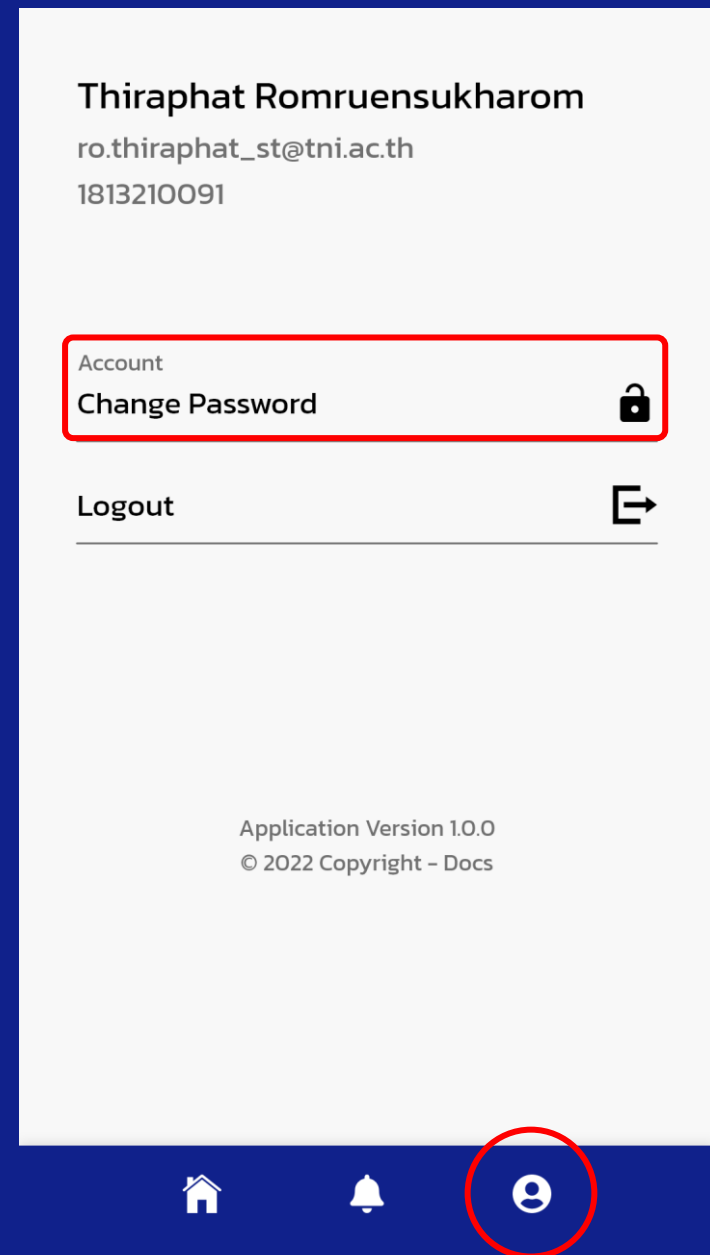


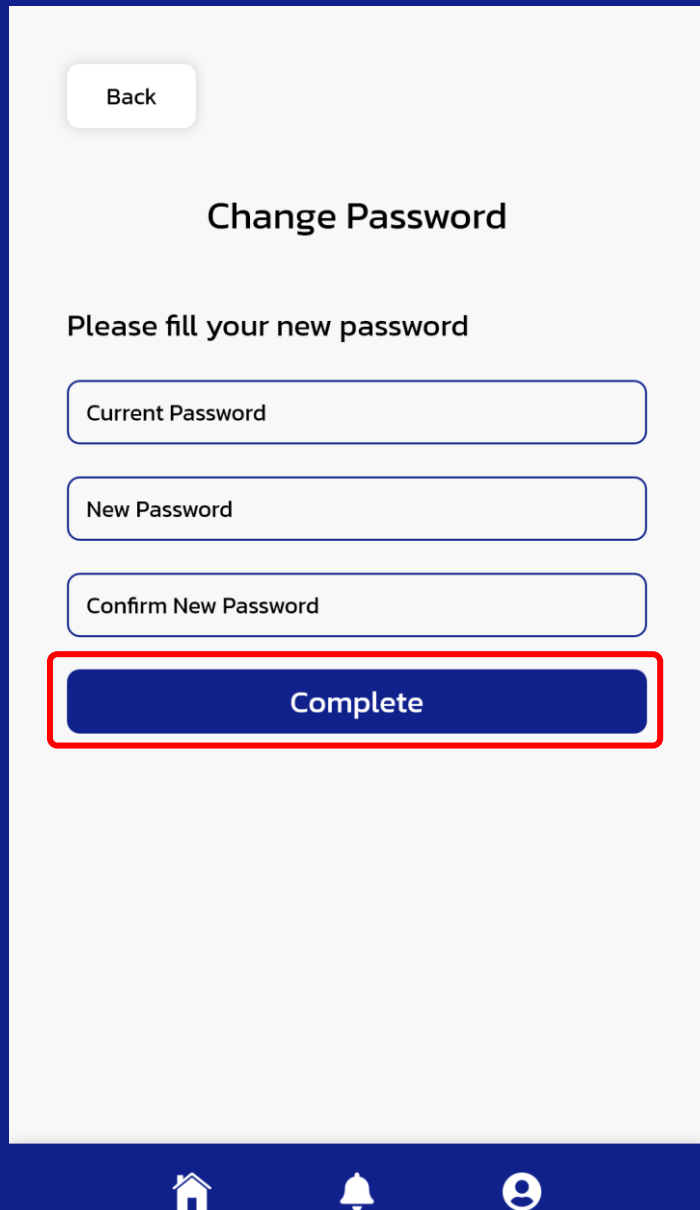
Application Version 1.0.0
© 2022 Copyright – Docs



Profile Screen

- แสดงข้อมูลส่วนบุคคลของนักศึกษา
- นักศึกษาสามารถเปลี่ยนรหัสผ่านหรือออกจากระบบได้





A mobile app screen titled "Change Password". At the top left is a "Back" button. Below the title is the instruction "Please fill your new password". There are three input fields: "Current Password", "New Password", and "Confirm New Password". Below these is a blue "Complete" button, which is highlighted with a red rectangular border. At the bottom of the screen is a navigation bar with three icons: a house, a bell, and a person.

Back

Change Password

Please fill your new password

Current Password

New Password

Confirm New Password

Complete

Change Password Screen

- นักศึกษาสามารถเปลี่ยนรหัสผ่านได้
โดยในการเปลี่ยนรหัสนั้นนักศึกษา
จำเป็นต้องกรอก

1. รหัสผ่านปัจจุบัน (Current Password)
2. รหัสผ่านใหม่ (New Password)
3. ยืนยันรหัสผ่านใหม่ (Confirm New Password)

Copy Shop

Login Screen

- ร้านถ่ายเอกสารต้องเข้าสู่ระบบของแอปพลิเคชันโดยใช้รหัสที่สถาบัน (Admin) กำหนดให้




Docs

Order your documents

Login

Orders Completing (Task Flow)


Orders

**MSC - 127**
Mathematics for multimedia
technology

Order ID : D01
From : 1813210091
Lesson : 1
Quantity : 1
Date : 12 / 01 / 2565
Time : 9.30

Accept


Orders

**MSC - 127**
Mathematics for multimedia
technology

Order ID : D01
From : 1813210091
Lesson : 1
Quantity : 1
Date : 12 / 01 / 2565
Time : 9.30

Processing.....

Complete Tasks

**MSC - 127**
Mathematics for multimedia
technology

Order ID : D01
From : 1813210091
Lesson : 1
Quantity : 1
Date : 12 / 01 / 2565
Time : 9.30
Complete Time : 9.35

Complete



Orders



MSC - 127

Mathematics for multimedia
technology

Order ID : D01

From : 1813210091

Lesson : 1

Quantity : 1

Date : 12 / 01 / 2565

Time : 9.30

Accept

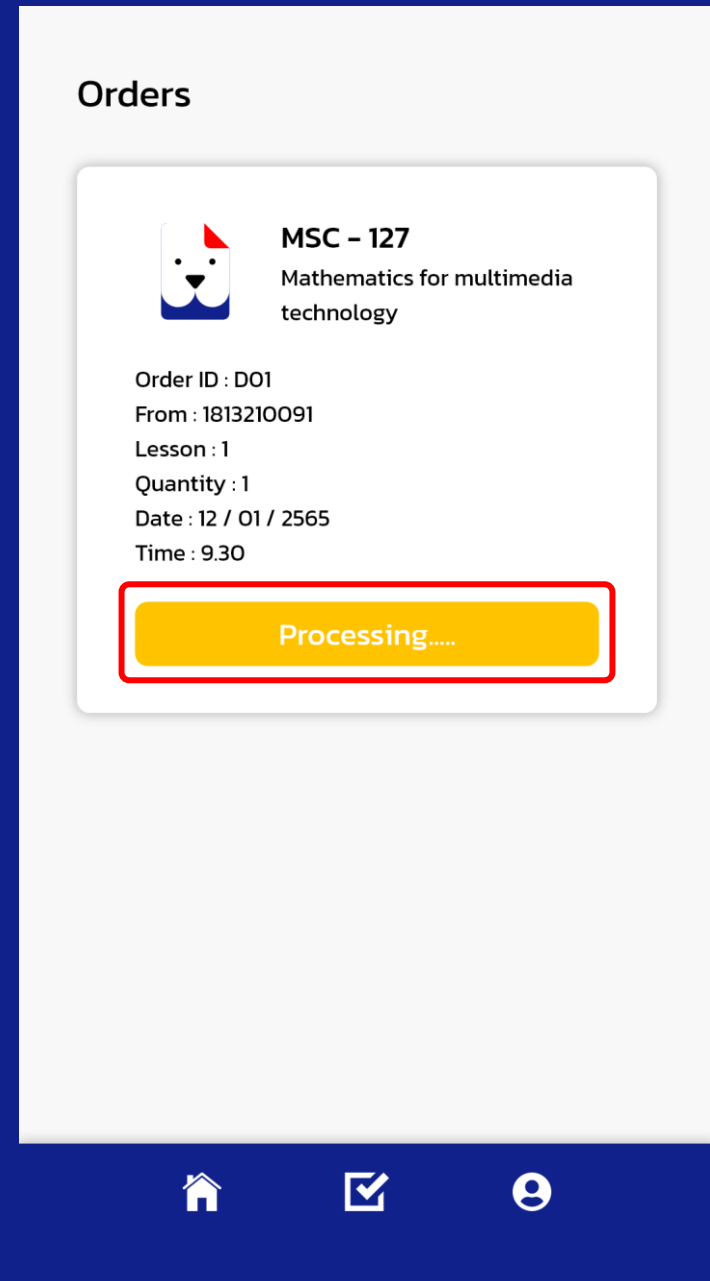


Home Screen

- แสดงคำสั่งซื้อเอกสารจากนักศึกษา
- ร้านถ่ายเอกสารสามารถกดรับคำสั่ง (Accept) การสั่งซื้อเอกสารได้

Home Screen

- หลังจากกดรับคำสั่งซื้อ (Accept) ระบบจะเปลี่ยนสถานะเป็นกำลังดำเนินการ (Processing)
- ร้านถ่ายเอกสารสามารถกดที่ปุ่มกำลังดำเนินการ (Processing) ได้หลังจากที่ดำเนินการเสร็จสิ้นแล้ว



Complete Tasks



MSC - 127

Mathematics for multimedia
technology

Order ID : D01

From : 1813210091

Lesson : 1

Quantity : 1

Date : 12 / 01 / 2565

Time : 9.30

Complete Time : 9.35

Complete



Complete Tasks Screen

- หลังจากที่ร้านถ่ายเอกสารกดปุ่มกำลังดำเนินการ (Processing) ระบบจะเปลี่ยนสถานะเป็นดำเนินการเสร็จสิ้น (Complete)
- ออร์เดอร์ที่ดำเนินการเสร็จสิ้นแล้วจะถูกนำมาเพิ่มในประวัติการทำงานของร้านถ่ายเอกสาร

Profile Screen

- แสดงข้อมูลของร้านถ่ายเอกสาร
- ร้านถ่ายเอกสารสามารถออกจากระบบได้

