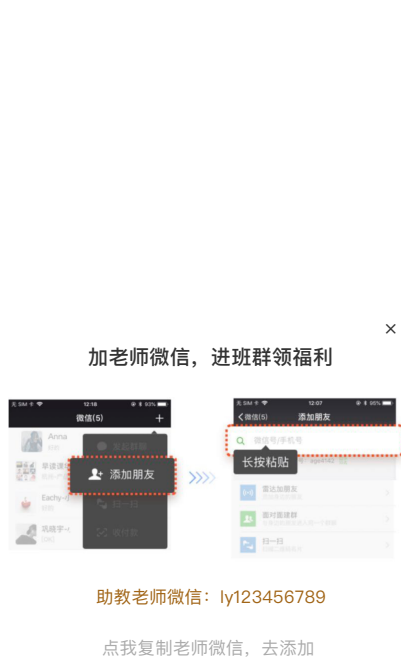


1. APP「我的课程」带社群课程增加「进入社群」入口



1. APP

1.1 若「课程属性」为“干货社群课”且在「营销管理」

1.2 点击「进入社群」按钮，显示“加个人号”弹窗，引

1) 诱导文案：加老师微信，进社群领福利

2) 引导添加微信好友截图

3) 「点我复制老师微信，去添加」按钮，点击按

4) 若本机未安装微信，toast提示“您的手机未安

5) 弹窗内新增：助教老师微信号

1.3 点击 × 关闭弹窗，点击弹窗外遮罩部分不能关闭

1.4 【注意】弹窗内的微信二维码管理、课程绑定、

2. Wap「我的课程」带社群课程增加「进入社群」入口



2. Wap

2.1 若「课程属性」为“干货社群课”且在「营销管理」

2.2 点击「进入社群」按钮，显示“加个人号”弹窗，

1) 微信头像、昵称、备注如图

2) 展示微信个人号二维码

3) 加微信提示文案：长按识别二维码，添加老师

2.3 当在其他浏览器时，弹窗内展示以下元素：

1) 诱导文案：加老师微信，进社群领福利

2) 引导添加微信好友截图

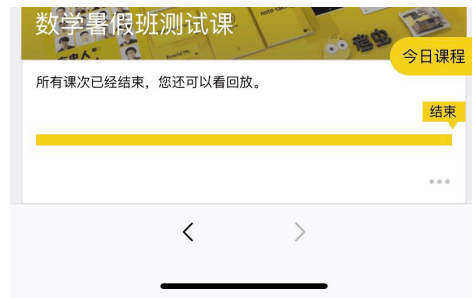
3) 「点我复制老师微信，去添加」按钮，点击按

4) 若本机未安装微信，toast提示“您的手机未安

5) 弹窗内新增：助教老师微信号

2.4 点击 × 关闭弹窗，点击弹窗外遮罩部分不能关闭

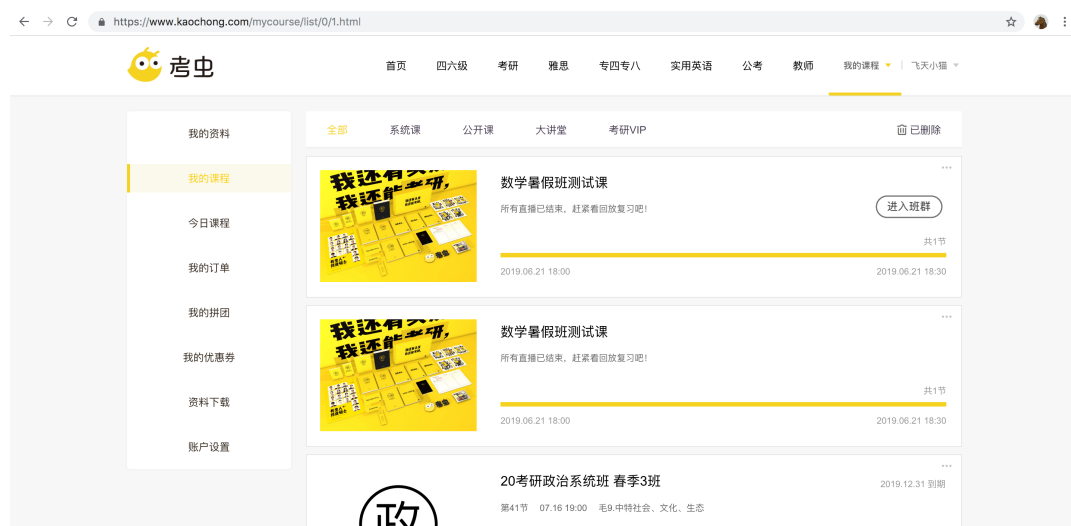
2.5 【注意】弹窗内的微信二维码管理、课程绑定、



长按识别二维码，添加老师微信，进社群领福利



3. Web 「我的课程」带社群课程增加「进入社群」入口



1. Web


1.1 若「课程属性」为“干货社群课”且在「我的课程」课程列表对应课程卡上新

1.2 点击「进入社群」按钮，显示“加个人号”

- 1) 诱导文案：加老师微信，进社群领福利
- 2) 说明文案：扫码添加老师微信，老师
- 3) 展示微信个人号二维码

1.3 点击 × 关闭弹窗，点击弹窗外遮罩部分

1.4 【注意】弹窗内的微信二维码管理、课



共124节

2019.01.22 19:002019.12.23 20:00

加老师微信，进社群领福利



扫码添加老师微信，老师将在5分钟内通过验证