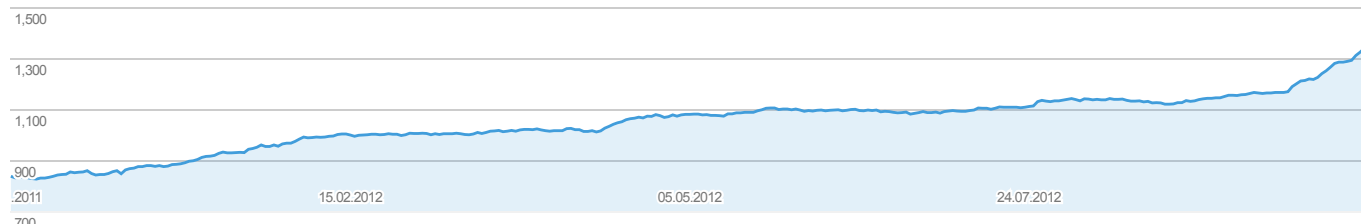


Statistiken für TUM Campus App für Informatik (de.tum.in.tumcampus)

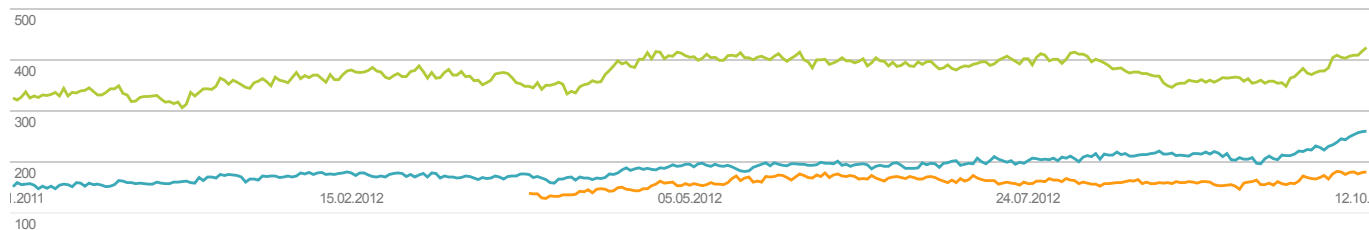
Aktive Installationen durch Nutzer  für 27.11.2011 - 12.10.2012 [Als CSV-Datei exportieren](#)

Anzeigen: [Letzter Monat](#) [3 M](#) [6 M](#) [1 J](#) [Alle](#)

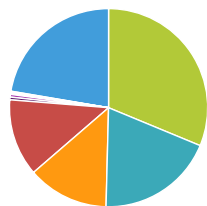


Android-Version	Gerät	Land	Sprache	App-Version	Anbieter
-----------------	-------	------	---------	-------------	----------

Aktive Installationen durch Nutzer aus Mobilfunkanbieter



Aktive Installationen durch Nutzer am 12. Oktober 2012



	MEINE APP	
<input checked="" type="checkbox"/> o2	424	31,25 %
<input checked="" type="checkbox"/> Telekom	260	19,16 %
<input checked="" type="checkbox"/> Vodafone - DE	180	13,26 %
<input type="checkbox"/> E-Plus	171	12,60 %
<input type="checkbox"/> Orange - AT	6	0,44 %
<input type="checkbox"/> Tele2 Sverige AB	6	0,44 %
<input type="checkbox"/> Telecom Italia Mobile (...)	3	0,22 %
<input type="checkbox"/> A1	2	0,15 %
<input type="checkbox"/> Bouygues Telecom	2	0,15 %
<input type="checkbox"/> Weitere	303	22,33 %

ALLE APPS IN DER KATEGORIE LERNEN
0,50 %
0,37 %
0,51 %
0,50 %
0,03 %
0,19 %
0,22 %
0,06 %
0,30 %

TOP 10-MOBILFUNKANBIETER FÜR LERNEN	
SK Telecom	8,39 %
KT	5,43 %
Verizon Wireless	5,05 %
LG U+	4,51 %
NTT DOCOMO	4,00 %
Sprint	2,49 %
T-Mobile - US	2,44 %
AT&T	2,18 %
au	1,33 %
Saudi Telecom	1,25 %

App-Statistiken werden täglich aktualisiert.