



[gustavoguanabara](#)

desafios módulo 01 ✓





1 contributor

565 KB

...

Curso de Informática para Internet

Desafios

Curso de HTML5 + CSS3

Você tem todo o direito de usar esse material para seu próprio aprendizado. Professores também podem ter acesso a todo o conteúdo e usá-los com seus alunos. Porém todos o que usarem esse material - seja para qual for a finalidade - deverão manter a referência ao material original, criado pelo **Prof. Gustavo Guanabara** e disponível no endereço do seu repositório público <https://github.com/gustavoguanabara/>. Este material não poderá ser utilizado em nenhuma hipótese para ser replicada - integral ou parcialmente - por autores/editores para criar livros ou apostilas, com finalidades de obter ganho financeiro com ele.

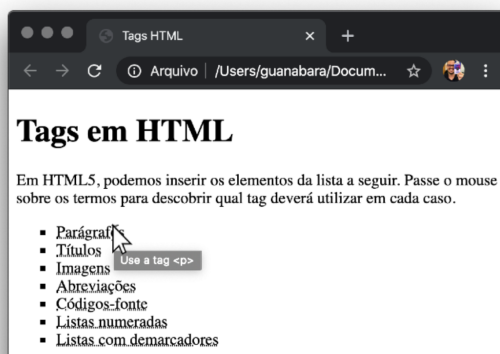


<http://github.com/gustavoguanabara>

Página 1 de 3

Desafio das Tags

Agora é a hora de mostrar o que você está aprendendo de HTML5. Esse exercício faz uma lista de coisas que podem ser adicionadas em uma página. O desafio aqui é arrumar uma maneira que, ao passar o mouse sobre um termo, mostre qual é a *tag* utilizada para fazer isso. Olha aí um exemplo:



Na lista acima, coloquei sete elementos. Porém, no seu exercício aí você pode adicionar muito mais. Só não pode fazer menos de sete itens, senão é preguiça né?

E aí? Consegue resolver esse desafio? Tenho certeza de que consegue! Abra seu Visual Studio Code, seu Google Chrome e mãos à obra!

<http://github.com/gustavoguanabara>

Página 2 de 3

Precisando de Ajuda?

Se você ainda não está conseguindo resolver esse desafio, tenho duas dicas pra te dar:

Em primeiro lugar, você encontra vários materiais lá no meu **repositório do GitHub**, acessando no seu navegador o endereço <https://gustavoguanabara.github.io>. Lá você vai encontrar todo o conteúdo para estudar HTML5, CSS3 e JavaScript, com documentos em PDF, lista de exercícios resolvidos e muito mais. A resposta desse desafio não estará lá, mas você vai conseguir ter uma base para poder chegar ao resultado final.



E a segunda dica é meu **Curso de HTML5 e CSS3**, que já está totalmente disponível no canal **CursoemVideo** do YouTube, em <http://youtube.com/cursoemvideo/playlists>. É só procurar a playlist do **curso de HTML5 Completo e Grátis** e assistir desde o início, sem pular nenhum passo.



<http://github.com/gustavoguanabara>

Página 3 de 3

