



## Análise das viagens de Uber

01/01/2016

31/12/2016

Valor total das viagens

R\$ 29,97 Mil

Total de viagens

1151

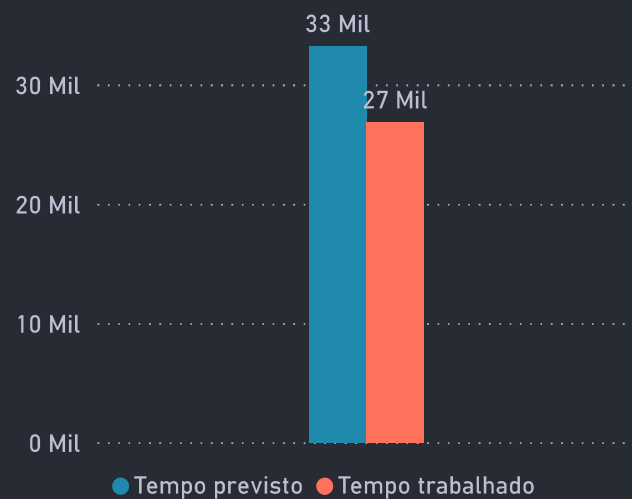
Total de KMs

19,52 Mil


Tempo total em minutos

27 Mil

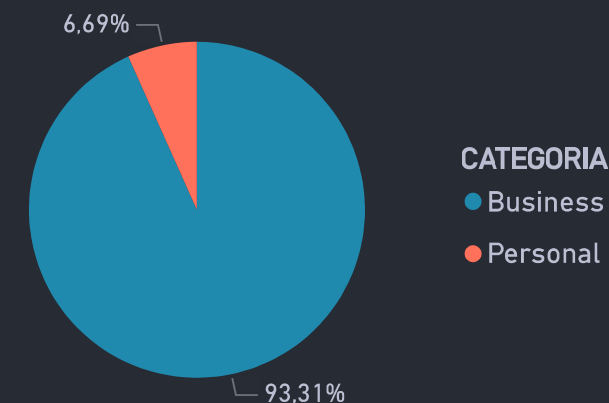
Tempo de trabalho do motorista



Valor arrecadado por motoristas



Quantidade de viagens por categoria





## Análise das viagens de Uber

01/01/2016

31/12/2016

Total de KM

19,52 Mil

Valor médio por KM

R\$ 1,54


KM máximo

499,38

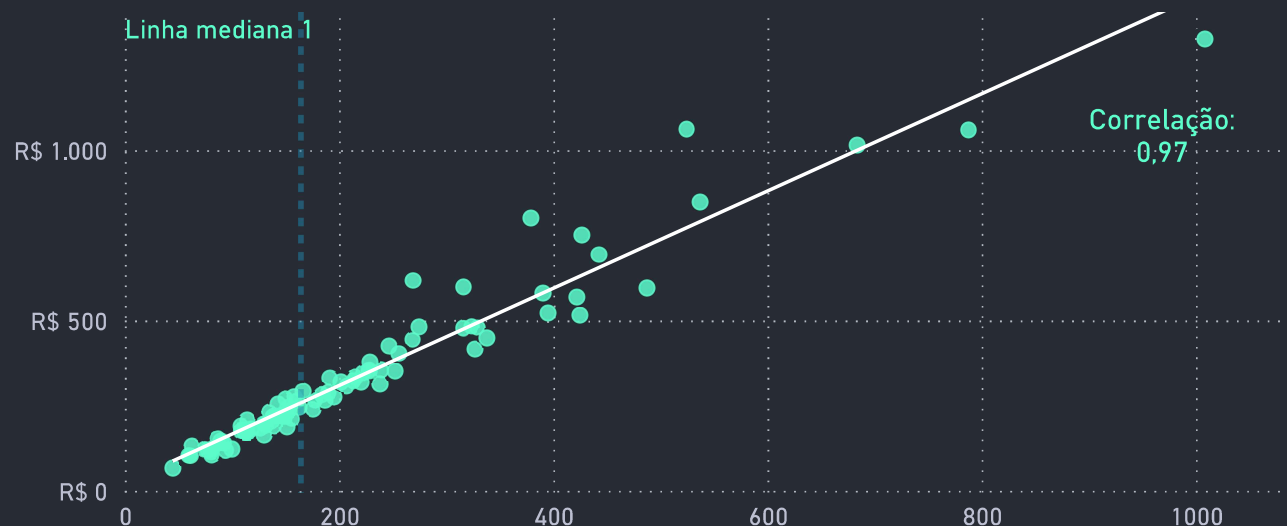
KM mínimo

0,80

### Top 5 motoristas por KM



### Correlação entre o valor e KM





## Análise das viagens de Uber

01/01/2016

31/12/2016

Total de minutos

27 Mil

Valor médio por minuto

R\$ 1,12

Tempo máximo

336

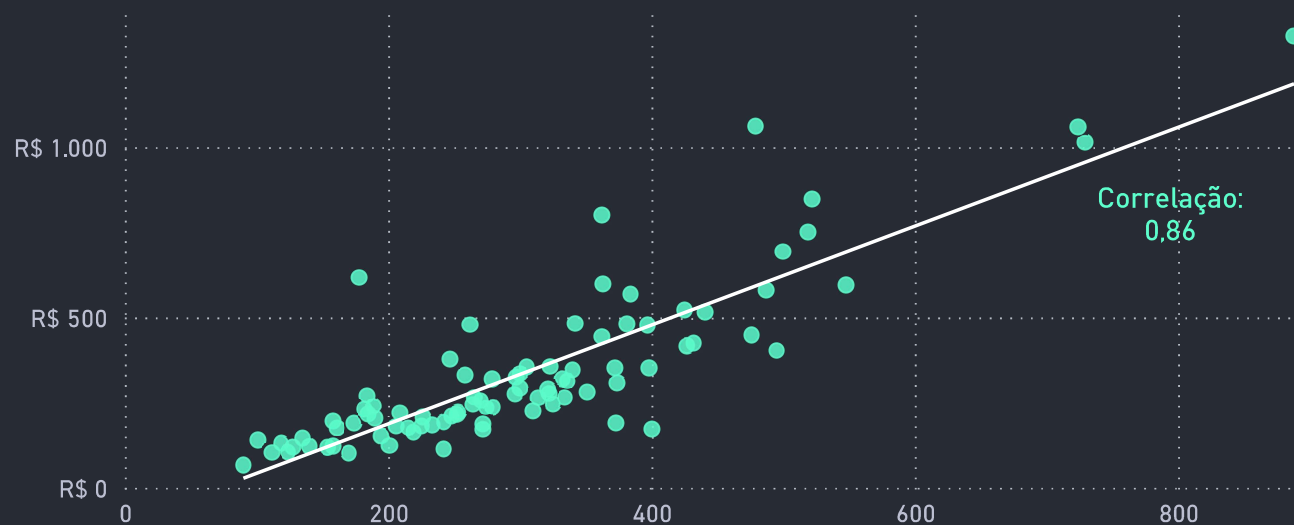
Tempo mínimo

1

### Top 5 motoristas por minuto



### Correlação entre o valor e duração da viagem por minuto





## Análise das viagens de Uber

01/01/2016

31/12/2016

Total de viagens

1151

Valor médio por viagem

R\$ 26,04

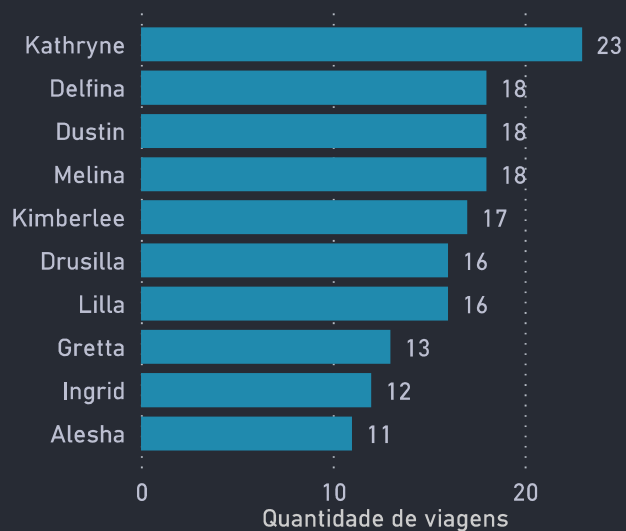
Valor máximo de viagem

R\$ 657,83

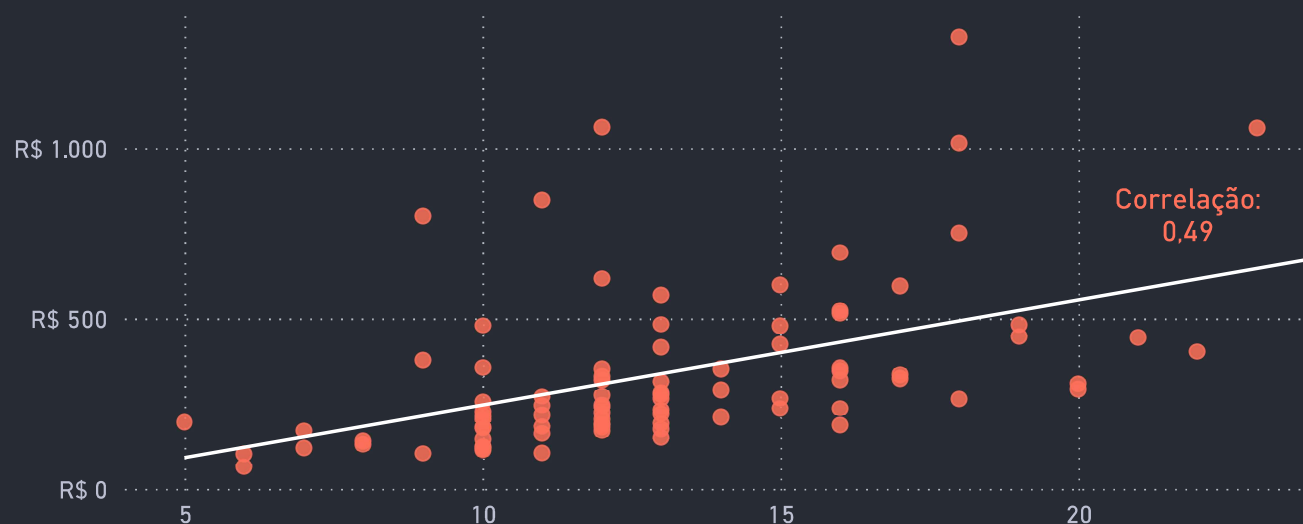
Valor mínimo de viagem

R\$ 0,93

### Top 10 motoristas por viagens



### Correlação entre o valor e quantidade de viagens



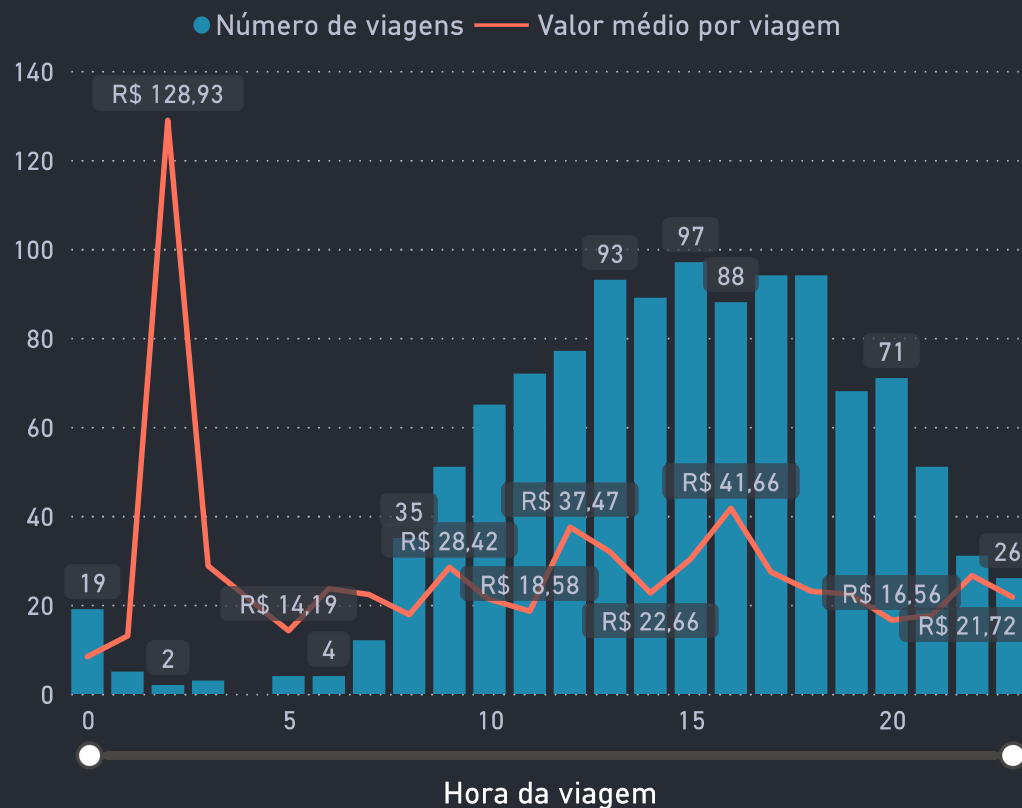


## Análise das viagens de Uber

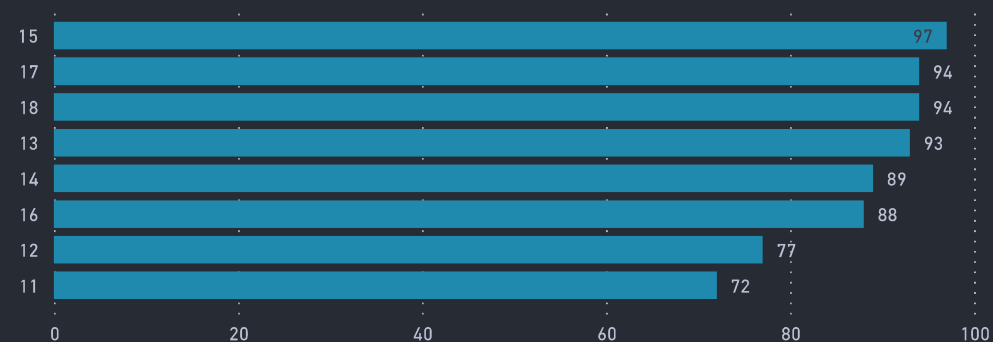
01/01/2016

31/12/2016


### Número de viagens e valor médio por horário



### Quantidade de viagens por horário



### Valor médio por horário



# Uber | Análise das viagens de Uber

Melhorar a coleta e armazenamento de dados:

- Origem/Destino com localizações desconhecidas.
- Motorista com id 0 sem cadastro na tabela Drivers.
- Viagens com zero minutos, porém com valores e distância.
- Coluna propósito (opcional) tornar-se obrigatória.

Motoristas:

- Priorizar viagens com maiores distâncias e no período entre 12h e 18h.

EQUIPE:

Hugo Braz de Seixas / Marina Maracajá / Thais Caroline / Tiago de Almeida Silva

